

**Кыргыз Республикасынын
Улуттук статистика
комитети**



**Национальный
статистический комитет
Кыргызской Республики**

Кыргыз Республикасындагы баалар

2014-2018

Цены в Кыргызской Республике

**Кыргыз Республикасынын
Улуттук статистика комитети**

**Кыргыз Республикасындагы
баалар**

2014-2018

Жылдык басылма

Бишкек 2019

УДК 339.3
ББК 65.9(2)421
И 60

И 60 Кыргыз Республикасындагы баалар 2013-2017: статистикалык жыйнак - Бишкек:
Кыргыз Республикасынын Улуттук статистика комитети, 2018-ж. - 263 барак.
CSBN 978-9967-26-603-2

Редакциялык-басмалык Кеңеш:

Төрага - А. Султанов
Мүчөлөр: - Н. Чуйков
- А. Оросбаев
- К. Исалиев
- А. Шакулов
- Ч. Турдубаева
Э. Исенкулова
В. Бирюкова

Басылма керектөө товарларынын бааларынын жана тарифтеринин индекстери жана деңгээли жөнүндө маалыматтарды, өткөн жылдарга катар салыштыруучу 2018-жылдагы өндүрүүчүлөрдүн продукциясын, жана Кыргыз Республикасынын Улутстаткому 2019-ж. чыгаруучу басылмалардын тизмесин жана кыскача методологиялык түшүндүрмөлөрдү камтыйт. Бир жылда 1 жолу чыгарылат.

Бул басылманын электрондук версиясы да бар.

Бул басылманын маалыматтарын жаңылоонун акыркы күнү: 29-май 2019-ж.

Шарттуу белгилер:

- кубулуш болгон эмес;
... маалымат жок;
0,0 көрсөткүчтүн мааниси өлчөөнүн бирдигинен аз.

Жыйынтыктын кошулган суммалардан бир аз айырмасы, алардын тегеректелиши менен түшүндүрүлөт.

И 3403010000-12
CSBN 978-9967-26-603-2

УДК 339.3
ББК 65.9(2)421

© Кыргыз Республикасынын
Улуттук статистика комитети, 2019
интернет: www.stat.kg
e-mail: nsc_mail@stat.kg

Улуттук статистика комитетинин башка негизги басылмалары

«Кыргыз Республикасынын социалдык-экономикалык абалы»

Реалдуу, мамлекеттик, тышкы жана социалдык секторлорду кошкондо, айлык ыкчам маалыматтардын негизинде өлкөнүн экономикасынын жана социалдык чөйрөсүнүн абалын талдоону камтыйт. Тиражы 33 нуска.

«Кыргызстан сандарда»

Ыкчам маалыматтардын негизинде өлкөнүн 2017-ж. социалдык-экономикалык абалын мүнөздөөчү негизги көрсөткүчтөр мурдагы жылдар менен салыштырылып берилди. Калк, анын жумуштуулугу жана жашоо деңгээли, социалдык чөйрөнүн өнүгүүсү, ошондой эле экономиканын айрым тармактарынын абалдары жөнүндө маалыматтар берилди. Тиражы 120 нуска.

«Кыргыз Республикасынын статистикалык жылдыгы - 2013-2017»

Жалпысынан республика жана анын региондору боюнча такталган дайындарга негизделген кеңири маалыматты камтыйт. Социалдык чөйрө, илим жана инновациялар, маалыматтык-коммуникациялык технологиялар, баалар жана тарифтер жөнүндө дайындар көрсөтүлдү. Улуттук эсептер тутуму, республиканын чарба жүргүзүүчү субъектилери, чакан жана орто ишкердик, инвестициялар жөнүндө маалыматтар камтылды. Экономиканын айрым тармактарындагы абал чагылдырылды. Тышкы экономикалык ишмердик республиканын төлөм тендеми жана тышкы соодасы жөнүндө маалыматтар менен берилди. Тиражы 80 нуска.

«Кыргыз Республикасынын социалдык тенденциялары»

Бир нече жылдардын ичиндеги республиканын социалдык чөйрөсүндө болуп жаткан көрүнүштөрдү жана процесстерди толук чагылдыруучу аналитикалык басылма. Басылмага түшүндүрүүчү текст менен толукталган 70тен ашык график жана 100гө жакын таблица камтылган. Берилген маалыматтар эл аралык методологияга ылайык эсептелди. Тиражы 50 нуска.

«Кыргыз Республикасынын улуттук эсептери - 2013-2017»

Улуттук эсеп тутумундагы көрсөткүчтөрдү түзүүнүн жана өз ара байланышуунун принциптери, негизги түзүмдөрү жана алардын айрым компоненттери баяндалат, республиканын ички дүң продуктун өндүрүү, түзүү, бөлүштүрүү жана пайдалануу жөнүндөгү жалпыланган маалыматтарды камтыган эсеп тутуму берилди. Тиражы 30 нуска.

«Кыргыз Республикасынын демографиялык жылдыгы - 2013-2017»

Жыйнак администрациялык-аймактык түзүлүш, калктын санынын өзгөрүлүшү, жыныстык-курактык жана улуттук курам, Кыргыз Республикасынын аймагы боюнча жайгашышы тууралуу, төрөт жана өлүм, никелешүү жана ажырашуу, миграциясы ж.б. жөнүндө маалыматтарды камтыйт. Тираж 85 нуска.

«Кыргыз Республикасынын өнөр жайы - 2013-2017»

Басылмада 2017-ж. өнөр жайдын жалпы республика боюнча өнүгүшүн мүнөздөөчү негизги көрсөткүчтөр мурдагы жылдарга салыштырылып берилди. Продукциянын айрым түрлөрүнүн өндүрүлүшү жана аймактар боюнча маалыматтар берилди. Тиражы 55 нуска.

«Кыргыз Республикасынын айыл чарбасы - 2013-2017»

Көрсөтүлгөн мезгилде айыл чарбасында түзүлгөн тенденциялардын талдоосун камтыйт. Айыл чарба продукциясынын республика жана аймактар боюнча өндүрүлүшү жана сатып өткөрүлүшү жөнүндө маалыматтар берилди. Тиражы 60 нуска.

«Кыргыз Республикасынын инвестициялары 2013-2017»

2017-ж. республиканын инвестициялык жана курулуш ишмердиги боюнча статистикалык маалыматтар мурунку жылдарга салыштырып берилди. Тиражы 55 нуска.

«Кыргыз Республикасынын керектөө рыногу - 2013-2017»

Жыйнакта Кыргыз Республикасынын жана региондорунун ички соодасынын абалы жөнүндө статистикалык маалыматтар, ошондой эле методологиялык түшүндүрмөлөр берилди. Тиражы 40 нуска.

«Кыргыз Республикасынын маалыматтык-коммуникациялык технологиялары - 2013-2017»

Жалпысынан республика жаан анын региондору боюнча юридикалык жактардын маалыматтык-коммуникациялык технологияларынын абалын жана пайдаланылышын талдоону камтыйт. Тиркемелерде экономикалык ишмердиктин түрлөрү жана менчик формалары боюнча МКТнын абалы туурасында толук маалыматтар берилди. Тиражы 50 нуска.

«Кыргыз Республикасынын ишканаларынын финансысы - 2013-2017»

Экономиканын реалдуу жана финансы секторундагы ишканалардын финансылык көрсөткүчтөрүнүн кыскача талдоосун камтыйт. Тиркемелерде кеңири маалыматтар жана аларга методологиялык түшүндүрмөлөр берилди. Тиражы 55 нуска.

«Кыргыз Республикасынын тышкы соодасы - 2013-2017»

Мезгилдеги тышкы сооданын өнүгүшүндө түзүлгөн тенденциялардын талдоосун камтыйт. Тиркемелерде кеңири статистикалык маалыматтар жана аларга методологиялык түшүндүрмөлөр берилди. Тиражы 50 нуска.

«Кыргыз Республикасынын калкынын жашоо деңгээли - 2013-2017»

Улуттаткам тарабынан үй чарбаларга жыл сайын өткөрүлүүчү текшерүүлөргө ылайык, кедейчилик көрсөткүчтөрүнүн, калктын кирешелери жана чыгымдары, тамактануунун энергетикалык баалуулугу жөнүндө маалыматтардын талдоосун камтыйт. Калкты социалдык жактан камсыздоо жөнүндө маалыматтар көрсөтүлдү. Тиркемелерде кеңири статистикалык маалыматтар жана аларга методологиялык түшүндүрмөлөр берилди. Тиражы 120 нуска.

«Иш менен камсыз кылуу жана жумушсуздук»

Басылма 2017-ж. өткөрүлгөн үй чарбалардын бюджеттерине жана жумушчу күчүнө интеграциялык тандалма изилдөө жүргүзүүнүн жыйынтыктары боюнча даярдалды. Аймагы, жынысы, билим деңгээли, экономикалык ишмердигинин түрү, иштеген жумушу ж.б. боюнча бөлүштүрүлгөн, экономикалык активдүү, иштеген жана жумушсуз калк жөнүндө маалыматтарды камтыйт. Тиражы 55 нуска.

«Кыргыз Республикасындагы чакан жана орто ишкердик - 2013-2017»

Чакан жана орто ишканалардын, дыйкан (фермер) чарбаларынын жана жеке ишкерлердин ишмердиктеринин негизги экономикалык көрсөткүчтөрү боюнча статистикалык маалыматтар берилди. Тиражы 55 нуска.

«Кыргыз Республикасындагы чет өлкөлүк инвестициялары бар ишканалардын ишмердиги - 2013-2017»

2017-ж. чет өлкөлүк инвестициялары бар ишканалардын ишмердиктеринин негизги экономикалык көрсөткүчтөрү боюнча кыскача талдоо жана статистикалык маалыматтар мурунку жылдарга салыштырып берилди. Тиражы 50 нуска.

«Кыргыз Республикасынын аялдар жана эркектер»

Калктын саны жана түзүмү, жашоонун узактыгы, оорулар, билим берүү, экономикалык ишмердиктин түрлөрү боюнча жумуштуулук, башкаруу органдарындагы өкүлчүлүк жөнүндө маалыматтар гендерлик өңүттө берилди. Тиражы 50 нуска.

«Кыргызстандагы туризм - 2013-2017»

Республикадагы туризм чөйрөсүндөгү жумуштуулук, туристтердин агымы, эс алуу кызмат көрсөтүүлөрү жана туризм мекемелер тарамы жөнүндө маалыматтар берилди. Тиражы 70 нуска.

«Кыргыз Республикасындагы айлана-чөйрө - 2013-2017»

Жыйнакта айлана-чөйрөнүн абалын, ага экологиялык таасир этүүнүн динамикасын, ошондой эле аны коргоо боюнча жүргүзүлгөн иш-чараларды мүнөздөгөн маалыматтар берилди. Тиражы 70 нуска.

Мазмуну

Кириш сөз	9
Кыргыз Республикасындагы товарлардын жана кызмат көрсөтүүлөрдүн бааларынын өзгөрүүлөрү боюнча	10
I. Керектөө рыногундагы баалардын деңгээли жана динамикасы	
1.1-таблица Товарлардын жана кызмат көрсөтүүлөрдүн керектөө бааларынын индекстери 2013=100	16
1.2-таблица Азык-түлүк товарлардын, алкогольдук ичимдиктер жана тамекинин айрым түрлөрүнүн керектөө бааларынын индекстери 2013=100	17
1.3-таблица Азык-түлүк эмес товарлардын айрым түрлөрүнүн керектөө бааларынын индекстери 2013=100	18
1.4-таблица Кызмат көрсөтүүлөрдүн башка түрлөрүнүн керектөө бааларынын жана тарифтеринин индекстери 2013=100	19
1.5-таблица Товарлардын жана кызмат көрсөтүүлөрдүн керектөө бааларынын индекстери Баткен облусу боюнча 2013=100	20
1.6-таблица Товарлардын жана кызмат көрсөтүүлөрдүн керектөө бааларынын индекстери Жалал-Абад облусу боюнча 2013=100	21
1.7-таблица Товарлардын жана кызмат көрсөтүүлөрдүн керектөө бааларынын индекстери Ысык-Көл облусу боюнча 2013=100	22
1.8-таблица Товарлардын жана кызмат көрсөтүүлөрдүн керектөө бааларынын индекстери Нарын облусу боюнча 2013=100	23
1.9-таблица Товарлардын жана кызмат көрсөтүүлөрдүн керектөө бааларынын индекстери Ош облусу боюнча 2013=100	24
1.10-таблица Товарлардын жана кызмат көрсөтүүлөрдүн керектөө бааларынын индекстери Талас облусу боюнча 2013=100	25
1.11-таблица Товарлардын жана кызмат көрсөтүүлөрдүн керектөө бааларынын индекстери Чүй облусу боюнча 2013=100	26
1.12-таблица Товарлардын жана кызмат көрсөтүүлөрдүн керектөө бааларынын индекстери Бишкек шаары боюнча 2013=100	27
1.13-таблица Товарлардын жана кызмат көрсөтүүлөрдүн керектөө бааларынын индекстери Ош шаары боюнча 2013=100	28
2.1-таблица Товарлардын жана кызмат көрсөтүүлөрдүн керектөө бааларынын индекстери мурунку жылдын декабрына карата	29
2.2-таблица Азык-түлүк товарлардын, алкогольдук ичимдиктер жана тамекинин айрым түрлөрүнүн керектөө бааларынын индекстери мурунку жылдын декабрына карата	30
2.3-таблица Азык-түлүк эмес товарлардын айрым түрлөрүнүн керектөө бааларынын индекстери мурунку жылдын декабрына карата	31
2.4-таблица Кызмат көрсөтүүлөрдүн башка түрлөрүнүн керектөө бааларынын жана тарифтеринин индекстери мурунку жылдын декабрына карата	32
2.5-таблица Товарлардын жана кызмат көрсөтүүлөрдүн керектөө бааларынын индекстери	33

	Баткен облусу боюнча мурунку жылдын декабрына карата	
2.6-таблица	Товарлардын жана кызмат көрсөтүүлөрдүн керектөө бааларынын индекстери Жалал-Абад облусу боюнча мурунку жылдын декабрына карата	34
2.7-таблица	Товарлардын жана кызмат көрсөтүүлөрдүн керектөө бааларынын индекстери Ысык-Көл облусу боюнча мурунку жылдын декабрына карата	35
2.8-таблица	Товарлардын жана кызмат көрсөтүүлөрдүн керектөө бааларынын индекстери Нарын облусу боюнча мурунку жылдын декабрына карата	36
2.9-таблица	Товарлардын жана кызмат көрсөтүүлөрдүн керектөө бааларынын индекстери Ош облусу боюнча мурунку жылдын декабрына карата	37
2.10-таблица	Товарлардын жана кызмат көрсөтүүлөрдүн керектөө бааларынын индекстери Талас облусу боюнча мурунку жылдын декабрына карата	38
2.11-таблица	Товарлардын жана кызмат көрсөтүүлөрдүн керектөө бааларынын индекстери Чүй облусу боюнча мурунку жылдын декабрына карата	39
2.12-таблица	Товарлардын жана кызмат көрсөтүүлөрдүн керектөө бааларынын индекстери Бишкек шаары боюнча мурунку жылдын декабрына карата	40
2.13-таблица	Товарлардын жана кызмат көрсөтүүлөрдүн керектөө бааларынын индекстери Ош шаары боюнча мурунку жылдын декабрына карата	41
3.1-таблица	Товарлардын жана кызмат көрсөтүүлөрдүн керектөө бааларынын индекстери мурунку жылга карата	42
3.2-таблица	Азык-түлүк товарлардын, алкогольдук ичимдиктер жана тамекинин айрым түрлөрүнүн керектөө бааларынын индекстери мурунку жылга карата	43
3.3-таблица	Азык-түлүк эмес товарлардын айрым түрлөрүнүн керектөө бааларынын индекстери мурунку жылга карата	44
3.4-таблица	Кызмат көрсөтүүлөрдүн башка түрлөрүнүн керектөө бааларынын жана тарифтеринин индекстери мурунку жылга карата	45
3.5-таблица	Товарлардын жана кызмат көрсөтүүлөрдүн керектөө бааларынын индекстери Баткен облусу боюнча мурунку жылга карата	46
3.6-таблица	Товарлардын жана кызмат көрсөтүүлөрдүн керектөө бааларынын индекстери Жалал-Абад облусу боюнча мурунку жылга карата	47
3.7-таблица	Товарлардын жана кызмат көрсөтүүлөрдүн керектөө бааларынын индекстери Ысык-Көл облусу боюнча мурунку жылга карата	48
3.8-таблица	Товарлардын жана кызмат көрсөтүүлөрдүн керектөө бааларынын индекстери Нарын облусу боюнча мурунку жылга карата	49
3.9-таблица	Товарлардын жана кызмат көрсөтүүлөрдүн керектөө бааларынын индекстери Ош облусу боюнча мурунку жылга карата	50
3.10-таблица	Товарлардын жана кызмат көрсөтүүлөрдүн керектөө бааларынын индекстери Талас облусу боюнча мурунку жылга карата	51
3.11-таблица	Товарлардын жана кызмат көрсөтүүлөрдүн керектөө бааларынын индекстери Чүй облусу боюнча мурунку жылга карата	52
3.12-таблица	Товарлардын жана кызмат көрсөтүүлөрдүн керектөө бааларынын индекстери Бишкек шаары боюнча мурунку жылга карата	53

3.13-таблица	Товарлардын жана кызмат көрсөтүүлөрдүн керектөө бааларынын индекстери Ош шаары боюнча мурунку жылга карата	54
3.14-график	Товарлардын жана кызмат көрсөтүүлөрдүн керектөө бааларынын индекси	55
4.1-таблица	2018-ж. товарлардын жана кызмат көрсөтүүлөрдүн керектөө бааларынын индекстери кварталдар боюнча мурунку кварталга карата	56
4.2-таблица	2018-ж. товарлардын жана кызмат көрсөтүүлөрдүн керектөө бааларынын индекстери кварталдар боюнча мурунку жылдын кварталына карата	57
4.3-таблица	2018-ж. товарлардын жана кызмат көрсөтүүлөрдүн керектөө бааларынын индекстери кварталдар боюнча	58
4.4-таблица	2018-ж. Баткен облусундагы товарлардын жана кызмат көрсөтүүлөрдүн керектөө бааларынын индекстери кварталдар боюнча	59
4.5-таблица	2018-ж. Жалал-Абад облусундагы товарлардын жана кызмат көрсөтүүлөрдүн керектөө бааларынын индекстери кварталдар боюнча	62
4.6-таблица	2018-ж. Ысык-Көл облусундагы товарлардын жана кызмат көрсөтүүлөрдүн керектөө бааларынын индекстери кварталдар боюнча	65
4.7-таблица	2018-ж. Нарын облусундагы товарлардын жана кызмат көрсөтүүлөрдүн керектөө бааларынын индекстери кварталдар боюнча	68
4.8-таблица	2018-ж. Ош облусундагы товарлардын жана кызмат көрсөтүүлөрдүн керектөө бааларынын индекстери кварталдар боюнча	71
4.9-таблица	2018-ж. Талас облусундагы товарлардын жана кызмат көрсөтүүлөрдүн керектөө бааларынын индекстери кварталдар боюнча	74
4.10-таблица	2018-ж. Чүй облусундагы товарлардын жана кызмат көрсөтүүлөрдүн керектөө бааларынын индекстери кварталдар боюнча	77
4.11-таблица	2018-ж. Бишкек шаарындагы товарлардын жана кызмат көрсөтүүлөрдүн керектөө бааларынын индекстери кварталдар боюнча	80
4.12-таблица	2018-ж. Ош шаарындагы товарлардын жана кызмат көрсөтүүлөрдүн керектөө бааларынын индекстери кварталдар боюнча	83
5.1-таблица	2018-ж. товарлардын жана кызмат көрсөтүүлөрдүн керектөө бааларынын индекстери айлар боюнча мурунку айга карата	86
5.2-таблица	2018-ж. азык-түлүк товарлардын, алкогольдук ичимдиктер жана тамекинин айрым түрлөрүнүн керектөө бааларынын индекстери айлар боюнча мурунку айга карата	88
5.3-таблица	2018-ж. азык-түлүк эмес товарлардын айрым түрлөрүнүн керектөө бааларынын индекстери айлар боюнча мурунку айга карата	90
5.4-таблица	2018-ж. кызмат көрсөтүүлөрдүн башка түрлөрүнүн керектөө бааларынын жана тарифтеринин индекстери айлар боюнча мурунку айга карата	92
5.5-таблица	2018-ж. Баткен облусундагы товарлардын жана кызмат көрсөтүүлөрдүн керектөө бааларынын индекстери айлар боюнча мурунку айга карата	94
5.6-таблица	2018-ж. Жалал-Абад облусундагы товарлардын жана кызмат көрсөтүүлөрдүн керектөө бааларынын индекстери айлар боюнча мурунку айга карата	96
5.7-таблица	2018-ж. Ысык-Көл облусундагы товарлардын жана кызмат көрсөтүүлөрдүн керектөө бааларынын индекстери айлар боюнча мурунку айга карата	98
5.8-таблица	2018-ж. Нарын облусундагы товарлардын жана кызмат көрсөтүүлөрдүн керектөө бааларынын индекстери айлар боюнча мурунку айга карата	100
5.9-таблица	2018-ж. Ош облусундагы товарлардын жана кызмат көрсөтүүлөрдүн керектөө бааларынын индекстери айлар боюнча мурунку айга карата	102
5.10-таблица	2018-ж. Талас облусундагы товарлардын жана кызмат көрсөтүүлөрдүн керектөө бааларынын индекстери айлар боюнча	104

	мурунку айга карата	
5.11-таблица	2018-ж. Чүй облусундагы товарлардын жана кызмат көрсөтүүлөрдүн керектөө бааларынын индекстери айлар боюнча мурунку айга карата	106
5.12-таблица	2018-ж. Бишкек шаарындагы товарлардын жана кызмат көрсөтүүлөрдүн керектөө бааларынын индекстери айлар боюнча мурунку айга карата	108
5.13-таблица	2018-ж. Ош шаарындагы товарлардын жана кызмат көрсөтүүлөрдүн керектөө бааларынын индекстери айлар боюнча мурунку айга карата	110
6.1-таблица	Товарлардын жана кызмат көрсөтүүлөрдүн керектөө бааларынын базалык индекси	112
6.2-график	2016-2018-жж. КБИ жана КББИ өзгөрүүсүнүн динамикасы	113
6.3-график	2018-ж. керектөө бааларынын базалык индекси мурунку жылдын декабрына карата	113
7.1-таблица	Азык-түлүк товарлардын айрым түрлөрүнүн орточо керектөө баалары Кыргыз Республикасы боюнча	114
7.2-таблица	Алкохолдук ичимдиктер жана тамекинин айрым түрлөрүнүн орточо керектөө баалары Кыргыз Республикасы боюнча	114
7.3-таблица	Азык-түлүк эмес товарларынын айрым түрлөрүнүн орточо керектөө баалары Кыргыз Республикасы боюнча	115
7.4-таблица	Кызмат көрсөтүүлөрдүн айрым түрлөрүнүн орточо керектөө тарифтери Кыргыз Республикасы боюнча	116
II. Өнөр жайдын бааларынын деңгээли жана динамикасы		
8.1-таблица	Өнөр жай продукциясын өндүрүүчүлөрдүн бааларынын индекстери 2013=100	117
8.2-таблица	Өнөр жай продукциясын өндүрүүчүлөрдүн бааларынын индекси аймактар боюнча 2013=100	117
8.3-таблица	Өнөр жай продукциясын өндүрүүчүлөрдүн бааларынын индекстери мурунку жылдын декабрына карата	118
8.4-таблица	Өнөр жай продукциясын өндүрүүчүлөрдүн бааларынын индекси аймактар боюнча мурунку жылдын декабрына карата	118
8.5-таблица	Өнөр жай продукциясын өндүрүүчүлөрдүн бааларынын индекстери мурунку жылга карата	119
8.6-таблица	Өнөр жай продукциясын өндүрүүчүлөрдүн бааларынын индекси аймактар боюнча мурунку жылга карата	119
8.7-таблица	2018-ж. өнөр жай продукциясын өндүрүүчүлөрдүн бааларынын индекстери айлар боюнча мурунку айга карата	120
8.8-график	Өнөр жай продукциясын өндүрүүчүлөрдүн бааларынын индекси	122
III. Айыл чарба бааларынын деңгээли жана динамикасы		
9.1-таблица	Сатып өткөрүлгөн айыл чарба продукциясын өндүрүүчүлөрдүн бааларынын индекстери	123
9.2-таблица	Сатып өткөрүлгөн айыл чарба продукциясын өндүрүүчүлөрдүн орточо баалары	123
IV. Жүк ташуу жана байланыш тейлөөлөрүнүн тарифтеринин деңгээли		
10.1-таблица	Транспорттун негизги түрлөрү менен жүк ташуу тарифтеринин индекстери	124
11.1-таблица	Ишканаларга, мекемелерге жана уюмдарга көрсөтүлгөн байланыш кызмат көрсөтүүлөрдүн тарифтеринин индекстери	124
V. Эл аралык салыштыруулар		
12.1-таблица	Керектөө бааларынын индекси КМШ өлкөлөрүндө	125
12.2-таблица	2018-ж. КМШнын айрым өлкөлөрүнүн керектөө бааларынын индекси айлар боюнча мурунку айга карата	125

12.3-таблица	КМШ өлкөлөрүндөгү айрым керектөө товарларынын орточо баалары 2018-ж. декабрь айында (улуттук валютада)	126
12.4-таблица	КМШ өлкөлөрүндөгү айрым керектөө товарларынын орточо баалары 2018-ж. декабрь айында (АКШ доллары менен)	127
12.5-таблица	Өнөр жай продукциясын өндүрүүчүлөрдүн бааларынын индекси КМШ өлкөлөрүндө	128
Кыскача методологиялык түшүндүрмөлөр		129
Кыргыз Республикасынын Улуттук статистика комитети 2019-ж. чыгара турган басылмалардын графиги		131

Кириш сөз

«Кыргыз Республикасындагы баалар» статистикалык жыйнагы 2014-2018-ж.ж. керектөө рыногундагы товарлардын жана кызмат көрсөтүүлөрдүн баалары менен тарифтеринин деңгээли менен өзгөрүүсүн мүнөздөгөн негизги көрсөткүчтөрү, өнөр жай продукциясын өндүрүүчүлөрдүн жана сатып өткөрүлгөн айыл чарба продукциясынын бааларынын индекси, байланыш жана жүк ташуу кызмат көрсөтүүлөрүнүн тарифтеринин индекси жөнүндө маалыматтарды камтыйт. Бул маалыматтар жалпы республикасы боюнча келтирилгендей эле, бүт региондор боюнча да көрсөтүлгөн.

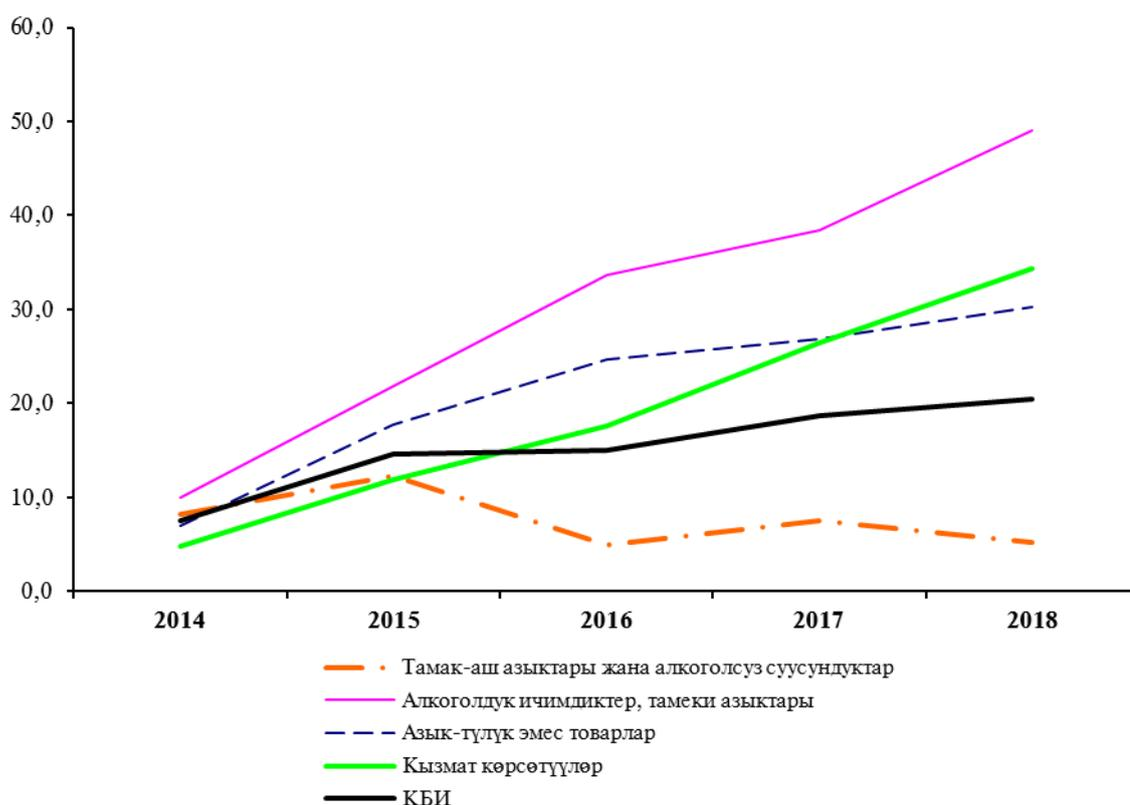
Жана да КМШ өлкөлөрүндөгү керектөө бааларындагы жана экономиканын анык секторундагы өзгөрүүлөр чагылдырылган.

Экономисттер, статистиктер жана башка категориядагы колдонуучулар үчүн басылып чыгарылды.

Кыргыз Республикасындагы товарлардын жана кызмат көрсөтүүлөрдүн бааларынын өзгөрүүлөрү жөнүндө

Акыркы беш жылдын ичинде (2013-жылга салыштырмалуу) жалпы республика боюнча керектөө бааларынын жана тарифтеринин өсүүсү 20,5 пайызды түздү. Муну менен бирге баалар алкогольдук ичимдиктерге жана тамекиге - 49,1 пайызга, азык-түлүк эмес товарларга - 30,2 пайызга, калкка көрсөтүлүүчү кызмат көрсөтүүлөргө - 34,3 пайызга жогорулады. Акыркы беш жылдын ичинде тамак-аш азыктарынын жана алкогольсуз суусундуктардын бааларынын өсүүсү 5,2 пайызды түздү.

1-график: Товарлардын жана кызмат көрсөтүүлөрдүн керектөө бааларынын жана тарифтеринин өзгөрүүсү
(2013-ж. карата пайыз менен, өсүү +; төмөндөө -)



2018-жылдын январь-декабрында (мурунку жылдын декабрына салыштырмалуу) керектөө бааларынын өсүүсү жалпы республика боюнча 0,5 пайызды түздү, ал эми 2017-жылы алардын өсүүсү 3,7 пайызды түзгөн. Муну менен бирге 2018-жылдын январь-декабрында тамак-аш азыктарынын жана алкогольсуз суусундуктардын баалары 2,6 пайызга төмөндөдү, ал эми азык-түлүк эмес товарлардын баалары - 1,4 пайызга, кызмат көрсөтүүлөрдүн тарифтери 4,1 пайызга жогорулады. Өткөн жылы баалардын акшакка - 20,6 пайызга, тамекиге - 17,3 пайызга, алкогольдук ичимдиктерге - 2,8 пайызга эң көп кымбаттаганы белгиленди, ал эми жемиштердин жана жашылчалардын баалары, тескерисинче, 16,4 пайызга төмөндөдү.

Республикадагы инфляциялык процесстердин динамикасына тамак-аш азыктарынын жана алкогольсуз суусундуктардын бааларынын өзгөрүүсү чоң таасир тийгизет. Ошентип, 2016-жылы мурунку жылгы салыштырмалуу тамак-аш азыктарынын жана алкогольсуз суусундуктардын бааларынын 6,5 пайызга төмөндөшүнүн белгилениши акыркы беш жыл ичиндеги инфляциянын минималдуу орточо жылдык деңгээлин (0,4 пайыз) аныктады. Ал эми 2014-жылдагы (мурунку жылга салыштырмалуу 8,2 пайызга) алардын бааларынын олуттуу жогорулашы керектөө бааларынын жана тарифтеринин республиканын деңгээлинде максималдуу өсүшүн шарттады - 7,5 пайыз.

“Нан азыктары жана акшактар” тобуна кирген товарлардын бааларынын 2017-жылдагы (0,9 пайызга), 2017-жылдагы 2016-жылга салыштырмалуу (3,0 пайызга), 2016-жылдагы 2015-жылга салыштырмалуу (6,4 пайызга) төмөндөшүнүн байкалгандыгына карабастан, 2018-жылы 2013-жылдагы баалардын деңгээлинен 2,7 пайызга жогору болду. Бул товарлардын тобунда беш жыл аралыгындагы баалардын олуттуу өсүүсү бышырылган азыктарга (16,2 пайыз) катталды, муну менен бирге алардын баалары бул мезгил аралыгында туруктуу жогорулап турган. Ошондой эле макарон азыктарынын (10,0 пайызга), күрүчтүн (7,3 пайызга) жана нандын (4,9 пайызга) бааларынын олуттуу өсүшү катталды.

2016-жылы мурунку жылга салыштырмалуу жаңы союлган эттин баасынын 12,2 пайызга төмөндөшү алардын жалпысынан акыркы беш жыл аралыгындагы орточо өсүүсүн (7,5 пайыз) шарттады. 2018-жылы керектөө бааларынын деңгээли 2013-жылга салыштырмалуу уйдун этине – 9,0 пайызга, койдун этине - 3,3 пайызга, жылкынын этине - 2,9 пайызга жогорулады. Колбаса жана консерваланган эт азыктарынын баалары акыркы беш жыл аралыгында 24,9 пайызга өстү.

2018-жылы өсүмдүк майларынын керектөө бааларынын деңгээли алардын 2015-жылдагы (3,2 пайызга) жана 2016-жылдагы (3,9 пайызга) тиешелүү мурунку жылга салыштырмалуу өсүүсүнө карабастан, 2013-жылдын деңгээлинен 6,4 пайызга төмөн түзүлдү.

2018-жылы 2013-жылга салыштырмалуу картошканын баасынын өсүүсү жалпы республика боюнча 2,8 пайызды түздү. Муну менен бирге 2015-жылы (26,3 пайызга) жана 2016-жылы (15,5 пайызга) жана 2018-жылы (24 пайызга) тиешелүү мурунку жылга салыштырмалуу картошканын баасынын төмөндөшү белгиленди, ал эми 2017-жылы алардын өсүүсү 69,7 пайызды түзгөн.

2013-жылдан тартып 2018-жылга чейин алкогольдук продукциялардын бааларынын өсүү темпи акырындык менен - 2013-жылдагы 12,3 пайыздан 2018-жылдагы мурунку жылга салыштырмалуу 2,3 пайызга чейин төмөндөгөн. Ал эми тамеки азыктарынын баалары бул мезгил аралыгында 2013-жылдагы мурунку жылга салыштырмалуу 6,2 пайыздан 2018-жылдагы 23,4 пайызга чейин олуттуу жогорулаган. Муну менен бирге акыркы беш жыл аралыгында жалпысынан алкогольдук ичимдиктердин баалар - 21,3 пайызга, тамекинин баалары - 2,7 эсеге жогорулады.

2018-жылы 2013-жылга салыштырмалуу азык-түлүк эмес товарлардын баалары жалпы республика боюнча 30,2 пайызга өстү, ал эми 2018-жылы мурунку жылга салыштырмалуу алардын баалары 2,6 пайызга жогорулады.

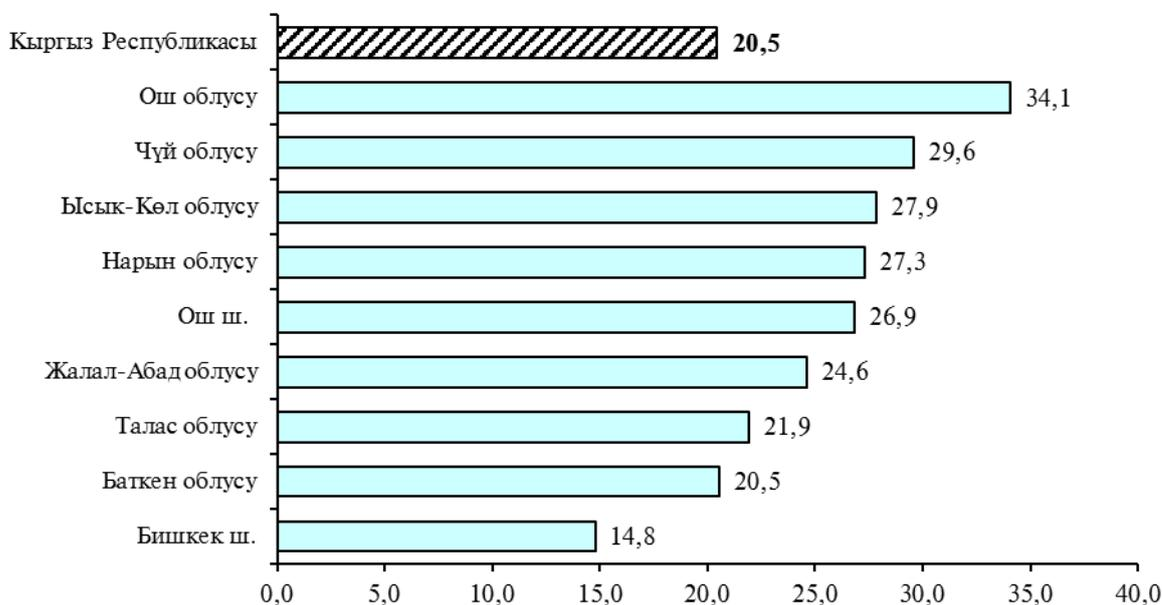
Акыркы беш жылдын ичинде баалардын эң көп өсүүсү эс алуу үчүн товарлар жана жабдууларга - 67,7 пайызга, жылуулук энергиясына - 56,4 пайызга, айнек буюмдарына, ашкана приборлоруна жана үй эмеректерине - 53,2 пайызга, кийимге - 40,5 пайызга, бут кийимге - 40,1 пайызга катталды. Ошону менен бирге 2018-жылы 2013-жылга салыштырмалуу кирпичтин (18,9 пайызга), электр лампочкаларынын (16,6 пайызга), цементтин (12,9 пайызга), араланган жыгачтардын (9,2 пайызга), керамикалык плиткалардын (7,5 пайызга), жеңил автомобилдер үчүн дөңгөлөктөрдүн (3,5 пайызга) жана газдын (3,2 пайызга) баалары төмөндөдү.

Акыркы беш жылдын ичинде калкка көрсөтүлүүчү кызмат көрсөтүүлөрдүн тарифтери жалпы республика боюнча 34,3 пайызга жогорулады, муну менен бирге алардын эң көп өсүшү 2017-жылы катталды - мурунку жылга салыштырмалуу 7,5 пайыз. 2018-жылы өсүү мурунку жылга салыштырмалуу 6,2 пайызды түздү.

2018-жылы 2013-жылга салыштырмалуу жеке транспорт каражаттарын техникалык тейлөө жана ондоонун (76,5 пайызга), амбулатордук кызмат көрсөтүүлөрдүн (72,1 пайызга), турак жайларды күнүмдүк күтүү жана ондоонун (66,9 пайызга), бут кийим ондоо кызмат көрсөтүүлөрүнүн (61,1 пайызга), байланыш кызмат көрсөтүүлөрүнүн (51,3 пайызга), маданий иш-чараларды уюштуруунун (46,1 пайызга), транспорт кызмат көрсөтүүлөрүнүн тарифтери (13,5 пайызга) олуттуу жогорулады. Ошол эле убакта шаар аралык сүйлөшүүлөрдүн (жарымынан көбүрөөк), нотариалдык кызмат көрсөтүүлөрдүн (1,4 пайызга) тарифтеринин төмөндөшү белгиленди.

2018-жылы 2013-жылга салыштырмалуу керектөө бааларынын жана тарифтеринин максималдуу өсүүсү (34,1 пайыз) башка региондорго салыштырмалуу Ош облусунда, ал эми минималдуу өсүүсү (14,8 пайыз) Бишкек шаарында катталды.

2-график: 2018-жылдагы керектөө бааларынын жана тарифтеринин аймактар боюнча өзгөрүүлөрү
(2013-ж. карата пайыз менен; өсүү)



Акыркы беш жыл аралыгында тамак-аш азыктарынын жана алкогольсуз суусундуктардын баалары Ош облусунда эң көп өлчөмдө - 15,8 пайызга жогорулады. Ошол эле убакта Бишкек шаарында алардын өсүүсү 1,8 пайызды түздү.

1-таблица: Аймактар боюнча товарлардын жана кызмат көрсөтүүлөрдүн керектөө бааларынын тарифтеринин индекстери
(2018-ж. 2013-ж. карата пайыз менен)

	Бардык товарлар жана кызмат көрсөтүүлөр	анын ичинде:			
		тамак-аш азыктары жана алкогольсуз суусундуктар	алкоголдук ичимдиктер жана тамеки азыктары	азык-түлүк эмес товарлар	кызмат көрсөтүүлөр
Кыргыз Республикасы	120,5	105,2	149,1	130,2	134,3
Баткен облусу	120,5	103,1	135,9	131,0	149,6
Жалал-Абад облусу	124,6	111,1	148,0	132,8	137,3
Ысык-Көл облусу	127,9	107,8	159,7	141,0	153,4
Нарын облусу	127,3	106,8	176,9	136,5	150,4
Ош облусу	134,1	115,8	157,6	159,0	131,1
Талас облусу	121,9	103,9	153,8	137,3	133,5
Чүй облусу	129,6	107,9	165,0	145,4	151,0
Бишкек ш.	114,8	101,8	142,9	120,4	128,9
Ош ш.	126,9	109,6	155,8	145,5	128,9

2018-жылы 2013-жылга салыштырмалуу “Нан азыктары жана акшактар” тобундагы товарлардын бааларынын максималдуу өсүүсү (21,7 пайыз) Ош облусунда, ал эми минималдуу өсүүсү (1,7 пайыз) Жалал-Абад облусунда катталды. Муну менен бирге башка региондорго салыштырмалуу Ош облусунда акшактын (36,9 пайызга), күрүчтүн (23,7 пайызга), ундун (21,8 пайызга) баалары эң көп өлчөмдө жогорулады, ошол эле убакта Талас облусунда ундун (12,7 пайызга) жана акшактын (8,9 пайызга) бааларынын

төмөндөшү белгиленсе, ал эми күрүчтүн баасы 15,3 пайызга жогорулады. Акыркы беш жыл аралыгында нандын баасы Ош облусунда эң көп (15,4 пайызга) жогорулады, ал эми Ысык-Көл облусунда (6,1 пайызга) төмөндөдү.

2018-жылы 2013-жылга салыштырмалуу жаңы союлган эттин баасынын эң жогорку өсүшү - Баткен облусунда (13,4 пайызга), колбаса жана консерваланган эт азыктарынын баасынын эң жогорку өсүшү Нарын облусунда (1,5 эсеге) катталды. Муну менен катар Баткен облусунда колбаса жана консерваланган эт азыктарынын бааларынын 1,1 пайызга төмөндөшү байкалды.

2018-жылы 2013-жылга салыштырмалуу өсүмдүк майынын баасы Чүй облусун кошпогондо, жалпысынан республиканын бардык региондорунда төмөндөдү, ал эми Чүй облусунда алардын 2,5 пайызга өсүшү белгиленген. Муну менен бирге Чүй облусунда пахта майынын баасынын жогорулашы (16,5 пайызга), ал эми күнкарама майынын 8,2 пайызга төмөндөшү катталды. Пахта майынын баасынын жогорулашы Ош облусунда да (5,1 пайызга) байкалды, ал эми Ысык-Көл облусунда акыркы беш жыл аралыгындагы күнкарама майынын 12,1 пайызга эң көп төмөндөшү байкалды.

Кумшекердин баасы 2018-жылы 2013-жылга салыштырмалуу Баткен облусунда (2,9 пайызга) эң көп жогорулады, ал эми Ысык-Көл облусунда тескерисинче 6,5 пайызга төмөндөдү.

Өткөн беш жыл аралыгында картошканын баасынын максималдуу өсүшү Ош облусунда (18,3 пайызга) катталса, Талас облусунда алардын 15,8 пайызга төмөндөшү белгиленди.

2018-жылы 2013-жылга салыштырмалуу азык-түлүк эмес товарлардын баалары Чүй облусунда (59,0 пайызга) эң көп жогорулады, ал эми алардын эң аз өсүшү (20,4 пайыз) Бишкек шаарында катталды. Муну менен бирге башка региондорго салыштырмалуу Чүй облусунда айнек буюмдарынын, ашкана приборлорунун жана үй эмеректеринин (1,8 эсеге), жылуулук энергиясынын (1,6 эсеге), кийимдин (54,0 пайызга), бут кийимдин (49,0 пайызга), фармацевтика продукцияларынын (42,9 пайызга), турмуш-тиричилик буюмдарынын жана үй тиричилик техникаларынын (40,1 пайызга) бааларынын максималдуу өсүүсү белгиленди. 2018-жылы 2013-жылга салыштырмалуу бут кийимдин баасы - Нарын облусунда (1,8 эсеге), күйүүчү-майлоочу материалдар - Талас облусунда (15,5 пайызга), гезиттер, китептер жана кенсе товарлары - Ош облусунда (45,7 пайызга) олуттуу даражада жогорулады. Ысык-Көл облусунда башка региондорго салыштырмалуу кийим тигүү үчүн кездемелер (2 эсеге), эмерек жана турмуш-тиричилик буюмдары (48 пайызга) эң көп кымбаттады. Ош облусунда акыркы беш жыл аралыгында кийим жана бут кийимдин (2 эсеге) жана айнек буюмдарынын, ашкана приборлорунун жана үй эмеректеринин (1,8 эсеге), гезиттердин жана мезгилдүү басылмалардын (1,8 эсеге) баалары эң көп өлчөмдө жогорулады.

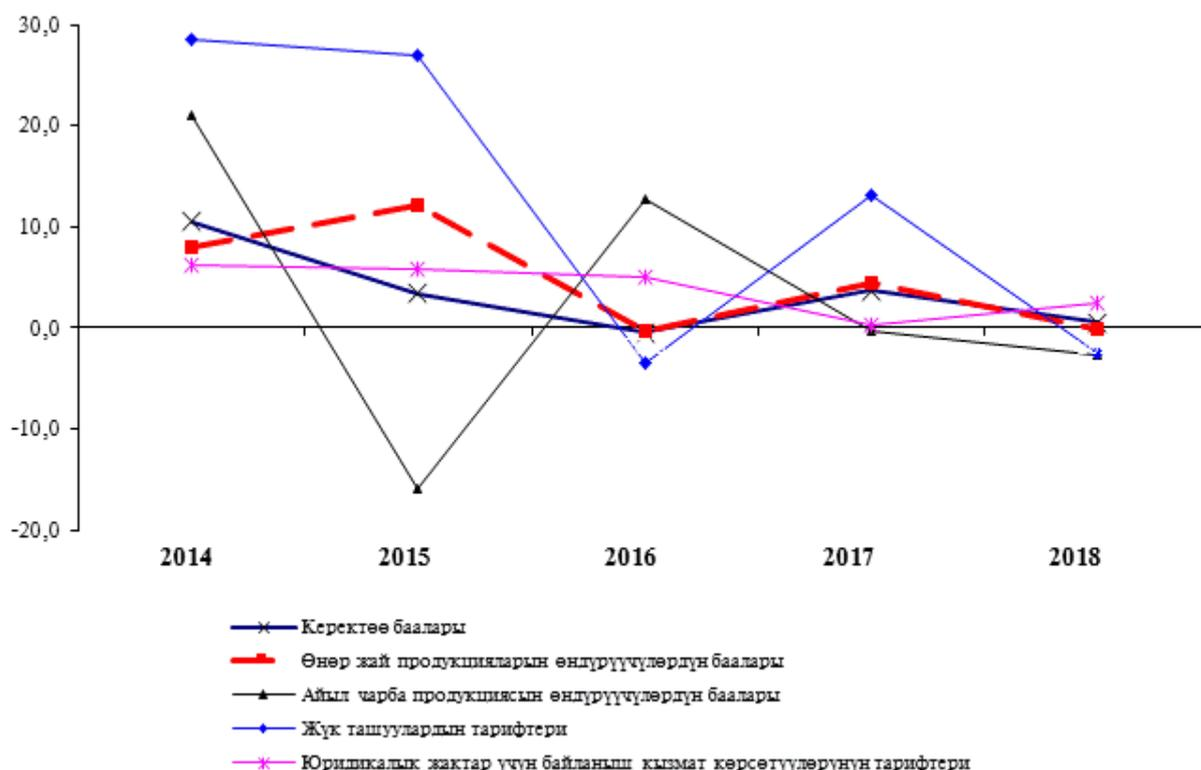
Акыркы беш жыл аралыгында калкка көрсөтүлгөн кызмат көрсөтүүлөрдүн тарифтери Ысык-Көл облусунда (53,4 пайызга) эң көп жогорулады, ал эми Бишкек шаарында алар 28,9 пайызга өстү. Муну менен бирге белгилеп кетчү жагдай, республиканын бардык региондорунда бул нотариалдык кызмат көрсөтүүлөрдү жана маданий иш-чараларды уюштуруу кызмат көрсөтүүлөрүн кошпогондо, кызмат көрсөтүүлөрдүн бардык түрлөрүнүн тарифтеринин жогорулашы белгиленди. Ошентип, маданий иш-чараларды уюштуруу кызмат көрсөтүүлөрүнүн тарифтери 2018-жылы 2013-жылга салыштырмалуу Жалал-Абад облусунда (20,5 пайызга), Ош облусунда (14,0 пайызга) жана Баткен облусунда (4 пайызга) төмөндөдү. Нотариалдык кызмат көрсөтүүлөрүнүн тарифтери 2013-жылдын деңгээлинде сакталып калган Баткен, Ысык-Көл жана Талас облустарын жана Ош ш. кошпогондо, республиканын дээрлик бардык облустарында төмөндөдү.

Акыркы беш жыл аралыгында башка региондорго салыштырмалуу Баткен облусунда жеке автоунааны ондоо жана техникалык тейлөөнүн (60,7 пайызга), чач тарач кызмат көрсөтүүлөрүнүн (2,7 эсеге) тарифтери эң көп өлчөмдө жогорулады. Ысык-Көл облусунда бут кийимдерди ондоо кызмат көрсөтүүлөрү (2,7 эсеге), билим берүү кызмат көрсөтүүлөрү (1,8 эсеге), маданий иш-чараларды уюштуруу кызмат көрсөтүүлөрү (1,7

эсеге), амбулатордук кызмат көрсөтүүлөр (2,4 эсеге), транспорт кызмат көрсөтүүлөрү (42,8 пайызга), мейманкана тейлөөсү (34,2 пайызга) эң көп кымбаттады. Чүй облусунда 2018-жылы 2013-жылга салыштырмалуу турак жайларды күнүмдүк күтүү жана ондоо кызмат көрсөтүүлөрү (2,8 эсеге), мейманкана жана ресторандардын кызмат көрсөтүүлөрү (59,0 пайызга), маданий иш-чараларды уюштуруу кызмат көрсөтүүлөрү (50,6 пайызга), ал эми Нарын облусунда - амбулатордук кызмат көрсөтүүлөр (2,5 эсеге), бут кийим ондоо (2,2 эсеге) жана мейманкана жана ресторандардын кызмат көрсөтүүлөрү (1,6 эсеге) эң көп өлчөмдө кымбаттады.

3-график: Экономиканын секторлору боюнча баалардын жана тарифтердин өзгөрүүлөрү

(мурунку жылдын декабрына карата пайыз менен; өсүү + ; төмөндөө -)



Өнөр жай продукцияларын өндүрүүчүлөрдүн баалары 2018-жылы 2013-жылга салыштырмалуу жалпы республика боюнча 21,1 пайызга жогорулады, ошол эле убакта 2013-ж. мурунку жылга салыштырмалуу алардын 2,1 пайызга төмөндөшү белгиленди.

Акыркы беш жыл ичиндеги өндүрүүчүлөрдүн бааларынын эң жогорку өсүүсү пайдалуу кендерди казууда (40,8 пайыз) жана электр энергия, газ, буу жана кондицияланган аба менен камсыздоо (жабдуу) чөйрөсүндө (34,3 пайыз) катталды. Иштетүү өндүрүшү ишканаларында өндүрүүчүлөрдүн баалары - 19,1 пайызга, суу менен жабдуу, тазалоо, калдыктарды иштетүү жана кайра пайдалануучу чийки затты алуу ишканаларында 15,5 пайызга жогорулады.

2018-жылдын январь-декабрында (мурунку жылдын декабрына салыштырмалуу) өнөр жай товарларын жана кызмат көрсөтүүлөрүн өндүрүүчүлөрдүн бааларынын жалпы республика боюнча 0,2 пайызга (2017-ж. алар тескерисинче 4,5 пайызга жогорулаган) төмөндөшү байкалды. Муну менен бирге өткөн жылы өндүрүүчүлөрдүн бааларынын эң көп төмөндөшү пайдалуу кендерди казууда (1,2 пайыз) жана суу менен жабдуу, тазалоо, калдыктарды иштетүү жана кайра пайдалануучу чийки затты алуу секторунда (0,3 пайыз) катталды.

Транспорттун негизги түрлөрү менен жүк ташуу кызмат көрсөтүүлөрүнүн тарифтери акыркы беш жылдын ичинде 1,8 эсеге өстү. Муну менен бирге темир жол

(1,9 эсеге), автоунаа (19,9 пайызга) жана суу транспорттору (8,9 пайызга) менен жүк ташуу кызмат көрсөтүүлөрүнүн тарифтери олуттуу жогорулады.

2018-жылдын январь-декабрында (мурунку жылдын декабрына салыштырмалуу) транспорттун негизги түрлөрү менен жүк ташуу кызмат көрсөтүүлөрүнүн тарифтери жалпы республика боюнча 2,6 пайызга төмөндөдү, ал эми 2017-жылы алардын 13,1 пайызга жогорулашы белгиленген. Ошону менен бирге 2018-жылы темир жол транспорту менен жүк ташуу кызмат көрсөтүүлөрүнүн тарифтери 2,8 пайызга, автоунаа транспорту менен жүк ташуу кызмат көрсөтүүлөрүнүн тарифтери 0,3 пайызга төмөндөдү.

Ишканаларга, мекемелерге жана уюмдарга көрсөтүлгөн байланыш кызмат көрсөтүүлөрүнүн тарифтери 2018-жылы 2013-жылга салыштырмалуу 20,2 пайызга жогорулады. Муну менен бирге электр байланышынын кызмат көрсөтүүлөрүнүн тарифтери 19,0 пайызга, почта кызмат көрсөтүүлөрү - 50,3 пайызга өстү.

2018-жылдын январь-декабрында ишканаларга, мекемелерге жана уюмдарга көрсөтүлгөн байланыш кызмат көрсөтүүлөрүнүн тарифтери жалпысынан 2,5 пайызга жогорулады, ал эми 2017-жылы алардын өсүүсү 0,3 пайызды түзгөн. Өткөн жылы тарифтердин жогорулашы (2,6 пайызга) электр байланыш кызмат көрсөтүүсүндө байкалды, ал эми почта байланыш кызмат көрсөтүүлөрү 0,9 пайызга жогорулады.

1.1-таблица: Товарлардын жана кызмат көрсөтүүлөрдүн керектөө бааларынын индекстери
(2013=100)

	2014	2015	2016	2017	2018
Бардык товарлар жана кызмат көрсөтүүлөр	107,5	114,5	115,0	118,6	120,5
Тамак-аш азыктары жана алкогольсуз суусундуктар	108,2	112,2	104,9	107,5	105,2
Нан азыктары жана акшак	105,8	114,1	106,8	103,7	102,7
Эт	110,4	112,9	100,7	104,7	109,2
Балык	98,0	100,7	102,5	101,2	99,6
Сүт азыктары, сыр жана жумуртка	110,8	112,2	109,2	110,4	110,8
Май жана тоң май	96,3	99,0	102,0	97,2	95,6
Жашылча жана жемиштер	118,3	110,0	92,0	116,9	100,7
Кант, джем, бал, шоколад жана конфеттер	106,5	110,4	113,5	110,9	104,2
Башка бышырылган азыктар	108,5	118,4	127,4	124,2	124,2
Алкоголсуз суусундуктар	112,5	132,3	141,9	142,9	143,9
Алкохолдук ичимдиктер, тамеки	110,0	121,8	133,7	138,4	149,1
Алкохолдук ичимдиктер	109,1	116,1	120,4	118,5	121,3
Тамеки	113,5	144,4	185,6	220,2	271,8
Кийим жана бут кийим	109,9	118,7	130,1	136,4	140,5
Кийим	111,7	120,6	131,2	136,2	140,5
Бут кийим, ондоону кошкондо	106,1	114,3	127,5	136,5	140,3
Турак жай кызмат көрсөтүүлөрү, суу, электр энергиясы, газ жана отундун башка түрлөрү	103,3	120,1	126,2	124,1	126,9
Турак жай үчүн ижара акысы	106,1	123,4	137,7	137,9	137,9
Турак жайларды күнүмдүк күтүү жана ондоо үчүн материалдар	105,1	110,0	101,5	100,5	102,7
Турак жайларды күнүмдүк күтүү жана ондоо үчүн кызмат көрсөтүүлөр	108,0	120,4	141,8	158,8	166,9
Суу менен камсыз кылуу	103,5	115,9	123,2	121,8	127,8
Электр энергиясы, газ жана отундун башка түрлөрү	102,8	120,9	127,6	124,7	127,0
Турмуш-тиричилик буюмдар, тиричилик техника	106,6	113,3	119,3	120,5	120,7
Эмерек жана пол каптагычтар	105,9	113,0	121,0	121,4	123,0
Турмуш-тиричилик текстиль буюмдары	109,4	115,4	127,7	133,1	136,3
Турмуш-тиричилик приборлор	109,0	118,8	127,6	123,2	120,2
Айнек буюмдары, ашканалык приборлор жана үйдүн ичиндеги нерселер	115,6	128,9	140,8	153,6	153,2
Майда аспаптар жана ар түрдүү жабдуулар	106,8	118,7	123,3	118,3	112,4
Кыска мөөнөттүк колдонуудагы турмуш-тиричилик товарлар	98,7	100,1	98,2	97,4	97,6
Саламаттыкты сактоо	109,1	116,1	138,9	151,8	157,4
Дары-дармектер, дарылоо жабдуулары	102,4	110,0	122,9	134,3	136,9
Амбулатордук кызмат көрсөтүүлөр	113,4	119,5	150,1	164,2	172,1
Транспорт	106,7	109,8	107,3	108,8	114,4
Автотранспортту сатып алуу	104,7	114,9	111,6	109,9	115,5
Жеке транспорттук каражаттарды пайдалануу	113,6	109,4	100,1	107,9	119,3
Транспорттук кызмат көрсөтүүлөр	105,6	109,5	109,4	110,1	113,5
Байланыш	100,4	100,2	106,3	131,3	151,3
Почта кызмат көрсөтүүлөрү	100,0	115,0	133,0	135,6	135,2
Телефон жана факс байланыштарынын кызмат көрсөтүүсү	100,4	100,1	106,0	131,3	151,6
Эс алууну жана маданий иш-чараларды уюштуруу	107,5	118,4	124,5	129,6	132,0
Аудиовизуалдык жабдуу жана фотоаппаратура	105,1	116,6	124,5	127,9	125,4
Эс алуу үчүн башка товарлар жана жабдуулар	114,0	134,4	146,3	159,2	167,7
Эс алуунун жана маданий иш-чараларды уюштуруу боюнча кызмат көрсөтүүлөр	114,7	135,2	136,3	140,6	146,1
Гезиттер, китептер жана кеңсе товарлары	105,2	109,4	112,9	117,4	121,1
Билим берүү	107,0	115,9	124,3	131,0	135,7
Ресторандар жана мейманканалар	99,1	110,4	115,7	122,9	128,7
Коомдук тамактануу	98,9	110,2	115,8	123,5	129,4
Мейманканалык тейлөө	105,5	119,8	112,3	104,0	107,4
Ар түрдүү товарлар жана кызмат көрсөтүүлөр	106,3	116,9	121,8	124,0	127,5
Жеке тейлөө	106,6	117,5	121,1	122,6	125,9
Жеке колдонулуучу башка буюмдар	105,7	114,1	124,8	132,9	141,8
Башка категорияларга киргизилбеген бөлөк кызмат көрсөтүүлөр	99,3	106,4	132,7	139,7	139,1

**1.2-таблица: Азык-түлүк товарлардын, алкогольдук ичимдиктер жана тамекинин
айрым түрлөрүнүн керектөө бааларынын индекстери
(2013=100)**

	2014	2015	2016	2017	2018
Жогорку сорттогу буудай уну	106,0	113,6	105,9	103,8	101,8
Биринчи сорттогу буудай уну	105,9	114,6	102,4	98,5	98,2
Манка акшагы	114,4	117,3	115,4	114,6	111,8
Биринчи сорттогу буудай унунан жасалган нан	103,9	109,9	104,6	102,9	102,8
Тандыр нан	106,2	114,7	113,3	111,6	111,9
Макарон азыктары	102,7	111,8	110,5	108,4	109,0
Вермишель, кесме	106,5	111,7	110,8	110,9	111,5
Уйдун эти	111,8	113,9	99,5	104,0	109,0
Чочконун эти	105,2	105,4	99,6	102,1	102,0
Койдун эти	110,9	109,9	97,0	101,4	103,3
Тооктор	105,9	114,9	106,7	107,1	108,2
Бышырылган колбаса	104,4	117,6	121,2	120,6	126,4
Орто ышталган колбаса	104,3	112,3	114,7	119,9	121,5
Сосиска, сарделька	113,7	121,5	128,6	126,4	128,6
Жаңы кармалган жана муздатылган балык	88,9	87,1	86,6	83,5	81,0
Туздалган сельдь	105,8	112,8	120,3	118,2	113,7
Куйма накта сүт	110,6	110,9	106,4	109,0	109,6
Кефир, айран	104,7	110,2	107,6	106,8	107,7
Сметана	109,9	112,0	110,7	109,5	110,3
Каймак	122,6	131,9	130,5	131,6	135,5
Майлуу быштак	127,1	131,4	126,3	121,9	123,2
Катуу сычуж сыр	107,1	116,5	113,7	115,0	116,4
Тооктун жумурткасы	105,9	103,6	100,3	102,7	101,3
Ак (каймак) май	107,1	109,6	111,0	112,7	111,7
Пахта майы	98,8	100,9	103,6	98,7	97,9
Күнкарама майы	91,2	95,0	100,0	92,8	90,2
Алма	136,5	155,4	123,2	130,3	134,8
Абрикос	133,3	162,3	123,9	120,2	114,2
Жаңы бышкан жүзүм	112,2	103,4	90,0	94,8	77,0
Лимон	130,8	126,2	116,6	105,3	106,0
Курага	97,6	119,0	144,6	121,9	121,5
Грек жангагы	115,3	133,9	163,3	148,0	146,7
Жаңы бышкан капуста	82,9	84,6	68,6	96,7	82,3
Баш пияз	124,5	121,8	72,3	114,3	92,1
Кызылча	90,1	90,6	65,4	89,8	93,9
Сабиз	125,8	115,4	94,1	124,3	113,4
Жаңы бышкан бадыран	95,1	94,0	91,1	92,1	86,9
Жаңы бышкан помидор	97,1	105,9	114,6	98,4	91,4
Томат паста	111,8	125,0	130,8	135,3	139,0
Консерваланган жашыл буурчак	111,4	124,1	126,4	122,3	120,1
Картошка	128,0	94,4	79,7	135,3	102,8
Кумшекер	107,6	109,2	114,4	109,7	97,6
Плиткалык шоколад	103,9	108,3	111,5	109,1	109,6
Сырты оролгон карамель, начинка менен	106,7	116,7	115,2	115,1	116,3
Каймак балмуздак	111,1	122,6	127,8	131,8	131,5
Туз	104,4	108,4	114,4	109,5	109,3
Эригич накта кофе	114,4	122,7	121,9	120,8	124,1
Кара байха чай	115,5	138,6	149,9	150,8	151,4
Минералдык суу	102,1	120,7	120,5	123,6	126,1
40 градустук арак	108,2	114,4	118,9	115,8	118,4
Коньяк, биздин өлкөдө чыгарылган	114,6	129,3	134,1	134,6	138,3
Кызыл шарап	102,2	103,3	109,2	113,5	117,2
Биздин өлкөдө чыгарылган көбүктүү шарап	109,9	117,1	125,0	127,8	132,0
Пиво, бөтөлкөдө	113,1	123,2	125,9	126,7	129,6
Сигарета, фильтр менен	108,3	136,6	173,5	194,9	231,6

1.3-таблица: Азык-түлүк эмес товарлардын айрым түрлөрүнүн КБИ

(2013=100)

	2014	2015	2016	2017	2018
Көйнөк үчүн пахта кездемеси	101,1	104,5	113,6	119,7	129,9
Эркектердин костюм-шымы	119,4	126,1	137,5	141,1	146,8
Эркектердин шымы	104,6	107,2	115,4	116,8	121,4
Эркектердин көйнөгү, узун жеңдүү	108,6	113,6	130,5	143,0	150,5
Эркектердин жарым-жартылай жүндүү свитери, джемperi, пуловери	127,7	135,8	147,1	150,2	154,0
Эркектердин спорттук костюму	109,3	119,1	125,2	131,1	136,2
Пахта буласынан кыска байпак	106,0	112,1	125,5	130,4	136,2
Аялдардын кышкы пальтосу	104,4	116,4	130,0	132,4	134,0
Жарым-жартылай жүн кездемеден тигилген аялдардын юбкасы	105,4	104,5	111,4	117,2	118,4
Аялдардын блузкасы	110,0	115,4	123,2	124,1	122,6
Аялдардын свитери, джемperi, пуловери	103,2	104,4	110,2	117,5	123,9
Аялдардын колготкасы	125,8	136,4	134,7	132,7	136,6
Аралашма кездемелерден тигилген балдар үчүн кышкы куртка, үстү менен	111,5	134,5	159,7	161,7	176,0
Балдардын шымы	105,7	127,8	139,6	145,1	149,0
Мектеп курагындагы балдар үчүн спорттук костюм	110,5	127,5	133,2	142,2	145,5
Балдар үчүн колготки	113,9	121,0	134,4	137,4	147,3
Балдар үчүн жарым-жартылай жүндөн джемпер, свитер, пуловер	107,6	121,8	139,1	151,9	161,5
Мектеп курагына чейинки кыздар үчүн жайкы көйнөк	105,7	115,5	127,3	129,7	130,1
Пахта трикотаж болотнайдан ползунки	104,4	108,6	115,8	122,5	129,8
Үстү накта булгаарыдан жасалган, эркектердин туфлиси	99,8	103,2	114,3	121,6	126,9
Үстү накта булгаарыдан жасалган, аялдардын моделдүү туфлиси	98,9	102,5	111,6	119,2	120,9
Балдардын жайкы туфлиси, сандалеталары	123,0	134,1	150,9	163,0	166,5
Мектепке чейинки балдар үчүн, ичи жылуулукталган ботинка, кыска ботинка	117,9	146,2	158,7	175,3	178,5
Кирпич	103,2	95,5	84,3	81,1	81,1
Цемент	106,1	108,4	89,2	85,4	87,1
Муздак суу	103,5	115,9	123,2	121,8	127,8
Электр энергия, негизги тариф	100,0	104,2	110,0	110,0	110,0
Жаратылыш газ	104,1	98,6	99,8	95,4	96,7
Көмүр	103,8	107,2	108,9	103,8	108,4
Борбордук жылытуу жана көмүр, газ	105,3	133,0	157,6	157,6	157,6
Жумшак эмерек тобу	103,1	109,2	115,9	119,3	120,7
Жүндөн, жарым-жартылай жүндөн килем	105,6	111,3	116,2	110,2	106,5
Эки камералуу муздаткыч	117,5	127,2	134,2	132,4	131,7
Автоматтык кир жуугуч машина	106,9	116,0	126,2	121,7	119,6
Чаң соргуч	101,8	111,1	130,5	118,0	107,6
Тарелка	109,4	120,7	133,6	146,6	149,2
Электр лампочка	104,3	107,9	104,4	92,6	83,4
Кир самын	94,7	95,2	94,1	92,6	94,8
Жуугуч порошок	101,5	103,2	99,6	99,0	98,2
Минералсыз поливитаминдер	106,7	109,2	115,2	129,5	138,9
Парацетамол	98,2	95,5	97,1	102,5	106,3
Метамизол натрий (Анальгин)	94,6	101,8	135,4	150,3	150,4
Чоң адамдар үчүн жол велосипеди	104,1	118,1	132,1	138,9	139,5
А-92 маркадагы автомобиль бензини	111,5	104,8	93,4	102,7	113,0
Дизель майы	106,2	93,9	81,8	92,7	109,8
Түстүү телевизор	105,5	124,6	136,4	144,1	136,1
Футбол үчүн топ	105,6	114,3	127,5	138,8	146,0
Китеп	106,5	114,6	116,5	126,3	143,1
Апта сайын чыккан, чекене сатылган гезит	107,5	115,3	127,6	137,4	137,4
12 барактан турган, мектеп дептери	99,6	100,3	98,7	99,2	97,8
Автоматтык шарик калемсап	101,7	103,9	117,3	125,1	129,0
Шампунь	102,5	114,7	114,7	108,7	108,4
Атыр самын	102,5	109,3	111,1	111,9	112,8
Алтын нике шакеги	99,1	102,0	109,3	113,3	121,8

1.4-таблица: Кызмат көрсөтүүлөрдүн башка түрлөрүнүн керектөө бааларынын жана тарифтеринин индекстери
(2013=100)

	2014	2015	2016	2017	2018
Эркектердин костюмун тигүү	109,7	116,0	125,1	130,7	134,6
Аялдардын көйнөгүн тигүү	119,6	135,1	141,9	155,8	170,4
Эркектердин костюмун химиялык тазалоо	107,4	116,4	124,8	124,3	127,3
Такага кагылгыч каптоо	110,8	125,1	146,7	162,7	161,1
Коммуналдык кызмат көрсөтүүлөр, турак үйдүн жалпы пайдалануудагы жайларын күтүү жана ондоо	106,1	123,4	137,7	137,9	137,9
Сырдоочу иштер (материалдардын наркынан башка)	112,6	120,2	144,6	176,3	190,0
Жайлардын ички дубалдарын кафель плиткасы менен каптоо	105,0	120,8	140,7	147,8	152,1
Бардык маркадагы муздаткычтарды ондотуу	113,4	125,2	127,9	129,3	131,0
Терапевт-дарыгердин алгачкы кабыл алуусу	113,1	115,7	147,5	157,2	157,2
Кариести дарылоо	105,0	124,0	170,0	189,8	194,2
Жергиликтүү жана шаар тегерегиндеги каттам боюнча поездде жол жүрүү	100,0	100,3	100,5	100,5	100,4
Алыскы каттам боюнча поезддин купе вагонунда жол жүрүү	123,7	123,2	147,8	118,6	119,9
Шаардык муниципалдык автобус менен жол жүрүү	107,2	111,2	108,9	108,2	108,1
Маршрутдук такси менен жол жүрүү	107,0	111,7	111,9	112,2	112,6
Такси менен жол жүрүү	109,5	117,0	113,2	115,6	121,9
Республиканын ичинде шаар аралык автобуста 35 км жол жүрүү	101,2	100,1	102,4	100,2	103,0
Республиканын ичинде шаар аралык автобуста 100 км жол жүрүү	98,2	102,4	104,6	102,5	104,8
Ички рейстеги самолеттун экономикалык класстагы салонунда учуу	87,4	85,9	86,3	86,8	96,4
Эл аралык рейстеги самолеттун экономикалык класстагы салонунда жакынкы чет өлкөлөргө учуу	92,5	84,7	85,1	87,3	100,8
Республиканын ичинде катты жеткирүү	100,0	130,0	140,0	140,0	140,0
Телефон менен пайдалануу үчүн абоненттик акы	100,0	100,6	100,8	100,8	100,8
Республиканын чегинде автоматтык терүү аркылуу шаар аралык сүйлөшүүлөр	100,9	102,7	86,7	38,5	38,5
Теле-, радиоаппаратураны ондоо	143,1	147,3	148,7	152,0	153,7
Кинотеатр	103,2	108,3	110,2	110,9	120,6
Театр	124,3	145,9	146,2	160,7	170,1
Документтер үчүн сүрөткө тартуу	102,9	104,7	107,8	108,5	109,5
Муниципалдык жактан караштуу мектепке чейинки балдар уюмуна баруу	101,8	105,7	107,4	107,2	107,4
Атайын орто окуу жайларында окутуу	111,3	123,7	135,7	145,0	151,5
Жогорку окуу жайларында окутуу	104,0	110,4	119,5	127,5	133,9
Күндүз, заказ боюнча ресторанда түшкү тамактануу	103,6	112,5	110,0	110,4	111,5
Чайканадагы чай	103,5	134,0	154,8	183,4	213,2
Ашканада, жеңил тамактануучу жайда түшкү тамактануу	91,3	98,9	107,1	115,5	119,2
Мейманканада жашоо	111,1	117,7	120,2	106,1	101,5
Санаторий, эс алуу үйү	100,7	120,9	111,9	110,0	114,5
Туристтик барып-келүү	114,1	126,7	114,0	99,2	107,8
Аялдар залында моделдүү чач кыркуу	109,4	145,6	149,4	157,2	165,2
Эркектер залында чач кыркуу	110,3	116,4	119,1	122,2	129,6
Мончонун жалпы пайдалануучу залында жууну	108,2	116,8	122,5	123,8	128,5
Нотариалдык конторада менчиктүү мүлктү белекке берүүнү күбөлөндүрүү	101,4	101,0	99,5	99,4	98,1
Мүрзөнү кол менен казуу	98,8	111,2	155,0	166,3	166,3

1.5-таблица: Товарлардын жана кызмат көрсөтүүлөрдүн керектөө бааларынын индекстери
Баткен облусу боюнча
(2013=100)

	2014	2015	2016	2017	2018
Бардык товарлар жана кызмат көрсөтүүлөр	108,4	115,3	115,5	120,3	120,5
Тамак-аш азыктары жана алкогольсуз суусундуктар	109,7	112,6	104,1	107,7	103,1
Нан азыктары жана акшак	105,1	111,9	103,1	98,5	95,5
Эт	114,5	119,5	103,6	108,8	112,3
Балык	101,3	104,1	132,9	128,2	122,9
Сүт азыктары, сыр жана жумуртка	103,6	106,1	99,1	105,2	104,3
Май жана тоң май	100,2	100,1	102,3	94,9	90,3
Жашылча жана жемиштер	121,7	112,0	95,8	132,9	110,5
Кант, джем, бал, шоколад жана конфеттер	109,0	108,5	115,3	112,1	103,6
Башка бышырылган азыктар	97,9	94,7	99,0	95,8	96,1
Алкохолсуз суусундуктар	121,7	143,4	152,1	149,8	152,3
Алкохолдук ичимдиктер, тамеки	106,2	118,6	126,1	129,1	135,9
Алкохолдук ичимдиктер	103,2	110,5	109,6	106,0	106,0
Тамеки	119,0	151,9	193,8	228,4	277,7
Кийим жана бут кийим	113,0	125,8	140,9	147,5	148,4
Кийим	113,1	123,8	138,2	144,8	143,5
Бут кийим, ондоону кошкондо	112,9	130,6	147,3	154,2	160,0
Турак жай кызмат көрсөтүүлөрү, суу, электр энергиясы, газ жана отундун башка түрлөрү	102,6	113,9	113,3	116,0	118,1
Турак жай үчүн ижара акысы	100,0	100,0	100,0	100,0	100,0
Турак жайларды күнүмдүк күтүү жана ондоо үчүн материалдар	112,3	108,8	98,1	94,5	91,8
Турак жайларды күнүмдүк күтүү жана ондоо үчүн кызмат көрсөтүүлөр	113,9	112,3	123,4	114,1	115,4
Суу менен камсыз кылуу	113,2	117,6	117,6	117,6	127,8
Электр энергиясы, газ жана отундун башка түрлөрү	100,1	113,5	113,3	117,4	118,9
Турмуш-тиричилик буюмдар, тиричилик техника	105,4	110,7	115,7	116,7	117,5
Эмерек жана пол каптагычтар	108,1	116,1	128,7	130,9	133,1
Турмуш-тиричилик текстиль буюмдары	111,3	124,7	144,9	147,2	155,7
Турмуш-тиричилик приборлор	99,9	100,3	105,7	107,0	106,2
Айнек буюмдары, ашканалык приборлор жана үйдүн ичиндеги нерселер	119,9	137,1	139,3	140,2	137,1
Майда аспаптар жана ар түрдүү жабдуулар	105,0	102,6	94,2	87,6	87,4
Кыска мөөнөттүк колдонуудагы турмуш-тиричилик товарлар	92,8	89,9	84,8	85,4	85,1
Саламаттыкты сактоо	97,3	100,5	144,1	152,3	159,5
Дары-дармектер, дарылоо жабдуулары	94,2	101,1	104,4	114,6	113,3
Амбулатордук кызмат көрсөтүүлөр	100,0	100,0	172,1	179,0	193,1
Транспорт	107,9	121,5	126,6	131,8	134,9
Автотранспортту сатып алуу	106,0	112,4	131,3	143,0	152,3
Жеке транспорттук каражаттарды пайдалануу	104,4	101,4	95,1	99,7	109,2
Транспорттук кызмат көрсөтүүлөр	109,5	130,7	135,1	138,4	137,7
Байланыш	101,3	102,2	108,4	133,9	154,3
Почта кызмат көрсөтүүлөрү	100,0	115,0	133,0	135,6	135,2
Телефон жана факс байланыштарынын кызмат көрсөтүүсү	101,3	102,1	108,1	133,9	154,7
Эс алууну жана маданий иш-чараларды уюштуруу	98,4	102,2	112,9	112,3	111,6
Аудиовизуалдык жабдуу жана фотоаппаратура	95,8	100,0	120,5	120,0	117,3
Эс алуу үчүн башка товарлар жана жабдуулар	105,9	118,4	136,4	138,5	143,3
Эс алуунун жана маданий иш-чараларды уюштуруу боюнча кызмат көрсөтүүлөр	92,9	91,0	94,6	94,3	96,0
Гезиттер, китептер жана кеңсе товарлары	98,8	100,3	101,9	100,2	98,4
Билим берүү	97,1	112,2	131,6	135,3	145,0
Ресторандар жана мейманканалар	121,3	129,2	135,6	137,0	139,1
Коомдук тамактануу	121,7	129,8	136,4	137,8	139,9
Мейманканалык тейлөө	104,1	104,1	104,1	104,1	106,0
Ар түрдүү товарлар жана кызмат көрсөтүүлөр	108,3	115,8	119,6	132,1	145,4
Жеке тейлөө	109,1	117,3	121,3	135,0	149,3
Жеке колдонулуучу башка буюмдар	102,7	104,6	109,6	114,9	121,4
Башка категорияларга киргизилбеген бөлөк кызмат көрсөтүүлөр	100,0	100,0	100,0	100,0	100,0

**1.6-таблица: Товарлардын жана кызмат көрсөтүүлөрдүн керектөө бааларынын
индекстери Жалал-Абад облусу боюнча
(2013=100)**

	2014	2015	2016	2017	2018
Бардык товарлар жана кызмат көрсөтүүлөр	111,2	116,6	117,6	123,0	124,6
Тамак-аш азыктары жана алкогольсуз суусундуктар	113,6	116,3	108,6	113,0	111,1
Нан азыктары жана акшак	110,1	117,5	105,8	101,9	101,7
Эт	115,4	112,2	99,4	105,0	110,9
Балык	103,5	125,8	141,6	140,0	137,9
Сүт азыктары, сыр жана жумуртка	110,5	114,0	109,6	112,3	114,0
Май жана тоң май	100,1	103,0	106,3	105,2	101,9
Жашылча жана жемиштер	131,3	123,8	116,1	151,5	131,2
Кант, джем, бал, шоколад жана конфеттер	104,7	103,8	106,3	106,0	99,8
Башка бышырылган азыктар	115,9	127,5	146,6	149,3	151,0
Алкоголсуз суусундуктар	117,6	136,9	148,5	148,9	147,9
Алкохолдук ичимдиктер, тамеки	109,9	120,9	133,2	136,6	148,0
Алкохолдук ичимдиктер	106,0	110,8	118,5	118,0	121,4
Тамеки	125,1	161,7	193,6	217,3	272,5
Кийим жана бут кийим	111,9	119,2	136,9	145,6	147,7
Кийим	110,3	115,2	128,9	136,5	136,9
Бут кийим, ондоону кошкондо	115,2	128,6	155,6	167,6	173,6
Турак жай кызмат көрсөтүүлөрү, суу, электр энергиясы, газ жана отундун башка түрлөрү	106,4	115,0	114,6	120,1	124,4
Турак жай үчүн ижара акысы	100,0	100,0	100,0	100,0	100,0
Турак жайларды күнүмдүк күтүү жана ондоо үчүн материалдар	107,5	107,0	105,9	105,6	105,9
Турак жайларды күнүмдүк күтүү жана ондоо үчүн кызмат көрсөтүүлөр	100,0	120,0	159,0	189,8	198,6
Суу менен камсыз кылуу	108,2	150,2	161,0	158,1	173,6
Электр энергиясы, газ жана отундун башка түрлөрү	106,6	114,8	112,7	118,4	122,2
Турмуш-тиричилик буюмдар, тиричилик техника	102,5	111,2	122,4	127,9	126,9
Эмерек жана пол каптагычтар	102,0	106,2	114,3	113,5	115,7
Турмуш-тиричилик текстиль буюмдары	109,1	125,3	155,8	170,0	168,4
Турмуш-тиричилик приборлор	107,5	119,7	144,9	147,9	145,1
Айнек буюмдары, ашканалык приборлор жана үйдүн ичиндеги нерселер	100,5	118,8	140,6	159,2	156,7
Майда аспаптар жана ар түрдүү жабдуулар	102,9	104,0	103,5	104,9	106,3
Кыска мөөнөттүк колдонуудагы турмуш-тиричилик товарлар	97,4	99,9	95,2	98,0	95,9
Саламаттыкты сактоо	102,6	103,3	120,8	131,9	133,9
Дары-дармектер, дарылоо жабдуулары	96,7	97,9	117,2	122,2	123,2
Амбулатордук кызмат көрсөтүүлөр	105,7	106,2	121,3	136,2	139,2
Транспорт	113,8	122,1	124,1	124,8	128,1
Автотранспортту сатып алуу	106,9	133,9	151,5	157,5	161,2
Жеке транспорттук каражаттарды пайдалануу	109,1	103,7	97,9	104,5	115,4
Транспорттук кызмат көрсөтүүлөр	117,9	126,6	127,6	125,2	125,0
Байланыш	100,4	100,1	106,1	131,1	151,1
Почта кызмат көрсөтүүлөрү	100,0	115,0	133,0	135,6	135,2
Телефон жана факс байланыштарынын кызмат көрсөтүүсү	100,4	99,9	105,8	131,1	151,4
Эс алууну жана маданий иш-чараларды уюштуруу	111,0	116,7	124,7	128,3	128,8
Аудиовизуалдык жабдуу жана фотоаппаратура	106,8	108,2	109,1	109,0	106,9
Эс алуу үчүн башка товарлар жана жабдуулар	117,0	137,7	174,2	194,2	198,8
Эс алуунун жана маданий иш-чараларды уюштуруу боюнча кызмат көрсөтүүлөр	100,0	85,6	79,0	79,0	79,5
Гезиттер, китептер жана кеңсе товарлары	114,5	124,0	131,0	132,8	134,6
Билим берүү	112,1	118,8	129,6	140,3	144,2
Ресторандар жана мейманканалар	108,3	118,6	123,0	118,5	118,5
Коомдук тамактануу	108,4	118,5	122,9	118,1	118,0
Мейманканалык тейлөө	101,6	119,2	124,1	125,8	131,1
Ар түрдүү товарлар жана кызмат көрсөтүүлөр	104,9	117,7	125,0	125,6	126,3
Жеке тейлөө	104,5	117,0	122,9	122,2	122,1
Жеке колдонулуучу башка буюмдар	110,3	122,8	132,4	138,0	151,0
Башка категорияларга киргизилбеген бөлөк кызмат көрсөтүүлөр	99,8	117,7	156,0	183,3	183,1

**1.7-таблица: Товарлардын жана кызмат көрсөтүүлөрдүн керектөө бааларынын
индекстери Ысык-Көл облусу боюнча
(2013=100)**

	2014	2015	2016	2017	2018
Бардык товарлар жана кызмат көрсөтүүлөр	110,3	118,2	119,6	124,9	127,9
Тамак-аш азыктары жана алкогольсуз суусундуктар	110,6	113,6	106,8	110,1	107,8
Нан азыктары жана акшак	104,9	112,8	109,7	102,3	102,0
Эт	114,0	114,0	100,9	109,5	113,8
Балык	104,7	102,8	104,4	111,8	114,3
Сүт азыктары, сыр жана жумуртка	111,7	116,3	109,5	115,6	119,2
Май жана тон май	98,0	95,6	99,8	95,9	93,4
Жашылча жана жемиштер	129,3	121,4	98,5	131,5	112,8
Кант, джем, бал, шоколад жана конфеттер	110,4	114,7	116,5	111,6	102,8
Башка бышырылган азыктар	108,2	117,6	124,7	125,7	125,1
Алкоголсуз суусундуктар	114,2	136,6	146,9	157,9	158,7
Алкоголдук ичимдиктер, тамеки	107,6	123,8	140,0	146,7	159,7
Алкоголдук ичимдиктер	107,5	125,7	131,6	131,3	133,6
Тамеки	108,0	116,2	166,6	194,3	249,9
Кийим жана бут кийим	112,6	126,9	139,7	149,7	160,3
Кийим	113,2	127,7	140,0	149,3	161,4
Бут кийим, ондоону кошкондо	111,2	124,6	138,8	150,3	157,6
Турак жай кызмат көрсөтүүлөрү, суу, электр энергиясы, газ жана отундун башка түрлөрү	105,7	118,6	125,2	128,5	132,1
Турак жай үчүн ижара акысы	100,0	100,0	100,0	100,0	100,0
Турак жайларды күнүмдүк күтүү жана ондоо үчүн материалдар	107,7	111,6	103,9	109,6	115,3
Турак жайларды күнүмдүк күтүү жана ондоо үчүн кызмат көрсөтүүлөр	153,2	177,4	208,0	238,5	271,8
Суу менен камсыз кылуу	109,7	109,7	109,7	109,7	130,2
Электр энергиясы, газ жана отундун башка түрлөрү	101,9	116,0	123,5	126,1	127,1
Турмуш-тиричилик буюмдар, тиричилик техника	107,3	116,0	126,2	131,4	134,0
Эмерек жана пол каптагычтар	110,5	123,8	137,1	150,4	156,0
Турмуш-тиричилик текстиль буюмдары	115,0	132,8	143,5	154,8	166,1
Турмуш-тиричилик приборлор	104,8	110,2	122,6	124,9	121,8
Айнек буюмдары, ашканалык приборлор жана үйдүн ичиндеги нерселер	103,8	111,5	118,9	119,7	122,0
Майда аспаптар жана ар түрдүү жабдуулар	104,4	112,3	124,0	125,7	130,7
Кыска мөөнөттүк колдонуудагы турмуш-тиричилик товарлар	101,8	103,9	111,1	111,7	111,9
Саламаттыкты сактоо	122,9	143,2	165,3	177,2	190,1
Дары-дармектер, дарылоо жабдуулары	105,0	113,0	121,0	125,2	132,8
Амбулатордук кызмат көрсөтүүлөр	139,1	170,6	205,2	224,6	242,7
Транспорт	111,6	125,2	126,9	130,7	135,2
Автотранспортту сатып алуу	105,3	113,5	115,2	115,2	121,4
Жеке транспорттук каражаттарды пайдалануу	113,1	110,8	103,4	113,5	124,9
Транспорттук кызмат көрсөтүүлөр	113,9	134,5	138,6	141,6	142,8
Байланыш	100,4	100,1	106,1	131,1	151,1
Почта кызмат көрсөтүүлөрү	100,0	115,0	133,0	135,6	135,2
Телефон жана факс байланыштарынын кызмат көрсөтүүсү	100,4	99,9	105,8	131,1	151,4
Эс алууну жана маданий иш-чараларды уюштуруу	116,1	125,8	134,2	136,2	142,1
Аудиовизуалдык жабдуу жана фотоаппаратура	111,0	124,8	136,6	139,9	146,2
Эс алуу үчүн башка товарлар жана жабдуулар	120,9	137,8	159,3	163,6	171,3
Эс алуунун жана маданий иш-чараларды уюштуруу боюнча кызмат көрсөтүүлөр	167,8	181,8	181,5	173,8	170,1
Гезиттер, китептер жана кеңсе товарлары	105,4	107,6	110,4	112,3	118,8
Билим берүү	132,4	147,4	160,1	172,9	179,3
Ресторандар жана мейманканалар	109,3	120,0	114,8	118,8	129,8
Коомдук тамактануу	109,3	120,1	114,5	118,7	129,7
Мейманканалык тейлөө	110,3	115,9	121,9	120,1	134,2
Ар түрдүү товарлар жана кызмат көрсөтүүлөр	105,8	112,1	118,9	120,3	121,6
Жеке тейлөө	106,1	112,0	118,8	120,0	120,8
Жеке колдонулуучу башка буюмдар	104,7	111,3	117,6	123,5	131,1
Башка категорияларга киргизилбеген бөлөк кызмат көрсөтүүлөр	100,0	119,1	133,4	133,4	133,4

**1.8-таблица: Товарлардын жана кызмат көрсөтүүлөрдүн керектөө бааларынын
индекстери Нарын облусу боюнча
(2013=100)**

	2014	2015	2016	2017	2018
Бардык товарлар жана кызмат көрсөтүүлөр	106,5	116,0	118,2	123,6	127,3
Тамак-аш азыктары жана алкогольсуз суусундуктар	106,6	114,1	107,0	108,2	106,8
Нан азыктары жана акшак	107,0	118,0	110,2	102,7	102,7
Эт	106,7	113,1	101,7	106,3	109,1
Балык	102,5	113,0	123,6	127,0	136,6
Сүт азыктары, сыр жана жумуртка	102,8	106,7	108,5	107,6	107,9
Май жана тон май	99,4	101,3	103,1	96,9	96,3
Жашылча жана жемиштер	111,0	111,5	94,8	120,1	107,2
Кант, джем, бал, шоколад жана конфеттер	105,1	110,4	112,5	108,3	103,2
Башка бышырылган азыктар	107,4	110,6	120,3	116,9	116,0
Алкооголсуз суусундуктар	110,2	129,8	142,7	146,4	150,1
Алкооголдук ичимдиктер, тамеки	109,3	120,6	139,4	157,0	176,9
Алкооголдук ичимдиктер	107,5	114,4	126,1	142,3	154,3
Тамеки	115,8	144,3	191,1	215,1	274,2
Кийим жана бут кийим	105,5	113,9	133,3	147,6	154,9
Кийим	105,2	113,1	127,5	135,6	142,4
Бут кийим, ондоону кошкондо	106,4	115,5	146,7	175,5	183,9
Турак жай кызмат көрсөтүүлөрү, суу, электр энергиясы, газ жана отундун башка түрлөрү	99,4	116,4	117,8	116,4	121,2
Турак жай үчүн ижара акысы	100,0	100,0	100,0	100,0	100,0
Турак жайларды күнүмдүк күтүү жана ондоо үчүн материалдар	104,4	106,9	100,5	99,9	105,1
Турак жайларды күнүмдүк күтүү жана ондоо үчүн кызмат көрсөтүүлөр	101,1	109,5	134,8	134,8	153,5
Суу менен камсыз кылуу	100,0	122,6	130,1	130,1	147,5
Электр энергиясы, газ жана отундун башка түрлөрү	98,7	117,4	118,6	116,9	120,2
Турмуш-тиричилик буюмдар, тиричилик техника	101,9	105,9	117,0	123,8	125,6
Эмерек жана пол каптагычтар	102,2	105,9	118,1	124,6	129,0
Турмуш-тиричилик текстиль буюмдары	107,4	115,1	146,6	164,9	168,3
Турмуш-тиричилик приборлор	98,3	101,1	106,4	110,4	112,7
Айнек буюмдары, ашканалык приборлор жана үйдүн ичиндеги нерселер	102,2	107,6	123,4	142,4	147,4
Майда аспаптар жана ар түрдүү жабдуулар	96,3	106,8	119,1	111,2	110,0
Кыска мөөнөттүк колдонуудагы турмуш-тиричилик товарлар	101,5	103,0	104,5	104,9	103,7
Саламаттыкты сактоо	99,1	99,3	186,9	196,4	194,5
Дары-дармектер, дарылоо жабдуулары	96,4	96,2	106,7	120,8	120,3
Амбулатордук кызмат көрсөтүүлөр	101,2	101,8	247,6	253,8	253,8
Транспорт	117,8	134,0	130,4	132,1	137,6
Автотранспортту сатып алуу	108,2	125,9	141,8	158,5	161,7
Жеке транспорттук каражаттарды пайдалануу	111,1	105,3	98,1	101,1	112,7
Транспорттук кызмат көрсөтүүлөр	123,7	148,0	140,8	137,3	138,9
Байланыш	100,4	100,1	106,1	131,1	151,1
Почта кызмат көрсөтүүлөрү	100,0	115,0	133,0	135,6	135,2
Телефон жана факс байланыштарынын кызмат көрсөтүүсү	100,4	99,9	105,8	131,1	151,4
Эс алууну жана маданий иш-чараларды уюштуруу	109,0	120,8	130,1	132,6	138,0
Аудиовизуалдык жабдуу жана фотоаппаратура	102,8	125,5	136,7	135,8	131,9
Эс алуу үчүн башка товарлар жана жабдуулар	108,9	120,3	148,7	159,9	192,7
Эс алуунун жана маданий иш-чараларды уюштуруу боюнча кызмат көрсөтүүлөр	119,0	124,8	127,2	134,5	153,2
Гезиттер, китептер жана кеңсе товарлары	112,2	116,0	118,3	119,0	119,0
Билим берүү	104,6	109,3	115,0	122,1	128,5
Ресторандар жана мейманканалар	113,1	146,8	143,9	152,9	157,6
Коомдук тамактануу	113,3	147,6	144,3	153,6	158,4
Мейманканалык тейлөө	100,0	103,0	111,8	111,8	111,8
Ар түрдүү товарлар жана кызмат көрсөтүүлөр	103,2	109,1	112,2	120,4	127,8
Жеке тейлөө	102,6	108,7	111,3	119,9	126,4
Жеке колдонулуучу башка буюмдар	111,0	118,7	130,9	136,1	163,6
Башка категорияларга киргизилбеген бөлөк кызмат көрсөтүүлөр	100,0	90,3	87,1	87,1	87,1

**1.9-таблица: Товарлардын жана кызмат көрсөтүүлөрдүн керектөө бааларынын
индекстери Ош облусу боюнча
(2013=100)**

	2014	2015	2016	2017	2018
Бардык товарлар жана кызмат көрсөтүүлөр	109,4	116,4	116,8	125,0	134,1
Тамак-аш азыктары жана алкогольсуз суусундуктар	112,4	115,9	108,6	114,4	115,8
Нан азыктары жана акшак	110,6	120,5	116,7	117,5	121,7
Эт	116,4	119,7	101,6	106,8	113,4
Балык	104,3	112,7	111,1	106,5	107,1
Сүт азыктары, сыр жана жумуртка	116,2	115,8	114,1	116,7	128,3
Май жана тон май	99,4	104,0	104,9	102,5	101,5
Жашылча жана жемиштер	119,5	106,2	91,4	122,0	107,7
Кант, джем, бал, шоколад жана конфеттер	105,1	109,5	112,9	111,4	109,9
Башка бышырылган азыктар	108,4	111,7	108,2	106,6	119,6
Алкооголсуз суусундуктар	120,2	138,6	145,4	150,8	159,5
Алкооголдук ичимдиктер, тамеки	107,1	119,0	125,5	135,4	157,6
Алкооголдук ичимдиктер	106,4	114,2	114,6	113,4	116,0
Тамеки	109,7	137,4	166,8	224,5	340,4
Кийим жана бут кийим	109,9	121,1	136,6	157,7	197,8
Кийим	110,4	121,0	135,1	156,8	200,8
Бут кийим, ондоону кошкондо	108,7	121,3	139,9	159,8	191,4
Турак жай кызмат көрсөтүүлөрү, суу, электр энергиясы, газ жана отундун башка түрлөрү	103,1	120,9	125,1	129,0	136,9
Турак жай үчүн ижара акысы	100,0	100,0	100,0	100,0	100,0
Турак жайларды күнүмдүк күтүү жана ондоо үчүн материалдар	108,7	110,1	108,6	108,8	113,3
Турак жайларды күнүмдүк күтүү жана ондоо үчүн кызмат көрсөтүүлөр	104,3	114,1	115,7	115,4	109,0
Суу менен камсыз кылуу	105,7	111,4	111,4	111,4	114,6
Электр энергиясы, газ жана отундун башка түрлөрү	102,3	122,4	127,3	131,9	140,9
Турмуш-тиричилик буюмдар, тиричилик техника	105,0	111,1	123,0	134,1	142,8
Эмерек жана пол каптагычтар	104,1	112,2	126,3	134,2	144,6
Турмуш-тиричилик текстиль буюмдары	108,6	115,9	135,5	158,6	172,1
Турмуш-тиричилик приборлор	105,4	109,7	116,4	121,8	124,7
Айнек буюмдары, ашканалык приборлор жана үйдүн ичиндеги нерселер	108,3	118,7	136,6	158,5	181,6
Майда аспаптар жана ар түрдүү жабдуулар	105,6	110,0	116,3	117,2	120,9
Кыска мөөнөттүк колдонуудагы турмуш-тиричилик товарлар	101,5	104,8	112,6	120,2	125,1
Саламаттыкты сактоо	122,5	126,0	128,2	134,0	139,1
Дары-дармектер, дарылоо жабдуулары	104,5	107,0	111,8	119,6	126,3
Амбулатордук кызмат көрсөтүүлөр	136,6	140,8	140,8	144,0	147,5
Транспорт	106,9	106,9	107,0	107,8	112,1
Автотранспортту сатып алуу	101,7	104,4	109,0	113,2	119,6
Жеке транспорттук каражаттарды пайдалануу	107,4	101,4	94,4	100,3	111,3
Транспорттук кызмат көрсөтүүлөр	108,8	110,5	111,2	109,5	111,2
Байланыш	100,4	100,1	106,1	131,1	151,1
Почта кызмат көрсөтүүлөрү	100,0	115,0	133,0	135,6	135,2
Телефон жана факс байланыштарынын кызмат көрсөтүүсү	100,4	99,9	105,8	131,1	151,4
Эс алууну жана маданий иш-чараларды уюштуруу	104,2	110,7	121,4	128,4	136,3
Аудиовизуалдык жабдуу жана фотоаппаратура	100,4	104,5	109,2	112,4	118,0
Эс алуу үчүн башка товарлар жана жабдуулар	116,7	128,4	141,6	166,7	200,5
Эс алуунун жана маданий иш-чараларды уюштуруу боюнча кызмат көрсөтүүлөр	90,1	87,7	86,1	86,2	86,0
Гезиттер, китептер жана кеңсе товарлары	105,4	114,8	133,9	141,0	145,7
Билим берүү	105,1	111,7	118,2	125,4	131,0
Ресторандар жана мейманканалар	104,4	117,5	120,4	127,0	133,9
Коомдук тамактануу	104,4	117,9	120,9	127,7	134,8
Мейманканалык тейлөө	103,8	99,3	98,9	99,4	99,4
Ар түрдүү товарлар жана кызмат көрсөтүүлөр	111,0	119,8	124,2	130,1	135,5
Жеке тейлөө	113,2	123,1	125,8	130,7	136,2
Жеке колдонулуучу башка буюмдар	96,5	96,8	102,4	108,5	115,5
Башка категорияларга киргизилбеген бөлөк кызмат көрсөтүүлөр	87,7	85,3	116,0	137,9	136,8

**1.10-таблица: Товарлардын жана кызмат көрсөтүүлөрдүн керектөө бааларынын
индекстери Талас облусу боюнча
(2013=100)**

	2014	2015	2016	2017	2018
Бардык товарлар жана кызмат көрсөтүүлөр	110,9	118,9	115,3	120,0	121,9
Тамак-аш азыктары жана алкогольсүз суусундуктар	109,9	115,1	102,6	106,3	103,9
Нан азыктары жана акшак	106,6	120,8	103,8	97,9	97,3
Эт	113,5	113,0	99,5	104,3	107,4
Балык	107,0	107,8	104,6	106,5	111,4
Сүт азыктары, сыр жана жумуртка	110,2	112,7	110,9	120,0	120,5
Май жана тон май	99,8	101,2	101,7	101,8	100,2
Жашылча жана жемиштер	123,1	115,5	91,1	120,0	103,0
Кант, джем, бал, шоколад жана конфеттер	107,0	107,5	108,2	109,4	104,5
Башка бышырылган азыктар	106,3	114,0	116,0	117,0	118,2
Алкооголсүз суусундуктар	115,5	134,9	147,0	149,6	149,6
Алкооголдук ичимдиктер, тамеки	114,4	123,3	132,3	138,6	153,8
Алкооголдук ичимдиктер	113,7	116,4	117,0	118,9	126,7
Тамеки	117,4	149,7	189,9	216,9	270,8
Кийим жана бут кийим	121,5	134,5	142,8	144,2	146,8
Кийим	120,4	131,6	139,9	141,1	143,4
Бут кийим, ондоону кошкондо	123,9	140,8	149,2	151,0	154,2
Турак жай кызмат көрсөтүүлөрү, суу, электр энергиясы, газ жана отундун башка түрлөрү	106,7	125,9	126,3	131,7	139,1
Турак жай үчүн ижара акысы	117,1	120,5	120,5	120,5	120,5
Турак жайларды күнүмдүк күтүү жана ондоо үчүн материалдар	128,6	140,2	128,9	126,7	135,2
Турак жайларды күнүмдүк күтүү жана ондоо үчүн кызмат көрсөтүүлөр	141,4	158,0	168,7	183,6	182,8
Суу менен камсыз кылуу	100,0	118,7	120,4	120,4	120,4
Электр энергиясы, газ жана отундун башка түрлөрү	102,3	121,4	122,2	128,2	135,7
Турмуш-тиричилик буюмдар, тиричилик техника	108,8	113,6	114,0	116,2	116,6
Эмерек жана пол каптагычтар	110,3	118,0	123,1	122,5	121,9
Турмуш-тиричилик текстиль буюмдары	111,7	116,2	116,9	119,5	120,3
Турмуш-тиричилик приборлор	112,4	117,3	117,6	118,6	119,1
Айнек буюмдары, ашканалык приборлор жана үйдүн ичиндеги нерселер	111,7	116,3	119,8	121,8	122,0
Майда аспаптар жана ар түрдүү жабдуулар	102,8	109,3	119,7	130,5	133,2
Кыска мөөнөттүк колдонуудагы турмуш-тиричилик товарлар	101,7	103,8	98,1	101,9	102,1
Саламаттыкты сактоо	110,2	120,1	137,9	171,2	173,5
Дары-дармектер, дарылоо жабдуулары	103,2	115,0	135,2	161,2	166,5
Амбулатордук кызмат көрсөтүүлөр	114,7	122,4	137,5	178,1	178,2
Транспорт	105,7	112,0	111,1	113,6	116,2
Автотранспортту сатып алуу	104,1	114,7	122,6	123,9	123,9
Жеке транспорттук каражаттарды пайдалануу	98,8	93,4	86,7	95,7	104,0
Транспорттук кызмат көрсөтүүлөр	108,5	118,7	117,9	118,8	119,5
Байланыш	100,4	100,1	106,1	131,1	151,1
Почта кызмат көрсөтүүлөрү	100,0	115,0	133,0	135,6	135,2
Телефон жана факс байланыштарынын кызмат көрсөтүүсү	100,4	99,9	105,8	131,1	151,4
Эс алууну жана маданий иш-чараларды уюштуруу	118,3	130,7	138,4	142,6	146,0
Аудиовизуалдык жабдуу жана фотоаппаратура	121,7	137,1	145,0	149,4	149,9
Эс алуу үчүн башка товарлар жана жабдуулар	126,5	136,5	142,6	145,6	146,5
Эс алуунун жана маданий иш-чараларды уюштуруу боюнча кызмат көрсөтүүлөр	134,0	147,9	153,6	147,4	148,4
Гезиттер, китептер жана кеңсе товарлары	107,3	117,1	125,7	132,4	139,0
Билим берүү	104,8	117,1	122,0	125,8	129,1
Ресторандар жана мейманканалар	101,6	103,5	107,8	110,5	111,6
Коомдук тамактануу	101,6	103,1	107,2	110,0	111,0
Мейманканалык тейлөө	104,5	119,1	131,0	132,6	133,0
Ар түрдүү товарлар жана кызмат көрсөтүүлөр	112,7	125,6	128,2	131,7	133,8
Жеке тейлөө	113,9	128,7	131,8	135,5	137,7
Жеке колдонулуучу башка буюмдар	105,3	102,0	99,1	102,5	104,5
Башка категорияларга киргизилбеген бөлөк кызмат көрсөтүүлөр	100,0	100,0	100,0	100,0	100,0

1.11-таблица: Товарлардын жана кызмат көрсөтүүлөрдүн керектөө бааларынын индекстери Чүй облусу боюнча
(2013=100)

	2014	2015	2016	2017	2018
Бардык товарлар жана кызмат көрсөтүүлөр	111,2	120,5	123,9	127,5	129,6
Тамак-аш азыктары жана алкогольсуз суусундуктар	110,0	114,2	107,6	109,3	107,9
Нан азыктары жана акшак	108,8	117,5	111,6	105,5	106,6
Эт	108,2	110,2	97,7	102,5	107,9
Балык	107,9	109,7	114,7	109,3	106,5
Сүт азыктары, сыр жана жумуртка	109,8	110,2	107,9	110,1	108,2
Май жана тон май	102,7	103,1	107,0	105,2	104,5
Жашылча жана жемиштер	119,8	113,5	93,7	118,5	102,4
Кант, джем, бал, шоколад жана конфеттер	107,8	111,7	115,9	110,3	103,8
Башка бышырылган азыктар	102,8	115,9	134,4	140,7	133,9
Алкоголсуз суусундуктар	113,6	133,3	154,0	149,8	150,2
Алкохолдук ичимдиктер, тамеки	114,0	127,2	142,1	153,3	165,0
Алкохолдук ичимдиктер	113,1	123,6	133,6	139,0	143,8
Тамеки	116,9	141,1	175,0	209,4	252,1
Кийим жана бут кийим	117,2	131,7	150,8	154,8	152,4
Кийим	117,6	132,2	151,6	155,9	154,0
Бут кийим, ондоону кошкондо	116,1	130,7	149,3	152,9	149,2
Турак жай кызмат көрсөтүүлөрү, суу, электр энергиясы, газ жана отундун башка түрлөрү	106,0	128,0	136,6	133,4	139,2
Турак жай үчүн ижара акысы	100,0	118,1	125,5	127,3	127,3
Турак жайларды күнүмдүк күтүү жана ондоо үчүн материалдар	105,9	108,4	106,0	105,7	109,0
Турак жайларды күнүмдүк күтүү жана ондоо үчүн кызмат көрсөтүүлөр	122,2	143,8	227,2	257,5	283,2
Суу менен камсыз кылуу	106,4	117,0	117,0	117,0	117,0
Электр энергиясы, газ жана отундун башка түрлөрү	105,2	129,5	136,8	131,9	137,9
Турмуш-тиричилик буюмдар, тиричилик техника	114,2	126,1	136,5	138,7	140,1
Эмерек жана пол каптагычтар	115,9	131,6	145,2	150,4	154,7
Турмуш-тиричилик текстиль буюмдары	119,0	129,4	147,4	150,0	150,5
Турмуш-тиричилик приборлор	113,4	125,7	135,1	136,8	141,4
Айнек буюмдары, ашканалык приборлор жана үйдүн ичиндеги нерселер	120,3	142,9	168,5	177,7	178,2
Майда аспаптар жана ар түрдүү жабдуулар	110,9	118,4	138,2	139,4	133,6
Кыска мөөнөттүк колдонуудагы турмуш-тиричилик товарлар	106,7	111,2	109,0	107,4	107,4
Саламаттыкты сактоо	109,9	118,6	154,2	167,7	176,4
Дары-дармектер, дарылоо жабдуулары	104,7	113,6	127,4	135,4	146,3
Амбулатордук кызмат көрсөтүүлөр	113,8	122,3	174,8	192,8	199,9
Транспорт	108,6	117,0	118,4	120,8	124,8
Автотранспортту сатып алуу	106,0	118,0	137,2	142,6	139,6
Жеке транспорттук каражаттарды пайдалануу	110,9	104,6	96,4	104,5	116,2
Транспорттук кызмат көрсөтүүлөр	109,0	121,3	121,9	121,8	123,6
Байланыш	100,4	100,5	106,7	131,8	151,9
Почта кызмат көрсөтүүлөрү	100,0	115,0	133,0	135,6	135,2
Телефон жана факс байланыштарынын кызмат көрсөтүүсү	100,4	100,3	106,4	131,8	152,2
Эс алууну жана маданий иш-чараларды уюштуруу	114,5	126,9	139,3	146,8	150,6
Аудиовизуалдык жабдуу жана фотоаппаратура	115,5	129,3	144,1	153,6	159,9
Эс алуу үчүн башка товарлар жана жабдуулар	117,2	129,5	150,2	165,7	171,6
Эс алуунун жана маданий иш-чараларды уюштуруу боюнча кызмат көрсөтүүлөр	113,9	126,0	128,4	122,5	133,3
Гезиттер, китептер жана кеңсе товарлары	112,7	123,7	133,3	140,6	139,2
Билим берүү	108,6	119,2	134,6	146,6	159,1
Ресторандар жана мейманканалар	119,6	136,9	158,2	158,3	159,0
Коомдук тамактануу	119,8	137,5	159,4	159,7	160,6
Мейманканалык тейлөө	105,0	109,0	109,4	103,5	98,0
Ар түрдүү товарлар жана кызмат көрсөтүүлөр	114,8	130,3	143,1	146,4	150,9
Жеке тейлөө	115,1	129,7	142,1	145,1	149,4
Жеке колдонулуучу башка буюмдар	116,6	148,3	177,2	188,7	197,5
Башка категорияларга киргизилбеген бөлөк кызмат көрсөтүүлөр	102,2	104,1	97,7	97,1	97,1

**1.12-таблица: Товарлардын жана кызмат көрсөтүүлөрдүн керектөө бааларынын
индекстери Бишкек шаары боюнча
(2013=100)**

	2014	2015	2016	2017	2018
Бардык товарлар жана кызмат көрсөтүүлөр	105,5	112,1	111,9	114,0	114,8
Тамак-аш азыктары жана алкогольсуз суусундуктар	105,6	109,8	102,6	104,5	101,8
Нан азыктары жана акшак	103,5	111,4	103,5	101,3	99,6
Эт	107,7	110,7	100,3	102,7	106,8
Балык	93,4	92,4	91,0	89,0	86,2
Сүт азыктары, сыр жана жумуртка	110,1	111,2	108,7	108,5	107,1
Май жана тоң май	93,4	96,7	99,9	94,5	93,5
Жашылча жана жемиштер	113,8	106,4	87,8	109,4	93,7
Кант, джем, бал, шоколад жана конфеттер	106,3	111,0	113,9	111,2	103,9
Башка бышырылган азыктар	109,7	122,3	132,3	124,0	122,4
Алкооголсуз суусундуктар	108,9	128,4	136,4	136,9	137,0
Алкооголдук ичимдиктер, тамеки	110,8	121,9	134,3	135,2	142,9
Алкооголдук ичимдиктер	110,3	115,3	119,3	115,0	116,0
Тамеки	112,5	148,0	193,1	220,3	263,8
Кийим жана бут кийим	107,7	114,2	121,9	124,5	124,8
Кийим	110,7	118,2	125,5	126,1	126,5
Бут кийим, ондоону кошкондо	101,1	105,4	113,9	120,4	120,7
Турак жай кызмат көрсөтүүлөрү, суу, электр энергиясы, газ жана отундун башка түрлөрү	102,5	120,1	127,9	121,4	123,3
Турак жай үчүн ижара акысы	110,9	139,0	163,1	163,1	163,1
Турак жайларды күнүмдүк күтүү жана ондоо үчүн материалдар	102,6	110,0	97,9	97,4	99,8
Турак жайларды күнүмдүк күтүү жана ондоо үчүн кызмат көрсөтүүлөр	100,9	110,8	127,2	142,1	144,8
Суу менен камсыз кылуу	100,0	111,2	122,1	120,1	120,1
Электр энергиясы, газ жана отундун башка түрлөрү	102,6	121,4	130,5	122,2	124,3
Турмуш-тиричилик буюмдар, тиричилик техника	106,6	112,3	114,8	112,0	109,6
Эмерек жана пол каптагычтар	104,3	109,2	113,8	109,9	108,4
Турмуш-тиричилик текстиль буюмдары	107,0	108,3	114,7	113,9	114,2
Турмуш-тиричилик приборлор	110,7	122,5	129,6	117,7	110,1
Айнек буюмдары, ашканалык приборлор жана үйдүн ичиндеги нерселер	121,1	133,5	141,7	154,0	148,8
Майда аспаптар жана ар түрдүү жабдуулар	107,9	125,3	127,6	118,3	105,8
Кыска мөөнөттүк колдонуудагы турмуш-тиричилик товарлар	96,9	97,6	92,8	89,5	89,3
Саламаттыкты сактоо	106,3	113,8	137,2	151,6	155,8
Дары-дармектер, дарылоо жабдуулары	102,9	111,8	126,9	140,0	141,1
Амбулатордук кызмат көрсөтүүлөр	108,3	113,4	143,2	158,4	165,4
Транспорт	104,4	104,5	99,1	100,5	106,1
Автотранспортту сатып алуу	104,8	114,7	98,5	90,5	92,7
Жеке транспорттук каражаттарды пайдалануу	117,5	114,1	102,8	110,9	122,5
Транспорттук кызмат көрсөтүүлөр	101,0	99,6	98,6	100,7	104,8
Байланыш	100,4	100,1	106,1	131,1	151,1
Почта кызмат көрсөтүүлөрү	100,0	115,0	133,0	135,6	135,2
Телефон жана факс байланыштарынын кызмат көрсөтүүсү	100,4	99,9	105,8	131,1	151,4
Эс алууну жана маданий иш-чараларды уюштуруу	106,4	119,6	122,5	127,8	128,3
Аудиовизуалдык жабдуу жана фотоаппаратура	103,8	117,8	125,0	128,6	121,4
Эс алуу үчүн башка товарлар жана жабдуулар	112,8	139,4	144,2	156,7	162,4
Эс алуунун жана маданий иш-чараларды уюштуруу боюнча кызмат көрсөтүүлөр	116,7	150,8	153,1	163,8	167,6
Гезиттер, китептер жана кеңсе товарлары	102,9	104,6	103,0	106,6	110,6
Билим берүү	105,4	114,1	120,7	125,5	129,2
Ресторандар жана мейманканалар	89,7	99,1	104,0	115,6	123,9
Коомдук тамактануу	89,3	98,4	104,0	116,2	124,7
Мейманканалык тейлөө	106,5	127,9	112,6	97,6	100,5
Ар түрдүү товарлар жана кызмат көрсөтүүлөр	103,8	114,2	117,7	118,2	121,0
Жеке тейлөө	103,7	114,2	116,1	116,0	118,5
Жеке колдонулуучу башка буюмдар	106,0	113,3	124,4	133,3	141,9
Башка категорияларга киргизилбеген бөлөк кызмат көрсөтүүлөр	100,9	109,7	141,2	142,9	142,0

1.13-таблица: Товарлардын жана кызмат көрсөтүүлөрдүн керектөө бааларынын индекстери Ош шаары боюнча
(2013=100)

	2014	2015	2016	2017	2018
Бардык товарлар жана кызмат көрсөтүүлөр	109,4	116,4	116,8	123,5	126,9
Тамак-аш азыктары жана алкогольсуз суусундуктар	112,4	115,9	108,6	111,7	109,6
Нан азыктары жана акшак	110,6	120,5	116,7	113,7	111,9
Эт	116,4	119,7	101,6	108,2	112,3
Балык	104,3	112,7	111,1	112,6	114,6
Сүт азыктары, сыр жана жумуртка	116,2	115,8	114,1	114,3	117,6
Май жана тон май	99,4	104,0	104,9	97,6	95,0
Жашылча жана жемиштер	119,5	106,2	91,4	114,9	101,0
Кант, джем, бал, шоколад жана конфеттер	105,1	109,5	112,9	111,6	106,7
Башка бышырылган азыктар	108,4	111,7	108,2	111,6	116,2
Алкоголсуз суусундуктар	120,2	138,6	145,4	146,3	150,0
Алкохолдук ичимдиктер, тамеки	107,1	119,0	125,5	139,3	155,8
Алкохолдук ичимдиктер	106,4	114,2	114,6	115,5	124,2
Тамеки	109,7	137,4	166,8	236,3	293,5
Кийим жана бут кийим	109,9	121,1	136,6	152,2	164,9
Кийим	110,4	121,0	135,1	149,8	162,3
Бут кийим, ондоону кошкондо	108,7	121,3	139,9	157,5	170,7
Турак жай кызмат көрсөтүүлөрү, суу, электр энергиясы, газ жана отундун башка түрлөрү	103,1	120,9	125,1	131,7	131,2
Турак жай үчүн ижара акысы	100,0	100,0	100,0	100,0	100,0
Турак жайларды күнүмдүк күтүү жана ондоо үчүн материалдар	108,7	110,1	108,6	101,0	100,0
Турак жайларды күнүмдүк күтүү жана ондоо үчүн кызмат көрсөтүүлөр	104,3	114,1	115,7	135,3	158,5
Суу менен камсыз кылуу	105,7	111,4	111,4	111,4	132,5
Электр энергиясы, газ жана отундун башка түрлөрү	102,3	122,4	127,3	135,4	132,3
Турмуш-тиричилик буюмдар, тиричилик техника	105,0	111,1	123,0	132,4	140,0
Эмерек жана пол каптагычтар	104,1	112,2	126,3	134,5	144,2
Турмуш-тиричилик текстиль буюмдары	108,6	115,9	135,5	155,5	169,5
Турмуш-тиричилик приборлор	105,4	109,7	116,4	125,2	133,5
Айнек буюмдары, ашканалык приборлор жана үйдүн ичиндеги нерселер	108,3	118,7	136,6	156,2	167,2
Майда аспаптар жана ар түрдүү жабдуулар	105,6	110,0	116,3	113,4	116,8
Кыска мөөнөттүк колдонуудагы турмуш-тиричилик товарлар	101,5	104,8	112,6	116,3	119,2
Саламаттыкты сактоо	122,5	126,0	128,2	137,6	149,0
Дары-дармектер, дарылоо жабдуулары	104,5	107,0	111,8	124,7	126,6
Амбулатордук кызмат көрсөтүүлөр	136,6	140,8	140,8	146,7	164,2
Транспорт	106,9	106,9	107,0	106,9	116,3
Автотранспортту сатып алуу	101,7	104,4	109,0	114,3	145,6
Жеке транспорттук каражаттарды пайдалануу	107,4	101,4	94,4	102,1	113,4
Транспорттук кызмат көрсөтүүлөр	108,8	110,5	111,2	107,1	112,7
Байланыш	100,4	100,1	106,1	131,1	151,1
Почта кызмат көрсөтүүлөрү	100,0	115,0	133,0	135,6	135,2
Телефон жана факс байланыштарынын кызмат көрсөтүүсү	100,4	99,9	105,8	131,1	151,4
Эс алууну жана маданий иш-чараларды уюштуруу	104,2	110,7	121,4	128,5	137,1
Аудиовизуалдык жабдуу жана фотоаппаратура	100,4	104,5	109,2	112,5	117,6
Эс алуу үчүн башка товарлар жана жабдуулар	116,7	128,4	141,6	153,2	167,2
Эс алуунун жана маданий иш-чараларды уюштуруу боюнча кызмат көрсөтүүлөр	90,1	87,7	86,1	86,4	100,2
Гезиттер, китептер жана кеңсе товарлары	105,4	114,8	133,9	145,6	152,7
Билим берүү	105,1	111,7	118,2	125,3	127,3
Ресторандар жана мейманканалар	104,4	117,5	120,4	119,0	114,9
Коомдук тамактануу	104,4	117,9	120,9	119,3	114,7
Мейманканалык тейлөө	103,8	99,3	98,9	102,5	115,2
Ар түрдүү товарлар жана кызмат көрсөтүүлөр	111,0	119,8	124,2	129,6	134,2
Жеке тейлөө	113,2	123,1	125,8	129,9	134,4
Жеке колдонулуучу башка буюмдар	96,5	96,8	102,4	110,7	119,3
Башка категорияларга киргизилбеген бөлөк кызмат көрсөтүүлөр	87,7	85,3	116,0	137,9	137,9

2.1-таблица: Товарлардын жана кызмат көрсөтүүлөрдүн керектөө бааларынын индекстери

(пайыз менен мурунку жылдын декабрына карата)

	2014	2015	2016	2017	2018
Бардык товарлар жана кызмат көрсөтүүлөр	110,5	103,4	99,5	103,7	100,5
Тамак-аш азыктары жана алкогольсүз суусундуктар	113,9	95,8	95,0	102,7	97,4
Нан азыктары жана акшак	114,7	99,0	91,9	99,5	100,0
Эт	111,0	92,9	93,1	108,1	100,4
Балык	98,1	101,6	101,4	97,8	101,2
Сүт азыктары, сыр жана жумуртка	111,4	94,1	100,2	99,5	100,6
Май жана тоң май	100,2	105,6	95,4	97,0	98,4
Жашылча жана жемиштер	125,1	77,8	102,7	113,6	83,6
Кант, джем, бал, шоколад жана конфеттер	108,7	106,2	95,4	94,5	100,0
Башка бышырылган азыктар	118,6	107,8	101,3	96,9	101,3
Алкоголсүз суусундуктар	122,1	113,0	103,5	100,4	100,7
Алкоголдук ичимдиктер, тамеки	112,3	112,4	104,3	104,0	106,4
Алкоголдук ичимдиктер	109,9	104,7	102,7	97,3	102,8
Тамеки	121,7	139,1	108,4	124,1	117,3
Кийим жана бут кийим	107,0	108,8	108,4	103,1	102,5
Кийим	108,2	107,9	107,4	102,6	103,0
Бут кийим, ондоону кошкондо	104,0	110,8	110,8	104,1	101,6
Турак жай кызмат көрсөтүүлөрү, суу, электр энергиясы, газ жана отундун башка түрлөрү	105,7	122,3	95,7	104,7	99,3
Турак жай үчүн ижара акысы	112,1	122,7	100,3	100,0	100,0
Турак жайларды күнүмдүк күтүү жана ондоо үчүн материалдар	107,4	98,2	91,8	104,5	102,1
Турак жайларды күнүмдүк күтүү жана ондоо үчүн кызмат көрсөтүүлөр	110,5	118,5	111,8	113,2	98,8
Суу менен камсыз кылуу	103,7	116,6	98,9	100,0	105,5
Электр энергиясы, газ жана отундун башка түрлөрү	105,3	124,9	95,2	104,8	98,6
Турмуш-тиричилик буюмдар, тиричилик техника	105,8	107,6	103,3	99,8	100,1
Эмерек жана пол каптагычтар	106,6	109,4	102,7	99,4	102,9
Турмуш-тиричилик текстиль буюмдары	103,2	110,8	109,0	101,6	101,8
Турмуш-тиричилик приборлор	110,1	110,0	103,5	95,3	98,4
Айнек буюмдары, ашканалык приборлор жана үйдүн ичиндеги нерселер	110,2	113,8	109,2	104,6	98,5
Майда аспаптар жана ар түрдүү жабдуулар	108,6	112,6	98,1	96,2	92,7
Кыска мөөнөттүк колдонуудагы турмуш-тиричилик товарлар	100,3	99,7	98,3	99,8	100,0
Саламаттыкты сактоо	108,9	107,4	123,0	104,4	102,4
Дары-дармектер, дарылоо жабдуулары	103,1	112,0	113,3	104,1	101,4
Амбулатордук кызмат көрсөтүүлөр	112,5	104,0	130,5	104,6	103,3
Транспорт	110,9	99,4	95,2	104,3	103,7
Автотранспортту сатып алуу	108,7	114,0	87,6	104,2	104,5
Жеке транспорттук каражаттарды пайдалануу	120,0	89,5	94,7	107,8	109,5
Транспорттук кызмат көрсөтүүлөр	109,4	99,6	97,5	103,3	101,1
Байланыш	99,9	100,2	119,1	111,0	116,1
Почта кызмат көрсөтүүлөрү	100,0	120,0	113,0	100,0	99,0
Телефон жана факс байланыштарынын кызмат көрсөтүүсү	99,9	100,1	119,2	111,1	116,4
Эс алууну жана маданий иш-чараларды уюштуруу	111,2	107,9	103,5	104,6	100,0
Аудиовизуалдык жабдуу жана фотоаппаратура	108,8	110,2	103,4	101,9	96,0
Эс алуу үчүн башка товарлар жана жабдуулар	123,1	113,5	107,0	109,6	103,7
Эс алуунун жана маданий иш-чараларды уюштуруу боюнча кызмат көрсөтүүлөр	119,4	108,8	97,3	106,1	105,2
Гезиттер, китептер жана кеңсе товарлары	106,3	103,1	104,2	104,6	100,3
Билим берүү	107,8	108,3	105,2	105,1	102,0
Ресторандар жана мейманканалар	98,9	116,4	100,0	111,2	97,6
Коомдук тамактануу	98,8	116,5	100,3	111,4	97,5
Мейманканалык тейлөө	103,2	111,2	90,5	102,4	99,8
Ар түрдүү товарлар жана кызмат көрсөтүүлөр	107,4	111,6	101,5	102,4	102,5
Жеке тейлөө	107,6	111,6	100,1	102,2	102,5
Жеке колдонулуучу башка буюмдар	107,9	110,2	108,7	105,6	104,0
Башка категорияларга киргизилбеген бөлөк кызмат көрсөтүүлөр	99,9	114,0	122,1	100,0	99,0

2.2-таблица: Азык-түлүк товарлардын, алкогольдук ичимдиктер жана тамекинин айрым түрлөрүнүн керектөө бааларынын индекстери
(пайыз менен мурунку жылдын декабрына карата)

	2014	2015	2016	2017	2018
Жогорку сорттогу буудай уну	115,1	98,3	91,5	101,0	97,1
Биринчи сорттогу буудай уну	117,6	97,0	87,6	100,6	98,6
Манка акшагы	104,5	100,4	97,9	99,2	96,9
Биринчи сорттогу буудай унунан жасалган нан	111,2	97,9	94,7	100,1	99,6
Тандыр нан	115,4	99,4	96,8	99,9	99,8
Макарон азыктары	110,5	101,0	97,2	100,0	99,2
Вермишель, кесме	108,4	101,6	99,4	99,8	100,5
Уйдун эти	111,7	92,1	91,8	109,6	100,2
Чочконун эти	102,6	97,6	95,6	102,2	99,2
Койдун эти	112,0	90,5	94,7	105,5	101,2
Тооктор	114,2	92,1	95,4	98,7	104,1
Бышырылган колбаса	113,9	109,4	93,7	109,0	101,0
Орто ышталган колбаса	107,7	104,2	102,5	102,6	101,1
Сосиска, сарделька	107,6	108,4	97,4	101,4	100,7
Жаңы кармалган жана муздатылган балык	86,7	98,3	101,4	95,1	100,3
Туздалган сельдь	105,6	110,6	95,5	100,5	99,1
Куйма накта сүт	117,3	90,0	100,4	100,9	100,7
Кефир, айран	112,9	97,8	98,5	98,0	102,3
Сметана	115,7	95,2	100,0	99,9	100,4
Каймак	122,6	97,5	99,3	101,7	102,7
Майлуу быштак	113,9	99,5	93,1	100,2	100,1
Катуу сычуж сыр	113,9	102,0	97,2	102,1	100,8
Тооктун жумурткасы	92,2	95,1	103,3	97,5	99,2
Ак (каймак) май	111,5	95,5	104,6	98,7	100,2
Пахта майы	99,7	106,9	95,1	97,8	98,3
Күнкарама майы	97,9	110,0	92,6	95,3	97,7
Алма	124,8	80,6	102,5	116,2	86,0
Абрикос	109,0	108,7	71,5	127,3	74,9
Жаңы бышкан жүзүм	97,6	73,4	132,5	72,6	95,3
Лимон	112,2	110,7	83,1	103,8	102,8
Курага	107,4	148,0	82,7	96,9	99,1
Грек жангагы	120,0	137,4	93,9	93,6	98,9
Жаңы бышкан капуста	160,5	82,8	100,7	93,2	133,6
Баш пияз	172,8	57,7	87,2	143,5	80,5
Кызылча	131,4	70,8	111,7	101,1	116,1
Сабиз	123,5	83,0	91,0	126,5	103,5
Жаңы бышкан бадыран	122,1	112,8	79,6	104,7	101,9
Жаңы бышкан помидор	105,2	126,2	85,2	103,8	81,3
Томат паста	117,5	107,1	102,7	104,1	100,0
Консерваланган жашыл буурчак	121,1	101,7	100,6	95,0	100,8
Картошка	123,0	54,9	141,8	134,5	57,8
Кумшекер	108,6	107,5	94,4	89,3	100,4
Плиткалык шоколад	104,1	108,6	94,8	100,8	100,1
Сырты оролгон карамель, начинка менен	112,8	103,6	96,5	101,8	98,3
Каймак балмуздак	116,5	106,6	103,6	97,1	104,7
Туз	106,8	107,5	98,6	94,7	103,1
Эригич накта кофе	116,8	104,7	93,3	104,7	100,5
Кара байха чай	126,7	113,8	104,5	99,9	100,4
Минералдык суу	101,9	113,2	106,3	99,4	104,5
40 градустук арак	109,8	103,8	103,3	95,7	102,9
Коньяк, биздин өлкөдө чыгарылган	113,1	112,3	101,0	100,2	103,1
Кызыл шарап	97,2	106,6	102,2	106,7	100,5
Биздин өлкөдө чыгарылган көбүктүү шарап	110,3	106,4	104,2	100,7	103,9
Пиво, бөтөлкөдө	111,3	107,6	100,4	101,2	101,9
Сигарета, фильтр менен	116,2	138,4	107,2	116,3	114,7

2.3-таблица: Азык-түлүк эмес товарлардын айрым түрлөрүнүн КБИ

(пайыз менен мурунку жылдын декабрына карата)

	2014	2015	2016	2017	2018
Көйнөк үчүн пахта кездемеси	95,3	113,3	103,6	106,2	113,8
Эркектердин костюм-шымы	103,6	106,4	108,3	100,1	105,9
Эркектердин шымы	96,9	108,1	104,4	102,0	103,6
Эркектердин көйнөгү, узун жеңдүү	101,1	109,3	114,1	107,0	106,6
Эркектердин жарым-жартылай жүндүү свитери, джемperi, пуловери	111,7	105,7	106,4	101,7	100,6
Эркектердин спорттук костюму	109,1	106,6	103,8	103,7	104,2
Пахта буласынан кыска байпак	110,6	108,3	108,2	103,3	100,7
Аялдардын кышкы пальтосу	106,3	110,3	109,7	99,1	108,7
Жарым-жартылай жүн кездемеден тигилген аялдардын юбкасы	99,6	101,1	109,2	103,3	99,0
Аялдардын блузкасы	102,6	104,6	107,7	99,2	94,6
Аялдардын свитери, джемperi, пуловери	91,6	107,2	106,1	107,8	105,3
Аялдардын колготкасы	120,5	100,9	98,1	101,1	100,7
Аралашма кездемелерден тигилген балдар үчүн кышкы куртка, үстү менен	109,0	123,9	106,7	104,1	112,2
Балдардын шымы	115,3	114,5	101,3	102,4	105,9
Мектеп курагындагы балдар үчүн спорттук костюм	114,9	104,6	109,9	100,9	101,4
Балдар үчүн колготки	109,7	111,3	103,2	105,6	105,9
Балдар үчүн жарым-жартылай жүндөн джемпер, свитер, пуловер	107,8	116,6	113,5	104,9	109,3
Мектеп курагына чейинки кыздар үчүн жайкы көйнөк	101,6	114,8	107,0	99,8	98,9
Пахта трикотаж болотнайдан ползунки	103,3	108,3	102,9	108,1	102,9
Үстү накта булгаарыдан жасалган, эркектердин туфлиси	97,7	108,7	110,1	103,8	105,7
Үстү накта булгаарыдан жасалган, аялдардын моделдүү туфлиси	96,2	108,6	110,0	103,3	100,3
Балдардын жайкы туфлиси, сандалеталары	107,9	111,7	112,1	105,8	99,5
Мектепке чейинки балдар үчүн, ичи жылуулукталган ботинка, кыска ботинка	126,9	107,5	111,5	103,1	107,2
Кирпич	100,2	84,5	93,1	99,8	100,9
Цемент	105,7	96,5	79,9	106,2	106,6
Муздак суу	103,7	116,6	98,9	100,0	105,5
Электр энергия, негизги тариф	100,0	110,0	100,0	100,0	100,0
Жаратылыш газ	95,1	116,0	87,0	101,2	101,4
Көмүр	107,2	108,4	89,9	112,1	97,2
Борбордук жылытуу жана көмүр, газ	127,2	123,0	100,0	100,0	100,0
Жумшак эмерек тобу	105,8	108,4	102,8	101,4	103,3
Жүндөн, жарым-жартылай жүндөн килем	107,2	106,0	100,2	92,0	101,3
Эки камералуу муздаткыч	121,9	105,9	103,3	98,0	100,1
Автоматтык кир жуугуч машина	107,3	110,0	107,4	92,2	100,7
Чаң соргуч	101,7	111,4	112,7	87,3	92,1
Тарелка	110,0	111,7	112,1	105,9	97,1
Электр лампочка	106,0	101,6	90,6	91,5	87,4
Кир самын	95,7	102,0	96,5	100,3	101,8
Жуугуч порошок	103,8	97,4	98,5	99,6	99,2
Минералсыз поливитаминдер	107,0	104,8	107,8	110,6	103,1
Парацетамол	98,1	96,4	105,6	107,8	101,5
Метамизол натрий (Анальгин)	101,1	123,3	123,9	103,3	96,6
Чоң адамдар үчүн жол велосипеди	104,0	121,9	106,9	101,1	101,1
А-92 маркадагы автомобиль бензини	125,7	82,7	94,5	108,4	107,8
Дизель майы	102,7	87,6	100,9	107,9	118,5
Түстүү телевизор	115,6	113,5	103,5	105,4	89,5
Футбол үчүн топ	111,1	112,4	107,5	109,9	104,4
Китеп	108,0	105,9	104,1	115,0	103,4
Апта сайын чыккан, чекене сатылган гезит	111,2	107,9	110,8	102,6	100,1
12 барактан турган, мектеп дептери	101,0	101,2	98,5	101,4	97,4
Автоматтык шарик калемсап	102,7	101,9	118,8	101,5	100,9
Шампунь	107,3	111,2	93,9	96,4	101,5
Атыр самын	109,6	104,8	100,1	100,9	100,9
Алтын нике шакеги	101,8	105,0	107,5	102,9	105,2

2.4-таблица: Кызмат көрсөтүүлөрдүн башка түрлөрүнүн керектөө бааларынын жана тарифтеринин индекстери

(пайыз менен мурунку жылдын декабрына карата)

	2014	2015	2016	2017	2018
Эркектердин костюмун тигүү	102,4	108,3	107,6	104,6	103,3
Аялдардын көйнөгүн тигүү	112,1	112,5	104,0	113,3	105,4
Эркектердин костюмун химиялык тазалоо	108,1	109,5	103,8	100,1	107,0
Такага кагылгыч каптоо	115,2	117,1	112,7	103,7	98,0
Коммуналдык кызмат көрсөтүүлөр, турак үйдүн жалпы пайдалануудагы жайларын күтүү жана ондоо башка)	112,1	122,7	100,3	100,0	100,0
Жайлардын ички дубалдарын кафель плиткасы менен каптоо	119,6	105,5	125,6	120,1	98,8
104,8	128,4	103,6	107,9	98,8	
Бардык маркадагы муздаткычтарды ондотуу	104,8	128,4	103,6	107,9	98,8
Терапевт-дарыгердин алгачкы кабыл алуусу	115,3	108,1	101,0	100,7	101,7
Кариести дарылоо	109,0	105,6	131,0	100,1	100,0
Жергиликтүү жана шаар тегерегиндеги каттам боюнча поездде жол жүрүү	118,8	107,9	143,6	101,8	98,8
Алыскы каттам боюнча поезддин купе вагонунда жол жүрүү	100,0	100,4	100,0	100,0	100,0
127,8	82,4	136,3	84,3	102,1	
Шаардык муниципалдык автобус менен жол жүрүү	107,6	100,9	96,2	100,4	99,8
Маршрутдук такси менен жол жүрүү	108,8	100,4	100,0	100,6	100,1
Такси менен жол жүрүү	122,1	97,1	97,4	110,1	93,5
Республиканын ичинде шаар аралык автобуста 35 км жол жүрүү	100,4	97,4	98,7	99,1	106,6
Республиканын ичинде шаар аралык автобуста 100 км жол жүрүү	102,7	102,7	97,0	100,6	102,9
Ички рейстеги самолеттун экономикалык класстагы салонунда учуу	110,1	87,6	79,7	121,0	109,0
Эл аралык рейстеги самолеттун экономикалык класстагы салонунда жакынкы чет өлкөлөргө учуу	112,7	97,7	73,6	129,0	111,2
Республиканын ичинде катты жеткирүү	100,0	140,0	100,0	100,0	100,0
Телефон менен пайдалануу үчүн абоненттик акы	100,0	100,8	100,0	100,0	100,0
Республиканын чегинде автоматтык терүү аркылуу шаар аралык сүйлөшүүлөр	102,7	100,0	37,5	100,0	100,0
Теле-, радиоаппаратураны ондоо	120,9	98,9	101,8	101,9	101,2
Кинотеатр	105,3	105,0	99,1	109,1	105,5
Театр	134,8	99,8	101,2	109,7	109,1
Документтер үчүн сүрөткө тартуу	96,3	102,6	98,8	105,1	99,8
Муниципалдык жактан караштуу мектепке чейинки балдар уюмуна баруу	103,7	103,8	99,4	100,2	100,6
Атайын орто окуу жайларында окутуу	111,7	109,8	108,6	104,5	104,5
Жогорку окуу жайларында окутуу	104,1	109,4	106,5	106,8	101,9
Күндүз, заказ боюнча ресторанда түшкү тамактануу	103,6	108,9	94,4	105,4	95,5
Чайканадагы чай	106,5	142,6	106,9	132,3	98,5
Ашканада, жеңил тамактануучу жайда түшкү тамактануу	89,8	115,6	103,3	108,8	98,6
Мейманканада жашоо	113,6	108,5	87,2	95,2	96,0
Санаторий, эс алуу үйү	104,4	111,9	100,4	104,4	100,1
Туристтик барып-келүү	94,6	112,5	78,2	105,7	102,7
Аялдар залында моделдүү чач кыркуу	116,0	137,0	94,2	112,8	102,3
Эркектер залында чач кыркуу	105,1	104,5	102,6	103,9	101,0
Мончонун жалпы пайдалануучу залында жууу	103,7	113,5	102,4	100,9	106,6
Нотариалдык конторада менчиктүү мүлктү белекке берүүнү күбөлөндүрүү	100,0	99,5	98,4	100,0	97,0
Мүрзөнү кол менен казуу	99,8	125,3	132,3	100,0	100,0

2.5-таблица: Товарлардын жана кызмат көрсөтүүлөрдүн керектөө бааларынын индекстери
Баткен облусу боюнча
(пайыз менен мурунку жылдын декабрына карата)

	2014	2015	2016	2017	2018
Бардык товарлар жана кызмат көрсөтүүлөр	112,1	101,5	101,0	104,8	98,2
Тамак-аш азыктары жана алкогольсуз суусундуктар	113,8	92,8	95,5	104,6	94,6
Нан азыктары жана акшак	120,3	89,2	94,7	100,1	95,5
Эт	114,6	93,7	91,8	108,1	100,1
Балык	101,8	109,7	120,5	87,5	97,1
Сүт азыктары, сыр жана жумуртка	103,2	90,9	103,8	106,6	98,6
Май жана тоң май	99,1	102,0	97,0	91,4	100,8
Жашылча жана жемиштер	112,2	88,9	94,0	131,0	78,4
Кант, джем, бал, шоколад жана конфеттер	106,6	99,6	101,9	91,9	98,7
Башка бышырылган азыктар	96,5	104,5	95,8	101,3	97,9
Алкооголсуз суусундуктар	131,3	107,3	102,1	99,3	102,5
Алкооголдук ичимдиктер, тамеки	110,7	109,6	101,6	104,0	104,7
Алкооголдук ичимдиктер	108,5	100,9	97,5	99,2	99,7
Тамеки	119,1	139,3	111,8	117,6	120,2
Кийим жана бут кийим	113,0	113,1	108,4	103,2	98,3
Кийим	111,7	112,3	108,1	102,4	96,9
Бут кийим, ондоону кошкондо	116,5	114,8	109,1	104,7	101,1
Турак жай кызмат көрсөтүүлөрү, суу, электр энергиясы, газ жана отундун башка түрлөрү	110,6	109,7	101,1	105,4	94,9
Турак жай үчүн ижара акысы	100,0	100,0	100,0	100,0	100,0
Турак жайларды күнүмдүк күтүү жана ондоо үчүн материалдар	110,5	93,0	91,0	98,5	96,8
Турак жайларды күнүмдүк күтүү жана ондоо үчүн кызмат көрсөтүүлөр	100,4	102,5	100,0	92,0	100,0
Суу менен камсыз кылуу	117,6	100,0	100,0	100,0	108,7
Электр энергиясы, газ жана отундун башка түрлөрү	111,1	112,0	102,2	106,6	93,5
Турмуш-тиричилик буюмдар, тиричилик техника	105,6	107,8	101,0	101,4	100,4
Эмерек жана пол каптагычтар	107,1	110,7	106,5	101,4	101,1
Турмуш-тиричилик текстиль буюмдары	108,7	124,7	102,4	104,3	105,8
Турмуш-тиричилик приборлор	99,4	103,6	104,0	100,0	100,3
Ашкана приборлору жана үй ичиндеги нерселер	121,7	114,7	95,6	101,3	98,6
Майда аспаптар жана ар түрдүү жабдуулар	101,2	100,4	84,2	99,4	99,6
Кыска мөөнөттүк колдонуудагы турмуш-тиричилик товарлар	95,4	95,7	98,6	101,0	98,4
Саламаттыкты сактоо	100,1	101,5	148,7	102,2	103,2
Дары-дармектер, дарылоо жабдуулары	100,2	103,4	108,6	99,9	100,3
Амбулатордук кызмат көрсөтүүлөр	100,0	100,0	178,6	103,0	105,4
Транспорт	117,4	107,7	100,8	105,0	101,4
Автотранспортту сатып алуу	105,5	111,8	118,9	103,3	108,1
Жеке транспорттук каражаттарды пайдалануу	107,7	94,7	93,7	109,2	105,9
Транспорттук кызмат көрсөтүүлөр	124,2	110,1	97,8	104,4	98,3
Байланыш	101,9	100,2	119,1	111,0	116,1
Почта кызмат көрсөтүүлөрү	100,0	120,0	113,0	100,0	99,0
Телефон жана факс байланыштарынын кызмат көрсөтүүсү	101,9	100,0	119,2	111,1	116,4
Эс алууну жана маданий иш-чараларды уюштуруу	102,1	111,2	103,7	97,1	101,8
Аудиовизуалдык жабдуу жана фотоаппаратура	100,3	114,1	113,5	96,2	99,0
Эс алуу үчүн башка товарлар жана жабдуулар	107,1	122,2	103,2	102,7	103,1
Эс алуунун жана маданий иш-чараларды уюштуруу боюнча кызмат көрсөтүүлөр	100,0	108,1	93,8	100,0	101,8
Гезиттер, китептер жана кеңсе товарлары	101,8	105,6	97,4	94,9	103,6
Билим берүү	100,0	134,7	101,9	105,7	108,9
Ресторандар жана мейманканалар	110,4	111,5	102,3	102,4	97,1
Коомдук тамактануу	110,5	111,7	102,3	102,5	96,8
Мейманканалык тейлөө	100,0	100,0	100,0	100,0	110,8
Ар түрдүү товарлар жана кызмат көрсөтүүлөр	113,2	98,7	110,6	114,6	101,1
Жеке тейлөө	114,6	98,4	111,4	115,2	101,5
Жеке колдонулуучу башка буюмдар	101,8	103,2	106,2	111,6	96,6
Башка категорияларга киргизилбеген бөлөк кызмат көрсөтүүлөр	100,0	100,0	100,0	100,0	100,0

2.6-таблица: Товарлардын жана кызмат көрсөтүүлөрдүн керектөө бааларынын индекстери Жалал-Абад облусу боюнча
(пайыз менен мурунку жылдын декабрына карата)

	2014	2015	2016	2017	2018
Бардык товарлар жана кызмат көрсөтүүлөр	113,3	103,3	100,1	103,5	101,0
Тамак-аш азыктары жана алкогольсуз суусундуктар	118,3	94,3	95,2	103,3	99,4
Нан азыктары жана акшак	115,9	100,2	87,4	98,7	103,5
Эт	114,1	86,3	92,9	111,0	103,1
Балык	103,8	116,6	111,5	92,1	98,9
Сүт азыктары, сыр жана жумуртка	114,0	98,3	93,8	103,8	102,9
Май жана тоң май	103,7	107,5	99,6	94,0	99,8
Жашылча жана жемиштер	142,8	74,5	118,9	113,3	82,9
Кант, джем, бал, шоколад жана конфеттер	105,2	103,7	96,0	95,4	100,7
Башка бышырылган азыктар	112,1	117,3	108,1	100,7	101,6
Алкоголсуз суусундуктар	124,3	113,9	102,0	101,9	100,6
Алкоголдук ичимдиктер, тамеки	111,5	115,1	103,2	103,6	107,2
Алкоголдук ичимдиктер	108,7	107,1	103,4	99,0	102,7
Тамеки	121,7	142,6	102,8	118,5	121,5
Кийим жана бут кийим	106,7	115,0	111,1	102,8	101,0
Кийим	107,2	109,6	111,4	100,4	100,8
Бут кийим, ондоону кошкондо	105,6	127,6	110,5	108,1	101,3
Турак жай кызмат көрсөтүүлөрү, суу, электр энергиясы, газ жана отундун башка түрлөрү	110,7	110,9	96,4	108,0	97,5
Турак жай үчүн ижара акысы	100,0	100,0	100,0	100,0	100,0
Турак жайларды күнүмдүк күтүү жана ондоо үчүн материалдар	103,6	99,6	92,8	107,0	95,7
Турак жайларды күнүмдүк күтүү жана ондоо үчүн кызмат көрсөтүүлөр	100,0	153,1	113,8	112,0	104,2
Суу менен камсыз кылуу	100,0	146,1	100,0	100,0	116,2
Электр энергиясы, газ жана отундун башка түрлөрү	113,4	109,3	95,5	108,6	96,1
Турмуш-тиричилик буюмдар, тиричилик техника	102,8	118,9	103,0	99,4	100,5
Эмерек жана пол каптагычтар	102,8	113,7	97,2	99,7	103,7
Турмуш-тиричилик текстиль буюмдары	106,1	136,1	116,1	96,5	98,8
Турмуш-тиричилик приборлор	109,3	125,2	103,7	101,4	98,6
Ашкана приборлору жана үй ичиндеги нерселер	104,4	132,4	109,6	104,6	97,8
Майда аспаптар жана ар түрдүү жабдуулар	104,2	102,6	94,2	104,6	99,3
Кыска мөөнөттүк колдонуудагы турмуш-тиричилик товарлар	95,5	106,2	96,8	97,0	101,5
Саламаттыкты сактоо	100,6	108,7	115,6	103,5	100,8
Дары-дармектер, дарылоо жабдуулары	101,7	116,3	106,5	102,3	98,9
Амбулатордук кызмат көрсөтүүлөр	100,0	102,3	123,0	104,0	102,3
Транспорт	114,8	108,0	97,1	102,4	102,9
Автотранспортту сатып алуу	108,1	140,0	100,0	105,3	102,3
Жеке транспорттук каражаттарды пайдалануу	114,5	89,5	96,2	108,6	109,0
Транспорттук кызмат көрсөтүүлөр	117,4	107,3	96,4	99,9	100,2
Байланыш	99,8	100,2	119,1	111,0	116,1
Почта кызмат көрсөтүүлөрү	100,0	120,0	113,0	100,0	99,0
Телефон жана факс байланыштарынын кызмат көрсөтүүсү	99,8	100,0	119,2	111,1	116,4
Эс алууну жана маданий иш-чараларды уюштуруу	113,8	106,8	104,0	101,6	98,6
Аудиовизуалдык жабдуу жана фотоаппаратура	113,5	99,1	96,3	100,2	96,5
Эс алуу үчүн башка товарлар жана жабдуулар	114,5	130,9	125,9	105,0	94,2
Эс алуунун жана маданий иш-чараларды уюштуруу боюнча кызмат көрсөтүүлөр	100,0	76,7	103,1	100,0	102,2
Гезиттер, китептер жана кеңсе товарлары	116,5	111,6	99,8	101,7	101,0
Билим берүү	107,1	108,2	110,9	103,2	102,7
Ресторандар жана мейманканалар	114,9	106,7	95,0	101,4	98,6
Коомдук тамактануу	115,1	106,5	94,8	101,3	98,5
Мейманканалык тейлөө	106,4	116,7	100,0	103,9	101,8
Ар түрдүү товарлар жана кызмат көрсөтүүлөр	108,1	116,1	101,2	99,0	98,5
Жеке тейлөө	108,0	116,2	99,4	97,8	99,3
Жеке колдонулуучу башка буюмдар	105,7	119,3	100,4	114,7	88,5
Башка категорияларга киргизилбеген бөлөк кызмат көрсөтүүлөр	122,3	100,0	155,7	100,0	99,6

2.7-таблица: Товарлардын жана кызмат көрсөтүүлөрдүн керектөө бааларынын индекстери Ысык-Көл облусу боюнча
(пайыз менен мурунку жылдын декабрына карата)

	2014	2015	2016	2017	2018
Бардык товарлар жана кызмат көрсөтүүлөр	116,3	100,5	103,0	103,7	101,8
Тамак-аш азыктары жана алкогольсуз суусундуктар	119,7	92,9	97,9	103,3	97,3
Нан азыктары жана акшак	117,2	100,1	91,3	99,0	100,6
Эт	114,8	89,9	97,5	111,9	97,9
Балык	96,9	104,8	96,0	107,3	107,3
Сүт азыктары, сыр жана жумуртка	121,6	89,9	101,0	104,6	100,9
Май жана тоң май	98,5	99,3	100,9	95,5	99,8
Жашылча жана жемиштер	153,3	70,4	113,6	114,2	83,3
Кант, джем, бал, шоколад жана конфеттер	113,9	103,3	99,3	87,1	103,1
Башка бышырылган азыктар	111,7	103,4	105,8	98,5	100,0
Алкоголсуз суусундуктар	118,7	116,8	110,8	101,2	99,5
Алкоголдук ичимдиктер, тамеки	115,4	108,5	111,8	105,6	106,8
Алкоголдук ичимдиктер	116,9	108,3	103,1	98,4	102,5
Тамеки	109,0	108,9	142,4	122,2	119,8
Кийим жана бут кийим	116,8	109,7	110,7	103,5	106,9
Кийим	117,6	109,0	110,2	104,0	107,2
Бут кийим, ондоону кошкондо	114,9	111,6	111,9	102,4	106,2
Турак жай кызмат көрсөтүүлөрү, суу, электр энергиясы, газ жана отундун башка түрлөрү	107,8	113,9	100,9	105,2	100,4
Турак жай үчүн ижара акысы	100,0	100,0	100,0	100,0	100,0
Турак жайларды күнүмдүк күтүү жана ондоо үчүн материалдар	102,8	102,2	94,0	108,0	104,9
Турак жайларды күнүмдүк күтүү жана ондоо үчүн кызмат көрсөтүүлөр	164,7	110,5	120,6	109,4	111,2
Суу менен камсыз кылуу	100,0	100,0	100,0	100,0	118,8
Электр энергиясы, газ жана отундун башка түрлөрү	105,6	115,9	100,8	105,2	98,2
Турмуш-тиричилик буюмдар, тиричилик техника	107,6	108,3	109,3	100,8	102,4
Эмерек жана пол каптагычтар	111,6	109,3	116,5	103,4	103,7
Турмуш-тиричилик текстиль буюмдары	115,9	115,5	106,7	109,9	102,6
Турмуш-тиричилик приборлор	103,6	107,4	111,8	95,6	100,6
Ашкана приборлору жана үй ичиндеги нерселер	104,7	111,7	100,1	100,6	104,3
Майда аспаптар жана ар түрдүү жабдуулар	104,1	109,1	107,1	102,4	103,3
Кыска мөөнөттүк колдонуудагы турмуш-тиричилик товарлар	101,4	102,4	107,5	97,2	101,6
Саламаттыкты сактоо	121,4	118,3	109,3	104,3	108,2
Дары-дармектер, дарылоо жабдуулары	107,1	103,3	107,4	103,3	106,0
Амбулатордук кызмат көрсөтүүлөр	133,0	128,0	110,5	104,8	110,0
Транспорт	127,9	99,8	99,8	102,9	105,0
Автотранспортту сатып алуу	112,5	101,7	100,0	100,0	113,0
Жеке транспорттук каражаттарды пайдалануу	125,0	87,5	98,4	106,6	111,5
Транспорттук кызмат көрсөтүүлөр	135,6	102,2	100,1	102,7	100,8
Байланыш	99,8	100,2	119,1	111,0	116,1
Почта кызмат көрсөтүүлөрү	100,0	120,0	113,0	100,0	99,0
Телефон жана факс байланыштарынын кызмат көрсөтүүсү	99,8	100,0	119,2	111,1	116,4
Эс алууну жана маданий иш-чараларды уюштуруу	117,1	107,2	104,5	101,0	104,6
Аудиовизуалдык жабдуу жана фотоаппаратура	113,0	114,3	104,6	103,0	102,4
Эс алуу үчүн башка товарлар жана жабдуулар	117,1	114,1	109,0	100,8	106,9
Эс алуунун жана маданий иш-чараларды уюштуруу боюнча кызмат көрсөтүүлөр	181,4	102,6	97,0	93,6	102,5
Гезиттер, китептер жана кенсе товарлары	104,8	99,6	104,8	101,4	106,4
Билим берүү	113,8	103,7	113,9	102,3	107,4
Ресторандар жана мейманканалар	112,9	101,3	96,2	106,9	106,8
Коомдук тамактануу	113,0	101,3	95,9	107,3	106,6
Мейманканалык тейлөө	111,2	101,7	105,1	93,6	115,2
Ар түрдүү товарлар жана кызмат көрсөтүүлөр	102,0	109,1	104,8	98,3	103,0
Жеке тейлөө	101,7	108,8	105,0	97,5	103,0
Жеке колдонулуучу башка буюмдар	105,7	106,2	104,7	108,1	103,5
Башка категорияларга киргизилбеген бөлөк кызмат көрсөтүүлөр	100,0	133,4	100,0	100,0	100,0

2.8-таблица: Товарлардын жана кызмат көрсөтүүлөрдүн керектөө бааларынын индекстери Нарын облусу боюнча
(пайыз менен мурунку жылдын декабрына карата)

	2014	2015	2016	2017	2018
Бардык товарлар жана кызмат көрсөтүүлөр	111,6	105,1	101,2	103,8	103,7
Тамак-аш азыктары жана алкогольсуз суусундуктар	114,6	98,2	94,5	100,8	101,7
Нан азыктары жана акшак	118,6	99,7	89,9	96,3	105,5
Эт	107,8	96,0	94,2	107,7	104,0
Балык	108,0	111,1	103,1	101,5	111,9
Сүт азыктары, сыр жана жумуртка	105,3	103,7	95,2	100,2	100,4
Май жана тоң май	102,9	107,3	91,2	94,8	102,7
Жашылча жана жемиштер	128,7	79,4	109,4	109,3	89,7
Кант, джем, бал, шоколад жана конфеттер	107,5	108,4	94,5	90,7	103,0
Башка бышырылган азыктар	104,8	110,8	101,6	94,7	100,3
Алкооголсуз суусундуктар	109,3	127,8	97,9	107,6	98,1
Алкооголдук ичимдиктер, тамеки	106,9	122,0	106,1	113,7	108,5
Алкооголдук ичимдиктер	105,9	112,3	106,7	111,4	105,5
Тамеки	110,6	157,7	104,5	121,1	118,9
Кийим жана бут кийим	102,5	115,7	113,3	108,2	101,6
Кийим	102,2	114,5	107,5	106,1	101,7
Бут кийим, ондоону кошкондо	103,3	118,2	126,2	111,9	101,6
Турак жай кызмат көрсөтүүлөрү, суу, электр энергиясы, газ жана отундун башка түрлөрү	107,2	114,2	97,1	100,3	105,7
Турак жай үчүн ижара акысы	100,0	100,0	100,0	100,0	100,0
Турак жайларды күнүмдүк күтүү жана ондоо үчүн материалдар	107,4	99,6	90,9	102,1	110,3
Турак жайларды күнүмдүк күтүү жана ондоо үчүн кызмат көрсөтүүлөр	100,0	133,3	100,0	100,0	120,8
Суу менен камсыз кылуу	100,0	130,1	100,0	100,0	116,0
Электр энергиясы, газ жана отундун башка түрлөрү	108,1	114,5	97,2	100,2	103,8
Турмуш-тиричилик буюмдар, тиричилик техника	101,4	110,6	105,8	104,7	100,0
Эмерек жана пол каптагычтар	99,7	112,3	104,1	106,3	102,9
Турмуш-тиричилик текстиль буюмдары	104,6	113,8	127,2	106,3	101,1
Турмуш-тиричилик приборлор	101,4	110,2	98,6	104,3	101,0
Ашкана приборлору жана үй ичиндеги нерселер	100,2	113,9	112,9	112,1	99,5
Майда аспаптар жана ар түрдүү жабдуулар	100,0	121,9	99,0	94,6	100,0
Кыска мөөнөттүк колдонуудагы турмуш-тиричилик товарлар	102,1	105,2	96,8	101,1	97,4
Саламаттыкты сактоо	99,4	101,9	189,7	103,3	97,3
Дары-дармектер, дарылоо жабдуулары	98,7	103,2	118,2	106,4	94,0
Амбулатордук кызмат көрсөтүүлөр	100,0	100,9	242,5	102,5	100,0
Транспорт	134,1	100,3	96,2	102,7	106,1
Автотранспортту сатып алуу	113,3	120,6	109,7	109,3	97,6
Жеке транспорттук каражаттарды пайдалануу	117,7	88,9	92,4	104,9	113,0
Транспорттук кызмат көрсөтүүлөр	147,4	99,8	92,9	100,0	104,6
Байланыш	99,8	100,2	119,1	111,0	116,1
Почта кызмат көрсөтүүлөрү	100,0	120,0	113,0	100,0	99,0
Телефон жана факс байланыштарынын кызмат көрсөтүүсү	99,8	100,0	119,2	111,1	116,4
Эс алууну жана маданий иш-чараларды уюштуруу	108,9	115,9	100,1	104,9	102,2
Аудиовизуалдык жабдуу жана фотоаппаратура	108,0	133,4	95,3	97,7	98,9
Эс алуу үчүн башка товарлар жана жабдуулар	102,5	118,6	113,9	116,3	116,1
Эс алуунун жана маданий иш-чараларды уюштуруу боюнча кызмат көрсөтүүлөр	120,5	100,8	100,0	120,0	104,5
Гезиттер, китептер жана кенсе товарлары	109,8	104,4	99,6	101,8	98,0
Билим берүү	104,3	103,6	108,2	102,6	109,7
Ресторандар жана мейманканалар	134,4	109,7	100,5	102,6	102,9
Коомдук тамактануу	134,9	109,7	100,5	102,7	103,0
Мейманканалык тейлөө	100,0	111,8	100,0	100,0	100,0
Ар түрдүү товарлар жана кызмат көрсөтүүлөр	100,3	107,6	106,1	105,2	103,3
Жеке тейлөө	99,3	107,8	106,3	105,0	102,6
Жеке колдонулуучу башка буюмдар	111,0	110,7	107,3	109,4	115,2
Башка категорияларга киргизилбеген бөлөк кызмат көрсөтүүлөр	100,0	87,1	100,0	100,0	100,0

**2.9-таблица: Товарлардын жана кызмат көрсөтүүлөрдүн керектөө бааларынын
индекстери Ош облусу боюнча**

(пайыз менен мурунку жылдын декабрына карата)

	2014	2015	2016	2017	2018
Бардык товарлар жана кызмат көрсөтүүлөр	113,0	101,7	100,6	111,1	102,2
Тамак-аш азыктары жана алкогольсуз суусундуктар	118,6	94,0	94,9	109,5	96,1
Нан азыктары жана акшак	121,6	98,6	95,1	106,4	96,9
Эт	117,4	87,9	90,6	111,2	104,2
Балык	111,8	96,8	97,9	97,8	105,2
Сүт азыктары, сыр жана жумуртка	119,7	89,8	96,8	115,4	96,8
Май жана тоң май	108,0	98,1	98,7	97,8	102,6
Жашылча жана жемиштер	121,9	83,3	95,2	130,4	76,6
Кант, джем, бал, шоколад жана конфеттер	108,1	106,0	95,4	100,1	98,7
Башка бышырылган азыктар	115,9	95,0	97,0	103,9	106,5
Алкооголсуз суусундуктар	128,7	103,9	107,0	102,8	105,1
Алкооголдук ичимдиктер, тамеки	110,2	108,1	102,6	115,1	110,2
Алкооголдук ичимдиктер	110,2	99,4	100,4	98,9	105,1
Тамеки	110,1	141,6	108,0	163,2	121,5
Кийим жана бут кийим	109,5	112,2	113,0	122,5	115,4
Кийим	109,5	111,9	111,0	126,5	113,9
Бут кийим, ондоону кошкондо	109,3	112,7	117,7	114,2	118,8
Турак жай кызмат көрсөтүүлөрү, суу, электр энергиясы, газ жана отундун башка түрлөрү	104,4	122,8	97,4	112,6	99,1
Турак жай үчүн ижара акысы	100,0	100,0	100,0	100,0	100,0
Турак жайларды күнүмдүк күтүү жана ондоо үчүн материалдар	107,8	99,7	93,9	115,5	94,2
Турак жайларды күнүмдүк күтүү жана ондоо үчүн кызмат көрсөтүүлөр	102,8	108,1	100,0	98,5	92,1
Суу менен камсыз кылуу	111,4	100,0	100,0	100,0	102,9
Электр энергиясы, газ жана отундун башка түрлөрү	103,6	126,9	97,5	113,6	99,6
Турмуш-тиричилик буюмдар, тиричилик техника	106,6	106,4	111,2	108,8	103,5
Эмерек жана пол каптагычтар	106,2	110,6	108,4	106,9	108,8
Турмуш-тиричилик текстиль буюмдары	109,1	107,1	124,4	110,5	106,7
Турмуш-тиричилик приборлор	108,0	103,7	107,1	102,7	98,2
Ашкана приборлору жана үй ичиндеги нерселер	108,2	111,8	118,9	111,2	110,1
Майда аспаптар жана ар түрдүү жабдуулар	105,8	107,3	99,7	101,7	102,4
Кыска мөөнөттүк колдонуудагы турмуш-тиричилик товарлар	104,0	102,1	106,7	111,7	99,0
Саламаттыкты сактоо	119,5	100,1	104,5	103,1	102,8
Дары-дармектер, дарылоо жабдуулары	105,0	100,2	110,8	101,6	103,0
Амбулатордук кызмат көрсөтүүлөр	130,3	100,0	100,0	103,9	102,7
Транспорт	106,1	96,7	97,7	103,9	103,8
Автотранспортту сатып алуу	103,2	102,3	103,7	104,5	119,7
Жеке транспорттук каражаттарды пайдалануу	115,1	87,9	94,6	110,9	108,4
Транспорттук кызмат көрсөтүүлөр	105,0	98,0	96,8	101,9	99,1
Байланыш	99,8	100,2	119,1	111,0	116,1
Почта кызмат көрсөтүүлөрү	100,0	120,0	113,0	100,0	99,0
Телефон жана факс байланыштарынын кызмат көрсөтүүсү	99,8	100,0	119,2	111,1	116,4
Эс алууну жана маданий иш-чараларды уюштуруу	103,9	110,2	107,7	104,4	107,5
Аудиовизуалдык жабдуу жана фотоаппаратура	103,4	104,6	103,3	103,8	108,9
Эс алуу үчүн башка товарлар жана жабдуулар	112,8	114,5	108,3	124,1	112,6
Эс алуунун жана маданий иш-чараларды уюштуруу боюнча кызмат көрсөтүүлөр	93,6	92,0	100,0	101,2	98,0
Гезиттер, китептер жана кеңсе товарлары	103,1	117,8	113,4	98,8	106,8
Билим берүү	106,9	105,0	107,4	103,2	107,5
Ресторандар жана мейманканалар	112,7	106,7	100,1	110,4	98,3
Коомдук тамактануу	113,0	107,1	100,0	110,7	98,3
Мейманканалык тейлөө	102,3	93,1	102,0	100,0	100,0
Ар түрдүү товарлар жана кызмат көрсөтүүлөр	112,1	106,3	103,9	103,8	105,6
Жеке тейлөө	114,8	106,5	101,5	103,9	105,8
Жеке колдонулуучу башка буюмдар	93,3	105,9	106,3	104,3	105,4
Башка категорияларга киргизилбеген бөлөк кызмат көрсөтүүлөр	85,3	100,0	161,7	100,0	97,6

2.10-таблица: Товарлардын жана кызмат көрсөтүүлөрдүн керектөө бааларынын индекстери Талас облусу боюнча

(пайыз менен мурунку жылдын декабрына карата)

	2014	2015	2016	2017	2018
Бардык товарлар жана кызмат көрсөтүүлөр	114,4	100,2	98,0	105,0	100,4
Тамак-аш азыктары жана алкогольсуз суусундуктар	116,1	93,1	92,5	104,2	96,8
Нан азыктары жана акшак	119,1	99,5	82,7	101,2	100,1
Эт	113,9	87,8	93,7	109,0	100,8
Балык	107,7	87,8	108,1	101,2	101,7
Сүт азыктары, сыр жана жумуртка	111,2	91,4	112,8	97,1	99,3
Май жана тоң май	97,4	104,3	96,6	100,7	99,1
Жашылча жана жемиштер	129,6	72,9	102,6	115,1	79,5
Кант, джем, бал, шоколад жана конфеттер	110,2	100,8	99,2	95,2	100,1
Башка бышырылган азыктар	102,0	108,9	99,4	101,0	100,7
Алкоголсуз суусундуктар	120,3	112,9	106,6	100,3	99,6
Алкоголдук ичимдиктер, тамеки	111,7	110,5	102,0	106,2	110,7
Алкоголдук ичимдиктер	108,5	101,6	100,8	101,5	106,4
Тамеки	125,1	139,1	105,3	120,5	124,2
Кийим жана бут кийим	119,2	107,5	102,4	101,1	103,5
Кийим	115,3	107,3	102,3	101,2	103,6
Бут кийим, ондоону кошкондо	128,4	107,9	102,8	100,7	103,3
Турак жай кызмат көрсөтүүлөрү, суу, электр энергиясы, газ жана отундун башка түрлөрү	108,0	115,3	95,6	118,4	95,3
Турак жай үчүн ижара акысы	120,5	100,0	100,0	100,0	100,0
Турак жайларды күнүмдүк күтүү жана ондоо үчүн материалдар	125,2	95,9	90,4	109,0	102,3
Турак жайларды күнүмдүк күтүү жана ондоо үчүн кызмат көрсөтүүлөр	124,3	102,4	113,9	99,6	100,0
Суу менен камсыз кылуу	100,0	120,4	100,0	100,0	100,0
Электр энергиясы, газ жана отундун башка түрлөрү	104,8	117,6	95,1	121,1	94,2
Турмуш-тиричилик буюмдар, тиричилик техника	108,0	101,9	100,6	100,5	100,7
Эмерек жана пол каптагычтар	108,1	104,5	100,7	100,2	99,7
Турмуш-тиричилик текстиль буюмдары	112,9	100,4	101,4	99,9	101,2
Турмуш-тиричилик приборлор	108,1	102,5	100,0	100,4	100,8
Ашкана приборлору жана үй ичиндеги нерселер	108,3	103,9	102,0	100,1	101,2
Майда аспаптар жана ар түрдүү жабдуулар	102,4	111,4	108,7	106,6	99,4
Кыска мөөнөттүк колдонуудагы турмуш-тиричилик товарлар	105,1	98,5	98,5	100,4	101,0
Саламаттыкты сактоо	110,1	106,8	134,9	102,6	101,7
Дары-дармектер, дарылоо жабдуулары	102,9	115,7	122,3	108,1	103,6
Амбулатордук кызмат көрсөтүүлөр	114,7	100,0	145,1	100,4	100,0
Транспорт	116,5	97,1	100,0	102,3	102,1
Автотранспортту сатып алуу	106,1	115,1	101,4	100,0	100,0
Жеке транспорттук каражаттарды пайдалануу	110,2	88,4	97,7	109,1	105,4
Транспорттук кызмат көрсөтүүлөр	122,3	96,4	100,1	101,2	100,9
Байланыш	99,8	100,2	119,1	111,0	116,1
Почта кызмат көрсөтүүлөрү	100,0	120,0	113,0	100,0	99,0
Телефон жана факс байланыштарынын кызмат көрсөтүүсү	99,8	100,0	119,2	111,1	116,4
Эс алууну жана маданий иш-чараларды уюштуруу	120,8	107,2	104,8	102,6	99,9
Аудиовизуалдык жабдуу жана фотоаппаратура	125,7	106,7	105,3	100,8	99,1
Эс алуу үчүн башка товарлар жана жабдуулар	122,4	104,6	102,8	101,7	100,0
Эс алуунун жана маданий иш-чараларды уюштуруу боюнча кызмат көрсөтүүлөр	136,8	108,0	102,4	90,8	102,9
Гезиттер, китептер жана кенсе товарлары	110,4	108,5	106,2	107,7	99,7
Билим берүү	115,1	104,3	103,8	101,9	104,0
Ресторандар жана мейманканалар	98,3	104,8	103,1	100,6	101,9
Коомдук тамактануу	98,4	104,3	103,1	100,6	102,0
Мейманканалык тейлөө	96,7	123,1	102,5	100,5	100,0
Ар түрдүү товарлар жана кызмат көрсөтүүлөр	120,8	102,6	104,4	100,0	102,1
Жеке тейлөө	123,1	103,1	104,8	99,9	101,9
Жеке колдонулуучу башка буюмдар	104,3	95,1	100,8	102,6	105,4
Башка категорияларга киргизилбеген бөлөк кызмат көрсөтүүлөр	100,0	100,0	100,0	100,0	100,0

2.11-таблица: Товарлардын жана кызмат көрсөтүүлөрдүн керектөө бааларынын индекстери Чүй облусу боюнча

(пайыз менен мурунку жылдын декабрына карата)

	2014	2015	2016	2017	2018
Бардык товарлар жана кызмат көрсөтүүлөр	113,8	105,7	100,8	103,4	99,7
Тамак-аш азыктары жана алкогольсуз суусундуктар	114,6	95,7	95,9	102,6	96,3
Нан азыктары жана акшак	116,2	98,9	92,2	98,8	100,3
Эт	106,8	93,8	92,8	111,4	98,7
Балык	103,5	103,2	104,6	92,1	97,8
Сүт азыктары, сыр жана жумуртка	109,4	94,7	103,4	99,7	94,8
Май жана тоң май	101,9	100,6	104,2	95,4	99,4
Жашылча жана жемиштер	132,5	78,2	100,0	113,1	79,2
Кант, джем, бал, шоколад жана конфеттер	108,1	105,7	93,9	93,6	102,0
Башка бышырылган азыктар	108,2	115,9	114,1	96,0	98,2
Алкоголсуз суусундуктар	119,9	118,5	107,3	94,8	103,4
Алкоголдук ичимдиктер, тамеки	115,5	115,0	105,4	109,1	105,9
Алкоголдук ичимдиктер	116,1	109,3	104,5	103,6	103,3
Тамеки	113,5	137,0	108,0	126,1	114,0
Кийим жана бут кийим	116,7	112,4	111,8	98,2	98,9
Кийим	115,7	113,9	110,7	98,9	99,1
Бут кийим, ондоону кошкондо	119,1	109,1	114,3	96,7	98,6
Турак жай кызмат көрсөтүүлөрү, суу, электр энергиясы, газ жана отундун башка түрлөрү	106,3	131,7	92,9	104,4	100,9
Турак жай үчүн ижара акысы	100,0	123,0	103,5	100,0	100,0
Турак жайларды күнүмдүк күтүү жана ондоо үчүн материалдар	105,4	102,2	93,5	105,6	102,1
Турак жайларды күнүмдүк күтүү жана ондоо үчүн кызмат көрсөтүүлөр	134,7	126,1	152,0	112,5	90,0
Суу менен камсыз кылуу	110,9	100,0	100,0	100,0	100,0
Электр энергиясы, газ жана отундун башка түрлөрү	104,8	136,5	90,1	104,3	101,5
Турмуш-тиричилик буюмдар, тиричилик техника	112,9	109,4	105,6	100,2	99,8
Эмерек жана пол каптагычтар	117,7	112,1	106,5	102,1	103,5
Турмуш-тиричилик текстиль буюмдары	112,0	110,3	112,3	97,1	101,8
Турмуш-тиричилик приборлор	113,2	109,2	102,9	102,6	103,2
Ашкана приборлору жана үй ичиндеги нерселер	118,8	119,5	112,5	100,8	99,6
Майда аспаптар жана ар түрдүү жабдуулар	108,2	113,0	107,5	98,6	93,6
Кыска мөөнөттүк колдонуудагы турмуш-тиричилик товарлар	104,6	101,6	98,8	99,2	96,0
Саламаттыкты сактоо	107,1	116,6	124,2	105,2	105,5
Дары-дармектер, дарылоо жабдуулары	106,2	113,4	105,7	108,6	106,6
Амбулатордук кызмат көрсөтүүлөр	107,7	119,2	136,6	103,9	104,6
Транспорт	118,0	100,2	100,5	104,1	102,3
Автотранспортту сатып алуу	108,4	122,8	104,3	101,6	96,5
Жеке транспорттук каражаттарды пайдалануу	117,1	88,1	95,3	107,7	110,2
Транспорттук кызмат көрсөтүүлөр	121,4	99,6	100,5	103,9	99,8
Байланыш	99,8	100,8	119,0	111,0	116,1
Почта кызмат көрсөтүүлөрү	100,0	120,0	113,0	100,0	99,0
Телефон жана факс байланыштарынын кызмат көрсөтүүсү	99,8	100,6	119,1	111,1	116,4
Эс алууну жана маданий иш-чараларды уюштуруу	112,5	113,4	103,6	104,9	101,5
Аудиовизуалдык жабдуу жана фотоаппаратура	115,6	111,8	107,5	105,6	102,6
Эс алуу үчүн башка товарлар жана жабдуулар	107,0	114,5	113,6	107,6	100,1
Эс алуунун жана маданий иш-чараларды уюштуруу боюнча кызмат көрсөтүүлөр	113,1	111,7	91,5	104,3	105,2
Гезиттер, китептер жана кенсе товарлары	111,1	115,1	99,9	103,2	100,0
Билим берүү	103,8	117,5	106,6	112,9	101,1
Ресторандар жана мейманканалар	117,2	124,6	100,4	102,0	98,6
Коомдук тамактануу	117,4	125,1	100,3	102,5	98,6
Мейманканалык тейлөө	105,1	101,7	105,2	86,5	97,8
Ар түрдүү товарлар жана кызмат көрсөтүүлөр	115,2	114,4	104,6	102,3	102,5
Жеке тейлөө	114,8	113,4	104,8	102,0	102,5
Жеке колдонулуучу башка буюмдар	124,3	130,6	107,7	106,7	102,5
Башка категорияларга киргизилбеген бөлөк кызмат көрсөтүүлөр	102,6	100,0	93,3	100,0	100,0

2.12-таблица: Товарлардын жана кызмат көрсөтүүлөрдүн керектөө бааларынын индекстери Бишкек шаары боюнча

(пайыз менен мурунку жылдын декабрына карата)

	2014	2015	2016	2017	2018
Бардык товарлар жана кызмат көрсөтүүлөр	107,8	103,9	98,4	102,3	100,2
Тамак-аш азыктары жана алкогольсуз суусундуктар	111,0	97,0	94,5	101,6	97,3
Нан азыктары жана акшак	111,6	99,5	91,8	99,1	100,2
Эт	108,7	95,4	93,5	105,7	99,6
Балык	92,2	99,7	99,0	98,0	101,2
Сүт азыктары, сыр жана жумуртка	108,8	95,0	101,2	95,5	102,4
Май жана тоң май	97,5	109,1	92,0	99,3	97,0
Жашылча жана жемиштер	120,1	77,2	102,7	110,5	84,5
Кант, джем, бал, шоколад жана конфеттер	109,0	107,5	94,5	94,0	99,6
Башка бышырылган азыктар	126,9	108,8	99,0	93,6	100,9
Алкоголсуз суусундуктар	120,2	114,0	101,5	101,2	99,3
Алкоголдук ичимдиктер, тамеки	112,4	113,1	104,0	99,4	106,0
Алкоголдук ичимдиктер	108,4	104,7	103,2	93,2	102,9
Тамеки	128,8	140,8	106,3	118,4	115,3
Кийим жана бут кийим	103,2	105,9	105,6	100,5	100,6
Кийим	105,5	105,1	104,7	99,5	101,9
Бут кийим, ондоону кошкондо	97,7	107,8	107,9	102,7	98,2
Турак жай кызмат көрсөтүүлөрү, суу, электр энергиясы, газ жана отундун башка түрлөрү	104,5	124,5	94,6	102,0	100,6
Турак жай үчүн ижара акысы	121,8	133,9	100,0	100,0	100,0
Турак жайларды күнүмдүк күтүү жана ондоо үчүн материалдар	108,0	97,0	90,6	104,7	104,1
Турак жайларды күнүмдүк күтүү жана ондоо үчүн кызмат көрсөтүүлөр	104,4	117,8	108,3	112,0	98,6
Суу менен камсыз кылуу	100,0	122,5	98,0	100,0	100,0
Электр энергиясы, газ жана отундун башка түрлөрү	104,3	127,3	94,2	101,6	100,4
Турмуш-тиричилик буюмдар, тиричилик техника	104,7	106,1	100,0	96,8	98,7
Эмерек жана пол каптагычтар	104,1	108,1	99,3	95,2	101,4
Турмуш-тиричилик текстиль буюмдары	97,2	106,9	102,8	99,1	100,4
Турмуш-тиричилик приборлор	111,8	110,4	101,8	89,0	95,5
Ашкана приборлору жана үй ичиндеги нерселер	110,2	111,5	107,9	103,9	95,6
Майда аспаптар жана ар түрдүү жабдуулар	111,4	115,7	96,4	92,1	85,9
Кыска мөөнөттүк колдонуудагы турмуш-тиричилик товарлар	99,3	97,8	94,6	98,4	100,7
Саламаттыкты сактоо	106,9	106,9	127,1	103,5	102,0
Дары-дармектер, дарылоо жабдуулары	101,9	115,8	116,7	103,9	100,5
Амбулатордук кызмат көрсөтүүлөр	109,8	100,3	135,7	103,3	103,3
Транспорт	107,4	98,2	92,0	104,8	103,4
Автотранспортту сатып алуу	110,2	113,3	73,4	103,2	98,9
Жеке транспорттук каражаттарды пайдалануу	123,2	89,9	94,0	106,1	110,6
Транспорттук кызмат көрсөтүүлөр	102,2	97,8	97,1	104,7	101,2
Байланыш	99,8	100,2	119,1	111,0	116,1
Почта кызмат көрсөтүүлөрү	100,0	120,0	113,0	100,0	99,0
Телефон жана факс байланыштарынын кызмат көрсөтүүсү	99,8	100,0	119,2	111,1	116,4
Эс алууну жана маданий иш-чараларды уюштуруу	112,4	106,4	102,0	105,5	97,8
Аудиовизуалдык жабдуу жана фотоаппаратура	107,8	111,5	103,2	101,3	91,2
Эс алуу үчүн башка товарлар жана жабдуулар	134,2	110,9	101,9	110,7	104,0
Эс алуунун жана маданий иш-чараларды уюштуруу боюнча кызмат көрсөтүүлөр	122,0	116,7	97,0	108,5	103,5
Гезиттер, китептер жана кенсе товарлары	105,2	96,6	102,9	106,4	98,9
Билим берүү	108,8	107,1	102,5	105,3	100,8
Ресторандар жана мейманканалар	85,4	123,0	100,8	118,7	96,0
Коомдук тамактануу	85,1	123,2	101,4	119,0	96,1
Мейманканалык тейлөө	102,2	117,5	81,5	106,8	94,3
Ар түрдүү товарлар жана кызмат көрсөтүүлөр	104,5	113,4	99,3	101,9	103,4
Жеке тейлөө	104,1	113,7	97,6	101,8	103,3
Жеке колдонулуучу башка буюмдар	110,0	107,7	112,0	103,1	106,7
Башка категорияларга киргизилбеген бөлөк кызмат көрсөтүүлөр	100,0	121,0	117,0	100,0	98,4

2.13-таблица: Товарлардын жана кызмат көрсөтүүлөрдүн керектөө бааларынын индекстери Ош шаары боюнча

(пайыз менен мурунку жылдын декабрына карата)

	2014	2015	2016	2017	2018
Бардык товарлар жана кызмат көрсөтүүлөр	113,0	101,7	100,6	106,7	101,0
Тамак-аш азыктары жана алкогольсуз суусундуктар	118,6	94,0	94,9	104,0	98,0
Нан азыктары жана акшак	121,6	98,6	95,1	99,5	98,1
Эт	117,4	87,9	90,6	111,7	102,1
Балык	111,8	96,8	97,9	104,6	99,2
Сүт азыктары, сыр жана жумуртка	119,7	89,8	96,8	104,1	98,1
Май жана тоң май	108,0	98,1	98,7	92,3	99,4
Жашылча жана жемиштер	121,9	83,3	95,2	116,6	89,0
Кант, джем, бал, шоколад жана конфеттер	108,1	106,0	95,4	100,4	98,2
Башка бышырылган азыктар	115,9	95,0	97,0	105,7	104,9
Алкооголсуз суусундуктар	128,7	103,9	107,0	98,1	104,9
Алкооголдук ичимдиктер, тамеки	110,2	108,1	102,6	115,5	106,0
Алкооголдук ичимдиктер	110,2	99,4	100,4	106,8	101,1
Тамеки	110,1	141,6	108,0	141,0	119,8
Кийим жана бут кийим	109,5	112,2	113,0	109,5	107,4
Кийим	109,5	111,9	111,0	109,9	106,6
Бут кийим, ондоону кошкондо	109,3	112,7	117,7	108,7	109,1
Турак жай кызмат көрсөтүүлөрү, суу, электр энергиясы, газ жана отундун башка түрлөрү	104,4	122,8	97,4	110,3	94,3
Турак жай үчүн ижара акысы	100,0	100,0	100,0	100,0	100,0
Турак жайларды күнүмдүк күтүү жана ондоо үчүн материалдар	107,8	99,7	93,9	95,9	99,7
Турак жайларды күнүмдүк күтүү жана ондоо үчүн кызмат көрсөтүүлөр	102,8	108,1	100,0	142,2	94,5
Суу менен камсыз кылуу	111,4	100,0	100,0	100,0	118,9
Электр энергиясы, газ жана отундун башка түрлөрү	103,6	126,9	97,5	111,4	92,2
Турмуш-тиричилик буюмдар, тиричилик техника	106,6	106,4	111,2	106,8	103,0
Эмерек жана пол каптагычтар	106,2	110,6	108,4	108,4	106,6
Турмуш-тиричилик текстиль буюмдары	109,1	107,1	124,4	108,9	106,1
Турмуш-тиричилик приборлор	108,0	103,7	107,1	107,9	104,2
Ашкана приборлору жана үй ичиндеги нерселер	108,2	111,8	118,9	109,9	103,2
Майда аспаптар жана ар түрдүү жабдуулар	105,8	107,3	99,7	98,7	102,3
Кыска мөөнөттүк колдонуудагы турмуш-тиричилик товарлар	104,0	102,1	106,7	103,8	98,9
Саламаттыкты сактоо	119,5	100,1	104,5	112,6	100,8
Дары-дармектер, дарылоо жабдуулары	105,0	100,2	110,8	105,3	102,0
Амбулатордук кызмат көрсөтүүлөр	130,3	100,0	100,0	116,6	100,0
Транспорт	106,1	96,7	97,7	104,6	107,0
Автотранспортту сатып алуу	103,2	102,3	103,7	110,7	126,6
Жеке транспорттук каражаттарды пайдалануу	115,1	87,9	94,6	114,5	105,4
Транспорттук кызмат көрсөтүүлөр	105,0	98,0	96,8	100,2	104,3
Байланыш	99,8	100,2	119,1	111,0	116,1
Почта кызмат көрсөтүүлөрү	100,0	120,0	113,0	100,0	99,0
Телефон жана факс байланыштарынын кызмат көрсөтүүсү	99,8	100,0	119,2	111,1	116,4
Эс алууну жана маданий иш-чараларды уюштуруу	103,9	110,2	107,7	107,2	104,0
Аудиовизуалдык жабдуу жана фотоаппаратура	103,4	104,6	103,3	104,3	102,3
Эс алуу үчүн башка товарлар жана жабдуулар	112,8	114,5	108,3	111,0	104,3
Эс алуунун жана маданий иш-чараларды уюштуруу боюнча кызмат көрсөтүүлөр	93,6	92,0	100,0	111,3	120,7
Гезиттер, китептер жана кеңсе товарлары	103,1	117,8	113,4	107,0	99,8
Билим берүү	106,9	105,0	107,4	103,4	98,3
Ресторандар жана мейманканалар	112,7	106,7	100,1	96,8	97,9
Коомдук тамактануу	113,0	107,1	100,0	96,5	97,4
Мейманканалык тейлөө	102,3	93,1	102,0	105,2	115,3
Ар түрдүү товарлар жана кызмат көрсөтүүлөр	112,1	106,3	103,9	104,2	100,3
Жеке тейлөө	114,8	106,5	101,5	104,1	100,0
Жеке колдонулуучу башка буюмдар	93,3	105,9	106,3	108,0	105,1
Башка категорияларга киргизилбеген бөлөк кызмат көрсөтүүлөр	85,3	100,0	161,7	100,0	100,0

3.1-таблица: Товарлардын жана кызмат көрсөтүүлөрдүн керектөө бааларынын индекстери
(пайыз менен мурунку жылга карата)

	2014	2015	2016	2017	2018
Бардык товарлар жана кызмат көрсөтүүлөр	107,5	106,5	100,4	103,2	101,5
Тамак-аш азыктары жана алкогольсуз суусундуктар	108,2	103,7	93,5	102,5	97,8
Нан азыктары жана акшак	105,8	107,9	93,6	97,0	99,1
Эт	110,4	102,3	89,1	104,1	104,3
Балык	98,0	102,7	101,8	98,7	98,4
Сүт азыктары, сыр жана жумуртка	110,8	101,2	97,4	101,1	100,3
Май жана тоң май	96,3	102,8	103,1	95,3	98,4
Жашылча жана жемиштер	118,3	93,0	83,7	127,0	86,1
Кант, джем, бал, шоколад жана конфеттер	106,5	103,7	102,8	97,7	94,0
Башка бышырылган азыктар	108,5	109,1	107,7	97,4	100,0
Алкооголсуз суусундуктар	112,5	117,6	107,2	100,7	100,7
Алкооголдук ичимдиктер, тамеки	110,0	110,8	109,7	103,5	107,7
Алкооголдук ичимдиктер	109,1	106,4	103,7	98,5	102,3
Тамеки	113,5	127,3	128,5	118,6	123,4
Кийим жана бут кийим	109,9	107,9	109,6	104,8	103,0
Кийим	111,7	108,0	108,8	103,8	103,2
Бут кийим, ондоону кошкондо	106,1	107,7	111,5	107,1	102,8
Турак жай кызмат көрсөтүүлөрү, суу, электр энергиясы, газ жана отундун башка түрлөрү	103,3	116,3	105,0	98,3	102,2
Турак жай үчүн ижара акысы	106,1	116,3	111,6	100,1	100,0
Турак жайларды күнүмдүк күтүү жана ондоо үчүн материалдар	105,1	104,6	92,3	99,0	102,2
Турак жайларды күнүмдүк күтүү жана ондоо үчүн кызмат көрсөтүүлөр	108,0	111,5	117,8	111,9	105,1
Суу менен камсыз кылуу	103,5	111,9	106,3	98,9	104,9
Электр энергиясы, газ жана отундун башка түрлөрү	102,8	117,6	105,5	97,7	101,9
Турмуш-тиричилик буюмдар, тиричилик техника	106,6	106,3	105,3	101,0	100,1
Эмерек жана пол каптагычтар	105,9	106,7	107,1	100,3	101,4
Турмуш-тиричилик текстиль буюмдары	109,4	105,5	110,7	104,2	102,4
Турмуш-тиричилик приборлор	109,0	109,0	107,4	96,6	97,6
Айнек буюмдары, ашканалык приборлор жана үйдүн ичиндеги нерселер	115,6	111,5	109,2	109,1	99,7
Майда аспаптар жана ар түрдүү жабдуулар	106,8	111,2	103,9	96,0	95,1
Кыска мөөнөттүк колдонуудагы турмуш-тиричилик товарлар	98,7	101,5	98,1	99,1	100,2
Саламаттыкты сактоо	109,1	106,5	119,6	109,3	103,7
Дары-дармектер, дарылоо жабдуулары	102,4	107,5	111,7	109,2	102,0
Амбулатордук кызмат көрсөтүүлөр	113,4	105,4	125,6	109,4	104,8
Транспорт	106,7	102,9	97,7	101,4	105,1
Автотранспортту сатып алуу	104,7	109,7	97,2	98,5	105,1
Жеке транспорттук каражаттарды пайдалануу	113,6	96,3	91,5	107,7	110,6
Транспорттук кызмат көрсөтүүлөр	105,6	103,7	99,9	100,7	103,1
Байланыш	100,4	99,8	106,0	123,5	115,3
Почта кызмат көрсөтүүлөрү	100,0	115,0	115,7	102,0	99,7
Телефон жана факс байланыштарынын кызмат көрсөтүүсү	100,4	99,6	105,9	123,9	115,5
Эс алууну жана маданий иш-чараларды уюштуруу	107,5	110,1	105,1	104,1	101,9
Аудиовизуалдык жабдуу жана фотоаппаратура	105,1	110,9	106,8	102,7	98,0
Эс алуу үчүн башка товарлар жана жабдуулар	114,0	117,9	108,9	108,8	105,3
Эс алуунун жана маданий иш-чараларды уюштуруу боюнча кызмат көрсөтүүлөр	114,7	117,8	100,8	103,1	104,0
Гезиттер, китептер жана кеңсе товарлары	105,2	104,0	103,2	104,0	103,2
Билим берүү	107,0	108,3	107,3	105,4	103,6
Ресторандар жана мейманканалар	99,1	111,5	104,8	106,2	104,7
Коомдук тамактануу	98,9	111,4	105,1	106,6	104,8
Мейманканалык тейлөө	105,5	113,5	93,7	92,7	103,2
Ар түрдүү товарлар жана кызмат көрсөтүүлөр	106,3	110,0	104,2	101,8	102,8
Жеке тейлөө	106,6	110,2	103,0	101,3	102,7
Жеке колдонулуучу башка буюмдар	105,7	107,9	109,4	106,5	106,7
Башка категорияларга киргизилбеген бөлөк кызмат көрсөтүүлөр	99,3	107,2	124,7	105,3	99,6

3.2-таблица: Азык-түлүк товарлардын, алкогольдук ичимдиктер жана тамекинин айрым түрлөрүнүн керектөө бааларынын индекстери
(пайыз менен мурунку жылга карата)

	2014	2015	2016	2017	2018
Жогорку сорттогу буудай уну	106,0	107,2	93,3	98,0	98,1
Биринчи сорттогу буудай уну	105,9	108,3	89,3	96,2	99,6
Манка акшагы	114,4	102,5	98,3	99,3	97,6
Биринчи сорттогу буудай унунан жасалган нан	103,9	105,7	95,1	98,4	99,8
Тандыр нан	106,2	108,0	98,8	98,6	100,2
Макарон азыктары	102,7	108,9	98,9	98,1	100,6
Вермишель, кесме	106,5	104,8	99,3	100,1	100,5
Уйдун эти	111,8	101,8	87,4	104,5	104,8
Чочконун эти	105,2	100,2	94,5	102,5	100,0
Койдун эти	110,9	99,1	88,3	104,5	101,9
Тооктор	105,9	108,5	92,9	100,4	101,1
Бышырылган колбаса	104,4	112,7	103,0	99,5	104,8
Орто ышталган колбаса	104,3	107,6	102,2	104,6	101,3
Сосиска, сарделька	113,7	106,8	105,9	98,3	101,8
Жаңы кармалган жана муздатылган балык	88,9	98,0	99,4	96,4	97,0
Туздалган сельдь	105,8	106,6	106,6	98,3	96,2
Куйма накта сүт	110,6	100,3	95,9	102,5	100,5
Кефир, айран	104,7	105,3	97,6	99,3	100,9
Сметана	109,9	101,9	98,9	98,9	100,8
Каймак	122,6	107,6	98,9	100,8	103,0
Майлуу быштак	127,1	103,4	96,1	96,5	101,1
Катуу сычуж сыр	107,1	108,7	97,7	101,1	101,2
Тооктун жумурткасы	105,9	97,9	96,8	102,3	98,7
Ак (каймак) май	107,1	102,3	101,3	101,5	99,2
Пахта майы	98,8	102,2	102,7	95,2	99,2
Күнкарама майы	91,2	104,1	105,2	92,9	97,1
Алма	136,5	113,9	79,3	105,8	103,4
Абрикос	133,3	121,7	76,4	97,0	95,0
Жаңы бышкан жүзүм	112,2	92,2	87,0	105,3	81,3
Лимон	130,8	96,5	92,4	90,4	100,7
Курага	97,6	121,9	121,5	84,3	99,6
Грек жаңагы	115,3	116,1	122,0	90,6	99,2
Жаңы бышкан капуста	82,9	102,0	81,1	141,0	85,2
Баш пияз	124,5	97,8	59,3	158,2	80,5
Кызылча	90,1	100,5	72,2	137,3	104,5
Сабиз	125,8	91,8	81,5	132,1	91,2
Жаңы бышкан бадыран	95,1	98,9	96,9	101,1	94,3
Жаңы бышкан помидор	97,1	109,1	108,2	85,9	92,9
Томат паста	111,8	111,8	104,6	103,5	102,8
Консерваланган жашыл буурчак	111,4	111,4	101,8	96,7	98,2
Картошка	128,0	73,7	84,5	169,7	76,0
Кумшекер	107,6	101,4	104,8	95,9	89,0
Плиткалык шоколад	103,9	104,3	103,0	97,9	100,4
Сырты оролгон карамель, начинка менен	106,7	109,4	98,7	99,9	101,1
Каймак балмуздак	111,1	110,3	104,3	103,2	99,8
Туз	104,4	103,8	105,6	95,7	99,8
Эригич накта кофе	114,4	107,3	99,3	99,1	102,7
Кара байха чай	115,5	120,0	108,1	100,6	100,4
Минералдык суу	102,1	118,2	99,8	102,6	102,1
40 градустук арак	108,2	105,7	104,0	97,4	102,2
Коньяк, биздин өлкөдө чыгарылган	114,6	112,8	103,8	100,4	102,7
Кызыл шарап	102,2	101,1	105,7	104,0	103,2
Биздин өлкөдө чыгарылган көбүктүү шарап	109,9	106,6	106,7	102,3	103,3
Пиво, бөтөлкөдө	113,1	109,0	102,2	100,6	102,3
Сигарета, фильтр менен	108,3	126,1	127,0	112,4	118,8

3.3-таблица: Азык-түлүк эмес товарлардын айрым түрлөрүнүн КБИ

(пайыз менен мурунку жылга карата)

	2014	2015	2016	2017	2018
Көйнөк үчүн пахта кездемеси	101,1	103,4	108,7	105,4	108,5
Эркектердин костюм-шымы	119,4	105,6	109,0	102,6	104,0
Эркектердин шымы	104,6	102,5	107,6	101,3	103,9
Эркектердин көйнөгү, узун жеңдүү	108,6	104,6	114,8	109,6	105,2
Эркектердин жарым-жартылай жүндүү свитери, джемperi, пуловери	127,7	106,3	108,3	102,1	102,5
Эркектердин спорттук костюму	109,3	108,9	105,1	104,7	103,9
Пахта буласынан кыска байпак	106,0	105,7	112,0	103,9	104,4
Аялдардын кышкы пальтосу	104,4	111,6	111,6	101,9	101,2
Жарым-жартылай жүн кездемеден тигилген аялдардын юбкасы	105,4	99,2	106,6	105,3	101,0
Аялдардын блузкасы	110,0	104,9	106,8	100,7	98,8
Аялдардын свитери, джемperi, пуловери	103,2	101,2	105,6	106,6	105,5
Аялдардын колготкасы	125,8	108,5	98,7	98,5	103,0
Аралашма кездемелерден тигилген балдар үчүн кышкы куртка, үстү менен	111,5	120,7	118,7	101,3	108,8
Балдардын шымы	105,7	120,9	109,3	103,9	102,7
Мектеп курагындагы балдар үчүн спорттук костюм	110,5	115,4	104,5	106,7	102,3
Балдар үчүн колготки	113,9	106,3	111,1	102,2	107,2
Балдар үчүн жарым-жартылай жүндөн джемпер, свитер, пуловер	107,6	113,2	114,2	109,2	106,3
Мектеп курагына чейинки кыздар үчүн жайкы көйнөк	105,7	109,3	110,2	101,9	100,3
Пахта трикотаж болотнайдан ползунки	104,4	104,0	106,6	105,8	106,0
Үстү накта булгаарыдан жасалган, эркектердин туфлиси	99,8	103,4	110,8	106,3	104,4
Үстү накта булгаарыдан жасалган, аялдардын моделдүү туфлиси	98,9	103,6	108,9	106,8	101,4
Балдардын жайкы туфлиси, сандалеталары	123,0	109,0	112,5	108,0	102,2
Мектепке чейинки балдар үчүн, ичи жылуулукталган ботинка, кыска ботинка	117,9	124,0	108,6	110,4	101,9
Кирпич	103,2	92,6	88,3	96,2	99,9
Цемент	106,1	102,2	82,2	95,7	102,0
Муздак суу	103,5	111,9	106,3	98,9	104,9
Электр энергия, негизги тариф	100,0	104,2	105,6	100,0	100,0
Жаратылыш газ	104,1	94,8	101,2	95,7	101,3
Көмүр	103,8	103,3	101,6	95,3	104,5
Борбордук жылытуу жана көмүр, газ	105,3	126,3	118,4	100,0	100,0
Жумшак эмерек тобу	103,1	105,9	106,1	103,0	101,1
Жүндөн, жарым-жартылай жүндөн килем	105,6	105,3	104,5	94,8	96,6
Эки камералуу муздаткыч	117,5	108,2	105,5	98,7	99,5
Автоматтык кир жуугуч машина	106,9	108,5	108,8	96,4	98,2
Чаң соргуч	101,8	109,1	117,5	90,4	91,2
Тарелка	109,4	110,3	110,7	109,7	101,8
Электр лампочка	104,3	103,5	96,7	88,7	90,0
Кир самын	94,7	100,4	98,9	98,4	102,4
Жуугуч порошок	101,5	101,7	96,5	99,3	99,2
Минералсыз поливитаминдер	106,7	102,3	105,5	112,4	107,2
Парацетамол	98,2	97,3	101,6	105,6	103,7
Метамизол натрий (Анальгин)	94,6	107,5	133,0	111,0	100,0
Чоң адамдар үчүн жол велосипеди	104,1	113,4	111,9	105,1	100,4
А-92 маркадагы автомобиль бензини	111,5	94,0	89,1	110,0	110,0
Дизель майы	106,2	88,4	87,1	113,4	118,4
Түстүү телевизор	105,5	118,1	109,5	105,7	94,4
Футбол үчүн топ	105,6	108,3	111,5	108,8	105,2
Китеп	106,5	107,7	101,6	108,4	113,4
Апта сайын чыккан, чекене сатылган гезит	107,5	107,3	110,7	107,7	100,0
12 барактан турган, мектеп дептери	99,6	100,7	98,4	100,5	98,5
Автоматтык шарик калемсап	101,7	102,1	112,9	106,7	103,1
Шампунь	102,5	111,9	100,0	94,7	99,7
Атыр самын	102,5	106,6	101,6	100,7	100,8
Алтын нике шакеги	99,1	102,9	107,2	103,6	107,5

3.4-таблица: Кызмат көрсөтүүлөрдүн башка түрлөрүнүн керектөө бааларынын жана тарифтеринин индекстери
(пайыз менен мурунку жылга карата)

	2014	2015	2016	2017	2018
Эркектердин костюмун тигүү	109,7	105,8	107,8	104,5	102,9
Аялдардын көйнөгүн тигүү	119,6	113,0	105,0	109,8	109,3
Эркектердин костюмун химиялык тазалоо	107,4	108,5	107,1	99,6	102,4
Такага кагылгыч каптоо	110,8	112,9	117,3	110,9	99,0
Коммуналдык кызмат көрсөтүүлөр, турак үйдүн жалпы пайдалануудагы жайларын күтүү жана оңдоо	106,1	116,3	111,6	100,1	100,0
Сырдоочу иштер (материалдардын наркынан башка)	112,6	106,7	120,3	122,0	107,8
Жайлардын ички дубалдарын кафель плиткасы менен каптоо	105,0	115,0	116,5	105,1	102,9
Бардык маркадагы муздаткычтарды оңдотуу	113,4	110,4	102,2	101,1	101,3
Терапевт-дарыгердин алгачкы кабыл алуусу	113,1	102,3	127,4	106,6	100,0
Кариести дарылоо	105,0	118,1	137,1	111,7	102,3
Жергиликтүү жана шаар тегерегиндеги каттам боюнча поездде жол жүрүү	100,0	100,3	100,2	100,0	100,0
Алыскы каттам боюнча поезддин купе вагонунда жол жүрүү	123,7	99,6	120,0	80,3	101,1
Шаардык муниципалдык автобус менен жол жүрүү	107,2	103,6	98,0	99,4	99,9
Маршрутдук такси менен жол жүрүү	107,0	104,4	100,2	100,2	100,4
Такси менен жол жүрүү	109,5	106,9	96,8	102,1	105,4
Республиканын ичинде шаар аралык автобуста 35 км жол жүрүү	101,2	98,9	102,3	97,8	102,9
Республиканын ичинде шаар аралык автобуста 100 км жол жүрүү	98,2	104,3	102,2	98,0	102,2
Ички рейстеги самолеттун экономикалык класстагы салонунда учуу	87,4	98,4	100,4	100,6	111,1
Эл аралык рейстеги самолеттун экономикалык класстагы салонунда жакынкы чет өлкөлөргө учуу	92,5	91,6	100,4	102,7	115,4
Республиканын ичинде катты жеткирүү	100,0	130,0	107,7	100,0	100,0
Телефон менен пайдалануу үчүн абоненттик акы	100,0	100,6	100,3	100,0	100,0
Республиканын чегинде автоматтык терүү аркылуу шаар аралык сүйлөшүүлөр	100,9	101,8	84,4	44,4	100,0
Теле-, радиоаппаратураны оңдоо	143,1	103,0	100,9	102,2	101,1
Кинотеатр	103,2	104,9	101,8	100,6	108,7
Театр	124,3	117,3	100,2	109,9	105,9
Документтер үчүн сүрөткө тартуу	102,9	101,8	102,9	100,7	100,9
Муниципалдык жактан караштуу мектепке чейинки балдар уюмуна баруу	101,8	103,9	101,6	99,8	100,2
Атайын орто окуу жайларында окутуу	111,3	111,2	109,7	106,9	104,5
Жогорку окуу жайларында окутуу	104,0	106,1	108,3	106,6	105,1
Күндүз, заказ боюнча ресторанда түшкү тамактануу	103,6	108,6	97,7	100,4	101,0
Чайканадагы чай	103,5	129,4	115,5	118,5	116,3
тамактануу	91,3	108,3	108,3	107,9	103,2
Мейманканада жашоо	111,1	106,0	102,2	88,2	95,7
Санаторий, эс алуу үйү	100,7	120,1	92,5	98,4	104,0
Туристтик барып-келүү	114,1	111,0	90,0	87,0	108,8
Аялдар залында моделдүү чач кыркуу	109,4	133,1	102,6	105,3	105,1
Эркектер залында чач кыркуу	110,3	105,5	102,3	102,6	106,1
Мончонун жалпы пайдалануучу залында жууну	108,2	107,9	104,8	101,1	103,8
Нотариалдык конторада менчиктүү мүлктү белекке берүүнү күбөлөндүрүү	101,4	99,7	98,5	99,9	98,8
Мүрзөнү кол менен казуу	98,8	112,6	139,3	107,1	100,0

3.5-таблица: Товарлардын жана кызмат көрсөтүүлөрдүн керектөө бааларынын индекстери
Баткен облусу боюнча
(пайыз менен мурунку жылга карата)

	2014	2015	2016	2017	2018
Бардык товарлар жана кызмат көрсөтүүлөр	108,4	106,3	100,2	104,1	100,2
Тамак-аш азыктары жана алкогольсуз суусундуктар	109,7	102,7	92,5	103,5	95,7
Нан азыктары жана акшак	105,1	106,4	92,2	95,5	97,0
Эт	114,5	104,4	86,7	105,1	103,2
Балык	101,3	102,8	127,6	96,4	95,9
Сүт азыктары, сыр жана жумуртка	103,6	102,4	93,4	106,2	99,1
Май жана тон май	100,2	99,9	102,2	92,7	95,2
Жашылча жана жемиштер	121,7	92,0	85,5	138,8	83,1
Кант, джем, бал, шоколад жана конфеттер	109,0	99,5	106,3	97,2	92,4
Башка бышырылган азыктар	97,9	96,7	104,5	96,8	100,3
Алкоголсуз суусундуктар	121,7	117,8	106,0	98,5	101,7
Алкоголдук ичимдиктер, тамеки	106,2	111,7	106,3	102,3	105,3
Алкоголдук ичимдиктер	103,2	107,1	99,1	96,7	100,0
Тамеки	119,0	127,7	127,6	117,8	121,6
Кийим жана бут кийим	113,0	111,3	112,0	104,7	100,6
Кийим	113,1	109,5	111,6	104,8	99,1
Бут кийим, ондоону кошкондо	112,9	115,6	112,9	104,6	103,8
Турак жай кызмат көрсөтүүлөрү, суу, электр энергиясы, газ жана отундун башка түрлөрү	102,6	111,0	99,4	102,4	101,8
Турак жай үчүн ижара акысы	100,0	100,0	100,0	100,0	100,0
Турак жайларды күнүмдүк күтүү жана ондоо үчүн материалдар	112,3	96,9	90,1	96,3	97,2
Турак жайларды күнүмдүк күтүү жана ондоо үчүн кызмат көрсөтүүлөр	113,9	98,5	109,9	92,5	101,1
Суу менен камсыз кылуу	113,2	103,9	100,0	100,0	108,7
Электр энергиясы, газ жана отундун башка түрлөрү	100,1	113,5	99,8	103,6	101,2
Турмуш-тиричилик буюмдар, тиричилик техника	105,4	105,1	104,5	100,9	100,7
Эмерек жана пол каптагычтар	108,1	107,4	110,8	101,8	101,6
Турмуш-тиричилик текстиль буюмдары	111,3	112,1	116,1	101,6	105,7
Турмуш-тиричилик приборлор	99,9	100,4	105,4	101,2	99,2
Ашкана приборлору жана үй ичиндеги нерселер	119,9	114,3	101,6	100,7	97,8
Майда аспаптар жана ар түрдүү жабдуулар	105,0	97,7	91,8	93,0	99,8
Кыска мөөнөттүк колдонуудагы турмуш-тиричилик товарлар	92,8	96,9	94,4	100,7	99,6
Саламаттыкты сактоо	97,3	103,3	143,4	105,7	104,7
Дары-дармектер, дарылоо жабдуулары	94,2	107,3	103,3	109,8	98,9
Амбулатордук кызмат көрсөтүүлөр	100,0	100,0	172,1	104,1	107,8
Транспорт	107,9	112,6	104,2	104,1	102,4
Автотранспортту сатып алуу	106,0	106,0	116,9	108,9	106,4
Жеке транспорттук каражаттарды пайдалануу	104,4	97,2	93,7	104,9	109,4
Транспорттук кызмат көрсөтүүлөр	109,5	119,3	103,4	102,5	99,5
Байланыш	101,3	100,9	106,0	123,5	115,3
Почта кызмат көрсөтүүлөрү	100,0	115,0	115,7	102,0	99,7
Телефон жана факс байланыштарынын кызмат көрсөтүүсү	101,3	100,8	105,9	123,9	115,5
Эс алууну жана маданий иш-чараларды уюштуруу	98,4	103,8	110,5	99,5	99,4
Аудиовизуалдык жабдуу жана фотоаппаратура	95,8	104,4	120,5	99,6	97,8
Эс алуу үчүн башка товарлар жана жабдуулар	105,9	111,9	115,2	101,5	103,5
Эс алуунун жана маданий иш-чараларды уюштуруу боюнча кызмат көрсөтүүлөр	92,9	98,0	103,9	99,7	101,8
Гезиттер, китептер жана кеңсе товарлары	98,8	101,6	101,6	98,3	98,2
Билим берүү	97,1	115,6	117,2	102,8	107,2
Ресторандар жана мейманканалар	121,3	106,5	105,0	101,0	101,6
Коомдук тамактануу	121,7	106,7	105,1	101,0	101,6
Мейманканалык тейлөө	104,1	100,0	100,0	100,0	101,8
Ар түрдүү товарлар жана кызмат көрсөтүүлөр	108,3	106,9	103,3	110,5	110,0
Жеке тейлөө	109,1	107,5	103,4	111,3	110,6
Жеке колдонулуучу башка буюмдар	102,7	101,8	104,8	104,8	105,7
Башка категорияларга киргизилбеген бөлөк кызмат көрсөтүүлөр	100,0	100,0	100,0	100,0	100,0

**3.6-таблица: Товарлардын жана кызмат көрсөтүүлөрдүн керектөө бааларынын
индекстери Жалал-Абад облусу боюнча
(пайыз менен мурунку жылга карата)**

	2014	2015	2016	2017	2018
Бардык товарлар жана кызмат көрсөтүүлөр	111,2	104,9	100,9	104,5	101,3
Тамак-аш азыктары жана алкогольсуз суусундуктар	113,6	102,3	93,4	104,0	98,4
Нан азыктары жана акшак	110,1	106,7	90,1	96,3	99,8
Эт	115,4	97,2	88,6	105,6	105,7
Балык	103,5	121,5	112,6	98,8	98,5
Сүт азыктары, сыр жана жумуртка	110,5	103,2	96,1	102,5	101,5
Май жана тоң май	100,1	102,9	103,2	98,9	96,9
Жашылча жана жемиштер	131,3	94,2	93,8	130,5	86,6
Кант, джем, бал, шоколад жана конфеттер	104,7	99,1	102,4	99,7	94,2
Башка бышырылган азыктар	115,9	109,9	115,0	101,8	101,1
Алкоголсуз суусундуктар	117,6	116,4	108,5	100,3	99,3
Алкоголдук ичимдиктер, тамеки	109,9	110,0	110,2	102,6	108,3
Алкоголдук ичимдиктер	106,0	104,6	106,9	99,5	102,9
Тамеки	125,1	129,3	119,8	112,2	125,4
Кийим жана бут кийим	111,9	106,6	114,8	106,4	101,4
Кийим	110,3	104,5	111,9	105,9	100,3
Бут кийим, ондоону кошкондо	115,2	111,6	121,1	107,7	103,6
Турак жай кызмат көрсөтүүлөрү, суу, электр энергиясы, газ жана отундун башка түрлөрү	106,4	108,1	99,7	104,8	103,6
Турак жай үчүн ижара акысы	100,0	100,0	100,0	100,0	100,0
Турак жайларды күнүмдүк күтүү жана ондоо үчүн материалдар	107,5	99,6	99,0	99,6	100,3
Турак жайларды күнүмдүк күтүү жана ондоо үчүн кызмат көрсөтүүлөр	100,0	120,0	132,5	119,4	104,6
Суу менен камсыз кылуу	108,2	138,8	107,2	98,2	109,8
Электр энергиясы, газ жана отундун башка түрлөрү	106,6	107,7	98,1	105,1	103,2
Турмуш-тиричилик буюмдар, тиричилик техника	102,5	108,4	110,1	104,5	99,2
Эмерек жана пол каптагычтар	102,0	104,1	107,7	99,3	101,9
Турмуш-тиричилик текстиль буюмдары	109,1	114,9	124,4	109,1	99,1
Турмуш-тиричилик приборлор	107,5	111,4	121,0	102,1	98,1
Ашкана приборлору жана үй ичиндеги нерселер	100,5	118,3	118,3	113,2	98,4
Майда аспаптар жана ар түрдүү жабдуулар	102,9	101,0	99,5	101,4	101,3
Кыска мөөнөттүк колдонуудагы турмуш-тиричилик товарлар	97,4	102,6	95,3	103,0	97,8
Саламаттыкты сактоо	102,6	100,7	117,0	109,1	101,6
Дары-дармектер, дарылоо жабдуулары	96,7	101,3	119,6	104,3	100,8
Амбулатордук кызмат көрсөтүүлөр	105,7	100,5	114,2	112,3	102,2
Транспорт	113,8	107,3	101,6	100,6	102,6
Автотранспортту сатып алуу	106,9	125,3	113,1	104,0	102,4
Жеке транспорттук каражаттарды пайдалануу	109,1	95,0	94,4	106,7	110,5
Транспорттук кызмат көрсөтүүлөр	117,9	107,4	100,8	98,1	99,9
Байланыш	100,4	99,7	106,0	123,5	115,3
Почта кызмат көрсөтүүлөрү	100,0	115,0	115,7	102,0	99,7
Телефон жана факс байланыштарынын кызмат көрсөтүүсү	100,4	99,6	105,9	123,9	115,5
Эс алууну жана маданий иш-чараларды уюштуруу	111,0	105,1	106,8	102,9	100,4
Аудиовизуалдык жабдуу жана фотоаппаратура	106,8	101,3	100,8	100,0	98,0
Эс алуу үчүн башка товарлар жана жабдуулар	117,0	117,7	126,5	111,5	102,3
Эс алуунун жана маданий иш-чараларды уюштуруу боюнча кызмат көрсөтүүлөр	100,0	85,6	92,3	100,0	100,6
Гезиттер, китептер жана кеңсе товарлары	114,5	108,3	105,6	101,4	101,4
Билим берүү	112,1	106,0	109,1	108,3	102,7
Ресторандар жана мейманканалар	108,3	109,5	103,8	96,3	100,0
Коомдук тамактануу	108,4	109,3	103,7	96,1	99,9
Мейманканалык тейлөө	101,6	117,3	104,1	101,3	104,2
Ар түрдүү товарлар жана кызмат көрсөтүүлөр	104,9	112,1	106,2	100,5	100,6
Жеке тейлөө	104,5	112,0	105,0	99,4	99,9
Жеке колдонулуучу башка буюмдар	110,3	111,4	107,8	104,2	109,4
Башка категорияларга киргизилбеген бөлөк кызмат көрсөтүүлөр	99,8	117,9	132,5	117,5	99,9

3.7-таблица: Товарлардын жана кызмат көрсөтүүлөрдүн керектөө бааларынын индекстери Ысык-Көл облусу боюнча
(пайыз менен мурунку жылга карата)

	2014	2015	2016	2017	2018
Бардык товарлар жана кызмат көрсөтүүлөр	110,3	107,1	101,2	104,5	102,3
Тамак-аш азыктары жана алкогольсуз суусундуктар	110,6	102,7	94,0	103,1	97,9
Нан азыктары жана акшак	104,9	107,5	97,3	93,3	99,6
Эт	114,0	100,0	88,5	108,6	104,0
Балык	104,7	98,2	101,6	107,0	102,2
Сүт азыктары, сыр жана жумуртка	111,7	104,2	94,1	105,5	103,1
Май жана тоң май	98,0	97,6	104,5	96,1	97,4
Жашылча жана жемиштер	129,3	93,9	81,1	133,5	85,8
Кант, джем, бал, шоколад жана конфеттер	110,4	103,9	101,6	95,8	92,1
Башка бышырылган азыктар	108,2	108,7	106,0	100,8	99,5
Алкооголсуз суусундуктар	114,2	119,7	107,5	107,5	100,5
Алкооголдук ичимдиктер, тамеки	107,6	115,1	113,1	104,7	108,9
Алкооголдук ичимдиктер	107,5	116,9	104,7	99,8	101,7
Тамеки	108,0	107,5	143,4	116,7	128,6
Кийим жана бут кийим	112,6	112,7	110,1	107,2	107,0
Кийим	113,2	112,9	109,6	106,7	108,1
Бут кийим, ондоону кошкондо	111,2	112,1	111,4	108,3	104,9
Турак жай кызмат көрсөтүүлөрү, суу, электр энергиясы, газ жана отундун башка түрлөрү	105,7	112,2	105,5	102,6	102,8
Турак жай үчүн ижара акысы	100,0	100,0	100,0	100,0	100,0
Турак жайларды күнүмдүк күтүү жана ондоо үчүн материалдар	107,7	103,7	93,0	105,5	105,2
Турак жайларды күнүмдүк күтүү жана ондоо үчүн кызмат көрсөтүүлөр	153,2	115,8	117,2	114,7	114,0
Суу менен камсыз кылуу	109,7	100,0	100,0	100,0	118,8
Электр энергиясы, газ жана отундун башка түрлөрү	101,9	113,8	106,5	102,1	100,8
Турмуш-тиричилик буюмдар, тиричилик техника	107,3	108,1	108,8	104,1	102,0
Эмерек жана пол каптагычтар	110,5	112,0	110,8	109,7	103,7
Турмуш-тиричилик текстиль буюмдары	115,0	115,5	108,0	107,9	107,3
Турмуш-тиричилик приборлор	104,8	105,2	111,2	101,9	97,5
Ашкана приборлору жана үй ичиндеги нерселер	103,8	107,5	106,6	100,7	101,9
Майда аспаптар жана ар түрдүү жабдуулар	104,4	107,6	110,4	101,4	104,0
Кыска мөөнөттүк колдонуудагы турмуш-тиричилик товарлар	101,8	102,1	106,9	100,6	100,2
Саламаттыкты сактоо	122,9	116,5	115,4	107,2	107,3
Дары-дармектер, дарылоо жабдуулары	105,0	107,5	107,1	103,4	106,1
Амбулатордук кызмат көрсөтүүлөр	139,1	122,6	120,3	109,5	108,0
Транспорт	111,6	112,2	101,4	103,0	103,5
Автотранспортту сатып алуу	105,3	107,8	101,5	100,0	105,4
Жеке транспорттук каражаттарды пайдалануу	113,1	98,0	93,3	109,8	110,0
Транспорттук кызмат көрсөтүүлөр	113,9	118,1	103,1	102,2	100,8
Байланыш	100,4	99,7	106,0	123,5	115,3
Почта кызмат көрсөтүүлөрү	100,0	115,0	115,7	102,0	99,7
Телефон жана факс байланыштарынын кызмат көрсөтүүсү	100,4	99,6	105,9	123,9	115,5
Эс алууну жана маданий иш-чараларды уюштуруу	116,1	108,4	106,7	101,5	104,3
Аудиовизуалдык жабдуу жана фотоаппаратура	111,0	112,4	109,5	102,4	104,5
Эс алуу үчүн башка товарлар жана жабдуулар	120,9	114,0	115,6	102,7	104,7
Эс алуунун жана маданий иш-чараларды уюштуруу боюнча кызмат көрсөтүүлөр	167,8	108,3	99,8	95,8	97,8
Гезиттер, китептер жана кеңсе товарлары	105,4	102,2	102,6	101,7	105,8
Билим берүү	132,4	111,4	108,6	108,0	103,7
Ресторандар жана мейманканалар	109,3	109,8	95,7	103,5	109,3
Коомдук тамактануу	109,3	109,9	95,4	103,6	109,2
Мейманканалык тейлөө	110,3	105,1	105,2	98,5	111,7
Ар түрдүү товарлар жана кызмат көрсөтүүлөр	105,8	105,9	106,1	101,2	101,0
Жеке тейлөө	106,1	105,6	106,0	101,0	100,7
Жеке колдонулуучу башка буюмдар	104,7	106,2	105,7	105,0	106,1
Башка категорияларга киргизилбеген бөлөк кызмат көрсөтүүлөр	100,0	119,1	112,0	100,0	100,0

3.8-таблица: Товарлардын жана кызмат көрсөтүүлөрдүн керектөө бааларынын индекстери Нарын облусу боюнча
(пайыз менен мурунку жылга карата)

	2014	2015	2016	2017	2018
Бардык товарлар жана кызмат көрсөтүүлөр	106,5	108,9	102,0	104,6	103,2
Тамак-аш азыктары жана алкогольсуз суусундуктар	106,6	107,0	93,8	101,1	98,9
Нан азыктары жана акшак	107,0	110,4	93,4	93,2	100,0
Эт	106,7	106,1	89,9	104,5	102,7
Балык	102,5	110,2	109,4	102,8	107,3
Сүт азыктары, сыр жана жумуртка	102,8	103,8	101,7	99,2	100,9
Май жана тоң май	99,4	101,9	101,8	94,0	99,7
Жашылча жана жемиштер	111,0	100,4	85,0	126,6	90,7
Кант, джем, бал, шоколад жана конфеттер	105,1	105,1	101,8	96,3	94,7
Башка бышырылган азыктар	107,4	103,0	108,7	97,2	99,5
Алкооголсуз суусундуктар	110,2	117,8	109,9	102,6	103,1
Алкооголдук ичимдиктер, тамеки	109,3	110,3	115,7	112,6	112,7
Алкооголдук ичимдиктер	107,5	106,4	110,3	112,8	108,4
Тамеки	115,8	124,6	132,4	112,6	127,4
Кийим жана бут кийим	105,5	107,9	117,1	110,8	104,8
Кийим	105,2	107,6	112,7	106,4	104,9
Бут кийим, ондоону кошкондо	106,4	108,5	127,0	119,6	104,7
Турак жай кызмат көрсөтүүлөрү, суу, электр энергиясы, газ жана отундун башка түрлөрү	99,4	117,1	101,2	98,8	104,5
Турак жай үчүн ижара акысы	100,0	100,0	100,0	100,0	100,0
Турак жайларды күнүмдүк күтүү жана ондоо үчүн материалдар	104,4	102,4	93,9	99,5	105,7
Турак жайларды күнүмдүк күтүү жана ондоо үчүн кызмат көрсөтүүлөр	101,1	108,3	123,1	100,0	113,9
Суу менен камсыз кылуу	100,0	122,6	106,1	100,0	113,3
Электр энергиясы, газ жана отундун башка түрлөрү	98,7	118,9	101,1	98,6	103,3
Турмуш-тиричилик буюмдар, тиричилик техника	101,9	103,9	110,5	105,8	101,5
Эмерек жана пол каптагычтар	102,2	103,7	111,5	105,5	103,5
Турмуш-тиричилик текстиль буюмдары	107,4	107,1	127,4	112,5	102,2
Турмуш-тиричилик приборлор	98,3	102,9	105,2	103,8	102,1
Ашкана приборлору жана үй ичиндеги нерселер	102,2	105,3	114,7	115,4	103,4
Майда аспаптар жана ар түрдүү жабдуулар	96,3	110,9	111,5	93,4	98,9
Кыска мөөнөттүк колдонуудагы турмуш-тиричилик товарлар	101,5	101,5	101,4	100,4	98,9
Саламаттыкты сактоо	99,1	100,2	188,1	105,1	99,1
Дары-дармектер, дарылоо жабдуулары	96,4	99,7	110,9	113,2	99,6
Амбулатордук кызмат көрсөтүүлөр	101,2	100,6	243,2	102,5	100,0
Транспорт	117,8	113,7	97,3	101,3	104,3
Автотранспортту сатып алуу	108,2	116,3	112,7	111,7	101,9
Жеке транспорттук каражаттарды пайдалануу	111,1	94,8	93,2	103,1	111,6
Транспорттук кызмат көрсөтүүлөр	123,7	119,7	95,1	97,5	101,5
Байланыш	100,4	99,7	106,0	123,5	115,3
Почта кызмат көрсөтүүлөрү	100,0	115,0	115,7	102,0	99,7
Телефон жана факс байланыштарынын кызмат көрсөтүүсү	100,4	99,6	105,9	123,9	115,5
Эс алууну жана маданий иш-чараларды уюштуруу	109,0	110,8	107,7	101,9	104,1
Аудиовизуалдык жабдуу жана фотоаппаратура	102,8	122,1	108,9	99,3	97,1
Эс алуу үчүн башка товарлар жана жабдуулар	108,9	110,6	123,6	107,5	120,7
Эс алуунун жана маданий иш-чараларды уюштуруу боюнча кызмат көрсөтүүлөр	119,0	104,9	101,9	105,7	114,2
Гезиттер, китептер жана кеңсе товарлары	112,2	103,4	102,0	100,6	100,0
Билим берүү	104,6	104,4	105,2	106,2	105,1
Ресторандар жана мейманканалар	113,1	129,8	98,0	106,2	103,8
Коомдук тамактануу	113,3	130,3	97,8	106,4	103,9
Мейманканалык тейлөө	100,0	103,0	108,6	100,0	100,0
Ар түрдүү товарлар жана кызмат көрсөтүүлөр	103,2	105,8	102,8	107,3	106,2
Жеке тейлөө	102,6	106,0	102,4	107,8	105,5
Жеке колдонулуучу башка буюмдар	111,0	107,0	110,3	104,0	119,7
Башка категорияларга киргизилбеген бөлөк кызмат көрсөтүүлөр	100,0	90,3	96,4	100,0	100,0

**3.9-таблица: Товарлардын жана кызмат көрсөтүүлөрдүн керектөө бааларынын
индекстери Ош облусу боюнча
(пайыз менен мурунку жылга карата)**

	2014	2015	2016	2017	2018
Бардык товарлар жана кызмат көрсөтүүлөр	109,4	106,3	100,4	107,0	107,2
Тамак-аш азыктары жана алкогольсуз суусундуктар	112,4	103,2	93,6	105,3	101,3
Нан азыктары жана акшак	110,6	108,9	96,8	100,7	103,5
Эт	116,4	102,9	84,9	105,1	106,1
Балык	104,3	108,1	98,6	95,8	100,6
Сүт азыктары, сыр жана жумуртка	116,2	99,6	98,6	102,2	110,0
Май жана тоң май	99,4	104,6	100,9	97,7	99,0
Жашылча жана жемиштер	119,5	88,9	86,1	133,4	88,4
Кант, джем, бал, шоколад жана конфеттер	105,1	104,1	103,2	98,6	98,7
Башка бышырылган азыктар	108,4	103,1	96,9	98,5	112,2
Алкоголсуз суусундуктар	120,2	115,4	104,9	103,7	105,8
Алкоголдук ичимдиктер, тамеки	107,1	111,1	105,4	107,9	116,4
Алкоголдук ичимдиктер	106,4	107,3	100,4	99,0	102,3
Тамеки	109,7	125,3	121,4	134,6	151,6
Кийим жана бут кийим	109,9	110,2	112,8	115,4	125,5
Кийим	110,4	109,6	111,7	116,0	128,1
Бут кийим, ондоону кошкондо	108,7	111,6	115,3	114,2	119,8
Турак жай кызмат көрсөтүүлөрү, суу, электр энергиясы, газ жана отундун башка түрлөрү	103,1	117,2	103,5	103,1	106,1
Турак жай үчүн ижара акысы	100,0	100,0	100,0	100,0	100,0
Турак жайларды күнүмдүк күтүү жана ондоо үчүн материалдар	108,7	101,3	98,6	100,2	104,1
Турак жайларды күнүмдүк күтүү жана ондоо үчүн кызмат көрсөтүүлөр	104,3	109,4	101,4	99,8	94,4
Суу менен камсыз кылуу	105,7	105,4	100,0	100,0	102,9
Электр энергиясы, газ жана отундун башка түрлөрү	102,3	119,6	104,0	103,6	106,8
Турмуш-тиричилик буюмдар, тиричилик техника	105,0	105,8	110,7	109,1	106,5
Эмерек жана пол каптагычтар	104,1	107,8	112,6	106,2	107,8
Турмуш-тиричилик текстиль буюмдары	108,6	106,7	116,9	117,0	108,5
Турмуш-тиричилик приборлор	105,4	104,1	106,1	104,6	102,3
Ашкана приборлору жана үй ичиндеги нерселер	108,3	109,5	115,1	116,0	114,6
Майда аспаптар жана ар түрдүү жабдуулар	105,6	104,2	105,7	100,8	103,1
Кыска мөөнөттүк колдонуудагы турмуш-тиричилик товарлар	101,5	103,3	107,4	106,8	104,1
Саламаттыкты сактоо	122,5	102,8	101,8	104,5	103,8
Дары-дармектер, дарылоо жабдуулары	104,5	102,4	104,4	107,0	105,6
Амбулатордук кызмат көрсөтүүлөр	136,6	103,1	100,0	102,3	102,4
Транспорт	106,9	100,0	100,1	100,7	104,0
Автотранспортту сатып алуу	101,7	102,7	104,4	103,9	105,7
Жеке транспорттук каражаттарды пайдалануу	107,4	94,4	93,2	106,2	111,0
Транспорттук кызмат көрсөтүүлөр	108,8	101,6	100,6	98,5	101,5
Байланыш	100,4	99,7	106,0	123,5	115,3
Почта кызмат көрсөтүүлөрү	100,0	115,0	115,7	102,0	99,7
Телефон жана факс байланыштарынын кызмат көрсөтүүсү	100,4	99,6	105,9	123,9	115,5
Эс алууну жана маданий иш-чараларды уюштуруу	104,2	106,3	109,6	105,8	106,2
Аудиовизуалдык жабдуу жана фотоаппаратура	100,4	104,1	104,5	102,9	105,0
Эс алуу үчүн башка товарлар жана жабдуулар	116,7	110,1	110,3	117,7	120,3
Эс алуунун жана маданий иш-чараларды уюштуруу боюнча кызмат көрсөтүүлөр	90,1	97,4	98,1	100,1	99,8
Гезиттер, китептер жана кеңсе товарлары	105,4	108,9	116,6	105,3	103,3
Билим берүү	105,1	106,3	105,7	106,1	104,5
Ресторандар жана мейманканалар	104,4	112,6	102,5	105,5	105,4
Коомдук тамактануу	104,4	113,0	102,6	105,6	105,5
Мейманканалык тейлөө	103,8	95,7	99,6	100,5	100,0
Ар түрдүү товарлар жана кызмат көрсөтүүлөр	111,0	107,9	103,7	104,7	104,2
Жеке тейлөө	113,2	108,8	102,2	103,9	104,2
Жеке колдонулуучу башка буюмдар	96,5	100,3	105,8	105,9	106,4
Башка категорияларга киргизилбеген бөлөк кызмат көрсөтүүлөр	87,7	97,2	136,0	118,9	99,2

**3.10-таблица: Товарлардын жана кызмат көрсөтүүлөрдүн керектөө бааларынын
индекстери Талас облусу боюнча
(пайыз менен мурунку жылга карата)**

	2014	2015	2016	2017	2018
Бардык товарлар жана кызмат көрсөтүүлөр	110,9	107,3	96,9	104,1	101,6
Тамак-аш азыктары жана алкогольсуз суусундуктар	109,9	104,7	89,2	103,6	97,7
Нан азыктары жана акшак	106,6	113,3	86,0	94,3	99,4
Эт	113,5	99,6	88,0	104,8	102,9
Балык	107,0	100,8	97,0	101,9	104,5
Сүт азыктары, сыр жана жумуртка	110,2	102,3	98,4	108,2	100,4
Май жана тоң май	99,8	101,3	100,6	100,1	98,4
Жашылча жана жемиштер	123,1	93,8	78,9	131,7	85,9
Кант, джем, бал, шоколад жана конфеттер	107,0	100,5	100,6	101,2	95,5
Башка бышырылган азыктар	106,3	107,3	101,7	100,9	101,0
Алкоголсуз суусундуктар	115,5	116,8	108,9	101,8	100,0
Алкоголдук ичимдиктер, тамеки	114,4	107,8	107,3	104,8	111,0
Алкоголдук ичимдиктер	113,7	102,4	100,5	101,7	106,5
Тамеки	117,4	127,5	126,9	114,2	124,9
Кийим жана бут кийим	121,5	110,7	106,2	101,0	101,8
Кийим	120,4	109,3	106,3	100,9	101,6
Бут кийим, ондоону кошкондо	123,9	113,6	106,0	101,2	102,1
Турак жай кызмат көрсөтүүлөрү, суу, электр энергиясы, газ жана отундун башка түрлөрү	106,7	118,0	100,3	104,3	105,6
Турак жай үчүн ижара акысы	117,1	102,9	100,0	100,0	100,0
Турак жайларды күнүмдүк күтүү жана ондоо үчүн материалдар	128,6	109,0	91,9	98,3	106,7
Турак жайларды күнүмдүк күтүү жана ондоо үчүн кызмат көрсөтүүлөр	141,4	111,7	106,8	108,8	99,6
Суу менен камсыз кылуу	100,0	118,7	101,4	100,0	100,0
Электр энергиясы, газ жана отундун башка түрлөрү	102,3	118,7	100,7	104,9	105,8
Турмуш-тиричилик буюмдар, тиричилик техника	108,8	104,4	100,4	102,0	100,3
Эмерек жана пол каптагычтар	110,3	107,0	104,3	99,5	99,5
Турмуш-тиричилик текстиль буюмдары	111,7	104,0	100,7	102,2	100,7
Турмуш-тиричилик приборлор	112,4	104,4	100,3	100,8	100,4
Ашкана приборлору жана үй ичиндеги нерселер	111,7	104,1	103,0	101,6	100,2
Майда аспаптар жана ар түрдүү жабдуулар	102,8	106,4	109,5	109,0	102,1
Кыска мөөнөттүк колдонуудагы турмуш-тиричилик товарлар	101,7	102,1	94,5	103,8	100,3
Саламаттыкты сактоо	110,2	109,0	114,8	124,2	101,3
Дары-дармектер, дарылоо жабдуулары	103,2	111,5	117,6	119,2	103,3
Амбулатордук кызмат көрсөтүүлөр	114,7	106,7	112,4	129,5	100,0
Транспорт	105,7	105,9	99,2	102,3	102,3
Автотранспортту сатып алуу	104,1	110,2	106,9	101,0	100,0
Жеке транспорттук каражаттарды пайдалануу	98,8	94,5	92,9	110,4	108,6
Транспорттук кызмат көрсөтүүлөр	108,5	109,3	99,3	100,7	100,6
Байланыш	100,4	99,7	106,0	123,5	115,3
Почта кызмат көрсөтүүлөрү	100,0	115,0	115,7	102,0	99,7
Телефон жана факс байланыштарынын кызмат көрсөтүүсү	100,4	99,6	105,9	123,9	115,5
Эс алууну жана маданий иш-чараларды уюштуруу	118,3	110,5	105,9	103,0	102,3
Аудиовизуалдык жабдуу жана фотоаппаратура	121,7	112,6	105,8	103,1	100,3
Эс алуу үчүн башка товарлар жана жабдуулар	126,5	107,9	104,5	102,1	100,6
Эс алуунун жана маданий иш-чараларды уюштуруу боюнча кызмат көрсөтүүлөр	134,0	110,4	103,8	96,0	100,7
Гезиттер, китептер жана кеңсе товарлары	107,3	109,1	107,4	105,3	105,0
Билим берүү	104,8	111,8	104,1	103,1	102,6
Ресторандар жана мейманканалар	101,6	101,8	104,1	102,6	100,9
Коомдук тамактануу	101,6	101,5	104,0	102,6	100,9
Мейманканалык тейлөө	104,5	114,0	110,0	101,2	100,3
Ар түрдүү товарлар жана кызмат көрсөтүүлөр	112,7	111,4	102,1	102,8	101,6
Жеке тейлөө	113,9	113,0	102,4	102,8	101,6
Жеке колдонулуучу башка буюмдар	105,3	96,9	97,2	103,4	101,9
Башка категорияларга киргизилбеген бөлөк кызмат көрсөтүүлөр	100,0	100,0	100,0	100,0	100,0

**3.11-таблица: Товарлардын жана кызмат көрсөтүүлөрдүн керектөө бааларынын
индекстери Чүй облусу боюнча
(пайыз менен мурунку жылга карата)**

	2014	2015	2016	2017	2018
Бардык товарлар жана кызмат көрсөтүүлөр	111,2	108,4	102,8	102,9	101,6
Тамак-аш азыктары жана алкогольсуз суусундуктар	110,0	103,9	94,2	101,6	98,8
Нан азыктары жана акшак	108,8	108,0	95,0	94,5	101,1
Эт	108,2	101,9	88,6	105,0	105,3
Балык	107,9	101,7	104,6	95,2	97,5
Сүт азыктары, сыр жана жумуртка	109,8	100,4	97,8	102,0	98,3
Май жана тоң май	102,7	100,4	103,7	98,3	99,4
Жашылча жана жемиштер	119,8	94,8	82,6	126,4	86,4
Кант, джем, бал, шоколад жана конфеттер	107,8	103,6	103,7	95,2	94,1
Башка бышырылган азыктар	102,8	112,8	115,9	104,8	95,2
Алкоголсуз суусундуктар	113,6	117,4	115,5	97,3	100,2
Алкоголдук ичимдиктер, тамеки	114,0	111,6	111,7	107,9	107,7
Алкоголдук ичимдиктер	113,1	109,2	108,1	104,0	103,5
Тамеки	116,9	120,7	124,0	119,6	120,4
Кийим жана бут кийим	117,2	112,4	114,5	102,7	98,4
Кийим	117,6	112,4	114,7	102,8	98,8
Бут кийим, ондоону кошкондо	116,1	112,6	114,2	102,5	97,5
Турак жай кызмат көрсөтүүлөрү, суу, электр энергиясы, газ жана отундун башка түрлөрү	106,0	120,8	106,7	97,6	104,4
Турак жай үчүн ижара акысы	100,0	118,1	106,3	101,4	100,0
Турак жайларды күнүмдүк күтүү жана ондоо үчүн материалдар	105,9	102,4	97,8	99,7	103,2
Турак жайларды күнүмдүк күтүү жана ондоо үчүн кызмат көрсөтүүлөр	122,2	117,7	158,0	113,3	110,0
Суу менен камсыз кылуу	106,4	109,9	100,0	100,0	100,0
Электр энергиясы, газ жана отундун башка түрлөрү	105,2	123,1	105,6	96,4	104,5
Турмуш-тиричилик буюмдар, тиричилик техника	114,2	110,5	108,2	101,6	101,0
Эмерек жана пол каптагычтар	115,9	113,6	110,3	103,6	102,9
Турмуш-тиричилик текстиль буюмдары	119,0	108,7	114,0	101,7	100,4
Турмуш-тиричилик приборлор	113,4	110,9	107,4	101,3	103,4
Ашкана приборлору жана үй ичиндеги нерселер	120,3	118,9	117,9	105,5	100,3
Майда аспаптар жана ар түрдүү жабдуулар	110,9	106,8	116,7	100,8	95,9
Кыска мөөнөттүк колдонуудагы турмуш-тиричилик товарлар	106,7	104,2	98,0	98,5	100,1
Саламаттыкты сактоо	109,9	107,9	130,1	108,7	105,2
Дары-дармектер, дарылоо жабдуулары	104,7	108,5	112,1	106,3	108,1
Амбулатордук кызмат көрсөтүүлөр	113,8	107,5	142,9	110,3	103,7
Транспорт	108,6	107,7	101,2	102,0	103,4
Автотранспортту сатып алуу	106,0	111,3	116,3	103,9	97,9
Жеке транспорттук каражаттарды пайдалануу	110,9	94,3	92,2	108,4	111,2
Транспорттук кызмат көрсөтүүлөр	109,0	111,3	100,5	99,9	101,5
Байланыш	100,4	100,1	106,2	123,5	115,3
Почта кызмат көрсөтүүлөрү	100,0	115,0	115,7	102,0	99,7
Телефон жана факс байланыштарынын кызмат көрсөтүүсү	100,4	100,0	106,1	123,8	115,5
Эс алууну жана маданий иш-чараларды уюштуруу	114,5	110,8	109,7	105,4	102,6
Аудиовизуалдык жабдуу жана фотоаппаратура	115,5	111,9	111,5	106,5	104,1
Эс алуу үчүн башка товарлар жана жабдуулар	117,2	110,5	116,0	110,3	103,6
Эс алуунун жана маданий иш-чараларды уюштуруу боюнча кызмат көрсөтүүлөр	113,9	110,6	101,9	95,3	108,9
Гезиттер, китептер жана кеңсе товарлары	112,7	109,7	107,7	105,5	99,0
Билим берүү	108,6	109,8	113,0	108,9	108,5
Ресторандар жана мейманканалар	119,6	114,5	115,6	100,0	100,4
Коомдук тамактануу	119,8	114,7	115,9	100,2	100,6
Мейманканалык тейлөө	105,0	103,8	100,4	94,6	94,7
Ар түрдүү товарлар жана кызмат көрсөтүүлөр	114,8	113,5	109,8	102,3	103,0
Жеке тейлөө	115,1	112,7	109,5	102,1	103,0
Жеке колдонулуучу башка буюмдар	116,6	127,2	119,5	106,5	104,7
Башка категорияларга киргизилбеген бөлөк кызмат көрсөтүүлөр	102,2	101,9	93,9	99,4	100,0

3.12-таблица: Товарлардын жана кызмат көрсөтүүлөрдүн керектөө бааларынын индексери Бишкек шаары боюнча
(пайыз менен мурунку жылга карата)

	2014	2015	2016	2017	2018
Бардык товарлар жана кызмат көрсөтүүлөр	105,5	106,2	99,9	101,8	100,7
Тамак-аш азыктары жана алкогольсуз суусундуктар	105,6	103,9	93,5	101,9	97,3
Нан азыктары жана акшак	103,5	107,6	92,9	97,9	98,4
Эт	107,7	102,8	90,6	102,4	104,0
Балык	93,4	98,9	98,5	97,8	96,8
Сүт азыктары, сыр жана жумуртка	110,1	101,0	97,7	99,9	98,8
Май жана тоң май	93,4	103,5	103,4	94,5	98,9
Жашылча жана жемиштер	113,8	93,5	82,5	124,7	85,6
Кант, джем, бал, шоколад жана конфеттер	106,3	104,4	102,6	97,7	93,4
Башка бышырылган азыктар	109,7	111,6	108,1	93,8	98,7
Алкооголсуз суусундуктар	108,9	117,9	106,2	100,4	100,1
Алкооголдук ичимдиктер, тамеки	110,8	110,1	110,2	100,7	105,7
Алкооголдук ичимдиктер	110,3	104,5	103,5	96,4	100,9
Тамеки	112,5	131,6	130,4	114,1	119,7
Кийим жана бут кийим	107,7	106,0	106,7	102,1	100,3
Кийим	110,7	106,8	106,2	100,5	100,3
Бут кийим, ондоону кошкондо	101,1	104,2	108,1	105,7	100,2
Турак жай кызмат көрсөтүүлөрү, суу, электр энергиясы, газ жана отундун башка түрлөрү	102,5	117,2	106,5	94,9	101,6
Турак жай үчүн ижара акысы	110,9	125,4	117,3	100,0	100,0
Турак жайларды күнүмдүк күтүү жана ондоо үчүн материалдар	102,6	107,2	89,0	99,5	102,5
Турак жайларды күнүмдүк күтүү жана ондоо үчүн кызмат көрсөтүүлөр	100,9	109,8	114,8	111,7	101,9
Суу менен камсыз кылуу	100,0	111,2	109,7	98,4	100,0
Электр энергиясы, газ жана отундун башка түрлөрү	102,6	118,3	107,4	93,7	101,7
Турмуш-тиричилик буюмдар, тиричилик техника	106,6	105,3	102,3	97,5	97,9
Эмерек жана пол каптагычтар	104,3	104,7	104,2	96,6	98,7
Турмуш-тиричилик текстиль буюмдары	107,0	101,3	105,9	99,3	100,2
Турмуш-тиричилик приборлор	110,7	110,7	105,9	90,8	93,5
Ашкана приборлору жана үй ичиндеги нерселер	121,1	110,3	106,1	108,7	96,6
Майда аспаптар жана ар түрдүү жабдуулар	107,9	116,1	101,8	92,7	89,4
Кыска мөөнөттүк колдонуудагы турмуш-тиричилик товарлар	96,9	100,6	95,2	96,4	99,7
Саламаттыкты сактоо	106,3	107,1	120,6	110,5	102,8
Дары-дармектер, дарылоо жабдуулары	102,9	108,7	113,5	110,3	100,8
Амбулатордук кызмат көрсөтүүлөр	108,3	104,7	126,2	110,7	104,4
Транспорт	104,4	100,1	94,8	101,4	105,6
Автотранспортту сатып алуу	104,8	109,5	85,8	92,0	102,4
Жеке транспорттук каражаттарды пайдалануу	117,5	97,1	90,1	107,9	110,5
Транспорттук кызмат көрсөтүүлөр	101,0	98,6	99,0	102,1	104,1
Байланыш	100,4	99,7	106,0	123,5	115,3
Почта кызмат көрсөтүүлөрү	100,0	115,0	115,7	102,0	99,7
Телефон жана факс байланыштарынын кызмат көрсөтүүсү	100,4	99,6	105,9	123,9	115,5
Эс алууну жана маданий иш-чараларды уюштуруу	106,4	112,4	102,4	104,3	100,4
Аудиовизуалдык жабдуу жана фотоаппаратура	103,8	113,4	106,2	102,9	94,3
Эс алуу үчүн башка товарлар жана жабдуулар	112,8	123,6	103,4	108,7	103,6
Эс алуунун жана маданий иш-чараларды уюштуруу боюнча кызмат көрсөтүүлөр	116,7	129,2	101,5	107,0	102,3
Гезиттер, китептер жана кеңсе товарлары	102,9	101,6	98,5	103,5	103,8
Билим берүү	105,4	108,3	105,7	104,0	102,9
Ресторандар жана мейманканалар	89,7	110,5	105,0	111,1	107,2
Коомдук тамактануу	89,3	110,2	105,6	111,8	107,3
Мейманканалык тейлөө	106,5	120,1	88,1	86,7	102,9
Ар түрдүү товарлар жана кызмат көрсөтүүлөр	103,8	110,0	103,1	100,4	102,4
Жеке тейлөө	103,7	110,1	101,7	99,8	102,2
Жеке колдонулуучу башка буюмдар	106,0	107,0	109,8	107,1	106,5
Башка категорияларга киргизилбеген бөлөк кызмат көрсөтүүлөр	100,9	108,7	128,7	101,2	99,3

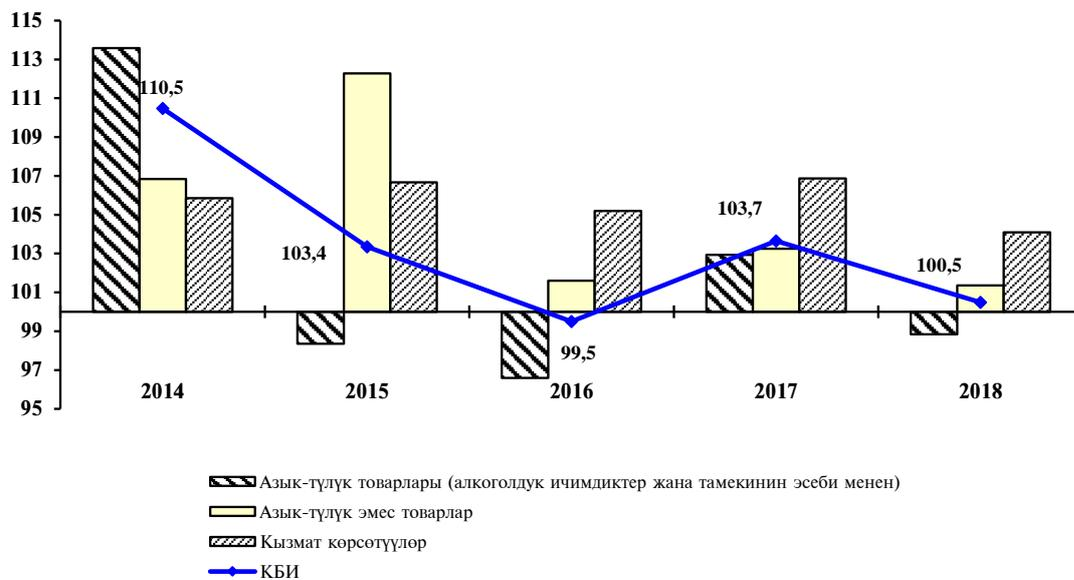
3.13-таблица: Товарлардын жана кызмат көрсөтүүлөрдүн керектөө бааларынын индекстери Ош шаары боюнча
(пайыз менен мурунку жылга карата)

	2014	2015	2016	2017	2018
Бардык товарлар жана кызмат көрсөтүүлөр	109,4	106,3	100,4	105,7	102,7
Тамак-аш азыктары жана алкогольсуз суусундуктар	112,4	103,2	93,6	102,9	98,1
Нан азыктары жана акшак	110,6	108,9	96,8	97,5	98,4
Эт	116,4	102,9	84,9	106,5	103,7
Балык	104,3	108,1	98,6	101,3	101,7
Сүт азыктары, сыр жана жумуртка	116,2	99,6	98,6	100,2	102,9
Май жана тоң май	99,4	104,6	100,9	93,0	97,4
Жашылча жана жемиштер	119,5	88,9	86,1	125,7	87,9
Кант, джем, бал, шоколад жана конфеттер	105,1	104,1	103,2	98,8	95,7
Башка бышырылган азыктар	108,4	103,1	96,9	103,2	104,1
Алкооголсуз суусундуктар	120,2	115,4	104,9	100,6	102,6
Алкооголдук ичимдиктер, тамеки	107,1	111,1	105,4	111,0	111,8
Алкооголдук ичимдиктер	106,4	107,3	100,4	100,8	107,5
Тамеки	109,7	125,3	121,4	141,7	124,2
Кийим жана бут кийим	109,9	110,2	112,8	111,4	108,3
Кийим	110,4	109,6	111,7	110,9	108,3
Бут кийим, ондоону кошкондо	108,7	111,6	115,3	112,6	108,4
Турак жай кызмат көрсөтүүлөрү, суу, электр энергиясы, газ жана отундун башка түрлөрү	103,1	117,2	103,5	105,2	99,7
Турак жай үчүн ижара акысы	100,0	100,0	100,0	100,0	100,0
Турак жайларды күнүмдүк күтүү жана ондоо үчүн материалдар	108,7	101,3	98,6	93,0	99,0
Турак жайларды күнүмдүк күтүү жана ондоо үчүн кызмат көрсөтүүлөр	104,3	109,4	101,4	117,0	117,1
Суу менен камсыз кылуу	105,7	105,4	100,0	100,0	118,9
Электр энергиясы, газ жана отундун башка түрлөрү	102,3	119,6	104,0	106,4	97,7
Турмуш-тиричилик буюмдар, тиричилик техника	105,0	105,8	110,7	107,7	105,7
Эмерек жана пол каптагычтар	104,1	107,8	112,6	106,5	107,3
Турмуш-тиричилик текстиль буюмдары	108,6	106,7	116,9	114,7	109,0
Турмуш-тиричилик приборлор	105,4	104,1	106,1	107,6	106,6
Ашкана приборлору жана үй ичиндеги нерселер	108,3	109,5	115,1	114,3	107,1
Майда аспаптар жана ар түрдүү жабдуулар	105,6	104,2	105,7	97,5	103,0
Кыска мөөнөттүк колдонуудагы турмуш-тиричилик товарлар	101,5	103,3	107,4	103,3	102,5
Саламаттыкты сактоо	122,5	102,8	101,8	107,3	108,3
Дары-дармектер, дарылоо жабдуулары	104,5	102,4	104,4	111,5	101,6
Амбулатордук кызмат көрсөтүүлөр	136,6	103,1	100,0	104,2	112,0
Транспорт	106,9	100,0	100,1	99,9	108,9
Автотранспортту сатып алуу	101,7	102,7	104,4	104,9	127,4
Жеке транспорттук каражаттарды пайдалануу	107,4	94,4	93,2	108,1	111,1
Транспорттук кызмат көрсөтүүлөр	108,8	101,6	100,6	96,4	105,2
Байланыш	100,4	99,7	106,0	123,5	115,3
Почта кызмат көрсөтүүлөрү	100,0	115,0	115,7	102,0	99,7
Телефон жана факс байланыштарынын кызмат көрсөтүүсү	100,4	99,6	105,9	123,9	115,5
Эс алууну жана маданий иш-чараларды уюштуруу	104,2	106,3	109,6	105,9	106,7
Аудиовизуалдык жабдуу жана фотоаппаратура	100,4	104,1	104,5	103,0	104,5
Эс алуу үчүн башка товарлар жана жабдуулар	116,7	110,1	110,3	108,2	109,1
Эс алуунун жана маданий иш-чараларды уюштуруу боюнча кызмат көрсөтүүлөр	90,1	97,4	98,1	100,4	115,9
Гезиттер, китептер жана кеңсе товарлары	105,4	108,9	116,6	108,8	104,9
Билим берүү	105,1	106,3	105,7	106,0	101,7
Ресторандар жана мейманканалар	104,4	112,6	102,5	98,8	96,6
Коомдук тамактануу	104,4	113,0	102,6	98,7	96,2
Мейманканалык тейлөө	103,8	95,7	99,6	103,6	112,4
Ар түрдүү товарлар жана кызмат көрсөтүүлөр	111,0	107,9	103,7	104,3	103,6
Жеке тейлөө	113,2	108,8	102,2	103,3	103,4
Жеке колдонулуучу башка буюмдар	96,5	100,3	105,8	108,1	107,8
Башка категорияларга киргизилбеген бөлөк кызмат көрсөтүүлөр	87,7	97,2	136,0	118,9	100,0

3.14-график: Товарлардын жана кызмат көрсөтүүлөрдүн керектөө бааларынын

индекси
(пайыз менен)

Мурунку жылдын декабрына карата



Мурунку жылга карата



4.1-таблица: 2018-ж. товарлардын жана кызмат көрсөтүүлөрдүн керектөө бааларынын индекстери кварталдар боюнча

(мурунку кварталга карата пайыз менен)

	I	II	III	IV
Бардык товарлар жана кызмат көрсөтүүлөр	101,8	99,2	98,7	100,9
Тамак-аш азыктары жана алкогольсуз суусундуктар	101,9	97,7	96,7	101,1
Нан азыктары жана акшак	99,8	99,3	99,8	100,3
Эт	100,8	99,7	100,0	99,9
Балык	97,6	100,4	101,1	100,6
Сүт азыктары, сыр жана жумуртка	102,8	94,5	98,4	106,0
Май жана тон май	99,6	99,7	99,7	99,4
Жашылча жана жемиштер	112,1	89,2	79,9	105,0
Кант, джем, бал, шоколад жана конфеттер	98,4	101,0	99,0	101,9
Башка бышырылган азыктар	101,2	99,8	100,0	100,7
Алкооголсуз суусундуктар	100,3	100,2	99,5	100,7
Алкооголдук ичимдиктер, тамеки	105,5	101,0	100,1	100,3
Алкооголдук ичимдиктер	102,1	100,9	99,9	100,1
Тамеки	115,3	101,2	100,5	100,9
Кийим жана бут кийим	101,0	100,4	99,7	101,7
Кийим	101,2	100,2	99,7	102,2
Бут кийим, ондоону кошкондо	100,6	100,7	99,6	100,8
Турак жай кызмат көрсөтүүлөрү, суу, электр энергиясы, газ жана отундун башка түрлөрү	98,5	98,0	100,0	102,6
Турак жай үчүн ижара акысы	100,0	100,0	100,0	100,0
Турак жайларды күнүмдүк күтүү жана ондоо үчүн материалдар	99,6	99,8	100,6	102,3
Турак жайларды күнүмдүк күтүү жана ондоо үчүн кызмат көрсөтүүлөр	98,3	101,3	100,2	99,7
Суу менен камсыз кылуу	104,3	100,2	100,7	100,3
Электр энергиясы, газ жана отундун башка түрлөрү	98,0	97,5	99,8	103,0
Турмуш-тиричилик буюмдар, тиричилик техника	100,2	100,0	99,8	100,1
Эмерек жана пол каптагычтар	100,8	100,2	100,2	101,2
Турмуш-тиричилик текстиль буюмдары	100,5	99,9	100,5	101,1
Турмуш-тиричилик приборлор	99,4	99,8	99,7	99,5
Ашкана приборлору жана үй ичиндеги нерселер	99,7	99,2	99,9	99,9
Майда аспаптар	99,4	96,3	97,1	99,5
Кыска мөөнөттүк колдонуудагы турмуш-тиричилик товарлар	100,2	100,9	99,7	99,4
Саламаттыкты сактоо	100,2	100,7	101,7	100,1
Дары-дармектер, дарылоо жабдуулары	100,1	100,0	100,4	100,6
Амбулатордук кызмат көрсөтүүлөр	100,3	101,3	102,7	99,6
Транспорт	101,7	100,6	103,9	98,3
Автотранспортту сатып алуу	99,1	103,2	99,9	101,3
Жеке транспорттук каражаттарды пайдалануу	104,5	102,4	103,1	101,3
Транспорттук кызмат көрсөтүүлөр	101,2	99,4	104,8	96,4
Байланыш	109,3	105,9	100,0	100,2
Почта кызмат көрсөтүүлөрү	100,0	100,0	99,7	99,4
Телефон жана факс байланыштарынын кызмат көрсөтүүсү	109,4	106,0	100,0	100,2
Эс алууну жана маданий иш-чараларды уюштуруу	100,4	99,8	99,3	100,6
Аудиовизуалдык жабдуу жана фотоаппаратура	100,3	99,0	97,3	99,7
Эс алуу үчүн башка товарлар жана жабдуулар	101,5	100,1	99,1	101,5
Эс алуунун жана маданий иш-чараларды уюштуруу боюнча кызмат көрсөтүүлөр	99,4	101,4	101,6	102,3
Гезиттер, китептер жана кеңсе товарлары	100,2	99,9	100,3	100,3
Билим берүү	100,1	99,9	101,6	100,6
Ресторандар жана мейманканалар	101,4	99,5	98,6	99,2
Коомдук тамактануу	101,4	99,4	98,6	99,2
Мейманканалык тейлөө	99,2	102,2	99,7	100,0
Ар түрдүү товарлар жана кызмат көрсөтүүлөр	100,7	101,0	100,5	100,4
Жеке тейлөө	100,6	100,9	100,5	100,5
Жеке колдонулуучу башка буюмдар	102,0	102,3	100,9	99,9
Башка категорияларга киргизилбеген бөлөк кызмат көрсөтүүлөр	100,0	100,0	99,4	99,7

4.2-таблица: 2018-ж. товарлардын жана кызмат көрсөтүүлөрдүн керектөө бааларынын индекстери кварталдар боюнча

(мурунку жылдын тийиштүү кварталына карата пайыз менен)

	I	II	III	IV
Бардык товарлар жана кызмат көрсөтүүлөр	103,1	101,4	101,1	100,6
Тамак-аш азыктары жана алкогольсуз суусундуктар	101,2	96,5	96,4	97,3
Нан азыктары жана акшак	99,0	98,7	99,2	99,3
Эт	108,0	106,1	103,0	100,3
Балык	99,8	96,4	97,8	99,7
Сүт азыктары, сыр жана жумуртка	99,6	99,6	100,6	101,4
Май жана тон май	97,2	98,6	99,2	98,4
Жашылча жана жемиштер	103,3	79,0	78,9	83,8
Кант, джем, бал, шоколад жана конфеттер	92,8	93,1	90,3	100,2
Башка бышырылган азыктар	98,4	98,8	101,2	101,7
Алкохолсуз суусундуктар	100,6	101,1	100,4	100,8
Алкохолдук ичимдиктер, тамеки	106,5	109,1	108,4	107,0
Алкохолдук ичимдиктер	99,0	103,6	103,9	103,0
Тамеки	129,2	125,3	121,6	118,4
Кийим жана бут кийим	103,4	103,4	102,6	102,8
Кийим	103,1	103,5	102,8	103,3
Бут кийим, ондоону кошкондо	104,0	103,2	102,2	101,8
Турак жай кызмат көрсөтүүлөрү, суу, электр энергиясы, газ жана отундун башка түрлөрү	103,7	103,4	103,1	99,0
Турак жай үчүн ижара акысы	100,0	100,0	100,0	100,0
Турак жайларды күнүмдүк күтүү жана ондоо үчүн материалдар	103,0	101,6	102,0	102,2
Турак жайларды күнүмдүк күтүү жана ондоо үчүн кызмат көрсөтүүлөр	109,5	108,7	103,5	99,4
Суу менен камсыз кылуу	104,3	104,5	105,2	105,5
Электр энергиясы, газ жана отундун башка түрлөрү	103,5	103,2	102,9	98,2
Турмуш-тиричилик буюмдар, тиричилик техника	99,7	100,3	100,4	100,1
Эмерек жана пол каптагычтар	100,1	101,3	101,8	102,4
Турмуш-тиричилик текстиль буюмдары	102,0	102,3	103,2	102,0
Турмуш-тиричилик приборлор	95,9	97,7	98,3	98,4
Ашкана приборлору жана үй ичиндеги нерселер	101,3	99,4	99,5	98,8
Майда аспаптар	98,0	96,2	93,5	92,5
Кыска мөөнөттүк колдонуудагы турмуш-тиричилик товарлар	99,7	100,7	100,4	100,1
Саламаттыкты сактоо	104,1	104,2	103,6	102,8
Дары-дармектер, дарылоо жабдуулары	103,6	102,3	100,9	101,1
Амбулатордук кызмат көрсөтүүлөр	104,3	105,3	105,6	104,1
Транспорт	104,5	104,9	106,6	104,5
Автотранспортту сатып алуу	103,9	107,2	105,6	103,5
Жеке транспорттук каражаттарды пайдалануу	107,0	109,4	114,0	111,8
Транспорттук кызмат көрсөтүүлөр	103,6	102,6	104,3	101,8
Байланыш	112,3	117,0	115,8	116,0
Почта кызмат көрсөтүүлөрү	100,0	100,0	99,7	99,0
Телефон жана факс байланыштарынын кызмат көрсөтүүсү	112,5	117,2	116,0	116,2
Эс алууну жана маданий иш-чараларды уюштуруу	103,5	102,6	101,4	100,0
Аудиовизуалдык жабдуу жана фотоаппаратура	99,9	99,0	96,8	96,4
Эс алуу үчүн башка товарлар жана жабдуулар	108,7	106,7	103,8	102,2
Эс алуунун жана маданий иш-чараларды уюштуруу боюнча кызмат көрсөтүүлөр	104,0	102,2	104,8	104,8
Гезиттер, китептер жана кеңсе товарлары	104,4	104,2	103,3	100,8
Билим берүү	104,3	104,2	103,7	102,2
Ресторандар жана мейманканалар	110,6	107,9	102,3	98,7
Коомдук тамактануу	110,8	108,0	102,3	98,6
Мейманканалык тейлөө	102,3	105,9	103,7	101,1
Ар түрдүү товарлар жана кызмат көрсөтүүлөр	102,2	103,0	103,5	102,7
Жеке тейлөө	102,0	102,7	103,3	102,6
Жеке колдонулуучу башка буюмдар	105,8	107,7	108,1	105,1
Башка категорияларга киргизилбеген бөлөк кызмат көрсөтүүлөр	100,0	100,0	99,4	99,0

4.3-таблица: 2018-ж. товарлардын жана кызмат көрсөтүүлөрдүн керектөө бааларынын индекстери кварталдар боюнча
(пайыз менен)

	I	II	III	IV
Бардык товарлар жана кызмат көрсөтүүлөр	101,1	98,8	99,0	101,6
Тамак-аш азыктары жана алкогольсуз суусундуктар	100,6	97,1	96,9	102,9
Нан азыктары жана акшак	99,3	99,6	99,7	101,4
Эт	100,6	100,0	99,7	100,1
Балык	97,1	103,2	100,5	100,5
Сүт азыктары, сыр жана жумуртка	99,0	94,7	100,7	106,6
Май жана тон май	99,3	99,9	99,7	99,4
Жашылча жана жемиштер	105,5	83,8	81,8	115,6
Кант, джем, бал, шоколад жана конфеттер	98,8	103,4	96,3	101,7
Башка бышырылган азыктар	100,7	99,8	100,3	100,4
Алкохолсуз суусундуктар	99,7	100,5	99,5	101,0
Алкохолдук ичимдиктер, тамеки	105,5	100,4	99,9	100,6
Алкохолдук ичимдиктер	102,4	100,3	99,6	100,4
Тамеки	114,6	100,7	100,5	101,1
Кийим жана бут кийим	100,5	100,3	99,8	102,0
Кийим	100,6	100,1	99,9	102,3
Бут кийим, ондоону кошкондо	100,1	100,7	99,5	101,2
Турак жай кызмат көрсөтүүлөрү, суу, электр энергиясы, газ жана отундун башка түрлөрү	97,4	98,5	100,5	103,0
Турак жай үчүн ижара акысы	100,0	100,0	100,0	100,0
Турак жайларды күнүмдүк күтүү жана ондоо үчүн материалдар	99,2	99,9	100,4	102,6
Турак жайларды күнүмдүк күтүү жана ондоо үчүн кызмат көрсөтүүлөр	97,3	102,3	99,4	99,9
Суу менен камсыз кылуу	104,5	100,0	101,1	99,9
Электр энергиясы, газ жана отундун башка түрлөрү	96,7	98,1	100,5	103,4
Турмуш-тиричилик буюмдар, тиричилик техника	100,0	99,9	100,0	100,2
Эмерек жана пол каптагычтар	100,8	100,1	100,6	101,5
Турмуш-тиричилик текстиль буюмдары	99,8	100,3	100,9	100,8
Турмуш-тиричилик приборлор	99,4	99,9	99,6	99,4
Ашкана приборлору жана үй ичиндеги нерселер	99,2	99,2	100,3	99,8
Майда аспаптар	99,9	94,0	99,2	99,5
Кыска мөөнөттүк колдонуудагы турмуш-тиричилик товарлар	100,1	100,7	99,4	99,7
Саламаттыкты сактоо	100,3	101,1	101,3	99,8
Дары-дармектер, дарылоо жабдуулары	100,0	100,2	100,4	100,8
Амбулатордук кызмат көрсөтүүлөр	100,5	101,8	102,0	99,0
Транспорт	101,0	100,8	105,0	97,0
Автотранспортту сатып алуу	98,2	104,2	100,6	101,4
Жеке транспорттук каражаттарды пайдалануу	102,7	104,4	100,8	101,3
Транспорттук кызмат көрсөтүүлөр	100,8	98,7	107,7	94,5
Байланыш	113,9	101,6	100,0	100,3
Почта кызмат көрсөтүүлөрү	100,0	100,0	99,0	100,0
Телефон жана факс байланыштарынын кызмат көрсөтүүсү	114,1	101,6	100,0	100,3
Эс алууну жана маданий иш-чараларды уюштуруу	100,1	99,6	99,7	100,6
Аудиовизуалдык жабдуу жана фотоаппаратура	100,0	98,5	97,6	99,8
Эс алуу үчүн башка товарлар жана жабдуулар	101,1	99,7	99,0	103,8
Эс алуунун жана маданий иш-чараларды уюштуруу боюнча кызмат көрсөтүүлөр	99,6	102,0	103,3	100,2
Гезиттер, китептер жана кеңсе товарлары	100,0	99,7	100,6	100,0
Билим берүү	99,8	99,8	103,0	99,3
Ресторандар жана мейманканалар	100,4	99,1	98,4	99,6
Коомдук тамактануу	100,5	99,0	98,4	99,6
Мейманканалык тейлөө	98,3	102,5	99,4	99,6
Ар түрдүү товарлар жана кызмат көрсөтүүлөр	100,4	101,2	100,4	100,6
Жеке тейлөө	100,4	101,1	100,4	100,6
Жеке колдонулуучу башка буюмдар	100,8	102,8	100,1	100,3
Башка категорияларга киргизилбеген бөлөк кызмат көрсөтүүлөр	100,0	100,0	99,1	99,9

4.4-таблица: 2018-ж. Баткен облусундагы товарлардын жана кызмат көрсөтүүлөрдүн керектөө бааларынын индекстери кварталдар боюнча

	I	II	III	IV
<i>мурунку кварталга салыштырмалуу пайыз менен</i>				
Бардык товарлар жана кызмат көрсөтүүлөр	99,2	98,2	99,0	102,2
Тамак-аш азыктары жана алкоого суусундуктар	98,9	96,5	97,3	102,2
Нан азыктары жана акшак	95,7	97,8	101,5	101,1
Эт	100,1	99,1	101,4	99,4
Балык	100,5	100,8	100,0	97,1
Сүт азыктары, сыр жана жумуртка	101,7	94,6	99,0	105,2
Май жана тоң май	96,7	99,4	101,7	101,4
Жашылча жана жемиштер	105,0	87,5	78,1	111,6
Кант, джем, бал, шоколад жана конфеттер	96,7	101,1	99,0	100,8
Башка бышырылган азыктар	99,1	100,0	100,9	99,1
Алкоого суусундуктар	100,4	100,4	100,9	101,5
Алкоогодук ичимдиктер, тамеки	101,1	101,2	100,7	101,9
Алкоогодук ичимдиктер	98,0	100,4	100,2	101,7
Тамеки	110,9	103,4	102,0	102,5
Кийим жана бут кийим	100,6	98,1	98,7	101,6
Кийим	100,3	97,1	98,6	101,5
Бут кийим, ондоону кошкондо	101,2	100,2	98,7	101,7
Турак жай кызмат көрсөтүүлөрү, суу, электр энергиясы, газ жана отундун башка түрлөрү	90,6	96,3	102,0	106,4
Турак жай үчүн ижара акысы	100,0	100,0	100,0	100,0
Турак жайларды күнүмдүк күтүү жана ондоо үчүн материалдар	97,5	99,8	99,3	100,0
Турак жайларды күнүмдүк күтүү жана ондоо үчүн кызмат көрсөтүүлөр	105,3	100,8	99,8	94,4
Суу менен камсыз кылуу	108,7	100,0	100,0	100,0
Электр энергиясы, газ жана отундун башка түрлөрү	88,3	95,4	102,6	108,2
Турмуш-тиричилик буюмдар, тиричилик техника	99,3	99,5	100,2	101,4
Эмерек жана пол каптагычтар	99,9	99,9	100,3	101,3
Турмуш-тиричилик текстиль буюмдары	99,3	100,7	102,5	102,1
Турмуш-тиричилик приборлор	98,6	99,6	102,0	100,8
Ашкана приборлору жана үй ичиндеги нерселер	97,6	98,5	100,9	102,1
Майда аспаптар	100,3	100,5	99,3	99,5
Кыска мөөнөттүк колдонуудагы турмуш-тиричилик товарлар	99,8	98,9	98,2	101,6
Саламаттыкты сактоо	103,3	100,9	100,4	100,1
Дары-дармектер, дарылоо жабдуулары	99,4	99,8	101,0	100,3
Амбулатордук кызмат көрсөтүүлөр	105,7	101,7	100,0	100,0
Транспорт	101,3	99,5	100,9	100,8
Автотранспортту сатып алуу	101,1	102,6	103,4	100,7
Жеке транспорттук каражаттарды пайдалануу	104,6	101,0	102,4	101,1
Транспорттук кызмат көрсөтүүлөр	100,5	98,4	99,9	100,7
Байланыш	109,3	105,9	100,0	100,2
Почта кызмат көрсөтүүлөрү	100,0	100,0	99,7	99,4
Телефон жана факс байланыштарынын кызмат көрсөтүүсү	109,4	106,0	100,0	100,2
Эс алууну жана маданий иш-чараларды уюштуруу	100,6	99,9	100,6	100,8
Аудиовизуалдык жабдуу жана фотоаппаратура	99,4	99,1	100,3	100,0
Эс алуу үчүн башка товарлар жана жабдуулар	100,4	101,5	100,0	100,9
Эс алуунун жана маданий иш-чараларды уюштуруу боюнча кызмат көрсөтүүлөр	101,8	100,0	100,0	100,0
Гезиттер, китептер жана кеңсе товарлары	101,3	99,9	101,4	101,6
Билим берүү	100,0	100,0	103,0	105,8
Ресторандар жана мейманканалар	100,8	100,0	99,2	99,4
Коомдук тамактануу	100,8	100,0	99,2	99,2
Мейманканалык тейлөө	100,0	100,0	100,0	107,2
Ар түрдүү товарлар жана кызмат көрсөтүүлөр	101,3	99,7	100,0	100,5
Жеке тейлөө	101,4	99,8	100,0	100,7
Жеке колдонулуучу башка буюмдар	99,7	98,6	99,8	98,5
Башка категорияларга киргизилбеген бөлөк кызмат көрсөтүүлөр	100,0	100,0	100,0	100,0

4.4-таблицанын уландысы

	I	II	III	IV
<i>мурунку жылдын тийиштүү кварталына карата пайыз менен</i>				
Бардык товарлар жана кызмат көрсөтүүлөр	102,7	100,3	99,4	98,6
Тамак-аш азыктары жана алкогольсуз суусундуктар	100,4	94,3	93,2	95,0
Нан азыктары жана акшак	96,8	97,4	97,6	96,1
Эт	108,5	104,2	100,4	100,0
Балык	92,4	95,3	97,7	98,3
Сүт азыктары, сыр жана жумуртка	100,9	98,2	97,1	100,1
Май жана тоң май	91,6	93,3	97,0	99,2
Жашылча жана жемиштер	107,5	75,7	71,4	80,1
Кант, джем, бал, шоколад жана конфеттер	90,8	92,9	88,8	97,6
Башка бышырылган азыктар	101,3	100,8	100,2	99,1
Алкооголсуз суусундуктар	99,7	101,0	102,9	103,3
Алкооголдук ичимдиктер, тамеки	105,0	105,6	105,5	104,9
Алкооголдук ичимдиктер	99,5	100,3	99,9	100,3
Тамеки	121,6	121,9	123,2	119,8
Кийим жана бут кийим	102,6	101,1	99,8	98,9
Кийим	101,7	99,2	98,0	97,5
Бут кийим, ондоону кошкондо	104,6	105,3	103,7	101,8
Турак жай кызмат көрсөтүүлөрү, суу, электр энергиясы, газ жана отундун башка түрлөрү	103,1	107,4	103,2	94,7
Турак жай үчүн ижара акысы	100,0	100,0	100,0	100,0
Турак жайларды күнүмдүк күтүү жана ондоо үчүн материалдар	96,7	96,7	98,7	96,7
Турак жайларды күнүмдүк күтүү жана ондоо үчүн кызмат көрсөтүүлөр	97,9	100,9	106,0	100,0
Суу менен камсыз кылуу	108,7	108,7	108,7	108,7
Электр энергиясы, газ жана отундун башка түрлөрү	103,0	107,7	102,6	93,6
Турмуш-тиричилик буюмдар, тиричилик техника	100,6	100,9	100,8	100,5
Эмерек жана пол каптагычтар	101,5	101,6	102,1	101,4
Турмуш-тиричилик текстиль буюмдары	103,8	105,7	108,9	104,6
Турмуш-тиричилик приборлор	98,0	98,0	100,0	101,0
Ашкана приборлору жана үй ичиндеги нерселер	97,4	96,6	98,0	99,1
Майда аспаптар	99,4	100,2	99,8	99,6
Кыска мөөнөттүк колдонуудагы турмуш-тиричилик товарлар	101,0	101,2	97,8	98,4
Саламаттыкты сактоо	103,6	104,8	105,5	104,9
Дары-дармектер, дарылоо жабдуулары	97,3	98,1	100,0	100,4
Амбулатордук кызмат көрсөтүүлөр	106,7	108,6	108,6	107,5
Транспорт	102,2	101,6	103,1	102,6
Автотранспортту сатып алуу	103,6	105,8	108,2	108,1
Жеке транспорттук каражаттарды пайдалануу	105,7	109,1	113,9	109,3
Транспорттук кызмат көрсөтүүлөр	100,8	98,6	99,1	99,4
Байланыш	112,3	117,0	115,8	116,0
Почта кызмат көрсөтүүлөрү	100,0	100,0	99,7	99,0
Телефон жана факс байланыштарынын кызмат көрсөтүүсү	112,5	117,2	116,0	116,2
Эс алууну жана маданий иш-чараларды уюштуруу	98,0	98,4	99,2	101,9
Аудиовизуалдык жабдуу жана фотоаппаратура	96,8	97,1	98,4	98,9
Эс алуу үчүн башка товарлар жана жабдуулар	102,4	104,7	104,0	102,8
Эс алуунун жана маданий иш-чараларды уюштуруу боюнча кызмат көрсөтүүлөр	101,8	101,8	101,8	101,8
Гезиттер, китептер жана кеңсе товарлары	96,1	95,8	97,1	104,3
Билим берүү	106,2	105,7	107,9	108,9
Ресторандар жана мейманканалар	102,1	102,3	102,5	99,3
Коомдук тамактануу	102,2	102,4	102,6	99,1
Мейманканалык тейлөө	100,0	100,0	100,0	107,2
Ар түрдүү товарлар жана кызмат көрсөтүүлөр	113,7	114,0	112,1	101,5
Жеке тейлөө	114,3	114,8	112,6	101,8
Жеке колдонулуучу башка буюмдар	110,0	108,1	109,0	96,6
Башка категорияларга киргизилбеген бөлөк кызмат көрсөтүүлөр	100,0	100,0	100,0	100,0

4.4-таблицанын уландысы

	I	II	III	IV
		<i>пайыз менен</i>		
Бардык товарлар жана кызмат көрсөтүүлөр	98,3	98,1	100,1	101,8
Тамак-аш азыктары жана алкогольсуз суусундуктар	96,7	96,2	99,0	102,7
Нан азыктары жана акшак	93,9	98,8	102,2	100,7
Эт	100,0	99,8	101,3	99,0
Балык	106,1	99,0	99,8	92,7
Сүт азыктары, сыр жана жумуртка	98,8	93,5	101,7	105,0
Май жана тоң май	98,6	99,8	102,5	100,0
Жашылча жана жемиштер	94,7	83,1	84,5	117,9
Кант, джем, бал, шоколад жана конфеттер	98,9	99,6	97,6	102,6
Башка бышырылган азыктар	99,8	100,0	101,3	96,7
Алкохолсуз суусундуктар	99,8	100,1	102,6	100,0
Алкохолдук ичимдиктер, тамеки	101,3	101,0	100,6	101,7
Алкохолдук ичимдиктер	97,7	100,9	99,8	101,4
Тамеки	112,7	101,5	102,8	102,3
Кийим жана бут кийим	99,4	97,8	99,3	101,7
Кийим	99,2	96,8	99,6	101,3
Бут кийим, ондоону кошкондо	99,7	100,0	98,8	102,5
Турак жай кызмат көрсөтүүлөрү, суу, электр энергиясы, газ жана отундун башка түрлөрү	91,9	98,8	101,9	102,5
Турак жай үчүн ижара акысы	100,0	100,0	100,0	100,0
Турак жайларды күнүмдүк күтүү жана ондоо үчүн материалдар	98,4	98,2	100,5	99,8
Турак жайларды күнүмдүк күтүү жана ондоо үчүн кызмат көрсөтүүлөр	105,3	102,4	96,6	96,0
Суу менен камсыз кылуу	108,7	100,0	100,0	100,0
Электр энергиясы, газ жана отундун башка түрлөрү	89,6	98,6	102,5	103,4
Турмуш-тиричилик буюмдар, тиричилик техника	98,8	99,5	101,4	100,6
Эмерек жана пол каптагычтар	99,0	100,4	100,9	100,7
Турмуш-тиричилик текстиль буюмдары	98,1	101,8	103,2	102,7
Турмуш-тиричилик приборлор	98,0	101,3	100,8	100,3
Ашкана приборлору жана үй ичиндеги нерселер	97,2	97,2	105,7	98,8
Майда аспаптар	101,0	99,8	98,9	100,0
Кыска мөөнөттүк колдонуудагы турмуш-тиричилик товарлар	99,8	97,9	100,1	100,5
Саламаттыкты сактоо	102,5	100,1	100,9	99,6
Дары-дармектер, дарылоо жабдуулары	98,6	100,4	102,3	99,1
Амбулатордук кызмат көрсөтүүлөр	105,4	100,0	100,0	100,0
Транспорт	99,2	100,6	100,7	100,8
Автотранспортту сатып алуу	101,8	102,3	103,8	100,0
Жеке транспорттук каражаттарды пайдалануу	101,1	102,2	101,2	101,3
Транспорттук кызмат көрсөтүүлөр	98,0	99,6	100,0	100,7
Байланыш	113,9	101,6	100,0	100,3
Почта кызмат көрсөтүүлөрү	100,0	100,0	99,0	100,0
Телефон жана факс байланыштарынын кызмат көрсөтүүсү	114,1	101,6	100,0	100,3
Эс алууну жана маданий иш-чараларды уюштуруу	100,8	99,2	101,9	99,8
Аудиовизуалдык жабдуу жана фотоаппаратура	99,1	98,2	102,0	99,7
Эс алуу үчүн башка товарлар жана жабдуулар	102,4	99,4	101,4	100,0
Эс алуунун жана маданий иш-чараларды уюштуруу боюнча кызмат көрсөтүүлөр	101,8	100,0	100,0	100,0
Гезиттер, китептер жана кеңсе товарлары	101,2	99,8	102,8	99,8
Билим берүү	100,0	100,0	108,9	100,0
Ресторандар жана мейманканалар	100,0	100,0	99,2	97,9
Коомдук тамактануу	100,0	100,0	99,2	97,6
Мейманканалык тейлөө	100,0	100,0	100,0	110,8
Ар түрдүү товарлар жана кызмат көрсөтүүлөр	100,0	99,8	100,3	101,1
Жеке тейлөө	100,2	99,7	100,3	101,2
Жеке колдонулуучу башка буюмдар	96,7	100,9	99,7	99,3
Башка категорияларга киргизилбеген бөлөк кызмат көрсөтүүлөр	100,0	100,0	100,0	100,0

4.5-таблица: 2018-ж. Жалал-Абад облусундагы товарлардын жана кызмат көрсөтүүлөрдүн керектөө бааларынын индекстери кварталдар боюнча

	I	II	III	IV
<i>мурунку кварталга салыштырмалуу пайыз менен</i>				
Бардык товарлар жана кызмат көрсөтүүлөр	102,1	99,2	98,5	101,2
Тамак-аш азыктары жана алкоого суусундуктар	102,4	98,5	96,7	101,6
Нан азыктары жана акшак	99,2	101,5	100,2	100,4
Эт	102,0	100,6	99,9	101,3
Балык	100,5	98,4	101,4	99,2
Сүт азыктары, сыр жана жумуртка	102,4	93,3	100,5	107,6
Май жана тоң май	99,0	99,3	98,8	101,5
Жашылча жана жемиштер	114,4	89,8	79,7	103,2
Кант, джем, бал, шоколад жана конфеттер	99,9	100,4	96,6	102,0
Башка бышырылган азыктар	100,6	100,5	100,4	100,5
Алкоого суусундуктар	99,3	99,6	99,9	101,7
Алкоогодук ичимдиктер, тамеки	105,8	101,4	99,8	100,3
Алкоогодук ичимдиктер	103,1	100,8	99,3	99,9
Тамеки	114,3	103,4	101,2	101,5
Кийим жана бут кийим	100,7	99,1	100,4	101,1
Кийим	100,3	99,5	100,3	100,7
Бут кийим, ондоону кошкондо	101,3	98,3	100,5	101,8
Турак жай кызмат көрсөтүүлөрү, суу, электр энергиясы, газ жана отундун башка түрлөрү	99,2	95,7	99,5	103,1
Турак жай үчүн ижара акысы	100,0	100,0	100,0	100,0
Турак жайларды күнүмдүк күтүү жана ондоо үчүн материалдар	99,1	101,4	98,0	97,8
Турак жайларды күнүмдүк күтүү жана ондоо үчүн кызмат көрсөтүүлөр	100,0	100,0	102,8	101,4
Суу менен камсыз кылуу	104,6	100,0	108,5	102,9
Электр энергиясы, газ жана отундун башка түрлөрү	98,8	94,6	98,8	103,8
Турмуш-тиричилик буюмдар, тиричилик техника	100,0	100,1	99,9	100,1
Эмерек жана пол каптагычтар	99,8	100,3	102,1	101,2
Турмуш-тиричилик текстиль буюмдары	100,6	99,1	99,4	99,9
Турмуш-тиричилик приборлор	99,8	100,0	99,0	99,8
Ашкана приборлору жана үй ичиндеги нерселер	98,9	99,6	99,1	99,8
Майда аспаптар	99,9	100,1	99,5	99,7
Кыска мөөнөттүк колдонуудагы турмуш-тиричилик товарлар	100,3	100,5	99,4	99,9
Саламаттыкты сактоо	101,5	99,4	100,3	100,3
Дары-дармектер, дарылоо жабдуулары	100,7	98,0	100,4	100,0
Амбулатордук кызмат көрсөтүүлөр	101,7	100,5	100,2	100,5
Транспорт	101,0	100,5	101,0	100,9
Автотранспортту сатып алуу	100,0	100,0	101,4	101,6
Жеке транспорттук каражаттарды пайдалануу	104,7	101,8	103,4	101,6
Транспорттук кызмат көрсөтүүлөр	100,0	100,0	99,8	100,4
Байланыш	109,3	105,9	100,0	100,2
Почта кызмат көрсөтүүлөрү	100,0	100,0	99,7	99,4
Телефон жана факс байланыштарынын кызмат көрсөтүүсү	109,4	106,0	100,0	100,2
Эс алууну жана маданий иш-чараларды уюштуруу	100,7	100,2	98,0	100,0
Аудиовизуалдык жабдуу жана фотоаппаратура	100,0	100,1	96,9	99,6
Эс алуу үчүн башка товарлар жана жабдуулар	103,7	101,3	92,1	99,4
Эс алуунун жана маданий иш-чараларды уюштуруу боюнча кызмат көрсөтүүлөр	100,0	100,0	100,3	101,7
Гезиттер, китептер жана кеңсе товарлары	100,2	100,0	100,8	100,2
Билим берүү	100,0	100,0	100,8	101,6
Ресторандар жана мейманканалар	100,7	99,2	99,1	99,9
Коомдук тамактануу	100,7	99,2	99,1	99,9
Мейманканалык тейлөө	101,2	100,6	100,0	100,0
Ар түрдүү товарлар жана кызмат көрсөтүүлөр	100,6	100,1	99,6	99,6
Жеке тейлөө	100,1	100,1	99,8	100,0
Жеке колдонулуучу башка буюмдар	107,2	99,9	98,0	93,6
Башка категорияларга киргизилбеген бөлөк кызмат көрсөтүүлөр	100,0	100,0	99,9	99,8

4.5-таблицанын уландысы

	I	II	III	IV
<i>мурунку жылдын тийиштүү кварталына карата пайыз менен</i>				
Бардык товарлар жана кызмат көрсөтүүлөр	103,2	101,2	100,1	100,9
Тамак-аш азыктары жана алкогольсүз суусундуктар	101,5	97,0	96,0	99,1
Нан азыктары жана акшак	98,8	99,6	99,7	101,2
Эт	109,6	107,4	102,3	103,8
Балык	98,1	96,9	99,6	99,4
Сүт азыктары, сыр жана жумуртка	101,3	101,3	100,2	103,3
Май жана тон май	95,7	96,4	96,8	98,6
Жашылча жана жемиштер	103,4	80,9	77,9	84,4
Кант, джем, бал, шоколад жана конфеттер	94,6	94,3	89,4	98,9
Башка бышырылган азыктар	101,2	100,4	101,0	102,0
Алкохолсүз суусундуктар	99,1	98,6	99,0	100,5
Алкохолдук ичимдиктер, тамеки	108,4	109,2	108,2	107,5
Алкохолдук ичимдиктер	102,1	103,3	103,3	103,0
Тамеки	129,0	128,1	123,6	121,4
Кийим жана бут кийим	102,8	100,9	100,8	101,2
Кийим	100,7	99,9	100,0	100,8
Бут кийим, ондоону кошкондо	107,3	103,1	102,4	101,9
Турак жай кызмат көрсөтүүлөрү, суу, электр энергиясы, газ жана отундун башка түрлөрү	107,1	107,9	102,7	97,3
Турак жай үчүн ижара акысы	100,0	100,0	100,0	100,0
Турак жайларды күнүмдүк күтүү жана ондоо үчүн материалдар	104,3	101,7	99,2	96,3
Турак жайларды күнүмдүк күтүү жана ондоо үчүн кызмат көрсөтүүлөр	104,3	103,6	106,5	104,2
Суу менен камсыз кылуу	104,6	104,6	113,4	116,7
Электр энергиясы, газ жана отундун башка түрлөрү	107,6	108,7	101,9	95,8
Турмуш-тиричилик буюмдар, тиричилик техника	99,3	98,5	98,8	100,0
Эмерек жана пол каптагычтар	100,2	100,9	103,2	103,4
Турмуш-тиричилик текстиль буюмдары	100,4	97,7	99,2	99,0
Турмуш-тиричилик приборлор	97,7	98,0	98,1	98,6
Ашкана приборлору жана үй ичиндеги нерселер	100,8	98,8	96,8	97,4
Майда аспаптар	104,4	102,5	99,2	99,1
Кыска мөөнөттүк колдонуудагы турмуш-тиричилик товарлар	97,7	96,8	96,8	100,1
Саламаттыкты сактоо	101,8	101,1	101,8	101,5
Дары-дармектер, дарылоо жабдуулары	103,7	100,7	99,8	99,0
Амбулатордук кызмат көрсөтүүлөр	100,9	101,7	103,1	103,0
Транспорт	102,3	101,8	103,1	103,4
Автотранспортту сатып алуу	105,3	100,0	101,4	103,0
Жеке транспорттук каражаттарды пайдалануу	107,1	108,6	114,0	112,1
Транспорттук кызмат көрсөтүүлөр	99,9	99,9	99,6	100,1
Байланыш	112,3	117,0	115,8	116,0
Почта кызмат көрсөтүүлөрү	100,0	100,0	99,7	99,0
Телефон жана факс байланыштарынын кызмат көрсөтүүсү	112,5	117,2	116,0	116,2
Эс алууну жана маданий иш-чараларды уюштуруу	101,7	101,6	99,3	99,0
Аудиовизуалдык жабдуу жана фотоаппаратура	99,4	99,6	96,5	96,5
Эс алуу үчүн башка товарлар жана жабдуулар	107,8	107,2	98,4	96,2
Эс алуунун жана маданий иш-чараларды уюштуруу боюнча кызмат көрсөтүүлөр	100,0	100,0	100,3	102,0
Гезиттер, китептер жана кеңсе товарлары	101,5	101,5	101,4	101,1
Билим берүү	103,2	102,8	102,6	102,4
Ресторандар жана мейманканалар	101,5	100,2	99,3	98,9
Коомдук тамактануу	101,4	100,1	99,2	98,9
Мейманканалык тейлөө	105,1	105,7	104,2	101,8
Ар түрдүү товарлар жана кызмат көрсөтүүлөр	100,5	101,1	100,9	99,9
Жеке тейлөө	99,4	100,2	100,1	100,0
Жеке колдонулуучу башка буюмдар	114,1	114,2	112,0	98,2
Башка категорияларга киргизилбеген бөлөк кызмат көрсөтүүлөр	100,0	100,0	99,9	99,6

4.5-таблицанын уландысы

	I	II	III	IV
		<i>пайыз менен</i>		
Бардык товарлар жана кызмат көрсөтүүлөр	101,4	98,5	98,7	102,4
Тамак-аш азыктары жана алкогольсуз суусундуктар	101,2	97,4	97,1	103,9
Нан азыктары жана акшак	100,4	102,1	98,8	102,2
Эт	101,0	100,2	100,9	101,0
Балык	99,5	97,9	102,8	98,8
Сүт азыктары, сыр жана жумуртка	96,3	93,7	105,4	108,2
Май жана тон май	99,7	99,0	99,3	101,7
Жашылча жана жемиштер	106,9	81,9	81,9	115,6
Кант, джем, бал, шоколад жана конфеттер	100,7	101,0	94,5	104,8
Башка бышырылган азыктар	100,6	100,3	100,1	100,6
Алкохолсуз суусундуктар	98,5	100,4	99,8	102,0
Алкохолдук ичимдиктер, тамеки	106,5	100,7	99,8	100,2
Алкохолдук ичимдиктер	103,4	100,5	99,2	99,6
Тамеки	116,3	101,4	101,3	101,7
Кийим жана бут кийим	99,2	100,0	100,4	101,4
Кийим	99,3	100,4	100,1	100,9
Бут кийим, ондоону кошкондо	99,1	99,2	100,9	102,2
Турак жай кызмат көрсөтүүлөрү, суу, электр энергиясы, газ жана отундун башка түрлөрү	97,6	95,6	99,3	105,1
Турак жай үчүн ижара акысы	100,0	100,0	100,0	100,0
Турак жайларды күнүмдүк күтүү жана ондоо үчүн материалдар	100,2	102,3	93,6	99,7
Турак жайларды күнүмдүк күтүү жана ондоо үчүн кызмат көрсөтүүлөр	100,0	100,0	104,2	100,0
Суу менен камсыз кылуу	104,6	100,0	112,7	98,5
Электр энергиясы, газ жана отундун башка түрлөрү	96,8	94,4	98,7	106,6
Турмуш-тиричилик буюмдар, тиричилик техника	100,5	100,3	99,7	100,1
Эмерек жана пол каптагычтар	100,5	101,1	102,6	99,5
Турмуш-тиричилик текстиль буюмдары	100,6	98,7	99,8	99,7
Турмуш-тиричилик приборлор	99,6	100,2	99,0	99,8
Ашкана приборлору жана үй ичиндеги нерселер	99,4	99,2	99,2	100,0
Майда аспаптар	100,0	100,2	99,1	99,9
Кыска мөөнөттүк колдонуудагы турмуш-тиричилик товарлар	101,3	100,9	98,5	100,8
Саламаттыкты сактоо	100,2	98,8	100,7	101,1
Дары-дармектер, дарылоо жабдуулары	100,5	96,4	101,5	100,5
Амбулатордук кызмат көрсөтүүлөр	100,0	100,7	100,0	101,6
Транспорт	100,4	101,1	100,9	100,5
Автотранспортту сатып алуу	100,0	100,0	103,3	99,1
Жеке транспорттук каражаттарды пайдалануу	101,6	103,8	102,1	101,2
Транспорттук кызмат көрсөтүүлөр	100,0	100,0	99,9	100,4
Байланыш	113,9	101,6	100,0	100,3
Почта кызмат көрсөтүүлөрү	100,0	100,0	99,0	100,0
Телефон жана факс байланыштарынын кызмат көрсөтүүсү	114,1	101,6	100,0	100,3
Эс алууну жана маданий иш-чараларды уюштуруу	100,3	100,3	98,0	99,9
Аудиовизуалдык жабдуу жана фотоаппаратура	100,0	100,0	97,1	99,3
Эс алуу үчүн башка товарлар жана жабдуулар	102,2	102,0	90,8	99,5
Эс алуунун жана маданий иш-чараларды уюштуруу боюнча кызмат көрсөтүүлөр	100,0	100,0	100,8	101,4
Гезиттер, китептер жана кеңсе товарлары	100,0	100,0	100,9	100,2
Билим берүү	100,0	100,0	102,4	100,3
Ресторандар жана мейманканалар	100,3	98,5	99,7	100,1
Коомдук тамактануу	100,2	98,5	99,7	100,1
Мейманканалык тейлөө	101,8	100,0	100,0	100,0
Ар түрдүү товарлар жана кызмат көрсөтүүлөр	100,0	99,8	99,6	99,2
Жеке тейлөө	100,0	99,8	100,0	99,5
Жеке колдонулуучу башка буюмдар	99,4	99,7	94,7	94,3
Башка категорияларга киргизилбеген бөлөк кызмат көрсөтүүлөр	100,0	100,0	99,6	100,0

4.6-таблица: 2018-ж. Ысык-Көл облусундагы товарлардын жана кызмат көрсөтүүлөрдүн керектөө бааларынын индекстери кварталдар боюнча

	I	II	III	IV
<i>мурунку кварталга салыштырмалуу пайыз менен</i>				
Бардык товарлар жана кызмат көрсөтүүлөр	102,5	99,4	99,3	101,1
Тамак-аш азыктары жана алкогольсуз суусундуктар	102,4	97,3	97,4	100,6
Нан азыктары жана акшак	100,6	98,4	100,3	101,7
Эт	100,7	99,5	99,6	98,2
Балык	96,5	108,0	97,6	100,2
Сүт азыктары, сыр жана жумуртка	102,7	93,3	99,6	107,5
Май жана тоң май	100,0	98,6	100,0	101,0
Жашылча жана жемиштер	112,9	89,7	83,6	98,5
Кант, джем, бал, шоколад жана конфеттер	99,2	102,4	98,5	102,7
Башка бышырылган азыктар	100,2	99,9	99,8	100,0
Алкооголсуз суусундуктар	100,4	99,9	99,7	99,7
Алкооголдук ичимдиктер, тамеки	105,7	101,7	100,0	100,0
Алкооголдук ичимдиктер	101,9	100,9	99,9	99,9
Тамеки	116,7	103,7	100,1	100,1
Кийим жана бут кийим	103,2	102,0	100,6	101,4
Кийим	104,0	102,5	100,0	101,3
Бут кийим, ондоону кошкондо	101,5	101,0	101,8	101,7
Турак жай кызмат көрсөтүүлөрү, суу, электр энергиясы, газ жана отундун башка түрлөрү	100,4	96,4	101,0	104,1
Турак жай үчүн ижара акысы	100,0	100,0	100,0	100,0
Турак жайларды күнүмдүк күтүү жана ондоо үчүн материалдар	99,7	101,0	103,8	101,5
Турак жайларды күнүмдүк күтүү жана ондоо үчүн кызмат көрсөтүүлөр	103,9	105,5	102,6	100,0
Суу менен камсыз кылуу	118,8	100,0	100,0	100,0
Электр энергиясы, газ жана отундун башка түрлөрү	99,0	95,1	100,7	105,0
Турмуш-тиричилик буюмдар, тиричилик техника	101,1	100,3	100,3	100,5
Эмерек жана пол каптагычтар	101,4	100,8	100,2	100,8
Турмуш-тиричилик текстиль буюмдары	101,0	100,2	100,2	100,8
Турмуш-тиричилик приборлор	99,7	99,8	100,4	100,3
Ашкана приборлору жана үй ичиндеги нерселер	100,7	100,3	101,4	101,8
Майда аспаптар	101,7	101,6	100,2	100,0
Кыска мөөнөттүк колдонуудагы турмуш-тиричилик товарлар	101,8	100,1	100,0	99,7
Саламаттыкты сактоо	100,9	102,1	104,9	100,2
Дары-дармектер, дарылоо жабдуулары	101,1	104,3	100,5	100,5
Амбулатордук кызмат көрсөтүүлөр	100,9	100,4	108,5	100,0
Транспорт	100,1	100,8	102,2	101,0
Автотранспортту сатып алуу	100,0	100,9	106,9	104,8
Жеке транспорттук каражаттарды пайдалануу	104,2	102,7	104,2	101,2
Транспорттук кызмат көрсөтүүлөр	98,7	100,0	100,6	100,3
Байланыш	109,3	105,9	100,0	100,2
Почта кызмат көрсөтүүлөрү	100,0	100,0	99,7	99,4
Телефон жана факс байланыштарынын кызмат көрсөтүүсү	109,4	106,0	100,0	100,2
Эс алууну жана маданий иш-чараларды уюштуруу	102,8	101,2	100,3	101,0
Аудиовизуалдык жабдуу жана фотоаппаратура	103,0	100,4	100,5	100,3
Эс алуу үчүн башка товарлар жана жабдуулар	101,1	102,6	100,9	102,0
Эс алуунун жана маданий иш-чараларды уюштуруу боюнча кызмат көрсөтүүлөр	100,0	100,0	100,0	102,5
Гезиттер, китептер жана кеңсе товарлары	104,0	101,7	100,0	100,7
Билим берүү	100,5	100,0	101,0	105,6
Ресторандар жана мейманканалар	103,1	103,6	100,6	100,0
Коомдук тамактануу	102,9	103,7	100,7	100,0
Мейманканалык тейлөө	114,4	100,1	99,7	100,0
Ар түрдүү товарлар жана кызмат көрсөтүүлөр	99,8	101,7	100,2	100,6
Жеке тейлөө	99,8	101,8	100,1	100,7
Жеке колдонулуучу башка буюмдар	100,0	101,2	100,9	100,5
Башка категорияларга киргизилбеген бөлөк кызмат көрсөтүүлөр	100,0	100,0	100,0	100,0

4.6-таблицанын уландысы

	I	II	III	IV
<i>мурунку жылдын тийиштүү кварталына карата пайыз менен</i>				
Бардык товарлар жана кызмат көрсөтүүлөр	103,7	101,3	102,2	102,2
Тамак-аш азыктары жана алкогольсуз суусундуктар	101,6	95,4	97,0	97,7
Нан азыктары жана акшак	99,4	98,2	100,1	100,9
Эт	111,3	106,4	101,0	98,0
Балык	103,0	106,6	97,8	102,0
Сүт азыктары, сыр жана жумуртка	102,1	103,2	104,6	102,6
Май жана тон май	93,8	97,3	99,0	99,6
Жашылча жана жемиштер	103,9	75,2	82,9	83,4
Кант, джем, бал, шоколад жана конфеттер	87,9	90,8	88,3	102,7
Башка бышырылган азыктар	99,1	99,4	99,9	99,8
Алкохолсуз суусундуктар	100,4	101,3	100,6	99,7
Алкохолдук ичимдиктер, тамеки	109,8	109,5	108,9	107,4
Алкохолдук ичимдиктер	100,2	101,5	102,6	102,7
Тамеки	135,8	131,7	126,7	121,3
Кийим жана бут кийим	105,1	107,3	108,3	107,4
Кийим	106,0	108,9	109,5	108,0
Бут кийим, ондоону кошкондо	103,3	104,0	106,0	106,1
Турак жай кызмат көрсөтүүлөрү, суу, электр энергиясы, газ жана отундун башка түрлөрү	104,7	102,5	102,6	101,7
Турак жай үчүн ижара акысы	100,0	100,0	100,0	100,0
Турак жайларды күнүмдүк күтүү жана ондоо үчүн материалдар	103,9	104,5	106,3	106,1
Турак жайларды күнүмдүк күтүү жана ондоо үчүн кызмат көрсөтүүлөр	112,5	116,4	114,7	112,4
Суу менен камсыз кылуу	118,8	118,8	118,8	118,8
Электр энергиясы, газ жана отундун башка түрлөрү	103,4	100,3	100,2	99,6
Турмуш-тиричилик буюмдар, тиричилик техника	101,7	102,0	102,1	102,2
Эмерек жана пол каптагычтар	104,1	104,2	103,2	103,3
Турмуш-тиричилик текстиль буюмдары	110,8	110,5	106,3	102,2
Турмуш-тиричилик приборлор	95,5	95,8	98,6	100,1
Ашкана приборлору жана үй ичиндеги нерселер	100,6	100,4	102,2	104,4
Майда аспаптар	103,5	104,6	104,1	103,6
Кыска мөөнөттүк колдонуудагы турмуш-тиричилик товарлар	98,9	99,7	100,7	101,6
Саламаттыкты сактоо	104,5	106,4	109,7	108,4
Дары-дармектер, дарылоо жабдуулары	104,2	107,3	106,5	106,5
Амбулатордук кызмат көрсөтүүлөр	104,7	105,4	112,0	110,0
Транспорт	103,0	102,8	103,9	104,3
Автотранспортту сатып алуу	100,0	100,9	107,8	113,0
Жеке транспорттук каражаттарды пайдалануу	105,6	108,4	113,2	112,9
Транспорттук кызмат көрсөтүүлөр	102,7	101,2	99,8	99,5
Байланыш	112,3	117,0	115,8	116,0
Почта кызмат көрсөтүүлөрү	100,0	100,0	99,7	99,0
Телефон жана факс байланыштарынын кызмат көрсөтүүсү	112,5	117,2	116,0	116,2
Эс алууну жана маданий иш-чараларды уюштуруу	102,6	104,2	105,1	105,4
Аудиовизуалдык жабдуу жана фотоаппаратура	104,0	104,3	105,4	104,3
Эс алуу үчүн башка товарлар жана жабдуулар	101,9	105,0	105,1	106,7
Эс алуунун жана маданий иш-чараларды уюштуруу боюнча кызмат көрсөтүүлөр	93,6	95,6	100,0	102,5
Гезиттер, китептер жана кеңсе товарлары	104,2	106,1	106,4	106,6
Билим берүү	102,3	102,3	103,0	107,2
Ресторандар жана мейманканалар	108,1	111,0	110,5	107,5
Коомдук тамактануу	108,2	111,0	110,4	107,4
Мейманканалык тейлөө	108,1	110,4	114,6	114,1
Ар түрдүү товарлар жана кызмат көрсөтүүлөр	98,5	101,3	102,0	102,3
Жеке тейлөө	97,8	100,8	101,8	102,4
Жеке колдонулуучу башка буюмдар	107,6	108,5	106,1	102,6
Башка категорияларга киргизилбеген бөлөк кызмат көрсөтүүлөр	100,0	100,0	100,0	100,0

4.6-таблицанын уландысы

	I	II	III	IV
		<i>пайыз менен</i>		
Бардык товарлар жана кызмат көрсөтүүлөр	101,5	99,6	98,9	102,0
Тамак-аш азыктары жана алкогольсуз суусундуктар	100,7	97,9	95,8	103,1
Нан азыктары жана акшак	99,8	98,3	100,5	101,9
Эт	101,5	97,7	100,7	98,1
Балык	104,2	104,4	98,0	100,7
Сүт азыктары, сыр жана жумуртка	97,8	93,2	101,3	109,3
Май жана тон май	99,9	98,6	100,5	100,7
Жашылча жана жемиштер	102,8	95,2	72,1	118,0
Кант, джем, бал, шоколад жана конфеттер	100,2	104,2	95,9	102,8
Башка бышырылган азыктар	100,5	99,6	99,9	100,0
Алкохолсуз суусундуктар	100,3	99,7	99,7	99,9
Алкохолдук ичимдиктер, тамеки	106,3	100,5	99,9	100,1
Алкохолдук ичимдиктер	102,4	100,2	99,8	100,1
Тамеки	118,2	101,2	100,1	100,0
Кийим жана бут кийим	102,4	102,1	100,6	101,5
Кийим	103,0	102,1	100,2	101,8
Бут кийим, ондоону кошкондо	101,0	102,3	101,7	101,1
Турак жай кызмат көрсөтүүлөрү, суу, электр энергиясы, газ жана отундун башка түрлөрү	96,0	98,3	103,9	102,4
Турак жай үчүн ижара акысы	100,0	100,0	100,0	100,0
Турак жайларды күнүмдүк күтүү жана ондоо үчүн материалдар	99,1	102,2	103,5	100,0
Турак жайларды күнүмдүк күтүү жана ондоо үчүн кызмат көрсөтүүлөр	102,8	108,2	100,0	100,0
Суу менен камсыз кылуу	118,8	100,0	100,0	100,0
Электр энергиясы, газ жана отундун башка түрлөрү	93,8	97,2	104,5	103,1
Турмуш-тиричилик буюмдар, тиричилик техника	101,3	100,1	100,3	100,7
Эмерек жана пол каптагычтар	101,7	100,3	99,8	101,8
Турмуш-тиричилик текстиль буюмдары	101,3	100,0	100,3	101,0
Турмуш-тиричилик приборлор	99,9	99,7	100,5	100,5
Ашкана приборлору жана үй ичиндеги нерселер	100,5	100,4	102,0	101,3
Майда аспаптар	102,9	100,5	100,0	100,0
Кыска мөөнөттүк колдонуудагы турмуш-тиричилик товарлар	101,9	100,0	100,0	99,7
Саламаттыкты сактоо	101,4	101,6	105,0	100,1
Дары-дармектер, дарылоо жабдуулары	101,4	103,7	100,7	100,2
Амбулатордук кызмат көрсөтүүлөр	101,3	100,0	108,5	100,0
Транспорт	100,8	101,7	102,0	100,4
Автотранспортту сатып алуу	100,0	102,6	110,2	100,0
Жеке транспорттук каражаттарды пайдалануу	102,9	105,3	101,7	101,3
Транспорттук кызмат көрсөтүүлөр	100,0	100,0	100,8	100,0
Байланыш	113,9	101,6	100,0	100,3
Почта кызмат көрсөтүүлөрү	100,0	100,0	99,0	100,0
Телефон жана факс байланыштарынын кызмат көрсөтүүсү	114,1	101,6	100,0	100,3
Эс алууну жана маданий иш-чараларды уюштуруу	102,6	100,5	100,4	101,2
Аудиовизуалдык жабдуу жана фотоаппаратура	101,4	100,0	101,0	100,0
Эс алуу үчүн башка товарлар жана жабдуулар	101,1	103,2	100,2	102,2
Эс алуунун жана маданий иш-чараларды уюштуруу боюнча кызмат көрсөтүүлөр	100,0	100,0	100,0	102,5
Гезиттер, китептер жана кеңсе товарлары	104,9	100,0	100,0	101,4
Билим берүү	100,0	100,0	103,0	104,3
Ресторандар жана мейманканалар	102,4	103,6	100,6	100,0
Коомдук тамактануу	102,1	103,7	100,7	100,0
Мейманканалык тейлөө	116,4	99,0	100,0	100,0
Ар түрдүү товарлар жана кызмат көрсөтүүлөр	100,1	101,8	100,0	101,1
Жеке тейлөө	100,1	101,8	99,9	101,2
Жеке колдонулуучу башка буюмдар	100,0	102,0	100,2	101,2
Башка категорияларга киргизилбеген бөлөк кызмат көрсөтүүлөр	100,0	100,0	100,0	100,0

4.7-таблица: 2018-ж. Нарын облусундагы товарлардын жана кызмат көрсөтүүлөрдүн керектөө бааларынын индекстери кварталдар боюнча

	I	II	III	IV
<i>мурунку кварталга салыштырмалуу пайыз менен</i>				
Бардык товарлар жана кызмат көрсөтүүлөр	103,5	99,9	99,4	100,7
Тамак-аш азыктары жана алкогольсуз суусундуктар	104,5	98,4	97,8	100,4
Нан азыктары жана акшак	100,2	100,7	100,8	101,4
Эт	104,7	100,5	99,6	99,7
Балык	103,6	103,5	101,0	101,4
Сүт азыктары, сыр жана жумуртка	105,6	91,2	98,4	107,1
Май жана тоң май	101,3	100,2	100,0	101,4
Жашылча жана жемиштер	118,3	90,2	85,0	96,9
Кант, джем, бал, шоколад жана конфеттер	100,7	102,0	99,3	100,2
Башка бышырылган азыктар	101,3	100,3	99,9	99,7
Алкоголсуз суусундуктар	102,5	99,6	99,3	99,3
Алкоголдук ичимдиктер, тамеки	107,5	100,4	100,4	100,0
Алкоголдук ичимдиктер	105,4	99,9	100,2	100,0
Тамеки	115,1	101,7	100,8	100,1
Кийим жана бут кийим	101,1	100,5	100,9	100,5
Кийим	101,6	100,3	101,3	100,4
Бут кийим, ондоону кошкондо	100,0	100,9	100,2	100,8
Турак жай кызмат көрсөтүүлөрү, суу, электр энергиясы, газ жана отундун башка түрлөрү	101,4	101,0	100,7	102,2
Турак жай үчүн ижара акысы	100,0	100,0	100,0	100,0
Турак жайларды күнүмдүк күтүү жана ондоо үчүн материалдар	104,4	99,8	102,2	102,7
Турак жайларды күнүмдүк күтүү жана ондоо үчүн кызмат көрсөтүүлөр	106,9	103,2	106,3	103,0
Суу менен камсыз кылуу	105,3	110,1	100,0	100,0
Электр энергиясы, газ жана отундун башка түрлөрү	100,6	100,4	100,3	102,3
Турмуш-тиричилик буюмдар, тиричилик техника	100,2	100,1	100,3	99,7
Эмерек жана пол каптагычтар	100,3	100,9	101,5	100,2
Турмуш-тиричилик текстиль буюмдары	100,6	100,2	99,7	100,5
Турмуш-тиричилик приборлор	99,8	100,3	100,9	99,8
Ашкана приборлору жана үй ичиндеги нерселер	100,5	100,1	100,1	99,4
Майда аспаптар	100,3	100,1	100,0	99,9
Кыска мөөнөтгүк колдонуудагы турмуш-тиричилик товарлар	99,9	99,6	99,6	99,1
Саламаттыкты сактоо	97,7	101,1	100,2	99,4
Дары-дармектер, дарылоо жабдуулары	94,8	102,6	100,5	98,7
Амбулатордук кызмат көрсөтүүлөр	100,0	100,0	100,0	100,0
Транспорт	101,2	101,4	101,4	101,8
Автотранспортту сатып алуу	100,0	98,4	99,2	100,0
Жеке транспорттук каражаттарды пайдалануу	105,3	102,9	105,1	101,3
Транспорттук кызмат көрсөтүүлөр	100,0	101,2	100,0	102,3
Байланыш	109,3	105,9	100,0	100,2
Почта кызмат көрсөтүүлөрү	100,0	100,0	99,7	99,4
Телефон жана факс байланыштарынын кызмат көрсөтүүсү	109,4	106,0	100,0	100,2
Эс алууну жана маданий иш-чараларды уюштуруу	101,7	100,8	100,0	100,2
Аудиовизуалдык жабдуу жана фотоаппаратура	100,1	99,9	99,9	98,6
Эс алуу үчүн башка товарлар жана жабдуулар	103,6	107,4	104,3	101,1
Эс алуунун жана маданий иш-чараларды уюштуруу боюнча кызмат көрсөтүүлөр	104,8	98,9	100,1	105,6
Гезиттер, китептер жана кеңсе товарлары	101,1	99,2	97,9	99,5
Билим берүү	100,0	100,0	103,4	106,1
Ресторандар жана мейманканалар	101,8	101,5	100,2	99,9
Коомдук тамактануу	101,8	101,5	100,2	99,9
Мейманканалык тейлөө	100,0	100,0	100,0	100,0
Ар түрдүү товарлар жана кызмат көрсөтүүлөр	103,0	101,0	99,9	99,7
Жеке тейлөө	102,7	100,9	99,6	99,7
Жеке колдонулуучу башка буюмдар	108,2	103,6	103,9	99,5
Башка категорияларга киргизилбеген бөлөк кызмат көрсөтүүлөр	100,0	100,0	100,0	100,0

4.7-таблицанын уландысы

	I	II	III	IV
<i>мурунку жылдын тийиштүү кварталына карата пайыз менен</i>				
Бардык товарлар жана кызмат көрсөтүүлөр	104,3	102,4	102,5	103,5
Тамак-аш азыктары жана алкогольсуз суусундуктар	100,8	96,5	97,6	100,9
Нан азыктары жана акшак	96,6	99,1	101,5	103,1
Эт	104,5	101,0	101,0	104,5
Балык	104,6	106,7	108,0	109,7
Сүт азыктары, сыр жана жумуртка	101,0	100,7	100,3	101,5
Май жана тон май	95,5	99,2	101,2	103,0
Жашылча жана жемиштер	111,2	82,9	82,5	87,9
Кант, джем, бал, шоколад жана конфеттер	92,9	93,6	90,8	102,2
Башка бышырылган азыктар	96,2	99,2	101,4	101,2
Алкохолсуз суусундуктар	105,4	104,7	101,7	100,6
Алкохолдук ичимдиктер, тамеки	116,7	114,9	111,2	108,3
Алкохолдук ичимдиктер	111,0	109,3	108,1	105,5
Тамеки	137,3	135,0	121,7	118,2
Кийим жана бут кийим	107,2	104,7	104,5	103,0
Кийим	105,2	104,6	106,2	103,6
Бут кийим, ондоону кошкондо	110,9	105,1	101,7	101,9
Турак жай кызмат көрсөтүүлөрү, суу, электр энергиясы, газ жана отундун башка түрлөрү	102,3	105,0	105,2	105,4
Турак жай үчүн ижара акысы	100,0	100,0	100,0	100,0
Турак жайларды күнүмдүк күтүү жана ондоо үчүн материалдар	106,5	102,3	104,6	109,4
Турак жайларды күнүмдүк күтүү жана ондоо үчүн кызмат көрсөтүүлөр	106,9	110,4	117,4	120,8
Суу менен камсыз кылуу	105,3	116,0	116,0	116,0
Электр энергиясы, газ жана отундун башка түрлөрү	101,5	104,1	103,9	103,6
Турмуш-тиричилик буюмдар, тиричилик техника	103,1	101,6	100,9	100,3
Эмерек жана пол каптагычтар	104,8	103,4	102,9	102,9
Турмуш-тиричилик текстиль буюмдары	104,4	102,7	100,8	101,0
Турмуш-тиричилик приборлор	104,5	103,0	100,4	100,7
Ашкана приборлору жана үй ичиндеги нерселер	106,4	104,6	102,7	100,1
Майда аспаптар	97,7	97,9	99,9	100,2
Кыска мөөнөттүк колдонуудагы турмуш-тиричилик товарлар	99,9	98,3	99,3	98,2
Саламаттыкты сактоо	98,7	99,6	99,5	98,4
Дары-дармектер, дарылоо жабдуулары	100,3	101,6	100,3	96,4
Амбулатордук кызмат көрсөтүүлөр	100,0	100,0	100,0	100,0
Транспорт	103,0	103,8	104,6	105,8
Автотранспортту сатып алуу	109,3	103,4	97,8	97,6
Жеке транспорттук каражаттарды пайдалануу	104,6	109,0	117,6	115,3
Транспорттук кызмат көрсөтүүлөр	100,0	101,2	101,2	103,5
Байланыш	112,3	117,0	115,8	116,0
Почта кызмат көрсөтүүлөрү	100,0	100,0	99,7	99,0
Телефон жана факс байланыштарынын кызмат көрсөтүүсү	112,5	117,2	116,0	116,2
Эс алууну жана маданий иш-чараларды уюштуруу	104,6	105,2	104,1	102,7
Аудиовизуалдык жабдуу жана фотоаппаратура	97,2	96,1	96,8	98,4
Эс алуу үчүн башка товарлар жана жабдуулар	118,3	124,5	122,8	117,3
Эс алуунун жана маданий иш-чараларды уюштуруу боюнча кызмат көрсөтүүлөр	118,6	114,5	114,6	109,5
Гезиттер, китептер жана кеңсе товарлары	100,9	102,1	99,2	97,7
Билим берүү	102,6	102,6	105,2	109,7
Ресторандар жана мейманканалар	103,6	104,1	104,1	103,4
Коомдук тамактануу	103,7	104,2	104,2	103,5
Мейманканалык тейлөө	100,0	100,0	100,0	100,0
Ар түрдүү товарлар жана кызмат көрсөтүүлөр	107,4	108,0	106,0	103,6
Жеке тейлөө	106,9	107,2	105,1	102,9
Жеке колдонулуучу башка буюмдар	118,3	123,5	121,5	115,9
Башка категорияларга киргизилбеген бөлөк кызмат көрсөтүүлөр	100,0	100,0	100,0	100,0

4.7-таблицанын уландысы

	I	II	III	IV
		<i>пайыз менен</i>		
Бардык товарлар жана кызмат көрсөтүүлөр	103,2	99,9	98,3	102,3
Тамак-аш азыктары жана алкогольсуз суусундуктар	103,3	98,7	95,2	104,7
Нан азыктары жана акшак	100,3	101,0	100,4	103,7
Эт	105,5	99,1	99,7	99,8
Балык	106,9	101,9	100,0	102,7
Сүт азыктары, сыр жана жумуртка	94,1	94,8	99,6	113,0
Май жана тон май	101,4	99,6	100,3	101,3
Жашылча жана жемиштер	111,3	92,8	70,6	123,0
Кант, джем, бал, шоколад жана конфеттер	103,3	101,2	96,5	102,1
Башка бышырылган азыктар	101,4	100,2	99,2	99,4
Алкохолсуз суусундуктар	101,0	99,2	98,8	99,2
Алкохолдук ичимдиктер, тамеки	107,5	100,7	100,0	100,3
Алкохолдук ичимдиктер	105,1	100,3	100,0	100,2
Тамеки	116,1	101,7	100,0	100,7
Кийим жана бут кийим	99,9	101,1	100,6	100,1
Кийим	100,0	101,0	100,7	99,9
Бут кийим, ондоону кошкондо	99,7	101,2	100,3	100,3
Турак жай кызмат көрсөтүүлөрү, суу, электр энергиясы, газ жана отундун башка түрлөрү	102,3	100,5	101,2	101,6
Турак жай үчүн ижара акысы	100,0	100,0	100,0	100,0
Турак жайларды күнүмдүк күтүү жана ондоо үчүн материалдар	104,4	102,0	100,4	103,2
Турак жайларды күнүмдүк күтүү жана ондоо үчүн кызмат көрсөтүүлөр	110,4	100,0	109,4	100,0
Суу менен камсыз кылуу	116,0	100,0	100,0	100,0
Электр энергиясы, газ жана отундун башка түрлөрү	100,8	100,4	100,9	101,7
Турмуш-тиричилик буюмдар, тиричилик техника	99,7	100,8	99,8	99,7
Эмерек жана пол каптагычтар	99,4	103,2	99,8	100,5
Турмуш-тиричилик текстиль буюмдары	100,6	100,2	99,4	100,9
Турмуш-тиричилик приборлор	99,7	100,8	100,6	99,8
Ашкана приборлору жана үй ичиндеги нерселер	99,7	101,0	99,0	99,7
Майда аспаптар	100,2	100,0	99,9	99,9
Кыска мөөнөттүк колдонуудагы турмуш-тиричилик товарлар	99,5	99,4	100,0	98,5
Саламаттыкты сактоо	97,6	101,5	99,8	98,5
Дары-дармектер, дарылоо жабдуулары	94,6	103,4	99,5	96,5
Амбулатордук кызмат көрсөтүүлөр	100,0	100,0	100,0	100,0
Транспорт	101,0	101,7	101,0	102,3
Автотранспортту сатып алуу	100,0	97,6	100,0	100,0
Жеке транспорттук каражаттарды пайдалануу	103,8	104,3	103,5	101,0
Транспорттук кызмат көрсөтүүлөр	100,0	101,2	100,0	103,3
Байланыш	113,9	101,6	100,0	100,3
Почта кызмат көрсөтүүлөрү	100,0	100,0	99,0	100,0
Телефон жана факс байланыштарынын кызмат көрсөтүүсү	114,1	101,6	100,0	100,3
Эс алууну жана маданий иш-чараларды уюштуруу	100,7	100,6	100,4	100,4
Аудиовизуалдык жабдуу жана фотоаппаратура	99,6	100,5	98,6	100,2
Эс алуу үчүн башка товарлар жана жабдуулар	102,5	108,7	103,7	100,5
Эс алуунун жана маданий иш-чараларды уюштуруу боюнча кызмат көрсөтүүлөр	100,0	96,6	107,2	100,8
Гезиттер, китептер жана кеңсе товарлары	101,1	98,4	98,1	100,4
Билим берүү	100,0	100,0	110,3	99,5
Ресторандар жана мейманканалар	102,4	100,8	100,0	99,7
Коомдук тамактануу	102,4	100,8	100,0	99,7
Мейманканалык тейлөө	100,0	100,0	100,0	100,0
Ар түрдүү товарлар жана кызмат көрсөтүүлөр	103,7	100,3	99,5	99,8
Жеке тейлөө	103,6	99,9	99,3	99,9
Жеке колдонулуучу башка буюмдар	107,7	106,9	101,7	98,4
Башка категорияларга киргизилбеген бөлөк кызмат көрсөтүүлөр	100,0	100,0	100,0	100,0

4.8-таблица: 2018-ж. Ош облусундагы товарлардын жана кызмат көрсөтүүлөрдүн керектөө бааларынын индекстери кварталдар боюнча

	I	II	III	IV
<i>мурунку кварталга салыштырмалуу пайыз менен</i>				
Бардык товарлар жана кызмат көрсөтүүлөр	104,4	99,4	99,1	101,2
Тамак-аш азыктары жана алкогольсуз суусундуктар	104,7	96,9	96,7	100,4
Нан азыктары жана акшак	102,7	98,9	99,8	97,7
Эт	101,7	99,8	100,9	103,1
Балык	100,6	98,8	100,3	104,2
Сүт азыктары, сыр жана жумуртка	107,8	89,1	105,0	101,7
Май жана тоң май	99,8	100,4	100,0	100,8
Жашылча жана жемиштер	118,1	87,9	76,9	102,3
Кант, джем, бал, шоколад жана конфеттер	100,7	99,3	99,8	100,2
Башка бышырылган азыктар	110,3	101,0	100,8	99,5
Алкоголсуз суусундуктар	102,4	102,6	101,2	100,0
Алкоголдук ичимдиктер, тамеки	107,6	101,2	99,6	101,3
Алкоголдук ичимдиктер	102,9	101,4	98,2	101,5
Тамеки	118,3	100,7	102,4	101,0
Кийим жана бут кийим	108,1	106,1	102,9	102,2
Кийим	110,2	105,2	102,3	101,8
Бут кийим, ондоону кошкондо	103,5	108,3	104,2	103,3
Турак жай кызмат көрсөтүүлөрү, суу, электр энергиясы, газ жана отундун башка түрлөрү	100,4	95,8	99,4	104,8
Турак жай үчүн ижара акысы	100,0	100,0	100,0	100,0
Турак жайларды күнүмдүк күтүү жана ондоо үчүн материалдар	97,0	98,7	101,9	100,1
Турак жайларды күнүмдүк күтүү жана ондоо үчүн кызмат көрсөтүүлөр	101,1	98,3	94,3	98,7
Суу менен камсыз кылуу	102,9	100,0	100,0	100,0
Электр энергиясы, газ жана отундун башка түрлөрү	100,5	95,1	99,4	105,9
Турмуш-тиричилик буюмдар, тиричилик техника	101,5	101,1	100,7	100,3
Эмерек жана пол каптагычтар	102,5	101,6	101,1	102,4
Турмуш-тиричилик текстиль буюмдары	103,4	99,8	101,2	102,1
Турмуш-тиричилик приборлор	101,0	100,5	100,4	97,8
Ашкана приборлору жана үй ичиндеги нерселер	106,1	104,0	100,4	99,6
Майда аспаптар	102,5	100,0	100,0	99,9
Кыска мөөнөттүк колдонуудагы турмуш-тиричилик товарлар	98,7	100,8	100,7	99,7
Саламаттыкты сактоо	102,1	100,3	100,0	100,3
Дары-дармектер, дарылоо жабдуулары	104,7	100,2	99,1	99,7
Амбулатордук кызмат көрсөтүүлөр	100,1	100,4	100,8	100,8
Транспорт	101,3	100,3	101,4	101,1
Автотранспортту сатып алуу	101,7	100,2	100,5	109,1
Жеке транспорттук каражаттарды пайдалануу	103,8	100,9	104,1	102,2
Транспорттук кызмат көрсөтүүлөр	100,6	100,0	100,3	99,3
Байланыш	109,3	105,9	100,0	100,2
Почта кызмат көрсөтүүлөрү	100,0	100,0	99,7	99,4
Телефон жана факс байланыштарынын кызмат көрсөтүүсү	109,4	106,0	100,0	100,2
Эс алууну жана маданий иш-чараларды уюштуруу	102,4	101,2	101,2	102,5
Аудиовизуалдык жабдуу жана фотоаппаратура	101,6	100,7	100,9	103,6
Эс алуу үчүн башка товарлар жана жабдуулар	106,9	104,2	101,2	102,4
Эс алуунун жана маданий иш-чараларды уюштуруу боюнча кызмат көрсөтүүлөр	100,8	98,2	100,4	99,4
Гезиттер, китептер жана кеңсе товарлары	101,6	101,0	101,7	102,3
Билим берүү	99,6	100,0	102,5	104,9
Ресторандар жана мейманканалар	101,6	100,7	100,9	97,7
Коомдук тамактануу	101,6	100,7	100,9	97,7
Мейманканалык тейлөө	100,0	100,0	100,0	100,0
Ар түрдүү товарлар жана кызмат көрсөтүүлөр	101,3	101,2	100,5	101,8
Жеке тейлөө	101,3	101,1	100,5	101,9
Жеке колдонулуучу башка буюмдар	102,1	102,3	100,7	100,5
Башка категорияларга киргизилбеген бөлөк кызмат көрсөтүүлөр	100,0	99,8	99,0	99,6

4.8-таблицанын уландысы

	I	II	III	IV
<i>мурунку жылдын тийиштүү кварталына карата пайыз менен</i>				
Бардык товарлар жана кызмат көрсөтүүлөр	111,2	107,9	105,9	104,1
Тамак-аш азыктары жана алкогольсуз суусундуктар	107,3	100,5	98,9	98,5
Нан азыктары жана акшак	107,0	104,5	103,7	99,1
Эт	109,9	105,4	103,9	105,6
Балык	97,5	100,0	100,9	103,9
Сүт азыктары, сыр жана жумуртка	115,4	109,0	113,5	102,6
Май жана тон май	97,1	98,5	99,7	100,9
Жашылча жана жемиштер	111,5	84,2	76,3	81,6
Кант, джем, бал, шоколад жана конфеттер	100,3	99,6	95,0	100,0
Башка бышырылган азыктар	110,6	112,9	113,7	111,8
Алкохолсуз суусундуктар	103,3	106,1	107,4	106,3
Алкохолдук ичимдиктер, тамеки	121,8	122,7	112,5	109,9
Алкохолдук ичимдиктер	100,0	102,9	102,6	104,0
Тамеки	190,3	180,4	135,3	123,3
Кийим жана бут кийим	127,4	128,0	126,4	120,7
Кийим	132,9	131,8	128,4	120,6
Бут кийим, ондоону кошкондо	116,0	120,1	122,1	120,7
Турак жай кызмат көрсөтүүлөрү, суу, электр энергиясы, газ жана отундун башка түрлөрү	110,9	107,6	106,4	100,2
Турак жай үчүн ижара акысы	100,0	100,0	100,0	100,0
Турак жайларды күнүмдүк күтүү жана ондоо үчүн материалдар	108,0	104,7	106,9	97,5
Турак жайларды күнүмдүк күтүү жана ондоо үчүн кызмат көрсөтүүлөр	98,2	94,2	92,6	92,5
Суу менен камсыз кылуу	102,9	102,9	102,9	102,9
Электр энергиясы, газ жана отундун башка түрлөрү	112,1	108,5	106,9	100,6
Турмуш-тиричилик буюмдар, тиричилик техника	109,6	107,6	105,1	103,8
Эмерек жана пол каптагычтар	108,8	108,2	106,3	107,8
Турмуш-тиричилик текстиль буюмдары	112,9	108,5	106,5	106,6
Турмуш-тиричилик приборлор	103,5	103,2	103,0	99,6
Ашкана приборлору жана үй ичиндеги нерселер	117,3	118,0	113,4	110,3
Майда аспаптар	104,3	103,1	102,7	102,5
Кыска мөөнөттүк колдонуудагы турмуш-тиричилик товарлар	109,2	105,6	102,0	99,9
Саламаттыкты сактоо	104,9	104,8	102,9	102,7
Дары-дармектер, дарылоо жабдуулары	106,9	107,0	104,9	103,6
Амбулатордук кызмат көрсөтүүлөр	103,2	102,9	101,5	102,1
Транспорт	103,8	103,3	104,9	104,2
Автотранспортту сатып алуу	106,2	102,5	102,4	111,7
Жеке транспорттук каражаттарды пайдалануу	108,3	108,9	115,4	111,5
Транспорттук кызмат көрсөтүүлөр	101,9	101,9	102,2	100,2
Байланыш	112,3	117,0	115,8	116,0
Почта кызмат көрсөтүүлөрү	100,0	100,0	99,7	99,0
Телефон жана факс байланыштарынын кызмат көрсөтүүсү	112,5	117,2	116,0	116,2
Эс алууну жана маданий иш-чараларды уюштуруу	105,8	105,6	105,8	107,4
Аудиовизуалдык жабдуу жана фотоаппаратура	104,6	104,4	103,9	107,0
Эс алуу үчүн башка товарлар жана жабдуулар	130,2	121,5	115,7	115,6
Эс алуунун жана маданий иш-чараларды уюштуруу боюнча кызмат көрсөтүүлөр	101,2	99,4	99,8	98,8
Гезиттер, китептер жана кеңсе товарлары	99,5	102,1	104,8	106,8
Билим берүү	103,2	103,2	104,4	107,0
Ресторандар жана мейманканалар	110,4	106,4	104,3	100,8
Коомдук тамактануу	110,7	106,5	104,5	100,8
Мейманканалык тейлөө	100,0	100,0	100,0	100,0
Ар түрдүү товарлар жана кызмат көрсөтүүлөр	103,7	103,9	104,4	104,8
Жеке тейлөө	103,7	103,8	104,4	104,9
Жеке колдонулуучу башка буюмдар	106,0	107,0	106,8	105,8
Башка категорияларга киргизилбеген бөлөк кызмат көрсөтүүлөр	100,0	99,8	98,8	98,4

4.8-таблицанын уландысы

	I	II	III	IV
		<i>пайыз менен</i>		
Бардык товарлар жана кызмат көрсөтүүлөр	102,3	98,8	99,3	101,9
Тамак-аш азыктары жана алкогольсуз суусундуктар	101,3	95,8	97,9	101,1
Нан азыктары жана акшак	100,9	99,0	99,7	97,3
Эт	99,8	100,0	101,9	102,5
Балык	99,0	99,1	100,1	107,1
Сүт азыктары, сыр жана жумуртка	100,0	88,3	108,5	101,0
Май жана тон май	99,9	99,7	100,5	102,5
Жашылча жана жемиштер	106,1	81,5	80,9	109,4
Кант, джем, бал, шоколад жана конфеттер	99,7	99,2	99,6	100,2
Башка бышырылган азыктар	106,3	100,8	99,9	99,5
Алкоголсуз суусундуктар	100,6	103,8	100,6	100,0
Алкоголдук ичимдиктер, тамеки	106,6	101,4	97,3	104,7
Алкоголдук ичимдиктер	102,0	101,8	94,7	106,8
Тамеки	117,0	100,6	102,6	100,6
Кийим жана бут кийим	106,3	105,0	102,1	101,3
Кийим	107,7	103,6	101,8	100,3
Бут кийим, ондоону кошкондо	103,1	108,3	102,8	103,5
Турак жай кызмат көрсөтүүлөрү, суу, электр энергиясы, газ жана отундун башка түрлөрү	97,4	96,5	98,4	107,2
Турак жай үчүн ижара акысы	100,0	100,0	100,0	100,0
Турак жайларды күнүмдүк күтүү жана ондоо үчүн материалдар	93,1	99,1	101,7	100,5
Турак жайларды күнүмдүк күтүү жана ондоо үчүн кызмат көрсөтүүлөр	100,0	96,9	94,1	101,0
Суу менен камсыз кылуу	102,9	100,0	100,0	100,0
Электр энергиясы, газ жана отундун башка түрлөрү	97,4	95,9	98,1	108,7
Турмуш-тиричилик буюмдар, тиричилик техника	101,0	101,4	100,3	100,6
Эмерек жана пол каптагычтар	102,7	101,2	101,1	103,6
Турмуш-тиричилик текстиль буюмдары	102,8	100,0	100,8	102,9
Турмуш-тиричилик приборлор	101,3	100,2	100,3	96,5
Ашкана приборлору жана үй ичиндеги нерселер	107,7	102,7	99,3	100,2
Майда аспаптар	102,6	100,0	100,0	99,8
Кыска мөөнөттүк колдонуудагы турмуш-тиричилик товарлар	96,7	102,4	100,0	100,0
Саламаттыкты сактоо	102,1	100,1	100,1	100,5
Дары-дармектер, дарылоо жабдуулары	104,8	98,8	100,3	99,1
Амбулатордук кызмат көрсөтүүлөр	100,0	101,2	100,0	101,6
Транспорт	100,3	100,8	101,0	101,6
Автотранспортту сатып алуу	101,7	100,7	100,0	116,9
Жеке транспорттук каражаттарды пайдалануу	100,5	102,7	102,7	102,3
Транспорттук кызмат көрсөтүүлөр	100,0	100,0	100,4	98,6
Байланыш	113,9	101,6	100,0	100,3
Почта кызмат көрсөтүүлөрү	100,0	100,0	99,0	100,0
Телефон жана факс байланыштарынын кызмат көрсөтүүсү	114,1	101,6	100,0	100,3
Эс алууну жана маданий иш-чараларды уюштуруу	102,0	100,9	101,7	102,7
Аудиовизуалдык жабдуу жана фотоаппаратура	101,5	100,0	101,2	106,1
Эс алуу үчүн башка товарлар жана жабдуулар	105,6	103,2	101,9	101,3
Эс алуунун жана маданий иш-чараларды уюштуруу боюнча кызмат көрсөтүүлөр	100,0	97,8	100,2	100,0
Гезиттер, китептер жана кеңсе товарлары	101,4	101,5	102,6	101,1
Билим берүү	100,0	100,0	107,5	100,0
Ресторандар жана мейманканалар	100,5	101,0	100,6	96,3
Коомдук тамактануу	100,5	101,0	100,6	96,2
Мейманканалык тейлөө	100,0	100,0	100,0	100,0
Ар түрдүү товарлар жана кызмат көрсөтүүлөр	101,5	100,8	100,5	102,8
Жеке тейлөө	101,5	100,7	100,6	103,0
Жеке колдонулуучу башка буюмдар	102,1	102,8	99,4	101,0
Башка категорияларга киргизилбеген бөлөк кызмат көрсөтүүлөр	100,0	99,4	99,4	98,8

4.9-таблица: 2018-ж. Талас облусундагы товарлардын жана кызмат көрсөтүүлөрдүн керектөө бааларынын индекстери кварталдар боюнча

	I	II	III	IV
<i>мурунку кварталга салыштырмалуу пайыз менен</i>				
Бардык товарлар жана кызмат көрсөтүүлөр	101,8	99,6	98,6	100,5
Тамак-аш азыктары жана алкогольсуз суусундуктар	102,3	98,4	96,0	100,0
Нан азыктары жана акшак	99,2	99,5	98,8	101,6
Эт	101,1	99,4	99,8	100,7
Балык	101,3	100,0	100,6	101,5
Сүт азыктары, сыр жана жумуртка	102,3	96,7	98,4	101,2
Май жана тоң май	99,4	99,5	99,5	100,1
Жашылча жана жемиштер	115,3	93,4	78,6	94,6
Кант, джем, бал, шоколад жана конфеттер	98,5	101,2	101,9	97,8
Башка бышырылган азыктар	100,6	100,0	100,0	100,2
Алкоголсуз суусундуктар	100,2	100,0	99,9	99,7
Алкоголдук ичимдиктер, тамеки	106,8	101,8	100,9	100,9
Алкоголдук ичимдиктер	104,3	101,3	100,5	100,2
Тамеки	114,5	103,2	102,3	102,6
Кийим жана бут кийим	100,4	100,6	100,5	101,1
Кийим	100,3	100,7	100,3	101,0
Бут кийим, ондоону кошкондо	100,6	100,5	100,8	101,3
Турак жай кызмат көрсөтүүлөрү, суу, электр энергиясы, газ жана отундун башка түрлөрү	96,8	98,1	100,6	101,9
Турак жай үчүн ижара акысы	100,0	100,0	100,0	100,0
Турак жайларды күнүмдүк күтүү жана ондоо үчүн материалдар	98,3	101,9	101,0	100,7
Турак жайларды күнүмдүк күтүү жана ондоо үчүн кызмат көрсөтүүлөр	99,7	100,0	100,0	100,0
Суу менен камсыз кылуу	100,0	100,0	100,0	100,0
Электр энергиясы, газ жана отундун башка түрлөрү	96,2	97,5	100,6	102,2
Турмуш-тиричилик буюмдар, тиричилик техника	99,9	100,1	100,0	100,4
Эмерек жана пол каптагычтар	99,8	99,7	99,7	99,9
Турмуш-тиричилик текстиль буюмдары	99,9	100,8	100,4	100,0
Турмуш-тиричилик приборлор	100,0	100,2	100,0	100,2
Ашкана приборлору жана үй ичиндеги нерселер	99,9	100,0	100,0	100,9
Майда аспаптар	100,0	100,0	99,8	99,6
Кыска мөөнөттүк колдонуудагы турмуш-тиричилик товарлар	100,0	100,0	100,0	100,8
Саламаттыкты сактоо	100,8	100,0	100,0	100,2
Дары-дармектер, дарылоо жабдуулары	101,8	100,0	100,0	100,4
Амбулатордук кызмат көрсөтүүлөр	100,0	100,0	100,0	100,0
Транспорт	100,6	100,4	100,8	100,6
Автотранспортту сатып алуу	100,0	100,0	100,0	100,0
Жеке транспорттук каражаттарды пайдалануу	102,7	101,6	102,9	100,2
Транспорттук кызмат көрсөтүүлөр	100,0	100,0	100,0	100,9
Байланыш	109,3	105,9	100,0	100,2
Почта кызмат көрсөтүүлөрү	100,0	100,0	99,7	99,4
Телефон жана факс байланыштарынын кызмат көрсөтүүсү	109,4	106,0	100,0	100,2
Эс алууну жана маданий иш-чараларды уюштуруу	100,5	100,0	99,8	99,7
Аудиовизуалдык жабдуу жана фотоаппаратура	100,4	100,0	99,6	99,3
Эс алуу үчүн башка товарлар жана жабдуулар	100,2	100,0	100,0	100,0
Эс алуунун жана маданий иш-чараларды уюштуруу боюнча кызмат көрсөтүүлөр	102,9	100,0	100,0	100,0
Гезиттер, китептер жана кеңсе товарлары	100,0	100,0	99,9	99,8
Билим берүү	100,0	100,0	101,3	102,6
Ресторандар жана мейманканалар	100,2	100,2	100,4	100,8
Коомдук тамактануу	100,2	100,2	100,4	100,8
Мейманканалык тейлөө	100,0	100,0	100,0	100,0
Ар түрдүү товарлар жана кызмат көрсөтүүлөр	100,9	100,1	101,7	100,2
Жеке тейлөө	101,0	100,1	101,8	100,0
Жеке колдонулуучу башка буюмдар	100,0	100,7	100,3	102,9
Башка категорияларга киргизилбеген бөлөк кызмат көрсөтүүлөр	100,0	100,0	100,0	100,0

4.9-таблицанын уландысы

	I	II	III	IV
<i>мурунку жылдын тийиштүү кварталына карата пайыз менен</i>				
Бардык товарлар жана кызмат көрсөтүүлөр	104,1	101,0	101,0	100,4
Тамак-аш азыктары жана алкогольсуз суусундуктар	102,8	96,0	95,6	96,6
Нан азыктары жана акшак	100,7	99,6	98,5	99,0
Эт	107,6	102,4	101,0	101,0
Балык	103,5	105,2	105,9	103,5
Сүт азыктары, сыр жана жумуртка	98,5	101,2	103,9	98,5
Май жана тон май	98,8	98,1	98,3	98,6
Жашылча жана жемиштер	109,0	79,1	77,3	80,1
Кант, джем, бал, шоколад жана конфеттер	94,6	94,9	93,2	99,3
Башка бышырылган азыктар	101,1	101,0	100,9	100,8
Алкоголсуз суусундуктар	100,3	100,0	100,1	99,8
Алкоголдук ичимдиктер, тамеки	111,0	111,1	111,0	110,7
Алкоголдук ичимдиктер	105,8	106,9	106,9	106,4
Тамеки	127,3	124,2	124,0	124,1
Кийим жана бут кийим	101,3	101,5	101,7	102,6
Кийим	101,2	101,5	101,4	102,3
Бут кийим, ондоону кошкондо	101,4	101,7	102,3	103,2
Турак жай кызмат көрсөтүүлөрү, суу, электр энергиясы, газ жана отундун башка түрлөрү	109,9	107,6	108,7	97,3
Турак жай үчүн ижара акысы	100,0	100,0	100,0	100,0
Турак жайларды күнүмдүк күтүү жана ондоо үчүн материалдар	107,7	108,4	109,2	102,0
Турак жайларды күнүмдүк күтүү жана ондоо үчүн кызмат көрсөтүүлөр	99,6	99,6	99,6	99,7
Суу менен камсыз кылуу	100,0	100,0	100,0	100,0
Электр энергиясы, газ жана отундун башка түрлөрү	110,9	108,1	109,3	96,5
Турмуш-тиричилик буюмдар, тиричилик техника	100,3	100,2	100,1	100,5
Эмерек жана пол каптагычтар	100,0	99,6	99,3	99,3
Турмуш-тиричилик текстиль буюмдары	99,9	100,6	101,0	101,1
Турмуш-тиричилик приборлор	100,4	100,5	100,4	100,5
Ашкана приборлору жана үй ичиндеги нерселер	100,0	100,0	99,9	100,8
Майда аспаптар	105,5	103,4	100,2	99,4
Кыска мөөнөттүк колдонуудагы турмуш-тиричилик товарлар	100,2	100,0	100,0	100,8
Саламаттыкты сактоо	101,9	101,2	101,2	101,0
Дары-дармектер, дарылоо жабдуулары	105,0	103,2	103,0	102,2
Амбулатордук кызмат көрсөтүүлөр	100,1	100,0	100,0	100,0
Транспорт	102,1	102,0	102,5	102,5
Автотранспортту сатып алуу	100,0	100,0	100,0	100,0
Жеке транспорттук каражаттарды пайдалануу	107,3	108,5	111,4	107,5
Транспорттук кызмат көрсөтүүлөр	101,2	100,4	100,0	100,9
Байланыш	112,3	117,0	115,8	116,0
Почта кызмат көрсөтүүлөрү	100,0	100,0	99,7	99,0
Телефон жана факс байланыштарынын кызмат көрсөтүүсү	112,5	117,2	116,0	116,2
Эс алууну жана маданий иш-чараларды уюштуруу	103,1	103,5	102,9	100,0
Аудиовизуалдык жабдуу жана фотоаппаратура	100,9	100,8	100,3	99,3
Эс алуу үчүн башка товарлар жана жабдуулар	101,4	100,5	100,5	100,2
Эс алуунун жана маданий иш-чараларды уюштуруу боюнча кызмат көрсөтүүлөр	95,4	101,8	102,9	102,9
Гезиттер, китептер жана кеңсе товарлары	107,6	107,3	105,9	99,7
Билим берүү	101,9	101,9	102,6	104,0
Ресторандар жана мейманканалар	100,6	100,7	100,9	101,5
Коомдук тамактануу	100,6	100,7	100,9	101,5
Мейманканалык тейлөө	100,5	100,5	100,2	100,0
Ар түрдүү товарлар жана кызмат көрсөтүүлөр	99,9	100,5	103,0	102,9
Жеке тейлөө	99,8	100,5	103,3	102,9
Жеке колдонулуучу башка буюмдар	101,2	101,1	101,2	103,9
Башка категорияларга киргизилбеген бөлөк кызмат көрсөтүүлөр	100,0	100,0	100,0	100,0

4.9-таблицанын уландысы

	I	II	III	IV
		<i>пайыз менен</i>		
Бардык товарлар жана кызмат көрсөтүүлөр	101,2	99,2	98,1	101,8
Тамак-аш азыктары жана алкогольсуз суусундуктар	101,5	97,8	94,8	102,8
Нан азыктары жана акшак	99,7	98,6	99,7	102,1
Эт	101,0	99,2	100,0	100,6
Балык	100,0	100,0	101,9	99,7
Сүт азыктары, сыр жана жумуртка	100,3	96,0	99,3	103,8
Май жана тон май	99,8	99,3	99,8	100,3
Жашылча жана жемиштер	108,6	91,5	69,9	114,3
Кант, джем, бал, шоколад жана конфеттер	100,7	103,7	96,7	99,2
Башка бышырылган азыктар	100,2	100,0	100,0	100,5
Алкохолсуз суусундуктар	100,0	100,0	99,8	99,9
Алкохолдук ичимдиктер, тамеки	108,0	100,5	101,2	100,8
Алкохолдук ичимдиктер	105,6	100,0	100,7	100,0
Тамеки	115,5	102,1	102,4	102,9
Кийим жана бут кийим	100,3	100,8	100,7	101,7
Кийим	100,1	100,9	100,2	102,3
Бут кийим, ондоону кошкондо	100,7	100,4	101,6	100,5
Турак жай кызмат көрсөтүүлөрү, суу, электр энергиясы, газ жана отундун башка түрлөрү	92,9	99,6	101,0	102,0
Турак жай үчүн ижара акысы	100,0	100,0	100,0	100,0
Турак жайларды күнүмдүк күтүү жана ондоо үчүн материалдар	97,2	103,1	100,0	102,0
Турак жайларды күнүмдүк күтүү жана ондоо үчүн кызмат көрсөтүүлөр	100,0	100,0	100,0	100,0
Суу менен камсыз кылуу	100,0	100,0	100,0	100,0
Электр энергиясы, газ жана отундун башка түрлөрү	91,8	99,3	101,2	102,2
Турмуш-тиричилик буюмдар, тиричилик техника	100,0	100,2	99,9	100,7
Эмерек жана пол каптагычтар	99,8	99,7	99,5	100,7
Турмуш-тиричилик текстиль буюмдары	100,0	101,2	100,0	100,0
Турмуш-тиричилик приборлор	100,0	100,3	100,0	100,5
Ашкана приборлору жана үй ичиндеги нерселер	100,0	100,0	100,0	101,1
Майда аспаптар	100,0	100,0	99,4	100,0
Кыска мөөнөттүк колдонуудагы турмуш-тиричилик товарлар	100,0	100,0	100,1	100,9
Саламаттыкты сактоо	100,8	100,0	100,0	100,9
Дары-дармектер, дарылоо жабдуулары	101,7	100,0	100,0	101,9
Амбулатордук кызмат көрсөтүүлөр	100,0	100,0	100,0	100,0
Транспорт	100,3	100,8	100,5	100,5
Автотранспортту сатып алуу	100,0	100,0	100,0	100,0
Жеке транспорттук каражаттарды пайдалануу	101,1	102,7	101,6	100,0
Транспорттук кызмат көрсөтүүлөр	100,0	100,0	100,0	100,9
Байланыш	113,9	101,6	100,0	100,3
Почта кызмат көрсөтүүлөрү	100,0	100,0	99,0	100,0
Телефон жана факс байланыштарынын кызмат көрсөтүүсү	114,1	101,6	100,0	100,3
Эс алууну жана маданий иш-чараларды уюштуруу	100,4	100,0	99,5	100,0
Аудиовизуалдык жабдуу жана фотоаппаратура	100,2	100,0	98,9	100,0
Эс алуу үчүн башка товарлар жана жабдуулар	100,0	100,0	100,0	100,0
Эс алуунун жана маданий иш-чараларды уюштуруу боюнча кызмат көрсөтүүлөр	102,9	100,0	100,0	100,0
Гезиттер, китептер жана кеңсе товарлары	100,0	100,0	99,7	100,0
Билим берүү	100,0	100,0	104,0	100,0
Ресторандар жана мейманканалар	100,0	100,2	100,4	101,3
Коомдук тамактануу	100,0	100,2	100,4	101,3
Мейманканалык тейлөө	100,0	100,0	100,0	100,0
Ар түрдүү товарлар жана кызмат көрсөтүүлөр	100,0	100,2	101,6	100,3
Жеке тейлөө	100,0	100,1	101,8	100,0
Жеке колдонулуучу башка буюмдар	100,0	101,1	100,0	104,3
Башка категорияларга киргизилбеген бөлөк кызмат көрсөтүүлөр	100,0	100,0	100,0	100,0

4.10-таблица: 2018-ж. Чүй облусундагы товарлардын жана кызмат көрсөтүүлөрдүн керектөө бааларынын индекстери кварталдар боюнча

	I	II	III	IV
<i>мурунку кварталга салыштырмалуу пайыз менен</i>				
Бардык товарлар жана кызмат көрсөтүүлөр	102,3	99,9	97,8	100,2
Тамак-аш азыктары жана алкогольсуз суусундуктар	103,1	98,7	95,2	99,8
Нан азыктары жана акшак	100,3	101,6	100,0	98,5
Эт	100,3	100,1	99,4	99,0
Балык	98,5	101,6	96,0	100,9
Сүт азыктары, сыр жана жумуртка	99,6	94,8	97,8	103,1
Май жана тоң май	100,8	100,1	99,4	99,4
Жашылча жана жемиштер	120,3	89,4	71,6	103,6
Кант, джем, бал, шоколад жана конфеттер	98,4	103,6	99,9	100,5
Башка бышырылган азыктар	98,9	99,2	97,7	100,6
Алкооголсуз суусундуктар	100,9	100,9	100,9	100,6
Алкооголдук ичимдиктер, тамеки	102,9	101,9	100,7	100,7
Алкооголдук ичимдиктер	101,3	100,8	100,6	100,3
Тамеки	107,6	105,2	101,2	101,8
Кийим жана бут кийим	100,4	99,2	98,2	101,2
Кийим	100,7	99,3	98,1	101,0
Бут кийим, ондоону кошкондо	99,8	99,0	98,6	101,5
Турак жай кызмат көрсөтүүлөрү, суу, электр энергиясы, газ жана отундун башка түрлөрү	100,1	100,1	100,6	101,2
Турак жай үчүн ижара акысы	100,0	100,0	100,0	100,0
Турак жайларды күнүмдүк күтүү жана ондоо үчүн материалдар	97,7	103,4	104,2	98,5
Турак жайларды күнүмдүк күтүү жана ондоо үчүн кызмат көрсөтүүлөр	104,1	103,9	99,7	87,7
Суу менен камсыз кылуу	100,0	100,0	100,0	100,0
Электр энергиясы, газ жана отундун башка түрлөрү	100,1	99,6	100,3	102,3
Турмуш-тиричилик буюмдар, тиричилик техника	101,0	100,6	100,0	98,8
Эмерек жана пол каптагычтар	100,7	100,8	101,7	100,5
Турмуш-тиричилик текстиль буюмдары	102,0	100,8	99,9	99,4
Турмуш-тиричилик приборлор	100,8	101,2	100,9	100,6
Ашкана приборлору жана үй ичиндеги нерселер	101,2	101,5	98,3	99,3
Майда аспаптар	98,0	99,0	99,6	97,7
Кыска мөөнөттүк колдонуудагы турмуш-тиричилик товарлар	101,2	100,1	99,1	96,7
Саламаттыкты сактоо	101,6	101,2	101,3	101,2
Дары-дармектер, дарылоо жабдуулары	101,7	101,8	102,8	100,7
Амбулатордук кызмат көрсөтүүлөр	101,6	100,7	100,1	101,6
Транспорт	100,3	102,3	102,0	98,6
Автотранспортту сатып алуу	97,2	102,7	99,5	97,1
Жеке транспорттук каражаттарды пайдалануу	104,6	102,6	104,0	101,0
Транспорттук кызмат көрсөтүүлөр	99,3	102,2	101,4	97,7
Байланыш	109,3	105,9	100,0	100,2
Почта кызмат көрсөтүүлөрү	100,0	100,0	99,7	99,4
Телефон жана факс байланыштарынын кызмат көрсөтүүсү	109,4	106,0	100,0	100,2
Эс алууну жана маданий иш-чараларды уюштуруу	101,3	99,9	100,1	100,4
Аудиовизуалдык жабдуу жана фотоаппаратура	100,9	101,9	100,3	99,8
Эс алуу үчүн башка товарлар жана жабдуулар	101,9	100,9	97,7	100,7
Эс алуунун жана маданий иш-чараларды уюштуруу боюнча кызмат көрсөтүүлөр	106,6	100,0	100,0	100,0
Гезиттер, китептер жана кеңсе товарлары	99,8	97,8	100,9	101,0
Билим берүү	100,0	100,0	100,0	101,1
Ресторандар жана мейманканалар	104,0	98,9	95,6	100,9
Коомдук тамактануу	104,1	98,8	95,5	101,0
Мейманканалык тейлөө	100,0	100,0	100,0	98,5
Ар түрдүү товарлар жана кызмат көрсөтүүлөр	101,5	100,8	101,1	100,5
Жеке тейлөө	101,7	100,7	101,1	100,6
Жеке колдонулуучу башка буюмдар	100,4	101,8	101,1	99,5
Башка категорияларга киргизилбеген бөлөк кызмат көрсөтүүлөр	100,0	100,0	100,0	100,0

4.10-таблицанын уландысы

	I	II	III	IV
<i>мурунку жылдын тийиштүү кварталына карата пайыз менен</i>				
Бардык товарлар жана кызмат көрсөтүүлөр	103,2	102,0	101,1	100,2
Тамак-аш азыктары жана алкогольсүз суусундуктар	102,3	98,8	97,3	96,6
Нан азыктары жана акшак	99,1	101,9	102,9	100,4
Эт	110,1	108,8	104,0	98,9
Балык	94,8	101,0	97,4	97,0
Сүт азыктары, сыр жана жумуртка	99,1	100,7	98,4	95,3
Май жана тон май	97,2	99,6	101,1	99,7
Жашылча жана жемиштер	109,3	81,4	75,0	79,8
Кант, джем, бал, шоколад жана конфеттер	90,8	93,1	90,9	102,4
Башка бышырылган азыктар	95,1	94,3	94,8	96,5
Алкохолсүз суусундуктар	97,5	99,0	101,2	103,2
Алкохолдук ичимдиктер, тамеки	108,3	108,4	107,8	106,4
Алкохолдук ичимдиктер	103,7	103,7	103,4	103,0
Тамеки	122,2	122,5	120,9	116,5
Кийим жана бут кийим	97,8	98,4	98,3	99,0
Кийим	98,4	98,9	98,9	99,0
Бут кийим, ондоону кошкондо	96,8	97,4	97,1	98,9
Турак жай кызмат көрсөтүүлөрү, суу, электр энергиясы, газ жана отундун башка түрлөрү	104,8	105,7	105,0	102,0
Турак жай үчүн ижара акысы	100,0	100,0	100,0	100,0
Турак жайларды күнүмдүк күтүү жана ондоо үчүн материалдар	103,1	101,4	104,4	103,7
Турак жайларды күнүмдүк күтүү жана ондоо үчүн кызмат көрсөтүүлөр	115,0	119,5	112,3	94,6
Суу менен камсыз кылуу	100,0	100,0	100,0	100,0
Электр энергиясы, газ жана отундун башка түрлөрү	104,9	106,0	105,0	102,3
Турмуш-тиричилик буюмдар, тиричилик техника	100,4	101,1	102,1	100,4
Эмерек жана пол каптагычтар	102,0	101,7	103,9	103,7
Турмуш-тиричилик текстиль буюмдары	97,1	100,1	102,3	102,1
Турмуш-тиричилик приборлор	102,9	103,6	103,7	103,4
Ашкана приборлору жана үй ичиндеги нерселер	99,7	100,8	100,3	100,3
Майда аспаптар	96,9	95,9	96,3	94,3
Кыска мөөнөттүк колдонуудагы турмуш-тиричилик товарлар	100,6	101,1	101,6	97,1
Саламаттыкты сактоо	105,3	105,1	105,0	105,4
Дары-дармектер, дарылоо жабдуулары	108,6	108,9	107,8	107,2
Амбулатордук кызмат көрсөтүүлөр	104,1	103,4	103,0	104,1
Транспорт	102,6	104,1	103,5	103,2
Автотранспортту сатып алуу	98,8	99,0	97,6	96,4
Жеке транспорттук каражаттарды пайдалануу	107,3	109,9	114,8	112,7
Транспорттук кызмат көрсөтүүлөр	101,6	103,2	100,8	100,4
Байланыш	112,3	117,0	115,8	116,0
Почта кызмат көрсөтүүлөрү	100,0	100,0	99,7	99,0
Телефон жана факс байланыштарынын кызмат көрсөтүүсү	112,5	117,2	116,0	116,2
Эс алууну жана маданий иш-чараларды уюштуруу	103,9	102,4	102,3	101,7
Аудиовизуалдык жабдуу жана фотоаппаратура	104,8	104,2	104,7	102,9
Эс алуу үчүн башка товарлар жана жабдуулар	105,3	106,2	101,7	101,1
Эс алуунун жана маданий иш-чараларды уюштуруу боюнча кызмат көрсөтүүлөр	109,7	109,7	109,7	106,6
Гезиттер, китептер жана кеңсе товарлары	100,9	97,3	98,3	99,4
Билим берүү	112,9	112,9	108,2	101,1
Ресторандар жана мейманканалар	100,8	101,4	100,3	99,3
Коомдук тамактануу	101,1	101,6	100,4	99,3
Мейманканалык тейлөө	88,8	93,8	98,4	98,5
Ар түрдүү товарлар жана кызмат көрсөтүүлөр	102,2	102,4	103,6	104,0
Жеке тейлөө	102,0	102,2	103,5	104,2
Жеке колдонулуучу башка буюмдар	105,2	105,5	105,2	102,8
Башка категорияларга киргизилбеген бөлөк кызмат көрсөтүүлөр	100,0	100,0	100,0	100,0

4.10-таблицанын уландысы

	I	II	III	IV
		<i>пайыз менен</i>		
Бардык товарлар жана кызмат көрсөтүүлөр	101,5	99,6	97,0	101,7
Тамак-аш азыктары жана алкогольсуз суусундуктар	101,8	98,3	93,9	102,5
Нан азыктары жана акшак	100,4	101,2	98,7	100,0
Эт	100,4	100,4	99,0	98,9
Балык	99,0	101,3	94,8	102,9
Сүт азыктары, сыр жана жумуртка	95,9	95,3	100,1	103,5
Май жана тон май	100,5	100,0	98,5	100,5
Жашылча жана жемиштер	110,8	86,2	68,2	121,6
Кант, джем, бал, шоколад жана конфеттер	99,8	106,6	94,9	101,1
Башка бышырылган азыктар	98,7	99,3	97,4	102,9
Алкохолсуз суусундуктар	101,0	100,9	100,5	100,9
Алкохолдук ичимдиктер, тамеки	102,5	101,8	100,6	101,0
Алкохолдук ичимдиктер	101,4	100,8	100,3	100,8
Тамеки	105,5	104,7	101,4	101,7
Кийим жана бут кийим	99,5	98,8	98,9	101,6
Кийим	99,6	99,3	97,9	102,3
Бут кийим, ондоону кошкондо	99,4	97,9	101,1	100,3
Турак жай кызмат көрсөтүүлөрү, суу, электр энергиясы, газ жана отундун башка түрлөрү	99,6	100,2	100,6	100,6
Турак жай үчүн ижара акысы	100,0	100,0	100,0	100,0
Турак жайларды күнүмдүк күтүү жана ондоо үчүн материалдар	97,4	105,0	101,8	98,0
Турак жайларды күнүмдүк күтүү жана ондоо үчүн кызмат көрсөтүүлөр	106,2	100,0	99,0	85,6
Суу менен камсыз кылуу	100,0	100,0	100,0	100,0
Электр энергиясы, газ жана отундун башка түрлөрү	99,4	99,7	100,6	101,7
Турмуш-тиричилик буюмдар, тиричилик техника	100,5	100,7	99,1	99,5
Эмерек жана пол каптагычтар	100,6	101,2	101,6	100,0
Турмуш-тиричилик текстиль буюмдары	101,3	100,8	98,7	100,9
Турмуш-тиричилик приборлор	100,9	101,1	100,9	100,2
Ашкана приборлору жана үй ичиндеги нерселер	100,9	100,7	97,5	100,5
Майда аспаптар	97,3	99,6	99,0	97,4
Кыска мөөнөттүк колдонуудагы турмуш-тиричилик товарлар	100,1	100,2	97,5	98,2
Саламаттыкты сактоо	101,7	101,3	101,3	101,1
Дары-дармектер, дарылоо жабдуулары	101,3	102,9	102,3	100,0
Амбулатордук кызмат көрсөтүүлөр	102,0	100,0	100,4	102,0
Транспорт	98,3	105,4	96,8	101,9
Автотранспортту сатып алуу	98,8	102,6	98,7	96,5
Жеке транспорттук каражаттарды пайдалануу	103,0	104,4	101,6	100,8
Транспорттук кызмат көрсөтүүлөр	96,2	106,4	94,3	103,4
Байланыш	113,9	101,6	100,0	100,3
Почта кызмат көрсөтүүлөрү	100,0	100,0	99,0	100,0
Телефон жана факс байланыштарынын кызмат көрсөтүүсү	114,1	101,6	100,0	100,3
Эс алууну жана маданий иш-чараларды уюштуруу	101,2	99,4	100,5	100,4
Аудиовизуалдык жабдуу жана фотоаппаратура	101,0	101,5	99,8	100,2
Эс алуу үчүн башка товарлар жана жабдуулар	102,1	100,3	97,1	100,7
Эс алуунун жана маданий иш-чараларды уюштуруу боюнча кызмат көрсөтүүлөр	105,2	100,0	100,0	100,0
Гезиттер, китептер жана кеңсе товарлары	99,8	96,8	102,8	100,6
Билим берүү	100,0	100,0	100,0	101,1
Ресторандар жана мейманканалар	102,6	95,9	96,5	103,8
Коомдук тамактануу	102,7	95,8	96,4	103,9
Мейманканалык тейлөө	100,0	100,0	100,0	97,8
Ар түрдүү товарлар жана кызмат көрсөтүүлөр	100,2	100,9	101,2	100,1
Жеке тейлөө	100,2	100,8	101,4	100,1
Жеке колдонулуучу башка буюмдар	100,5	103,1	99,3	99,7
Башка категорияларга киргизилбеген бөлөк кызмат көрсөтүүлөр	100,0	100,0	100,0	100,0

4.11-таблица: 2018-ж. Бишкек шаарындагы товарлардын жана кызмат көрсөтүүлөрдүн керектөө бааларынын индекстери кварталдар боюнча

	I	II	III	IV
<i>мурунку кварталга салыштырмалуу пайыз менен</i>				
Бардык товарлар жана кызмат көрсөтүүлөр	101,4	99,1	98,7	100,7
Тамак-аш азыктары жана алкогольсуз суусундуктар	101,3	97,8	96,6	101,1
Нан азыктары жана акшак	99,6	99,1	99,6	100,7
Эт	100,6	99,8	99,9	99,0
Балык	95,7	99,7	102,8	100,9
Сүт азыктары, сыр жана жумуртка	102,1	95,4	98,2	107,0
Май жана тоң май	99,3	99,8	99,8	98,4
Жашылча жана жемиштер	109,5	89,8	79,8	106,0
Кант, джем, бал, шоколад жана конфеттер	97,6	101,8	99,3	101,5
Башка бышырылган азыктар	101,0	99,6	99,4	100,9
Алкоголсуз суусундуктар	100,1	99,7	98,7	100,6
Алкоголдук ичимдиктер, тамеки	105,4	100,8	100,0	100,0
Алкоголдук ичимдиктер	101,8	101,1	100,0	99,8
Тамеки	115,8	100,1	100,0	100,7
Кийим жана бут кийим	100,1	99,6	98,9	101,9
Кийим	100,1	99,3	99,2	103,0
Бут кийим, ондоону кошкондо	100,1	100,2	98,3	99,6
Турак жай кызмат көрсөтүүлөрү, суу, электр энергиясы, газ жана отундун башка түрлөрү	98,2	98,7	99,7	102,9
Турак жай үчүн ижара акысы	100,0	100,0	100,0	100,0
Турак жайларды күнүмдүк күтүү жана ондоо үчүн материалдар	99,8	99,1	100,3	104,3
Турак жайларды күнүмдүк күтүү жана ондоо үчүн кызмат көрсөтүүлөр	95,1	102,2	100,3	101,4
Суу менен камсыз кылуу	100,0	100,0	100,0	100,0
Электр энергиясы, газ жана отундун башка түрлөрү	98,1	98,4	99,6	103,1
Турмуш-тиричилик буюмдар, тиричилик техника	99,6	99,5	99,5	100,1
Эмерек жана пол каптагычтар	100,7	99,7	99,1	100,9
Турмуш-тиричилик текстиль буюмдары	99,9	99,1	100,5	101,4
Турмуш-тиричилик приборлор	98,6	98,7	98,9	98,8
Ашкана приборлору жана үй ичиндеги нерселер	98,7	97,8	99,9	99,5
Майда аспаптар	98,1	92,4	94,3	99,6
Кыска мөөнөттүк колдонуудагы турмуш-тиричилик товарлар	99,7	101,4	99,9	99,8
Саламаттыкты сактоо	99,5	100,9	102,3	99,7
Дары-дармектер, дарылоо жабдуулары	99,5	99,4	100,1	100,8
Амбулатордук кызмат көрсөтүүлөр	99,6	102,1	104,0	98,9
Транспорт	102,8	99,5	105,7	96,3
Автотранспортту сатып алуу	99,0	99,5	98,5	101,2
Жеке транспорттук каражаттарды пайдалануу	104,7	103,0	102,9	101,2
Транспорттук кызмат көрсөтүүлөр	102,7	98,1	108,0	93,6
Байланыш	109,3	105,9	100,0	100,2
Почта кызмат көрсөтүүлөрү	100,0	100,0	99,7	99,4
Телефон жана факс байланыштарынын кызмат көрсөтүүсү	109,4	106,0	100,0	100,2
Эс алууну жана маданий иш-чараларды уюштуруу	99,6	99,5	98,4	99,9
Аудиовизуалдык жабдуу жана фотоаппаратура	99,8	97,5	95,1	99,2
Эс алуу үчүн башка товарлар жана жабдуулар	100,6	98,7	99,5	101,9
Эс алуунун жана маданий иш-чараларды уюштуруу боюнча кызмат көрсөтүүлөр	97,4	104,0	100,9	99,8
Гезиттер, китептер жана кеңсе товарлары	99,7	100,1	99,9	99,8
Билим берүү	100,1	99,8	102,3	99,2
Ресторандар жана мейманканалар	101,2	99,0	98,3	98,8
Коомдук тамактануу	101,3	99,0	98,3	98,8
Мейманканалык тейлөө	97,1	101,6	98,9	99,4
Ар түрдүү товарлар жана кызмат көрсөтүүлөр	100,4	101,2	100,8	100,6
Жеке тейлөө	100,3	101,1	100,9	100,6
Жеке колдонулуучу башка буюмдар	101,6	103,4	101,4	100,5
Башка категорияларга киргизилбеген бөлөк кызмат көрсөтүүлөр	100,0	100,0	98,9	99,5

4.11-таблицанын уландысы

	I	II	III	IV
<i>мурунку жылдын тийиштүү кварталына карата пайыз менен</i>				
Бардык товарлар жана кызмат көрсөтүүлөр	101,9	100,6	100,5	99,9
Тамак-аш азыктары жана алкогольсуз суусундуктар	100,2	96,1	96,3	96,8
Нан азыктары жана акшак	98,4	97,8	98,1	99,1
Эт	106,7	106,4	104,0	99,3
Балык	100,1	92,3	96,3	99,0
Сүт азыктары, сыр жана жумуртка	96,3	97,2	99,3	102,4
Май жана тон май	99,4	99,6	99,5	97,3
Жашылча жана жемиштер	101,0	78,7	80,0	83,2
Кант, джем, бал, шоколад жана конфеттер	91,5	92,3	90,2	100,1
Башка бышырылган азыктар	95,9	97,6	100,3	101,0
Алкохолсуз суусундуктар	101,5	101,0	98,9	99,1
Алкохолдук ичимдиктер, тамеки	102,3	107,0	107,2	106,4
Алкохолдук ичимдиктер	95,2	102,8	103,1	102,8
Тамеки	124,1	119,3	119,0	116,8
Кийим жана бут кийим	100,5	100,7	99,5	100,5
Кийим	99,6	100,4	99,6	101,6
Бут кийим, ондоону кошкондо	102,3	101,3	99,2	98,2
Турак жай кызмат көрсөтүүлөрү, суу, электр энергиясы, газ жана отундун башка түрлөрү	101,9	102,2	103,0	99,5
Турак жай үчүн ижара акысы	100,0	100,0	100,0	100,0
Турак жайларды күнүмдүк күтүү жана ондоо үчүн материалдар	103,6	101,7	101,1	103,5
Турак жайларды күнүмдүк күтүү жана ондоо үчүн кызмат көрсөтүүлөр	105,2	103,9	100,0	98,9
Суу менен камсыз кылуу	100,0	100,0	100,0	100,0
Электр энергиясы, газ жана отундун башка түрлөрү	101,8	102,4	103,5	99,1
Турмуш-тиричилик буюмдар, тиричилик техника	96,6	97,9	98,3	98,6
Эмерек жана пол каптагычтар	96,4	98,9	99,2	100,4
Турмуш-тиричилик текстиль буюмдары	98,9	99,6	101,3	100,9
Турмуш-тиричилик приборлор	90,6	93,9	94,7	95,1
Ашкана приборлору жана үй ичиндеги нерселер	98,7	95,5	96,3	95,9
Майда аспаптар	94,5	91,4	86,5	85,1
Кыска мөөнөттүк колдонуудагы турмуш-тиричилик товарлар	98,0	100,0	100,2	100,8
Саламаттыкты сактоо	103,1	103,4	102,1	102,5
Дары-дармектер, дарылоо жабдуулары	102,9	101,2	99,2	99,9
Амбулатордук кызмат көрсөтүүлөр	103,3	105,0	104,8	104,6
Транспорт	105,7	104,9	107,5	104,2
Автотранспортту сатып алуу	103,5	105,4	102,7	98,2
Жеке транспорттук каражаттарды пайдалануу	106,4	109,4	113,7	112,4
Транспорттук кызмат көрсөтүүлөр	105,6	102,8	106,1	101,9
Байланыш	112,3	117,0	115,8	116,0
Почта кызмат көрсөтүүлөрү	100,0	100,0	99,7	99,0
Телефон жана факс байланыштарынын кызмат көрсөтүүсү	112,5	117,2	116,0	116,2
Эс алууну жана маданий иш-чараларды уюштуруу	103,2	101,6	99,6	97,4
Аудиовизуалдык жабдуу жана фотоаппаратура	97,7	95,8	92,1	91,7
Эс алуу үчүн башка товарлар жана жабдуулар	108,3	104,3	101,6	100,7
Эс алуунун жана маданий иш-чараларды уюштуруу боюнча кызмат көрсөтүүлөр	103,7	101,3	102,4	102,1
Гезиттер, китептер жана кеңсе товарлары	106,1	105,7	104,2	99,4
Билим берүү	103,6	103,5	103,2	101,3
Ресторандар жана мейманканалар	117,7	113,1	102,8	97,3
Коомдук тамактануу	118,0	113,2	102,8	97,3
Мейманканалык тейлөө	104,5	108,0	102,7	97,0
Ар түрдүү товарлар жана кызмат көрсөтүүлөр	101,4	102,2	102,9	103,0
Жеке тейлөө	101,3	101,9	102,7	102,9
Жеке колдонулуучу башка буюмдар	103,6	106,9	108,4	107,0
Башка категорияларга киргизилбеген бөлөк кызмат көрсөтүүлөр	100,0	100,0	98,9	98,4

4.11-таблицанын уландысы

	I	II	III	IV
		<i>пайыз менен</i>		
Бардык товарлар жана кызмат көрсөтүүлөр	101,1	98,6	99,1	101,4
Тамак-аш азыктары жана алкогольсуз суусундуктар	100,5	97,1	96,9	102,9
Нан азыктары жана акшак	99,1	99,4	99,8	101,9
Эт	100,8	100,3	98,7	99,9
Балык	93,5	106,2	101,6	100,4
Сүт азыктары, сыр жана жумуртка	100,1	95,2	100,4	107,0
Май жана тон май	99,0	100,1	99,6	98,3
Жашылча жана жемиштер	105,8	82,7	82,9	116,5
Кант, джем, бал, шоколад жана конфеттер	98,2	104,8	96,5	100,3
Башка бышырылган азыктар	100,7	99,9	99,8	100,4
Алкохолсуз суусундуктар	99,7	99,8	98,9	101,0
Алкохолдук ичимдиктер, тамеки	105,8	100,1	99,9	100,3
Алкохолдук ичимдиктер	102,9	100,2	99,8	100,0
Тамеки	114,1	100,0	100,0	101,0
Кийим жана бут кийим	99,8	99,6	99,0	102,3
Кийим	99,8	99,4	99,7	103,0
Бут кийим, ондоону кошкондо	99,9	100,0	97,6	100,8
Турак жай кызмат көрсөтүүлөрү, суу, электр энергиясы, газ жана отундун башка түрлөрү	98,1	98,9	100,4	103,2
Турак жай үчүн ижара акысы	100,0	100,0	100,0	100,0
Турак жайларды күнүмдүк күтүү жана ондоо үчүн материалдар	99,5	98,9	101,0	104,8
Турак жайларды күнүмдүк күтүү жана ондоо үчүн кызмат көрсөтүүлөр	93,1	104,9	98,7	102,1
Суу менен камсыз кылуу	100,0	100,0	100,0	100,0
Электр энергиясы, газ жана отундун башка түрлөрү	98,0	98,5	100,5	103,4
Турмуш-тиричилик буюмдар, тиричилик техника	99,3	99,3	100,0	100,1
Эмерек жана пол каптагычтар	100,7	99,4	99,4	101,9
Турмуш-тиричилик текстиль буюмдары	98,8	99,8	101,4	100,4
Турмуш-тиричилик приборлор	98,6	98,8	98,8	99,1
Ашкана приборлору жана үй ичиндеги нерселер	97,8	98,0	100,5	99,2
Майда аспаптар	99,0	88,2	98,9	99,6
Кыска мөөнөттүк колдонуудагы турмуш-тиричилик товарлар	99,7	101,0	100,2	99,8
Саламаттыкты сактоо	99,7	101,8	101,4	99,1
Дары-дармектер, дарылоо жабдуулары	99,3	100,1	99,7	101,4
Амбулатордук кызмат көрсөтүүлөр	100,1	103,2	102,7	97,4
Транспорт	102,0	99,0	108,7	94,2
Автотранспортту сатып алуу	96,6	101,1	99,3	102,0
Жеке транспорттук каражаттарды пайдалануу	103,8	105,2	100,0	101,3
Транспорттук кызмат көрсөтүүлөр	102,1	96,1	114,3	90,2
Байланыш	113,9	101,6	100,0	100,3
Почта кызмат көрсөтүүлөрү	100,0	100,0	99,0	100,0
Телефон жана факс байланыштарынын кызмат көрсөтүүсү	114,1	101,6	100,0	100,3
Эс алууну жана маданий иш-чараларды уюштуруу	99,4	99,2	98,4	100,7
Аудиовизуалдык жабдуу жана фотоаппаратура	99,5	96,9	95,5	99,2
Эс алуу үчүн башка товарлар жана жабдуулар	100,3	98,1	99,5	106,2
Эс алуунун жана маданий иш-чараларды уюштуруу боюнча кызмат көрсөтүүлөр	98,4	105,3	100,0	100,0
Гезиттер, китептер жана кеңсе товарлары	99,4	99,8	99,7	100,0
Билим берүү	99,6	99,7	103,5	98,1
Ресторандар жана мейманканалар	100,0	99,0	97,6	99,3
Коомдук тамактануу	100,1	99,0	97,6	99,4
Мейманканалык тейлөө	95,0	102,4	98,2	98,8
Ар түрдүү товарлар жана кызмат көрсөтүүлөр	100,1	101,7	100,6	100,9
Жеке тейлөө	100,1	101,7	100,6	100,9
Жеке колдонулуучу башка буюмдар	100,8	103,7	101,1	101,0
Башка категорияларга киргизилбеген бөлөк кызмат көрсөтүүлөр	100,0	100,0	98,4	100,0

4.12-таблица: 2018-ж. Ош шаарындагы товарлардын жана кызмат көрсөтүүлөрдүн керектөө бааларынын индекстери кварталдар боюнча

	I	II	III	IV
<i>мурунку кварталга салыштырмалуу пайыз менен</i>				
Бардык товарлар жана кызмат көрсөтүүлөр	102,2	98,9	99,2	101,3
Тамак-аш азыктары жана алкогольсуз суусундуктар	102,6	96,3	97,5	102,4
Нан азыктары жана акшак	100,2	98,5	99,5	99,5
Эт	99,9	98,9	100,5	102,8
Балык	101,0	99,1	99,3	100,0
Сүт азыктары, сыр жана жумуртка	106,8	94,7	94,6	104,3
Май жана тоң май	100,6	99,9	99,3	100,6
Жашылча жана жемиштер	114,9	85,6	86,6	108,8
Кант, джем, бал, шоколад жана конфеттер	99,5	96,2	98,2	105,7
Башка бышырылган азыктар	101,8	99,6	102,8	102,1
Алкоголсуз суусундуктар	100,5	102,0	100,4	102,3
Алкоголдук ичимдиктер, тамеки	107,3	100,3	100,0	100,3
Алкоголдук ичимдиктер	103,6	100,3	100,0	100,1
Тамеки	118,2	100,3	100,0	100,9
Кийим жана бут кийим	101,3	102,4	101,4	102,0
Кийим	101,5	102,1	101,0	101,6
Бут кийим, ондоону кошкондо	100,9	102,8	102,1	102,8
Турак жай кызмат көрсөтүүлөрү, суу, электр энергиясы, газ жана отундун башка түрлөрү	98,5	97,0	99,8	99,1
Турак жай үчүн ижара акысы	100,0	100,0	100,0	100,0
Турак жайларды күнүмдүк күтүү жана ондоо үчүн материалдар	101,0	98,6	99,0	101,3
Турак жайларды күнүмдүк күтүү жана ондоо үчүн кызмат көрсөтүүлөр	100,0	96,4	98,1	100,0
Суу менен камсыз кылуу	118,9	100,0	100,0	100,0
Электр энергиясы, газ жана отундун башка түрлөрү	96,7	96,7	100,0	98,7
Турмуш-тиричилик буюмдар, тиричилик техника	101,3	101,4	100,5	100,2
Эмерек жана пол каптагычтар	101,3	100,8	102,1	102,8
Турмуш-тиричилик текстиль буюмдары	101,1	102,5	101,1	101,2
Турмуш-тиричилик приборлор	101,1	102,6	100,7	100,7
Ашкана приборлору жана үй ичиндеги нерселер	101,0	101,3	100,1	100,7
Майда аспаптар	102,6	100,7	100,0	100,0
Кыска мөөнөттүк колдонуудагы турмуш-тиричилик товарлар	101,5	100,9	99,3	97,5
Саламаттыкты сактоо	100,0	100,1	100,0	100,5
Дары-дармектер, дарылоо жабдуулары	99,9	100,3	100,0	101,1
Амбулатордук кызмат көрсөтүүлөр	100,0	100,0	100,0	100,0
Транспорт	99,4	105,4	102,1	101,5
Автотранспортту сатып алуу	98,8	126,6	100,0	100,0
Жеке транспорттук каражаттарды пайдалануу	103,8	100,9	102,1	101,6
Транспорттук кызмат көрсөтүүлөр	98,1	103,8	102,6	101,7
Байланыш	109,3	105,9	100,0	100,2
Почта кызмат көрсөтүүлөрү	100,0	100,0	99,7	99,4
Телефон жана факс байланыштарынын кызмат көрсөтүүсү	109,4	106,0	100,0	100,2
Эс алууну жана маданий иш-чараларды уюштуруу	100,6	99,6	102,0	102,9
Аудиовизуалдык жабдуу жана фотоаппаратура	100,7	101,4	100,5	100,2
Эс алуу үчүн башка товарлар жана жабдуулар	101,3	100,6	100,3	101,3
Эс алуунун жана маданий иш-чараларды уюштуруу боюнча кызмат көрсөтүүлөр	100,8	94,5	109,3	116,9
Гезиттер, китептер жана кеңсе товарлары	100,1	99,3	101,6	101,0
Билим берүү	100,0	100,0	99,5	98,8
Ресторандар жана мейманканалар	100,0	98,6	99,2	100,0
Коомдук тамактануу	100,0	98,3	99,1	100,0
Мейманканалык тейлөө	100,0	111,4	102,4	101,2
Ар түрдүү товарлар жана кызмат көрсөтүүлөр	101,4	100,9	99,7	99,5
Жеке тейлөө	101,3	100,9	99,7	99,4
Жеке колдонулуучу башка буюмдар	102,9	101,3	100,7	101,2
Башка категорияларга киргизилбеген бөлөк кызмат көрсөтүүлөр	100,0	100,0	100,0	100,0

4.12-таблицанын уландысы

	I	II	III	IV
<i>мурунку жылдын тийиштүү кварталына карата пайыз менен</i>				
Бардык товарлар жана кызмат көрсөтүүлөр	105,0	102,4	102,0	101,6
Тамак-аш азыктары жана алкогольсуз суусундуктар	101,7	96,1	95,8	98,7
Нан азыктары жана акшак	99,1	97,7	99,1	97,7
Эт	109,0	104,1	100,0	102,2
Балык	104,7	102,9	100,0	99,4
Сүт азыктары, сыр жана жумуртка	106,1	103,2	102,3	99,8
Май жана тон май	92,4	98,0	99,2	100,4
Жашылча жана жемиштер	102,8	78,7	78,8	92,7
Кант, джем, бал, шоколад жана конфеттер	99,1	94,6	89,9	99,4
Башка бышырылган азыктар	104,4	99,7	106,1	106,4
Алкохолсуз суусундуктар	98,1	102,3	104,7	105,3
Алкохолдук ичимдиктер, тамеки	113,6	113,4	112,5	107,9
Алкохолдук ичимдиктер	107,7	108,7	109,8	103,9
Тамеки	130,4	126,6	121,0	119,6
Кийим жана бут кийим	109,6	108,6	108,0	107,3
Кийим	110,0	109,2	107,8	106,4
Бут кийим, ондоону кошкондо	108,7	107,4	108,4	109,0
Турак жай кызмат көрсөтүүлөрү, суу, электр энергиясы, газ жана отундун башка түрлөрү	104,2	100,3	99,8	94,5
Турак жай үчүн ижара акысы	100,0	100,0	100,0	100,0
Турак жайларды күнүмдүк күтүү жана ондоо үчүн материалдар	96,3	98,3	101,6	99,8
Турак жайларды күнүмдүк күтүү жана ондоо үчүн кызмат көрсөтүүлөр	142,2	136,4	107,2	94,5
Суу менен камсыз кылуу	118,9	118,9	118,9	118,9
Электр энергиясы, газ жана отундун башка түрлөрү	102,7	98,1	98,0	92,3
Турмуш-тиричилик буюмдар, тиричилик техника	106,7	106,8	106,2	103,4
Эмерек жана пол каптагычтар	107,8	107,0	107,2	107,1
Турмуш-тиричилик текстиль буюмдары	109,6	110,4	110,1	106,0
Турмуш-тиричилик приборлор	107,6	107,5	106,2	105,2
Ашкана приборлору жана үй ичиндеги нерселер	108,7	108,5	108,1	103,2
Майда аспаптар	102,2	102,8	103,7	103,4
Кыска мөөнөттүк колдонуудагы турмуш-тиричилик товарлар	103,7	104,1	103,0	99,1
Саламаттыкты сактоо	112,0	111,0	110,7	100,5
Дары-дармектер, дарылоо жабдуулары	103,6	101,1	100,4	101,3
Амбулатордук кызмат көрсөтүүлөр	116,6	116,6	116,6	100,0
Транспорт	104,5	110,9	111,4	108,5
Автотранспортту сатып алуу	110,7	140,1	133,5	125,2
Жеке транспорттук каражаттарды пайдалануу	110,7	111,1	113,8	108,8
Транспорттук кызмат көрсөтүүлөр	100,9	106,1	107,4	106,3
Байланыш	112,3	117,0	115,8	116,0
Почта кызмат көрсөтүүлөрү	100,0	100,0	99,7	99,0
Телефон жана факс байланыштарынын кызмат көрсөтүүсү	112,5	117,2	116,0	116,2
Эс алууну жана маданий иш-чараларды уюштуруу	107,1	106,9	107,6	105,0
Аудиовизуалдык жабдуу жана фотоаппаратура	104,6	105,6	105,1	102,8
Эс алуу үчүн башка товарлар жана жабдуулар	111,0	111,1	111,4	103,6
Эс алуунун жана маданий иш-чараларды уюштуруу боюнча кызмат көрсөтүүлөр	111,3	106,8	123,7	121,8
Гезиттер, китептер жана кеңсе товарлары	106,6	106,6	104,5	102,1
Билим берүү	103,4	103,4	101,7	98,3
Ресторандар жана мейманканалар	96,8	95,1	96,6	97,9
Коомдук тамактануу	96,5	94,5	96,1	97,5
Мейманканалык тейлөө	105,2	115,8	113,1	115,3
Ар түрдүү товарлар жана кызмат көрсөтүүлөр	103,8	104,4	104,6	101,5
Жеке тейлөө	103,7	104,2	104,6	101,2
Жеке колдонулуучу башка буюмдар	108,4	108,5	107,9	106,3
Башка категорияларга киргизилбеген бөлөк кызмат көрсөтүүлөр	100,0	100,0	100,0	100,0

4.12-таблицанын уландысы

	I	II	III	IV
		<i>пайыз менен</i>		
Бардык товарлар жана кызмат көрсөтүүлөр	100,6	98,8	99,9	101,6
Тамак-аш азыктары жана алкогольсуз суусундуктар	99,5	96,5	99,1	103,0
Нан азыктары жана акшак	99,0	99,0	99,1	101,0
Эт	98,5	99,9	101,7	102,0
Балык	101,1	98,2	99,9	100,0
Сүт азыктары, сыр жана жумуртка	98,8	97,3	95,3	107,1
Май жана тон май	99,0	100,9	99,3	100,3
Жашылча жана жемиштер	103,8	81,4	96,8	108,9
Кант, джем, бал, шоколад жана конфеттер	97,0	99,5	95,7	106,3
Башка бышырылган азыктар	100,4	98,5	105,1	100,8
Алкохолсуз суусундуктар	98,3	103,7	100,0	102,8
Алкохолдук ичимдиктер, тамеки	105,7	99,8	100,1	100,4
Алкохолдук ичимдиктер	101,2	99,8	100,1	100,1
Тамеки	118,5	100,0	100,0	101,2
Кийим жана бут кийим	101,3	102,1	101,5	102,3
Кийим	101,7	101,8	100,5	102,5
Бут кийим, ондоону кошкондо	100,7	102,6	103,5	102,0
Турак жай кызмат көрсөтүүлөрү, суу, электр энергиясы, газ жана отундун башка түрлөрү	94,8	98,4	100,0	101,0
Турак жай үчүн ижара акысы	100,0	100,0	100,0	100,0
Турак жайларды күнүмдүк күтүү жана ондоо үчүн материалдар	101,0	97,5	99,9	101,3
Турак жайларды күнүмдүк күтүү жана ондоо үчүн кызмат көрсөтүүлөр	100,0	94,5	100,0	100,0
Суу менен камсыз кылуу	118,9	100,0	100,0	100,0
Электр энергиясы, газ жана отундун башка түрлөрү	92,5	98,5	100,1	101,1
Турмуш-тиричилик буюмдар, тиричилик техника	101,2	101,1	100,1	100,6
Эмерек жана пол каптагычтар	100,7	100,5	103,7	101,5
Турмуш-тиричилик текстиль буюмдары	100,7	102,6	101,1	101,6
Турмуш-тиричилик приборлор	100,6	102,6	100,9	100,0
Ашкана приборлору жана үй ичиндеги нерселер	100,3	101,3	100,3	101,2
Майда аспаптар	102,3	100,0	100,0	100,0
Кыска мөөнөттүк колдонуудагы турмуш-тиричилик товарлар	102,2	100,1	97,0	99,6
Саламаттыкты сактоо	100,2	99,9	100,2	100,6
Дары-дармектер, дарылоо жабдуулары	100,4	99,7	100,4	101,4
Амбулатордук кызмат көрсөтүүлөр	100,0	100,0	100,0	100,0
Транспорт	99,9	105,5	102,0	99,5
Автотранспортту сатып алуу	100,0	126,6	100,0	100,0
Жеке транспорттук каражаттарды пайдалануу	99,9	102,7	100,9	101,8
Транспорттук кызмат көрсөтүүлөр	99,8	103,2	103,0	98,3
Байланыш	113,9	101,6	100,0	100,3
Почта кызмат көрсөтүүлөрү	100,0	100,0	99,0	100,0
Телефон жана факс байланыштарынын кызмат көрсөтүүсү	114,1	101,6	100,0	100,3
Эс алууну жана маданий иш-чараларды уюштуруу	100,2	99,6	104,4	99,8
Аудиовизуалдык жабдуу жана фотоаппаратура	101,0	101,0	100,3	99,9
Эс алуу үчүн башка товарлар жана жабдуулар	101,0	100,2	100,4	102,7
Эс алуунун жана маданий иш-чараларды уюштуруу боюнча кызмат көрсөтүүлөр	100,0	94,5	127,8	100,0
Гезиттер, китептер жана кеңсе товарлары	99,4	99,7	102,3	98,4
Билим берүү	100,0	100,0	98,4	99,8
Ресторандар жана мейманканалар	100,0	97,8	100,1	100,0
Коомдук тамактануу	100,0	97,4	100,0	100,0
Мейманканалык тейлөө	100,0	111,4	103,6	100,0
Ар түрдүү товарлар жана кызмат көрсөтүүлөр	101,4	100,1	99,4	99,4
Жеке тейлөө	101,4	100,1	99,3	99,2
Жеке колдонулуучу башка буюмдар	102,2	101,1	100,9	100,8
Башка категорияларга киргизилбеген бөлөк кызмат көрсөтүүлөр	100,0	100,0	100,0	100,0

5.1-таблица: 2018-ж. товарлардын жана кызмат көрсөтүүлөрдүн КБИСи айлар боюнча

(пайыз менен мурунку айга карата)

	январь	февраль	март	апрель	май	июнь
Бардык товарлар жана кызмат көрсөтүүлөр	100,6	100,9	99,7	99,5	99,5	99,8
Тамак-аш азыктары жана алкогольсуз суусундуктар	100,6	100,4	99,5	98,7	98,9	99,5
Нан азыктары жана акшак	99,9	99,7	99,6	99,8	99,8	100,1
Эт	100,7	99,8	100,0	99,7	100,0	100,4
Балык	101,8	96,3	99,0	100,6	102,6	100,0
Сүт азыктары, сыр жана жумуртка	101,3	99,7	98,0	97,3	98,4	98,9
Май жана тон май	99,8	99,7	99,8	100,0	100,0	99,9
Жашылча жана жемиштер	102,7	103,9	98,8	94,2	93,5	95,1
Кант, джем, бал, шоколад жана конфеттер	99,0	99,7	100,0	99,7	100,6	103,1
Башка бышырылган азыктар	100,6	100,3	99,8	99,8	100,0	99,9
Алкоголсуз суусундуктар	100,0	100,0	99,6	100,4	100,2	99,9
Алкоголдук ичимдиктер, тамеки	103,8	101,1	100,5	100,2	100,1	100,2
Алкоголдук ичимдиктер	100,8	101,1	100,6	100,1	100,1	100,2
Тамеки	112,7	101,3	100,4	100,5	100,1	100,1
Кийим жана бут кийим	100,3	100,1	100,1	100,1	100,3	99,9
Кийим	100,3	100,1	100,2	99,9	100,2	100,1
Бут кийим, ондоону кошкондо	100,1	100,0	100,0	100,4	100,7	99,6
Турак жай кызмат көрсөтүүлөрү, суу, электр энергиясы, газ жана отундун башка түрлөрү	98,9	99,4	99,0	99,4	99,1	100,0
Турак жай үчүн ижара акысы	100,0	100,0	100,0	100,0	100,0	100,0
Турак жайларды күнүмдүк күтүү жана ондоо үчүн материалдар	99,2	99,9	100,2	99,7	99,9	100,3
Турак жайларды күнүмдүк күтүү жана ондоо үчүн кызмат көрсөтүүлөр	99,7	97,2	100,4	101,4	100,8	100,0
Суу менен камсыз кылуу	104,2	100,0	100,3	100,0	100,0	100,0
Электр энергиясы, газ жана отундун башка түрлөрү	98,5	99,4	98,7	99,2	98,9	99,9
Турмуш-тиричилик буюмдар, тиричилик техника	100,1	99,8	100,0	100,3	99,7	99,9
Эмерек жана пол каптагычтар	100,6	100,2	100,0	100,1	99,9	100,0
Турмуш-тиричилик текстиль буюмдары	100,3	99,9	99,5	100,2	100,1	100,0
Турмуш-тиричилик приборлор	99,8	99,7	99,9	100,0	100,0	99,9
Ашкана приборлору жана үй ичиндеги нерселер	100,0	99,6	99,7	100,3	98,9	99,9
Майда аспаптар	100,2	99,4	100,3	99,9	95,0	99,0
Кыска мөөнөттүк колдонуудагы турмуш-тиричилик товарлар	100,0	99,8	100,3	100,7	100,1	99,8
Саламаттыкты сактоо	100,1	100,3	99,9	100,1	100,9	100,1
Дары-дармектер, дарылоо жабдуулары	100,2	100,1	99,7	100,3	99,8	100,1
Амбулатордук кызмат көрсөтүүлөр	100,1	100,4	100,0	100,0	101,7	100,1
Транспорт	100,5	101,3	99,3	100,2	100,8	99,8
Автотранспортту сатып алуу	99,5	99,9	98,8	103,2	101,6	99,3
Жеке транспорттук каражаттарды пайдалануу	101,5	100,9	100,3	100,1	101,1	103,1
Транспорттук кызмат көрсөтүүлөр	100,2	101,7	98,9	99,8	100,6	98,3
Байланыш	100,0	113,9	100,0	101,6	100,0	100,0
Почта кызмат көрсөтүүлөрү	100,0	100,0	100,0	100,0	100,0	100,0
Телефон жана факс байланыштарынын кызмат көрсөтүүсү	100,0	114,1	100,0	101,6	100,0	100,0
Эс алууну жана маданий иш-чараларды уюштуруу	100,0	100,0	100,1	100,1	99,4	100,0
Аудиовизуалдык жабдуу жана фотоаппаратура	100,1	100,1	99,9	100,0	98,5	100,0
Эс алуу үчүн башка товарлар жана жабдуулар	100,5	100,2	100,5	99,9	99,9	100,0
Эс алуунун жана маданий иш-чараларды уюштуруу боюнча кызмат көрсөтүүлөр	100,5	99,2	100,0	101,3	100,6	100,2
Гезиттер, китептер жана кеңсе товарлары	99,6	100,3	100,1	100,0	99,7	100,0
Билим берүү	99,6	100,3	99,9	99,9	100,0	99,9
Ресторандар жана мейманканалар	100,4	100,2	99,8	99,9	99,7	99,6
Коомдук тамактануу	100,4	100,2	99,8	99,8	99,7	99,6
Мейманканалык тейлөө	98,0	100,3	100,1	101,6	100,4	100,5
Ар түрдүү товарлар жана кызмат көрсөтүүлөр	100,1	99,9	100,3	100,2	100,7	100,2
Жеке тейлөө	100,1	99,9	100,4	100,2	100,7	100,2
Жеке колдонулуучу башка буюмдар	100,3	100,7	99,8	101,3	101,1	100,3
Башка категорияларга киргизилбеген бөлөк кызмат көрсөтүүлөр	100,0	100,0	100,0	100,0	100,0	100,0

июль	август	сентябрь	октябрь	ноябрь	декабрь	
99,3	99,6	100,1	100,3	100,7	100,7	Бардык товарлар жана кызмат көрсөтүүлөр
98,4	98,5	100,0	100,5	101,0	101,4	Тамак-аш азыктары жана алкогольсуз суусундуктар
100,1	99,8	99,8	100,0	100,1	101,3	Нан азыктары жана акшак
99,9	99,7	100,0	99,8	100,0	100,3	Эт
100,2	99,7	100,7	100,0	100,4	100,1	Балык
99,0	100,4	101,4	103,0	101,9	101,5	Сүт азыктары, сыр жана жумуртка
99,8	99,9	99,9	99,6	99,9	100,0	Май жана тон май
90,1	91,0	99,8	101,2	107,7	106,0	Жашылча жана жемиштер
98,5	97,1	100,6	103,4	98,9	99,5	Кант, джем, бал, шоколад жана конфеттер
99,7	100,2	100,4	100,4	100,0	100,0	Башка бышырылган азыктар
99,5	99,9	100,1	100,5	100,2	100,4	Алкоголсуз суусундуктар
100,2	99,7	100,0	100,1	100,5	100,1	Алкоголдук ичимдиктер, тамеки
100,1	99,5	99,9	100,0	100,4	100,1	Алкоголдук ичимдиктер
100,2	100,2	100,2	100,2	100,7	100,2	Тамеки
99,5	100,1	100,2	101,0	100,6	100,3	Кийим жана бут кийим
99,4	100,2	100,3	101,3	100,7	100,3	Кийим
99,8	99,8	100,0	100,6	100,5	100,2	Бут кийим, ондоону кошкондо
100,1	100,2	100,2	101,4	101,3	100,2	Турак жай кызмат көрсөтүүлөрү, суу, электр энергиясы, газ жана отундун башка түрлөрү
100,0	100,0	100,0	100,0	100,0	100,0	Турак жай үчүн ижара акысы
100,5	99,9	100,0	101,3	101,6	99,7	Турак жайларды күнүмдүк күтүү жана ондоо үчүн материалдар
100,0	100,2	99,3	100,4	99,6	99,8	Турак жайларды күнүмдүк күтүү жана ондоо үчүн кызмат көрсөтүүлөр
100,0	101,1	100,0	100,0	99,9	100,0	Суу менен камсыз кылуу
100,0	100,2	100,3	101,6	101,4	100,3	Электр энергиясы, газ жана отундун башка түрлөрү
100,1	99,9	100,1	100,0	100,1	100,2	Турмуш-тиричилик буюмдар, тиричилик техника
100,1	100,0	100,5	100,4	100,4	100,7	Эмерек жана пол каптагычтар
100,3	100,0	100,6	100,5	100,2	100,1	Турмуш-тиричилик текстиль буюмдары
100,0	99,5	100,1	99,8	99,7	100,0	Турмуш-тиричилик приборлор
100,3	99,9	100,1	99,9	100,1	99,8	Ашкана приборлору жана үй ичиндеги нерселер
99,7	99,9	99,7	100,0	99,7	99,8	Майда аспаптар
100,0	99,9	99,6	99,7	100,0	100,1	Кыска мөөнөттүк колдонуудагы турмуш-тиричилик товарлар
101,3	100,1	99,9	100,0	100,5	99,3	Саламаттыкты сактоо
100,0	100,7	99,6	100,0	100,9	99,9	Дары-дармектер, дарылоо жабдуулары
102,3	99,7	100,0	100,0	100,2	98,8	Амбулатордук кызмат көрсөтүүлөр
100,9	104,3	99,7	97,3	99,7	100,1	Транспорт
99,2	100,5	101,0	99,3	101,3	100,8	Автотранспортту сатып алуу
100,6	100,1	100,1	100,8	100,7	99,8	Жеке транспорттук каражаттарды пайдалануу
101,4	106,9	99,3	95,5	98,9	100,0	Транспорттук кызмат көрсөтүүлөр
100,0	100,0	100,0	100,0	100,3	100,0	Байланыш
100,0	100,0	99,0	100,0	100,0	100,0	Почта кызмат көрсөтүүлөрү
100,0	100,0	100,0	100,0	100,3	100,0	Телефон жана факс байланыштарынын кызмат көрсөтүүсү
99,4	100,0	100,3	100,2	100,1	100,3	Эс алууну жана маданий иш-чараларды уюштуруу
98,2	99,4	99,9	100,0	100,1	99,7	Аудиовизуалдык жабдуу жана фотоаппаратура
99,3	99,8	99,8	100,6	100,0	103,3	Эс алуу үчүн башка товарлар жана жабдуулар
100,1	100,4	102,8	100,2	100,2	99,8	Эс алуунун жана маданий иш-чараларды уюштуруу боюнча кызмат көрсөтүүлөр
100,1	100,5	99,9	100,2	100,0	99,8	Гезиттер, китептер жана кеңсе товарлары
101,0	100,1	102,0	99,2	100,0	100,0	Билим берүү
99,3	99,9	99,1	100,2	99,4	100,0	Ресторандар жана мейманканалар
99,3	99,9	99,1	100,2	99,4	100,0	Коомдук тамактануу
99,4	99,4	100,6	99,8	100,2	99,7	Мейманканалык тейлөө
100,1	100,0	100,3	99,7	100,6	100,3	Ар түрдүү товарлар жана кызмат көрсөтүүлөр
100,1	100,0	100,4	99,7	100,7	100,3	Жеке тейлөө
100,3	100,3	99,6	99,9	100,0	100,4	Жеке колдонулуучу башка буюмдар
100,0	99,1	100,0	100,0	100,0	99,9	Башка категорияларга киргизилбеген бөлөк кызмат көрсөтүүлөр

5.2-таблица: 2018-ж. азык-түлүк товарлардын, алкогольдук ичимдиктер жана тамекинин айрым түрлөрүнүн КБИси айлар боюнча
(пайыз менен мурунку айга карата)

	январь	февраль	март	апрель	май	июнь
Жогорку сорттогу буудай уну	99,6	99,5	98,9	99,5	99,6	100,1
Биринчи сорттогу буудай уну	99,8	99,9	99,7	99,6	99,9	100,1
Манка акшагы	101,2	99,5	100,1	98,8	98,9	100,0
Биринчи сорттогу буудай унунан жасалган нан	99,9	100,0	100,0	100,0	100,1	100,1
Тандыр нан	100,0	100,0	100,1	100,1	100,0	100,1
Макарон азыктары	100,1	100,1	100,0	99,9	100,1	99,9
Вермишель, кесме	100,0	100,2	100,1	100,0	100,2	100,1
Уйдун эти	100,8	99,8	99,9	99,5	99,7	100,2
Чочконун эти	100,2	100,0	100,1	100,0	99,8	99,9
Койдун эти	101,1	99,9	100,6	100,1	101,3	100,5
Тооктор	100,8	99,5	100,0	100,1	100,9	100,8
Бышырылган колбаса	100,0	100,0	100,1	100,4	100,4	100,1
Орто ышталган колбаса	99,9	99,9	100,4	100,0	100,1	100,1
Сосиска, сарделька	100,2	100,1	99,9	99,7	100,1	100,1
Жаңы кармалган жана муздатылган балык	101,8	95,2	98,9	100,6	103,9	100,2
Туздалган сельдь	102,7	92,4	98,3	101,5	102,1	100,2
Куйма накта сүт	103,0	100,2	94,2	92,7	97,3	98,3
Кефир, айран	101,4	100,2	99,0	99,4	99,8	99,0
Сметана	100,1	101,0	99,2	98,3	99,0	99,6
Каймак	100,0	100,3	100,7	100,7	100,0	99,9
Майлуу быштак	100,1	100,1	100,0	99,8	99,5	100,1
Катуу сычуж сыр	100,2	100,0	100,1	100,1	100,0	99,9
Тооктун жумурткасы	101,2	98,5	98,4	97,5	96,9	98,2
Ак (каймак) май	100,1	100,1	99,9	100,0	100,1	99,9
Пахта майы	99,8	99,8	100,0	99,9	99,9	100,0
Күнкарама майы	99,7	99,4	99,7	100,0	100,0	99,9
Алма	102,9	104,0	102,7	105,4	109,4	97,2
Абрикос	100,0	100,0	100,0	100,0	100,0	106,0
Жаңы бышкан жүзүм	100,0	100,0	100,0	100,0	100,0	100,0
Лимон	98,2	94,3	98,7	99,7	101,8	101,6
Курага	100,5	100,7	100,0	99,9	99,2	99,6
Грек жаңгагы	101,6	100,6	100,0	100,4	101,6	100,0
Жаңы бышкан капуста	115,8	110,6	103,0	94,5	98,6	132,9
Баш пияз	102,5	103,9	97,7	93,9	87,2	95,1
Кызылча	101,7	105,8	101,1	97,6	97,2	126,9
Сабиз	101,2	103,6	98,6	97,5	98,6	99,3
Жаңы бышкан бадыран	101,5	117,4	106,6	77,0	53,6	63,4
Жаңы бышкан помидор	107,5	109,9	104,8	91,9	75,0	58,1
Томат паста	100,4	100,9	100,0	100,1	100,2	100,0
Консерваланган жашыл буурчак	100,0	100,7	99,6	100,1	99,9	100,0
Картошка	103,5	101,3	93,6	91,5	101,4	100,7
Кумшекер	98,3	99,7	100,2	99,2	100,9	105,6
Плиткалык шоколад	99,9	99,9	100,1	100,1	99,8	100,0
Сырты оролгон карамель, начинка менен	100,0	99,8	99,6	99,6	99,8	100,0
Каймак балмуздак	100,0	99,9	100,1	102,5	102,5	100,2
Туз	100,8	100,2	100,0	100,0	100,0	99,5
Эригич накта кофе	100,1	100,8	100,0	99,7	99,9	100,6
Кара байха чай	100,1	99,9	99,6	100,4	100,3	99,7
Минералдык суу	100,0	100,1	100,0	100,2	100,0	102,8
40 градустук арак	100,8	101,2	100,7	100,0	100,1	100,2
Коньяк, биздин өлкөдө чыгарылган	100,4	101,5	100,1	100,5	99,9	100,0
Кызыл шарап	100,2	100,3	100,0	100,0	100,0	100,0
Биздин өлкөдө чыгарылган көбүктүү шарап	100,5	100,6	102,0	100,1	99,8	99,9
Пиво, бөтөлкөдө	100,6	100,2	100,0	100,2	100,0	100,4
Сигарета, фильтр менен	110,0	100,9	100,4	100,4	100,1	100,2

июль	август	сентябрь	октябрь	ноябрь	декабрь
100,1	99,5	99,4	100,1	101,0	99,8 Жогорку сорттогу буудай уну
99,6	99,6	100,0	100,4	99,9	100,0 Биринчи сорттогу буудай уну
99,9	99,7	99,8	99,7	99,4	99,9 Манка акшагы
100,1	99,7	100,0	100,0	99,7	99,9 Биринчи сорттогу буудай унунан жасалган нан
100,0	100,0	100,0	100,0	99,6	99,9 Тандыр нан
100,0	99,8	99,8	99,8	99,8	99,8 Макарон азыктары
100,0	99,9	100,0	100,3	100,3	99,5 Вермишель, кесме
99,9	99,7	100,2	100,0	100,1	100,4 Уйдун эти
99,2	99,9	99,8	99,7	100,5	100,1 Чочконун эти
100,5	99,8	99,3	98,5	99,5	100,1 Койдун эти
99,2	98,9	100,6	101,5	100,4	101,2 Тооктор
99,1	99,8	99,8	100,6	100,4	100,3 Бышырылган колбаса
100,3	100,1	100,0	100,3	99,9	100,1 Орто ышталган колбаса
99,9	100,2	99,8	100,0	100,5	100,2 Сосиска, сарделька
100,3	99,5	99,9	100,1	100,4	99,9 Жаңы кармалган жана муздатылган балык
101,5	100,9	103,5	98,3	99,7	98,7 Туздалган сельдь
98,1	101,2	102,1	104,9	104,8	104,9 Куйма накта сүт
99,3	99,6	101,4	100,7	101,0	101,5 Кефир, айран
99,9	100,7	100,8	100,9	100,8	100,0 Сметана
100,4	100,7	100,1	100,7	99,4	99,7 Каймак
100,2	100,0	100,4	99,5	100,3	100,0 Майлуу быштак
100,0	100,1	100,0	100,8	99,9	99,7 Катуу сычуж сыр
98,2	100,4	102,3	106,0	102,0	100,1 Тооктун жумурткасы
99,8	100,1	100,0	99,9	100,2	100,1 Ак (каймак) май
99,9	100,3	100,5	99,4	99,7	99,2 Пахта майы
99,8	99,7	99,5	99,5	100,0	100,6 Кункарама майы
89,7	89,3	91,9	94,8	99,8	100,2 Алма
70,1	101,5	99,3	100,0	100,0	100,0 Абрикос
107,5	83,8	97,7	93,7	115,5	100,0 Жаңы бышкан жүзүм
101,9	106,3	109,6	99,2	95,1	97,3 Лимон
99,6	100,2	99,8	98,7	100,5	100,4 Курага
102,8	100,1	97,4	96,8	98,0	99,7 Грек жангагы
60,6	94,2	113,5	103,2	110,9	110,2 Жаңы бышкан капуста
94,6	98,9	101,4	97,1	104,2	103,6 Баш пияз
95,5	101,7	101,0	101,0	95,0	94,1 Кызылча
93,0	98,1	106,6	101,1	102,8	103,8 Сабиз
71,5	85,0	129,8	134,7	199,8	144,3 Жаңы бышкан бадыран
54,4	82,6	105,3	130,4	208,2	127,5 Жаңы бышкан помидор
100,2	99,4	99,2	99,9	99,7	100,1 Томат паста
99,0	99,9	100,0	100,1	100,0	101,5 Консерваланган жашыл буурчак
75,2	83,2	104,2	97,6	97,9	101,2 Картошка
97,4	95,1	101,3	106,2	98,1	99,1 Кумшекер
100,0	99,9	100,1	100,1	100,1	100,2 Плиткалык шоколад
100,1	99,5	100,0	100,2	99,7	99,9 Сырты оролгон карамель, начинка менен
100,2	100,2	99,5	99,6	99,8	100,0 Каймак балмуздак
100,5	100,8	101,0	100,4	100,1	99,9 Туз
100,1	99,3	99,4	99,9	100,7	99,8 Эригич накта кофе
99,4	99,9	100,2	100,4	100,1	100,5 Кара байха чай
100,0	101,0	100,1	100,2	99,9	100,1 Минералдык суу
100,2	99,4	99,8	100,0	100,4	100,0 40 градустук арак
99,9	99,7	100,1	100,6	100,3	99,9 Коньяк, биздин өлкөдө чыгарылган
100,1	99,5	99,9	100,1	100,2	100,1 Кызыл шарап
99,9	99,5	100,6	100,1	100,2	100,8 Биздин өлкөдө чыгарылган көбүктүү шарап
100,3	99,8	100,4	99,8	100,2	100,1 Пиво, бөтөлкөдө
100,2	100,3	100,2	100,3	101,1	100,2 Сигарета, фильтр менен

5.3-таблица: 2018-ж. азык-түлүк эмес товарлардын айрым түрлөрүнүн КБИСи айлар боюнча

(пайыз менен мурунку айга карата)

	январь	февраль	март	апрель	май	июнь
Көйнөк үчүн пахта кездемеси	100,1	101,0	100,4	100,2	100,9	100,6
Эркектердин костюм-шымы	100,2	101,3	100,7	100,7	99,9	99,8
Эркектердин шымы	100,2	101,4	99,8	99,6	100,4	100,5
Эркектердин көйнөгү, узун жөндүү	99,9	100,7	100,3	99,3	100,5	101,5
Эркектердин жарым-жартылай жөндүү свитери, джемperi, пуловери	100,7	100,0	100,0	99,3	99,8	100,0
Эркектердин спорттук костюму	100,8	100,4	100,4	100,2	100,4	99,5
Пахта буласынан кыска байпак	100,4	100,8	100,2	101,1	99,6	100,2
Аялдардын кышкы пальтосу	99,8	99,1	99,9	100,0	100,0	100,0
Жарым-жартылай жүн кездемеден тигилген аялдардын юбкасы	100,7	99,9	99,1	100,2	100,5	99,8
Аялдардын блузкасы	100,4	99,7	100,0	99,1	100,2	100,1
Аялдардын свитери, джемperi, пуловери	100,5	97,5	100,0	99,1	100,1	100,0
Аялдардын колготкасы	100,3	100,6	101,1	99,0	98,5	99,3
Аралашма кездемелерден тигилген балдар үчүн кышкы куртка, үстү менен	99,7	99,1	99,9	100,0	100,0	100,0
Балдардын шымы	100,7	100,6	99,9	100,6	99,9	99,8
Мектеп курагындагы балдар үчүн спорттук костюм	100,6	100,3	102,1	100,2	100,0	99,7
Балдар үчүн колготки	100,4	100,1	101,2	100,2	99,5	99,9
Балдар үчүн жарым-жартылай жөндөн джемпер, свитер, пуловер	100,7	99,9	100,0	99,8	100,0	100,0
Мектеп курагына чейинки кыздар үчүн жайкы көйнөк	100,3	100,6	100,2	99,6	101,9	101,4
Пахта трикотаж болотнайдан ползунки	101,2	99,9	100,4	100,7	99,7	100,4
Үстү накта булгаарыдан жасалган, эркектердин туфлиси	100,0	100,0	101,0	101,6	100,7	99,9
Үстү накта булгаарыдан жасалган, аялдардын моделдүү туфлиси	100,0	100,0	100,0	100,5	100,6	98,3
Балдардын жайкы туфлиси, сандалеталары	100,0	100,0	100,0	100,8	99,9	100,9
Мектепке чейинки балдар үчүн, ичи жылуулукталган ботинка, кыска ботинка	99,5	99,2	99,4	100,0	100,0	100,0
Кирпич	98,8	100,0	101,5	100,6	99,7	100,1
Цемент	97,1	99,6	99,1	99,6	99,8	100,9
Муздак суу	104,2	100,0	100,3	100,0	100,0	100,0
Электр энергия, негизги тариф	100,0	100,0	100,0	100,0	100,0	100,0
Жаратылыш газ	99,2	99,6	99,7	100,2	98,6	99,3
Көмүр	96,3	98,8	97,2	98,0	97,9	100,0
Борбордук жылытуу жана көмүр, газ	100,0	100,0	100,0	100,0	100,0	100,0
Жумшак эмерек тобу	100,0	101,2	100,1	100,0	99,1	100,0
Жөндөн, жарым-жартылай жөндөн килем	100,0	99,0	99,9	99,8	99,8	100,3
Эки камералуу муздаткыч	99,9	100,1	100,1	100,1	99,9	100,1
Автоматтык кир жуугуч машина	100,0	100,8	100,1	100,4	100,1	100,1
Чаң соргуч	98,9	98,5	99,5	99,6	99,1	99,5
Тарелка	100,5	100,4	98,5	100,2	99,1	99,8
Электр лампочка	100,5	98,8	100,1	99,8	90,4	98,0
Кир самын	101,0	100,0	100,7	100,7	99,9	100,0
Жуугуч порошок	99,6	99,6	100,0	100,9	100,1	99,8
Минералсыз поливитаминдер	100,1	101,3	99,3	99,7	100,2	101,2
Парацетамол	100,0	99,8	100,3	101,2	97,5	101,9
Метамизол натрий (Анальгин)	100,0	100,2	99,7	100,7	100,1	100,1
Чоң адамдар үчүн жол велосипеди	99,9	100,0	100,0	100,1	100,2	100,2
А-92 маркадагы автомобиль бензини	100,9	100,5	100,1	100,2	101,2	103,6
Дизель майы	103,5	101,8	100,5	100,3	102,4	103,3
Түстүү телевизор	100,0	100,2	100,4	100,3	95,7	100,0
Футбол үчүн топ	100,5	100,0	100,5	100,3	100,3	100,1
Китеп	100,6	100,6	100,6	100,0	100,8	100,0
Апта сайын чыккан, чекене сатылган гезит	100,0	100,0	100,2	100,0	100,0	100,0
12 барактан турган, мектеп дептери	97,5	100,0	99,5	100,0	99,7	100,0
Автоматтык шарик калемсап	100,4	101,2	100,7	100,0	99,3	99,9
Шампунь	99,9	100,3	100,0	100,0	99,8	100,1
Атыр самын	100,2	100,1	100,1	100,3	99,1	100,7
Алтын нике шакеги	100,4	101,3	99,7	102,9	101,2	100,6

июль	август	сентябрь	октябрь	ноябрь	декабрь	
100,4	105,5	98,3	105,3	100,4	100,2	Көйнөк үчүн пахта кездемеси
99,8	102,0	101,0	99,9	100,6	100,0	Эркектердин костюм-шымы
100,2	100,3	99,9	102,2	99,9	99,2	Эркектердин шымы
98,8	101,4	101,4	100,4	100,6	101,6	Эркектердин көйнөгү, узун жеңдүү Эркектердин жарым-жартылай жүндүү свитери,
100,0	100,0	100,0	101,8	100,0	99,0	жемпери, пуловери
100,9	99,8	101,1	100,4	100,4	99,9	Эркектердин спорттук костюму
97,7	99,0	100,2	102,1	101,5	98,1	Пахта буласынан кыска байпак
100,0	100,0	100,0	99,6	107,0	103,2	Аялдардын кышкы пальтосу Жарым-жартылай жүн кездемеден тигилген
98,3	99,0	100,6	100,8	100,0	100,1	аялдардын юбкасы
98,2	99,3	99,2	98,8	99,8	99,5	Аялдардын блузкасы
100,0	100,0	101,9	103,9	101,5	100,8	Аялдардын свитери, жемпери, пуловери
99,5	99,9	100,2	100,3	102,4	99,6	Аялдардын колготкасы Аралашма кездемелерден тигилген балдар үчүн кышкы
100,0	100,0	100,0	108,1	104,3	100,8	куртка, үстү менен
100,3	100,7	100,4	102,9	99,0	101,1	Балдардын шымы
98,9	98,2	97,6	101,1	100,1	102,7	Мектеп курагындагы балдар үчүн спорттук костюм
99,4	101,4	100,1	101,7	101,9	100,0	Балдар үчүн колготки Балдар үчүн жарым-жартылай жүндөн жемпер, свитер,
100,0	100,0	102,8	103,6	101,5	100,7	пуловер
98,4	97,6	99,5	100,2	99,8	99,4	Мектеп курагына чейинки кыздар үчүн жайкы көйнөк
100,0	99,2	100,4	100,6	100,0	100,3	Пахта трикотаж болотнайдан ползунки
101,0	100,5	100,4	100,6	100,0	99,9	Үстү накта булгаарыдан жасалган, эркектердин туфлиси Үстү накта булгаарыдан жасалган, аялдардын моделдүү
99,9	100,2	100,7	100,2	100,0	100,0	туфлиси
99,3	99,2	99,5	100,0	100,0	100,0	Балдардын жайкы туфлиси, сандалеталары Мектепке чейинки балдар үчүн, ичи жылуулукталган
100,0	100,0	101,0	103,2	102,9	102,0	ботинка, кыска ботинка
100,1	100,2	100,2	100,1	99,9	99,8	Кирпич
101,3	99,9	100,7	104,1	105,5	99,2	Цемент
100,0	101,1	100,0	100,0	99,9	100,0	Муздак суу
100,0	100,0	100,0	100,0	100,0	100,0	Электр энергия, негизги тариф
99,8	100,1	101,1	100,8	102,2	100,8	Жаратылыш газ
100,2	100,3	100,7	104,5	103,0	100,6	Көмүр
100,0	100,0	100,0	100,0	100,0	100,0	Борбордук жылытуу жана көмүр, газ
100,0	100,2	99,9	100,2	100,9	101,7	Жумшак эмерек тобу
100,5	99,6	101,6	100,1	100,8	99,9	Жүндөн, жарым-жартылай жүндөн килем
100,1	99,8	100,0	100,1	100,2	99,8	Эки камералуу муздаткыч
100,0	99,4	100,1	100,2	99,8	99,9	Автоматтык кир жуугуч машина
99,4	99,7	98,9	99,9	98,8	100,1	Чаң соргуч
98,5	99,9	99,8	100,2	100,0	100,2	Тарелка
100,0	99,8	100,0	100,0	99,6	100,0	Электр лампочка
100,0	100,4	99,4	99,1	99,9	100,5	Кир самын
100,0	99,7	99,4	100,0	100,1	99,9	Жуугуч порошок
100,3	100,1	102,1	99,7	99,2	99,7	Минералсыз поливитаминдер
99,5	101,1	100,4	100,0	100,3	99,6	Парацетамол
98,2	101,8	98,0	100,1	98,0	99,9	Метамизол натрий (Анальгин)
99,2	100,4	100,6	99,8	100,5	100,2	Чон адамдар үчүн жол велосипеди
100,6	99,8	99,7	100,8	100,6	99,5	A-92 маркадагы автомобиль бензини
101,0	100,3	100,5	101,8	102,0	99,7	Дизель майы
94,8	97,7	100,1	100,0	100,3	99,8	Түстүү телевизор
99,7	100,3	100,1	100,8	99,9	101,9	Футбол үчүн топ
100,2	100,3	100,0	100,1	100,0	100,0	Китеп
99,8	100,0	100,0	100,0	100,1	100,0	Апта сайын чыккан, чекене сатылган гезит
100,2	100,6	100,7	99,6	100,0	99,6	12 барактан турган, мектеп дептери
100,0	100,9	98,2	100,0	100,0	100,3	Автоматтык шарик калемсап
100,2	100,1	100,1	100,0	99,4	101,5	Шампунь
100,1	100,0	99,5	100,0	100,1	100,6	Атыр самын
100,0	100,0	98,6	99,8	100,0	100,5	Алтын нике шакеги

5.4-таблица: 2018-ж. кызмат көрсөтүүлөрдүн башка түрлөрүнүн керектөө бааларынын жана тарифтеринин индекстери айлар боюнча
(пайыз менен мурунку айга карата)

	январь	февраль	март	апрель	май	июнь
Эркектердин костюмун тигүү	99,5	100,0	99,3	99,6	100,2	100,0
Аялдардын көйнөгүн тигүү	100,0	103,8	100,0	100,2	100,0	99,6
Эркектердин костюмун химиялык тазалоо	100,0	100,2	100,0	99,2	100,0	100,0
Такага кагылгыч каптоо	100,9	100,1	100,2	99,4	98,9	99,9
Коммуналдык кызмат көрсөтүүлөр, турак үйдүн жалпы пайдалануудагы жайларын күтүү жана ондоо	100,0	100,0	100,0	100,0	100,0	100,0
Сырдоочу иштер (материалдардын наркынан башка)	100,4	96,7	101,0	100,0	103,3	99,9
Жайлардын ички дубалдарын кафель плиткасы менен каптоо	99,1	97,6	100,0	102,6	98,7	100,1
Бардык маркадагы муздаткычтарды ондотуу	101,4	98,4	100,0	100,0	101,4	100,1
Терапевт-дарыгердин алгачкы кабыл алуусу	100,0	100,0	100,0	100,0	100,0	100,0
Кариести дарылоо	100,1	100,4	100,1	100,0	100,0	100,0
Жергиликтүү жана шаар тегерегиндеги каттам боюнча поездде жол жүрүү	100,0	100,0	100,0	100,0	100,0	100,0
Алыскы каттам боюнча поезддин купе вагонунда жол жүрүү	99,2	108,5	86,4	113,6	89,8	112,0
Шаардык муниципалдык автобус менен жол жүрүү	100,0	100,0	99,8	100,0	100,0	100,0
Маршрутдук такси менен жол жүрүү	100,0	100,0	100,0	100,0	100,0	100,0
Такси менен жол жүрүү	100,0	100,0	99,6	100,1	100,0	92,0
Республиканын ичинде шаар аралык автобуста 35 км жол жүрүү	100,0	100,0	100,0	100,8	100,0	100,0
Республиканын ичинде шаар аралык автобуста 100 км жол жүрүү	100,0	99,4	100,5	100,4	100,0	101,6
Ички рейстеги самолеттун экономикалык класстагы салонунда учуу	94,7	103,4	102,2	96,8	110,4	104,4
Эл аралык рейстеги самолеттун экономикалык класстагы салонунда жакынкы чет өлкөлөргө учуу	105,8	119,9	88,1	87,6	104,2	89,5
Республиканын ичинде катты жеткирүү	100,0	100,0	100,0	100,0	100,0	100,0
Телефон менен пайдалануу үчүн абоненттик акы	100,0	100,0	100,0	100,0	100,0	100,0
Республиканын чегинде автоматтык терүү аркылуу шаар аралык сүйлөшүүлөр	100,0	100,0	100,0	100,0	100,0	100,0
Теле-, радиоаппаратураны ондоо	100,1	100,0	100,3	99,9	99,8	100,0
Кинотеатр	100,8	99,3	100,0	100,1	98,1	101,0
Театр	100,5	98,0	100,0	104,0	103,4	100,0
Документтер үчүн сүрөткө тартуу	100,2	100,0	100,0	100,0	100,0	99,7
Муниципалдык жактан караштуу мектепке чейинки балдар уюмуна баруу	100,0	100,0	100,0	100,0	100,0	100,0
Атайын орго окуу жайларында окутуу	100,0	100,0	100,0	100,0	100,0	100,0
Жогорку окуу жайларында окутуу	100,0	100,0	100,0	100,0	100,0	100,0
Күндүз, заказ боюнча ресторанда түшкү тамактануу	100,2	100,3	99,5	99,8	100,1	99,0
Чайканадагы чай	100,0	100,1	100,0	100,0	98,6	100,0
Ашканада, женил тамактануучу жайда түшкү тамактануу	100,8	100,2	100,0	99,8	99,7	99,8
Мейманканада жашоо	98,4	100,2	99,9	100,2	99,8	100,5
Санаторий, эс алуу үйү	96,5	100,3	100,0	102,6	100,0	100,0
Туристтик барып-келүү	100,6	100,4	100,3	101,1	101,7	101,4
Аялдар залында моделдүү чач кыркуу	100,0	96,2	100,2	100,0	100,0	101,9
Эркектер залында чач кыркуу	99,7	103,6	101,4	100,0	100,0	100,0
Мончонун жалпы пайдалануучу залында жууу	100,0	100,1	100,3	100,3	103,1	99,9
Нотариалдык конторада менчиктүү мүлктү белекке берүүнү күбөлөндүрүү	100,0	100,0	100,0	100,0	100,0	99,9
Мүрзөнү кол менен казуу	100,0	100,0	100,0	100,0	100,0	100,0

июль	август	сентябрь	октябрь	ноябрь	декабрь	
99,6	103,3	101,4	100,1	100,3	100,0	Эркектердин костюмун тигүү
100,0	100,4	100,9	100,2	100,4	99,8	Аялдардын көйнөгүн тигүү
100,0	101,3	102,2	104,2	99,8	100,0	Эркектердин костюмун химиялык тазалоо
99,7	98,1	99,9	100,1	100,5	100,2	Такага кагылгыч каптоо
100,0	100,0	100,0	100,0	100,0	100,0	Коммуналдык кызмат көрсөтүүлөр, турак үйдүн жалпы пайдалануудагы жайларын күтүү жана оңдоо
99,9	99,9	100,2	99,0	99,2	99,5	Сырдоочу иштер (материалдардын наркынан башка)
100,1	100,4	98,5	101,7	100,0	100,0	Жайлардын ички дубалдарын кафель плиткасы менен каптоо
100,0	100,2	101,3	100,5	98,9	99,6	Бардык маркадагы муздаткычтарды оңдотуу
100,0	100,0	100,0	100,0	100,0	100,0	Терапевт-дарыгердин алгачкы кабыл алуусу
100,0	100,0	100,0	100,0	100,8	97,4	Кариести дарылоо
100,0	100,0	100,0	100,0	100,0	100,0	Жергиликтүү жана шаар тегерегиндеги каттам боюнча поездде жол жүрүү
95,5	99,5	95,3	110,1	106,3	90,7	Алыскы каттам боюнча поезддин купе вагонунда жол жүрүү
99,9	100,2	100,0	100,0	99,9	100,0	Шаардык муниципалдык автобус менен жол жүрүү
100,0	100,0	100,0	100,0	100,1	100,0	Маршрутдук такси менен жол жүрүү
100,0	100,1	101,7	100,0	100,1	100,0	Такси менен жол жүрүү
100,0	100,1	105,8	100,0	100,0	99,9	Республиканын ичинде шаар аралык автобуста 35 км жол жүрүү
99,7	100,5	100,9	100,1	99,7	100,0	Республиканын ичинде шаар аралык автобуста 100 км жол жүрүү
93,5	113,5	92,9	100,0	104,6	94,6	Ички рейстеги самолеттун экономикалык класстагы салонунда учуу
120,1	167,8	105,9	55,4	102,0	100,9	Эл аралык рейстеги самолеттун экономикалык класстагы салонунда жакынкы чет өлкөлөргө учуу
100,0	100,0	100,0	100,0	100,0	100,0	Республиканын ичинде катты жеткирүү
100,0	100,0	100,0	100,0	100,0	100,0	Телефон менен пайдалануу үчүн абоненттик акы
100,0	100,0	100,0	100,0	100,0	100,0	Республиканын чегинде автоматтык терүү аркылуу шаар аралык сүйлөшүүлөр
100,1	100,9	99,8	100,1	100,3	100,0	Теле-, радиоаппаратураны оңдоо
100,1	101,6	104,2	100,2	100,6	99,4	Кинотеатр
100,1	99,9	102,9	100,2	100,0	100,0	Театр
100,0	100,0	100,0	100,0	100,0	99,9	Документтер үчүн сүрөткө тартуу
100,0	100,0	100,0	100,6	100,0	100,0	Муниципалдык жактан караштуу мектепке чейинки балдар уюмуна баруу
100,0	100,0	103,9	100,0	100,6	100,0	Атайын орто окуу жайларында окутуу
100,0	100,0	101,9	100,0	100,0	100,0	Жогорку окуу жайларында окутуу
99,4	99,3	98,7	99,8	99,0	100,1	Күндүз, заказ боюнча ресторанда түшкү тамактануу
100,0	100,0	100,0	100,0	100,0	99,7	Чайканадагы чай
99,1	100,3	99,1	100,5	99,5	100,0	Ашканада, жеңил тамактануучу жайда түшкү тамактануу
96,0	99,7	100,4	100,3	100,6	100,0	Мейманканада жашоо
100,0	101,0	100,7	99,6	99,9	99,6	Санаторий, эс алуу үйү
101,2	96,2	100,7	99,6	100,4	99,4	Туристтик барып-келүү
100,1	100,1	103,4	100,1	100,3	100,1	Аялдар залында моделдүү чач кыркуу
100,1	100,0	100,0	96,5	99,9	99,9	Эркектер залында чач кыркуу
100,1	100,0	100,0	100,0	102,5	100,1	Мончонун жалпы пайдалануучу залында жууну
99,9	97,2	100,0	100,0	100,0	99,9	Нотариалдык конторада менчиктүү мүлктү белекке берүүнү күбөлөндүрүү
100,0	100,0	100,0	100,0	100,0	100,0	Мүрзөнү кол менен казуу

**5.5-таблица: 2018-ж. Баткен облусундагы товарлардын жана кызмат көрсөтүүлөрдүн
КБИСи айлар боюнча**
(пайыз менен мурунку айга карата)

	январь	февраль	март	апрель	май	июнь
Бардык товарлар жана кызмат көрсөтүүлөр	99,2	100,0	99,0	99,4	99,7	99,1
Тамак-аш азыктары жана алкогольсуз суусундуктар	99,1	99,4	98,3	98,8	99,8	97,6
Нан азыктары жана акшак	96,1	99,1	98,6	99,6	99,1	100,1
Эт	101,4	98,8	99,8	99,6	99,9	100,3
Балык	102,4	101,9	101,6	99,2	99,8	100,0
Сүт азыктары, сыр жана жумуртка	100,0	99,3	99,5	96,7	98,4	98,3
Май жана тоң май	98,8	100,1	99,6	99,6	100,0	100,2
Жашылча жана жемиштер	102,3	99,5	93,0	95,7	101,5	85,6
Кант, джем, бал, шоколад жана конфеттер	96,6	100,7	101,7	99,9	99,9	99,8
Башка бышырылган азыктар	99,8	100,0	100,0	100,0	100,0	100,0
Алкоголсуз суусундуктар	99,7	99,8	100,3	100,3	100,0	99,9
Алкоголдук ичимдиктер, тамеки	100,3	100,7	100,3	100,4	100,3	100,2
Алкоголдук ичимдиктер	97,8	100,0	100,0	100,0	100,6	100,3
Тамеки	108,1	102,8	101,4	101,6	99,8	100,1
Кийим жана бут кийим	100,1	99,7	99,7	99,2	99,2	99,4
Кийим	100,2	99,6	99,5	98,3	99,3	99,1
Бут кийим, ондоону кошкондо	99,9	99,9	100,0	100,9	99,0	100,1
Турак жай кызмат көрсөтүүлөрү, суу, электр энергиясы, газ жана отундун башка түрлөрү	95,7	97,2	98,7	98,6	98,2	102,0
Турак жай үчүн ижара акысы	100,0	100,0	100,0	100,0	100,0	100,0
Турак жайларды күнүмдүк күтүү жана ондоо үчүн материалдар	97,1	100,1	101,2	99,6	99,7	98,9
Турак жайларды күнүмдүк күтүү жана ондоо үчүн кызмат көрсөтүүлөр	105,3	100,0	100,0	100,0	100,0	102,4
Суу менен камсыз кылуу	108,7	100,0	100,0	100,0	100,0	100,0
Электр энергиясы, газ жана отундун башка түрлөрү	94,3	96,6	98,3	98,3	97,9	102,5
Турмуш-тиричилик буюмдар, тиричилик техника	99,3	99,8	99,7	100,2	99,4	99,9
Эмерек жана пол каптагычтар	99,9	99,7	99,5	100,3	100,1	100,0
Турмуш-тиричилик текстиль буюмдары	99,4	99,6	99,1	101,0	100,5	100,3
Турмуш-тиричилик приборлор	98,5	99,6	99,8	99,3	99,8	102,2
Ашкана приборлору жана үй ичиндеги нерселер	97,9	99,6	99,6	100,5	98,5	98,2
Майда аспаптар	100,0	100,0	101,0	100,5	98,9	100,4
Кыска мөөнөттүк колдонуудагы турмуш-тиричилик товарлар	99,8	100,0	100,0	100,0	98,7	99,2
Саламаттыкты сактоо	100,0	103,1	99,4	100,3	100,2	99,7
Дары-дармектер, дарылоо жабдуулары	99,9	100,2	98,5	100,7	100,4	99,2
Амбулатордук кызмат көрсөтүүлөр	100,0	105,4	100,0	100,0	100,0	100,0
Транспорт	100,3	100,1	98,8	100,0	100,2	100,4
Автотранспортту сатып алуу	100,8	100,0	101,0	101,8	100,0	100,4
Жеке транспорттук каражаттарды пайдалануу	100,8	100,4	99,9	99,8	100,8	101,5
Транспорттук кызмат көрсөтүүлөр	100,0	100,0	97,9	99,8	100,0	99,8
Байланыш	100,0	113,9	100,0	101,6	100,0	100,0
Почта кызмат көрсөтүүлөрү	100,0	100,0	100,0	100,0	100,0	100,0
Телефон жана факс байланыштарынын кызмат көрсөтүүсү	100,0	114,1	100,0	101,6	100,0	100,0
Эс алууну жана маданий иш-чараларды уюштуруу	100,7	99,5	100,6	99,9	100,0	99,2
Аудиовизуалдык жабдуу жана фотоаппаратура	100,0	98,7	100,5	99,8	100,0	98,4
Эс алуу үчүн башка товарлар жана жабдуулар	100,0	99,7	102,7	100,0	100,3	99,2
Эс алуунун жана маданий иш-чараларды уюштуруу боюнча кызмат көрсөтүүлөр	101,8	100,0	100,0	100,0	100,0	100,0
Гезиттер, китептер жана кеңсе товарлары	101,2	100,0	100,0	100,0	100,0	99,8
Белим берүү	100,0	100,0	100,0	100,0	100,0	100,0
Ресторандар жана мейманканалар	100,0	100,0	100,0	100,0	100,0	100,0
Коомдук тамактануу	100,0	100,0	100,0	100,0	100,0	100,0
Мейманканалык тейлөө	100,0	100,0	100,0	100,0	100,0	100,0
Ар түрдүү товарлар жана кызмат көрсөтүүлөр	100,7	99,1	100,1	100,0	99,9	99,9
Жеке тейлөө	100,8	99,1	100,3	100,0	99,8	99,9
Жеке колдонулуучу башка буюмдар	99,6	100,1	97,0	100,0	100,9	100,0
Башка категорияларга киргизилбеген бөлөк кызмат көрсөтүүлөр	100,0	100,0	100,0	100,0	100,0	100,0

июль	август	сентябрь	октябрь	ноябрь	декабрь	
99,3	100,6	100,1	101,6	100,7	99,5	Бардык товарлар жана кызмат көрсөтүүлөр
98,7	100,6	99,7	102,0	100,2	100,5	Тамак-аш азыктары жана алкогольсуз суусундуктар
101,0	100,9	100,3	100,7	99,8	100,3	Нан азыктары жана акшак
101,1	100,2	100,0	100,0	99,0	100,0	Эт
100,2	100,0	99,6	100,0	99,4	93,2	Балык
99,1	102,1	100,5	102,4	102,4	100,1	Сүт азыктары, сыр жана жумуртка
100,9	100,4	101,2	101,0	99,2	99,8	Май жана тоң май
87,2	100,5	96,3	110,5	103,4	103,2	Жашылча жана жемиштер
99,8	100,2	97,6	102,0	100,7	100,0	Кант, джем, бал, шоколад жана конфеттер
100,4	100,5	100,4	100,7	97,9	98,1	Башка бышырылган азыктар
100,1	100,3	102,1	100,1	99,8	100,0	Алкоголсуз суусундуктар
100,1	100,4	100,1	100,9	101,7	99,1	Алкоголдук ичимдиктер, тамеки
99,9	99,8	100,1	101,1	101,7	98,7	Алкоголдук ичимдиктер
100,7	101,9	100,2	100,6	101,7	100,1	Тамеки
98,8	100,8	99,7	101,0	100,8	99,8	Кийим жана бут кийим
98,7	101,2	99,6	101,0	100,8	99,5	Кийим
99,0	100,1	99,7	101,1	100,9	100,5	Бут кийим, ондоону кошкондо
100,0	101,9	100,0	105,3	103,8	93,8	Турак жай кызмат көрсөтүүлөрү, суу, электр энергиясы, газ жана отундун башка түрлөрү
100,0	100,0	100,0	100,0	100,0	100,0	Турак жай үчүн ижара акысы
99,4	101,1	99,9	99,6	100,0	100,1	Турак жайларды күнүмдүк күтүү жана ондоо үчүн материалдар
101,5	95,1	100,0	96,0	100,0	100,0	Турак жайларды күнүмдүк күтүү жана ондоо үчүн кызмат көрсөтүүлөр
100,0	100,0	100,0	100,0	100,0	100,0	Суу менен камсыз кылуу
100,0	102,5	100,0	106,8	104,6	92,5	Электр энергиясы, газ жана отундун башка түрлөрү
100,1	99,6	101,7	100,4	100,0	100,3	Турмуш-тиричилик буюмдар, тиричилик техника
100,0	99,8	101,1	100,5	100,0	100,2	Эмерек жана пол каптагычтар
100,9	101,2	101,0	100,1	100,3	102,2	Турмуш-тиричилик текстиль буюмдары
100,5	100,0	100,3	100,6	100,1	99,6	Турмуш-тиричилик приборлор
101,2	100,0	104,4	99,7	99,5	99,6	Ашкана приборлору жана үй ичиндеги нерселер
99,6	100,0	99,2	100,0	100,0	100,0	Майда аспаптар
99,4	98,4	102,4	100,6	99,9	100,0	Кыска мөөнөттүк колдонуудагы турмуш-тиричилик товарлар
99,9	101,1	100,0	100,0	99,7	100,0	Саламаттыкты сактоо
99,7	102,5	100,1	99,9	99,3	99,9	Дары-дармектер, дарылоо жабдуулары
100,0	100,0	100,0	100,0	100,0	100,0	Амбулатордук кызмат көрсөтүүлөр
100,4	100,4	99,9	100,5	100,4	100,0	Транспорт
101,7	102,1	100,0	100,0	100,0	100,0	Автотранспортту сатып алуу
100,6	100,7	99,8	100,4	100,9	100,0	Жеке транспорттук каражаттарды пайдалануу
100,0	100,0	100,0	100,6	100,2	100,0	Транспорттук кызмат көрсөтүүлөр
100,0	100,0	100,0	100,0	100,3	100,0	Байланыш
100,0	100,0	99,0	100,0	100,0	100,0	Почта кызмат көрсөтүүлөрү
100,0	100,0	100,0	100,0	100,3	100,0	Телефон жана факс байланыштарынын кызмат көрсөтүүсү
100,0	101,4	100,5	99,8	100,3	99,6	Эс алууну жана маданий иш-чараларды уюштуруу
100,0	102,3	99,7	99,4	100,0	100,3	Аудиовизуалдык жабдуу жана фотоаппаратура
100,0	100,0	101,4	100,0	100,0	100,0	Эс алуу үчүн башка товарлар жана жабдуулар
100,0	100,0	100,0	100,0	100,0	100,0	Эс алуунун жана маданий иш-чараларды уюштуруу боюнча кызмат көрсөтүүлөр
100,0	101,7	101,1	100,1	100,9	98,8	Гезиттер, китептер жана кеңсе товарлары
100,0	100,0	108,9	100,0	100,0	100,0	Билим берүү
99,2	100,0	100,0	100,0	100,3	97,6	Ресторандар жана мейманканалар
99,2	100,0	100,0	100,0	100,0	97,6	Коомдук тамактануу
100,0	100,0	100,0	100,0	110,8	100,0	Мейманканалык тейлөө
99,9	100,0	100,3	100,0	99,9	101,2	Ар түрдүү товарлар жана кызмат көрсөтүүлөр
100,0	100,0	100,4	100,0	100,0	101,2	Жеке тейлөө
98,7	101,3	99,7	99,0	97,6	102,7	Жеке колдонулуучу башка буюмдар
100,0	100,0	100,0	100,0	100,0	100,0	Башка категорияларга киргизилбеген бөлөк кызмат көрсөтүүлөр

**5.6-таблица: 2018-ж. Жалал-Абад облусундагы товарлардын жана кызмат көрсөтүүлөрдүн
КБИси айлар боюнча**
(пайыз менен мурунку айга карата)

	январь	февраль	март	апрель	май	июнь
Бардык товарлар жана кызмат көрсөтүүлөр	100,7	101,1	99,6	99,5	99,7	99,3
Тамак-аш азыктары жана алкогольсуз суусундуктар	101,0	100,8	99,5	99,4	99,6	98,3
Нан азыктары жана акшак	100,3	100,0	100,1	100,8	100,5	100,8
Эт	100,8	99,8	100,3	100,5	100,1	99,6
Балык	100,6	99,1	99,8	100,1	98,4	99,3
Сүт азыктары, сыр жана жумуртка	100,5	100,3	95,6	98,4	97,7	97,4
Май жана тоң май	100,1	100,0	99,6	99,8	100,0	99,2
Жашылча жана жемиштер	103,8	104,9	98,1	94,8	97,0	89,2
Кант, джем, бал, шоколад жана конфеттер	100,7	99,8	100,1	100,0	100,3	100,7
Башка бышырылган азыктар	100,0	100,1	100,4	100,2	99,9	100,2
Алкооголсуз суусундуктар	99,5	99,7	99,3	99,9	100,3	100,1
Алкооголдук ичимдиктер, тамеки	103,7	102,2	100,5	100,0	100,5	100,2
Алкооголдук ичимдиктер	102,1	101,3	100,0	100,0	100,5	100,0
Тамеки	109,0	104,8	101,8	100,0	100,4	100,9
Кийим жана бут кийим	100,5	100,0	98,8	99,7	100,4	99,9
Кийим	100,4	99,9	99,0	99,8	100,7	99,9
Бут кийим, ондоону кошкондо	100,5	100,2	98,4	99,5	99,8	100,0
Турак жай кызмат көрсөтүүлөрү, суу, электр энергиясы, газ жана отундун башка түрлөрү	98,5	100,0	99,1	97,6	97,9	100,1
Турак жай үчүн ижара акысы	100,0	100,0	100,0	100,0	100,0	100,0
Турак жайларды күнүмдүк күтүү жана ондоо үчүн материалдар	99,9	100,0	100,3	100,5	100,3	101,5
Турак жайларды күнүмдүк күтүү жана ондоо үчүн кызмат көрсөтүүлөр	100,0	100,0	100,0	100,0	100,0	100,0
Суу менен камсыз кылуу	104,6	100,0	100,0	100,0	100,0	100,0
Электр энергиясы, газ жана отундун башка түрлөрү	97,9	100,0	98,9	97,0	97,4	99,9
Турмуш-тиричилик буюмдар, тиричилик техника	100,5	99,9	100,0	100,0	100,0	100,3
Эмерек жана пол каптагычтар	100,5	100,0	100,0	99,8	100,1	101,1
Турмуш-тиричилик текстиль буюмдары	100,6	100,0	100,0	100,1	98,5	100,1
Турмуш-тиричилик приборлор	100,0	99,6	100,1	100,0	100,2	100,0
Ашкана приборлору жана үй ичиндеги нерселер	99,4	100,0	100,0	100,1	99,2	99,8
Майда аспаптар	100,0	100,0	100,0	100,1	100,0	100,1
Кыска мөөнөттүк колдонуудагы турмуш-тиричилик товарлар	101,3	100,0	100,0	100,0	100,7	100,2
Саламаттыкты сактоо	100,1	100,3	99,8	100,0	99,3	99,5
Дары-дармектер, дарылоо жабдуулары	100,2	100,7	99,6	100,0	97,6	98,8
Амбулатордук кызмат көрсөтүүлөр	100,0	100,0	100,0	100,0	100,7	100,0
Транспорт	100,4	100,1	100,0	100,0	100,5	100,6
Автотранспортту сатып алуу	100,0	100,0	100,0	100,0	100,0	100,0
Жеке транспорттук каражаттарды пайдалануу	101,3	100,3	99,9	99,9	101,7	102,1
Транспорттук кызмат көрсөтүүлөр	100,0	100,0	100,0	100,0	100,0	100,0
Байланыш	100,0	113,9	100,0	101,6	100,0	100,0
Почта кызмат көрсөтүүлөрү	100,0	100,0	100,0	100,0	100,0	100,0
Телефон жана факс байланыштарынын кызмат көрсөтүүсү	100,0	114,1	100,0	101,6	100,0	100,0
Эс алууну жана маданий иш-чараларды уюштуруу	100,3	100,0	100,0	100,0	100,3	100,0
Аудиовизуалдык жабдуу жана фотоаппаратура	100,0	100,0	100,0	100,1	100,0	100,0
Эс алуу үчүн башка товарлар жана жабдуулар	102,3	100,0	100,0	100,0	102,1	99,9
Эс алуунун жана маданий иш-чараларды уюштуруу боюнча кызмат көрсөтүүлөр	100,0	100,0	100,0	100,0	100,0	100,0
Гезиттер, китептер жана кеңсе товарлары	100,0	100,0	100,0	100,0	100,0	100,0
Билим берүү	100,0	100,0	100,0	100,0	100,0	100,0
Ресторандар жана мейманканалар	100,2	100,0	100,0	100,0	99,0	99,4
Коомдук тамактануу	100,2	100,0	100,0	100,0	99,0	99,4
Мейманканалык тейлөө	100,0	101,8	100,0	100,0	100,0	100,0
Ар түрдүү товарлар жана кызмат көрсөтүүлөр	99,8	100,2	100,0	100,0	100,3	99,5
Жеке тейлөө	99,8	100,2	100,0	100,0	100,3	99,5
Жеке колдонулуучу башка буюмдар	99,5	100,0	99,9	100,0	100,0	99,7
Башка категорияларга киргизилбеген бөлөк кызмат көрсөтүүлөр	100,0	100,0	100,0	100,0	100,0	100,0

июль	август	сентябрь	октябрь	ноябрь	декабрь	
99,5	99,4	99,8	100,5	101,3	100,6	Бардык товарлар жана кызмат көрсөтүүлөр
99,0	98,5	99,6	100,8	101,7	101,3	Тамак-аш азыктары жана алкогольсуз суусундуктар
100,1	99,4	99,2	100,0	101,1	101,0	Нан азыктары жана акшак
99,6	100,2	101,1	99,9	100,7	100,4	Эт
101,6	101,2	100,0	99,2	99,3	100,3	Балык
100,6	102,7	102,1	102,9	101,7	103,3	Сүт азыктары, сыр жана жумуртка
99,7	99,2	100,4	101,2	100,3	100,2	Май жана тоң май
93,7	91,3	95,7	102,9	107,6	104,4	Жашылча жана жемиштер
98,5	96,7	99,2	102,4	101,4	101,0	Кант, джем, бал, шоколад жана конфеттер
100,5	99,8	99,9	100,7	100,0	99,9	Башка бышырылган азыктар
100,1	99,3	100,4	101,2	100,6	100,1	Алкоголсуз суусундуктар
99,8	99,2	100,8	99,8	100,4	100,0	Алкоголдук ичимдиктер, тамеки
99,7	98,9	100,6	99,8	100,3	99,5	Алкоголдук ичимдиктер
100,0	100,0	101,3	99,7	100,5	101,5	Тамеки
99,9	100,6	99,9	100,5	100,5	100,4	Кийим жана бут кийим
99,8	100,6	99,7	100,4	100,3	100,3	Кийим
100,1	100,6	100,2	100,7	100,9	100,6	Бут кийим, ондоону кошкондо
100,1	101,0	98,2	101,5	103,7	99,9	Турак жай кызмат көрсөтүүлөрү, суу, электр энергиясы, газ жана отундун башка түрлөрү
100,0	100,0	100,0	100,0	100,0	100,0	Турак жай үчүн ижара акысы
100,7	95,5	97,3	102,0	100,1	97,7	Турак жайларды күнүмдүк күтүү жана ондоо үчүн материалдар
100,0	104,2	100,0	100,0	100,0	100,0	Турак жайларды күнүмдүк күтүү жана ондоо үчүн кызмат көрсөтүүлөр
100,0	112,7	100,0	100,0	98,5	100,0	Суу менен камсыз кылуу
100,0	100,6	98,1	101,7	104,7	100,1	Электр энергиясы, газ жана отундун башка түрлөрү
99,9	99,6	100,2	100,0	100,3	99,9	Турмуш-тиричилик буюмдар, тиричилик техника
99,3	102,8	100,6	100,0	100,0	99,4	Эмерек жана пол каптагычтар
100,0	99,8	100,0	100,4	99,4	100,0	Турмуш-тиричилик текстиль буюмдары
100,0	98,0	101,0	99,8	100,0	100,0	Турмуш-тиричилик приборлор
100,0	99,2	100,0	99,7	100,8	99,6	Ашкана приборлору жана үй ичиндеги нерселер
100,0	99,0	100,1	99,9	100,0	100,0	Майда аспаптар
100,0	98,7	99,8	100,0	100,7	100,1	Кыска мөөнөттүк колдонуудагы турмуш-тиричилик товарлар
101,0	99,9	99,7	100,1	100,2	100,8	Саламаттыкты сактоо
102,3	99,9	99,4	100,3	100,5	99,8	Дары-дармектер, дарылоо жабдуулары
100,0	100,0	100,0	100,0	100,0	101,6	Амбулатордук кызмат көрсөтүүлөр
100,1	100,3	100,5	100,3	100,3	100,0	Транспорт
100,5	100,0	102,8	100,0	100,0	99,1	Автотранспортту сатып алуу
100,8	100,5	100,8	100,5	100,5	100,2	Жеке транспорттук каражаттарды пайдалануу
99,6	100,2	100,0	100,2	100,2	100,0	Транспорттук кызмат көрсөтүүлөр
100,0	100,0	100,0	100,0	100,3	100,0	Байланыш
100,0	100,0	99,0	100,0	100,0	100,0	Почта кызмат көрсөтүүлөрү
100,0	100,0	100,0	100,0	100,3	100,0	Телефон жана факс байланыштарынын кызмат көрсөтүүсү
97,9	100,0	100,1	100,0	100,0	100,0	Эс алууну жана маданий иш-чараларды уюштуруу
96,4	100,8	100,0	99,4	99,9	100,0	Аудиовизуалдык жабдуу жана фотоаппаратура
92,9	97,7	100,0	100,6	99,7	99,3	Эс алуу үчүн башка товарлар жана жабдуулар
100,0	100,0	100,8	100,8	100,4	100,1	Эс алуунун жана маданий иш-чараларды уюштуруу боюнча кызмат көрсөтүүлөр
100,6	100,2	100,1	100,0	100,0	100,2	Гезиттер, китептер жана кеңсе товарлары
100,0	100,0	102,4	99,5	100,9	100,0	Билим берүү
100,0	99,7	100,0	100,0	100,0	100,1	Ресторандар жана мейманканалар
100,0	99,7	100,0	100,0	100,0	100,1	Коомдук тамактануу
100,0	100,0	100,0	100,0	100,0	100,0	Мейманканалык тейлөө
100,1	99,8	99,7	100,2	100,0	99,0	Ар түрдүү товарлар жана кызмат көрсөтүүлөр
100,1	99,8	100,1	100,3	100,0	99,2	Жеке тейлөө
100,0	99,8	94,9	98,5	99,6	96,1	Жеке колдонулуучу башка буюмдар
100,0	100,0	99,6	100,0	100,0	100,0	Башка категорияларга киргизилбеген бөлөк кызмат көрсөтүүлөр

**5.7-таблица: 2018-ж. Ысык-Көл облусундагы товарлардын жана кызмат көрсөтүүлөрдүн
КБИси айлар боюнча**
(пайыз менен мурунку айга карата)

	январь	февраль	март	апрель	май	июнь
Бардык товарлар жана кызмат көрсөтүүлөр	100,7	100,9	99,8	99,3	99,3	100,9
Тамак-аш азыктары жана алкогольсуз суусундуктар	100,2	100,4	100,1	97,7	98,2	102,0
Нан азыктары жана акшак	99,8	99,7	100,3	98,6	99,3	100,4
Эт	98,8	101,3	101,4	100,2	96,5	101,1
Балык	100,1	99,9	104,2	105,5	100,0	98,9
Сүт азыктары, сыр жана жумуртка	99,9	98,7	99,3	95,9	97,5	99,6
Май жана тоң май	100,2	100,0	99,8	99,3	99,1	100,3
Жашылча жана жемиштер	103,7	100,9	98,3	89,5	96,8	109,8
Кант, джем, бал, шоколад жана конфеттер	99,5	100,6	100,1	100,7	100,5	102,9
Башка бышырылган азыктар	100,0	100,5	100,0	100,0	99,6	99,9
Алкооголсуз суусундуктар	100,0	100,2	100,0	100,0	99,7	100,0
Алкооголдук ичимдиктер, тамеки	103,1	102,5	100,6	100,4	100,0	100,0
Алкооголдук ичимдиктер	100,7	101,3	100,4	100,2	99,9	100,1
Тамеки	110,6	105,7	101,0	100,9	100,3	100,0
Кийим жана бут кийим	101,6	100,6	100,1	101,3	100,4	100,4
Кийим	101,9	100,9	100,2	101,9	100,4	99,8
Бут кийим, ондоону кошкондо	101,0	100,1	99,8	100,3	100,3	101,7
Турак жай кызмат көрсөтүүлөрү, суу, электр энергиясы, газ жана отундун башка түрлөрү	100,5	98,7	96,7	99,1	100,5	98,7
Турак жай үчүн ижара акысы	100,0	100,0	100,0	100,0	100,0	100,0
Турак жайларды күнүмдүк күтүү жана ондоо үчүн материалдар	99,1	100,3	99,7	100,0	101,2	101,1
Турак жайларды күнүмдүк күтүү жана ондоо үчүн кызмат көрсөтүүлөр	102,8	100,0	100,0	100,0	108,2	100,0
Суу менен камсыз кылуу	118,8	100,0	100,0	100,0	100,0	100,0
Электр энергиясы, газ жана отундун башка түрлөрү	99,3	98,4	96,0	98,9	100,0	98,2
Турмуш-тиричилик буюмдар, тиричилик техника	100,9	100,1	100,3	100,1	100,0	100,0
Эмерек жана пол каптагычтар	100,7	100,1	100,8	100,1	100,1	100,1
Турмуш-тиричилик текстиль буюмдары	100,9	100,0	100,4	100,0	100,0	100,0
Турмуш-тиричилик приборлор	100,0	100,0	99,9	100,2	99,5	100,1
Ашкана приборлору жана үй ичиндеги нерселер	100,4	100,2	99,9	100,0	100,4	100,0
Майда аспаптар	100,8	100,0	102,1	100,1	100,2	100,3
Кыска мөөнөттүк колдонуудагы турмуш-тиричилик товарлар	101,7	100,0	100,2	100,0	100,0	100,0
Саламаттыкты сактоо	100,0	100,9	100,5	101,3	100,3	100,1
Дары-дармектер, дарылоо жабдуулары	100,0	100,3	101,1	102,9	100,7	100,1
Амбулатордук кызмат көрсөтүүлөр	100,0	101,3	100,0	100,0	100,0	100,0
Транспорт	100,5	100,2	100,1	100,0	100,4	101,3
Автотранспортту сатып алуу	100,0	100,0	100,0	100,0	100,0	102,6
Жеке транспорттук каражаттарды пайдалануу	101,9	100,7	100,2	100,2	101,3	103,8
Транспорттук кызмат көрсөтүүлөр	100,0	100,0	100,0	100,0	100,0	100,0
Байланыш	100,0	113,9	100,0	101,6	100,0	100,0
Почта кызмат көрсөтүүлөрү	100,0	100,0	100,0	100,0	100,0	100,0
Телефон жана факс байланыштарынын кызмат көрсөтүүсү	100,0	114,1	100,0	101,6	100,0	100,0
Эс алууну жана маданий иш-чараларды уюштуруу	100,7	101,3	100,5	100,3	100,2	100,0
Аудиовизуалдык жабдуу жана фотоаппаратура	100,7	100,7	100,0	100,4	99,7	100,0
Эс алуу үчүн башка товарлар жана жабдуулар	100,0	102,1	99,1	101,3	101,9	100,0
Эс алуунун жана маданий иш-чараларды уюштуруу боюнча кызмат көрсөтүүлөр	100,0	100,0	100,0	100,0	100,0	100,0
Гезиттер, китептер жана кеңсе товарлары	101,3	102,0	101,6	100,0	100,0	100,0
Билим берүү	100,0	100,0	100,0	100,0	100,0	100,0
Ресторандар жана мейманканалар	102,4	100,1	100,0	103,6	100,0	100,0
Коомдук тамактануу	102,1	100,0	100,0	103,7	100,0	100,0
Мейманканалык тейлөө	113,7	102,4	100,0	100,0	99,0	100,0
Ар түрдүү товарлар жана кызмат көрсөтүүлөр	99,9	100,1	100,1	101,6	100,0	100,2
Жеке тейлөө	99,9	100,1	100,1	101,7	99,9	100,1
Жеке колдонулуучу башка буюмдар	100,0	100,0	100,0	100,0	101,6	100,4
Башка категорияларга киргизилбеген бөлөк кызмат көрсөтүүлөр	100,0	100,0	100,0	100,0	100,0	100,0

июль	август	сентябрь	октябрь	ноябрь	декабрь	
99,5	98,8	100,6	100,4	100,6	101,0	Бардык товарлар жана кызмат көрсөтүүлөр
98,6	97,0	100,2	100,2	101,1	101,8	Тамак-аш азыктары жана алкогольсуз суусундуктар
100,2	99,9	100,5	100,9	100,4	100,7	Нан азыктары жана акшак
100,4	98,5	101,8	98,6	97,4	102,1	Эт
98,9	99,1	99,9	100,5	100,1	100,1	Балык
100,1	100,4	100,7	103,5	104,1	101,5	Сүт азыктары, сыр жана жумуртка
100,0	100,1	100,5	100,5	100,2	100,0	Май жана тоң май
90,7	83,2	95,6	97,8	112,0	107,7	Жашылча жана жемиштер
98,3	96,9	100,8	104,0	99,1	99,8	Кант, джем, бал, шоколад жана конфеттер
100,0	100,0	99,9	100,0	100,0	100,0	Башка бышырылган азыктар
100,0	99,9	99,8	99,8	100,1	100,0	Алкоголсуз суусундуктар
100,0	100,0	99,9	100,1	100,0	100,0	Алкоголдук ичимдиктер, тамеки
100,0	100,0	99,8	100,1	100,0	100,0	Алкоголдук ичимдиктер
100,0	100,0	100,1	100,0	100,0	100,0	Тамеки
99,9	100,0	100,7	100,7	100,0	100,8	Кийим жана бут кийим
99,9	100,0	100,2	100,9	100,0	100,9	Кийим
100,0	100,0	101,6	100,3	100,0	100,7	Бут кийим, ондоону кошкондо
100,6	100,1	103,2	101,5	100,2	100,7	Турак жай кызмат көрсөтүүлөрү, суу, электр энергиясы, газ жана отундун башка түрлөрү
100,0	100,0	100,0	100,0	100,0	100,0	Турак жай үчүн ижара акысы
						Турак жайларды күнүмдүк күтүү жана ондоо үчүн материалдар
101,8	100,8	100,8	100,7	100,6	98,6	Турак жайларды күнүмдүк күтүү жана ондоо үчүн кызмат көрсөтүүлөр
100,0	100,0	100,0	100,0	100,0	100,0	Суу менен камсыз кылуу
100,0	100,0	100,0	100,0	100,0	100,0	Электр энергиясы, газ жана отундун башка түрлөрү
100,6	100,0	103,9	101,9	100,2	101,0	
100,1	100,3	99,9	100,0	100,5	100,1	Турмуш-тиричилик буюмдар, тиричилик техника
100,2	100,0	99,6	100,4	100,8	100,6	Эмерек жана пол каптагычтар
100,0	100,3	100,0	100,0	101,1	100,0	Турмуш-тиричилик текстиль буюмдары
100,5	100,0	100,0	100,0	100,4	100,1	Турмуш-тиричилик приборлор
100,0	101,9	100,2	100,8	100,5	100,0	Ашкана приборлору жана үй ичиндеги нерселер
100,0	100,0	100,0	100,0	100,0	100,0	Майда аспаптар
						Кыска мөөнөттүк колдонуудагы турмуш-тиричилик товарлар
100,0	100,0	100,0	99,7	100,0	100,0	
104,7	100,0	100,3	100,0	100,0	100,1	Саламаттыкты сактоо
100,0	100,0	100,7	100,0	100,0	100,2	Дары-дармектер, дарылоо жабдуулары
108,5	100,0	100,0	100,0	100,0	100,0	Амбулатордук кызмат көрсөтүүлөр
100,2	101,2	100,6	100,0	100,3	100,1	Транспорт
100,0	105,1	104,8	100,0	100,0	100,0	Автотранспортту сатып алуу
100,7	100,6	100,3	100,0	101,1	100,2	Жеке транспорттук каражаттарды пайдалануу
100,0	100,8	100,0	100,0	100,0	100,0	Транспорттук кызмат көрсөтүүлөр
100,0	100,0	100,0	100,0	100,3	100,0	Байланыш
100,0	100,0	99,0	100,0	100,0	100,0	Почта кызмат көрсөтүүлөрү
100,0	100,0	100,0	100,0	100,3	100,0	Телефон жана факс байланыштарынын кызмат көрсөтүүсү
100,0	100,3	100,0	100,5	100,4	100,2	Эс алууну жана маданий иш-чараларды уюштуруу
100,0	101,0	100,0	100,0	100,0	100,0	Аудиовизуалдык жабдуу жана фотоаппаратура
100,2	100,0	100,0	101,8	100,4	100,0	Эс алуу үчүн башка товарлар жана жабдуулар
						Эс алуунун жана маданий иш-чараларды уюштуруу боюнча кызмат көрсөтүүлөр
100,0	100,0	100,0	102,5	100,0	100,0	Гезиттер, китептер жана кеңсе товарлары
100,0	100,0	100,0	100,0	100,8	100,6	
100,0	100,0	103,0	102,3	102,0	100,0	Билим берүү
100,6	100,0	100,0	100,0	100,0	100,0	Ресторандар жана мейманканалар
100,7	100,0	100,0	100,0	100,0	100,0	Коомдук тамактануу
100,0	100,0	100,0	100,0	100,0	100,0	Мейманканалык тейлөө
100,0	100,1	99,8	100,0	100,9	100,2	Ар түрдүү товарлар жана кызмат көрсөтүүлөр
100,0	100,2	99,8	100,0	101,0	100,1	Жеке тейлөө
100,0	100,0	100,2	100,0	100,0	101,2	Жеке колдонулуучу башка буюмдар
						Башка категорияларга киргизилбеген бөлөк кызмат көрсөтүүлөр
100,0	100,0	100,0	100,0	100,0	100,0	

**5.8-таблица: 2018-ж. Нарын облусундагы товарлардын жана кызмат көрсөтүүлөрдүн
КБИСи айлар боюнча**
(пайыз менен мурунку айга карата)

	январь	февраль	март	апрель	май	июнь
Бардык товарлар жана кызмат көрсөтүүлөр	101,7	101,6	99,8	99,4	99,9	100,7
Тамак-аш азыктары жана алкогольсуз суусундуктар	101,9	101,9	99,5	98,1	99,5	101,1
Нан азыктары жана акшак	100,2	100,0	100,2	100,2	100,3	100,5
Эт	102,9	101,2	101,4	99,3	99,9	99,9
Балык	101,5	102,8	102,4	100,5	100,0	101,5
Сүт азыктары, сыр жана жумуртка	101,7	99,7	92,8	97,0	99,3	98,4
Май жана тоң май	100,2	100,9	100,3	99,9	99,9	99,9
Жашылча жана жемиштер	106,7	108,5	96,2	90,3	96,8	106,2
Кант, джем, бал, шоколад жана конфеттер	100,0	101,9	101,4	100,2	99,8	101,2
Башка бышырылган азыктар	100,8	100,6	99,9	100,0	100,1	100,0
Алкооголсуз суусундуктар	100,2	100,8	100,1	99,5	99,6	100,1
Алкооголдук ичимдиктер, тамеки	107,2	100,3	100,0	100,1	99,9	100,7
Алкооголдук ичимдиктер	105,1	100,4	99,6	100,0	99,9	100,5
Тамеки	114,6	100,0	101,3	100,5	100,0	101,3
Кийим жана бут кийим	100,1	99,9	99,9	100,2	100,2	100,6
Кийим	100,0	100,1	99,9	99,9	100,2	101,0
Бут кийим, ондоону кошкондо	100,3	99,5	99,9	101,0	100,2	100,0
Турак жай кызмат көрсөтүүлөрү, суу, электр энергиясы, газ жана отундун башка түрлөрү	101,0	100,4	100,9	100,3	99,8	100,3
Турак жай үчүн ижара акысы	100,0	100,0	100,0	100,0	100,0	100,0
Турак жайларды күнүмдүк күтүү жана ондоо үчүн материалдар	104,4	100,0	100,0	99,9	97,8	104,3
Турак жайларды күнүмдүк күтүү жана ондоо үчүн кызмат көрсөтүүлөр	100,0	110,4	100,0	100,0	100,0	100,0
Суу менен камсыз кылуу	100,0	100,0	116,0	100,0	100,0	100,0
Электр энергиясы, газ жана отундун башка түрлөрү	100,8	100,0	100,0	100,4	100,0	100,0
Турмуш-тиричилик буюмдар, тиричилик техника	100,2	99,8	99,7	100,0	100,3	100,4
Эмерек жана пол каптагычтар	100,7	99,2	99,5	100,3	100,8	102,1
Турмуш-тиричилик текстиль буюмдары	100,1	100,6	99,9	99,9	100,4	100,0
Турмуш-тиричилик приборлор	100,0	100,2	99,6	100,1	100,8	100,0
Ашкана приборлору жана үй ичиндеги нерселер	100,2	99,4	100,1	100,0	99,7	101,4
Майда аспаптар	100,1	100,0	100,1	100,0	100,0	100,0
Кыска мөөнөттүк колдонуудагы турмуш-тиричилик товарлар	99,9	99,9	99,7	100,0	100,0	99,4
Саламаттыкты сактоо	97,8	99,9	100,0	100,0	102,1	99,4
Дары-дармектер, дарылоо жабдуулары	95,0	99,7	100,0	100,0	104,8	98,7
Амбулатордук кызмат көрсөтүүлөр	100,0	100,0	100,0	100,0	100,0	100,0
Транспорт	100,5	100,5	100,1	100,9	100,1	100,7
Автотранспортту сатып алуу	100,0	100,0	100,0	100,0	97,6	100,0
Жеке транспорттук каражаттарды пайдалануу	101,8	101,7	100,2	100,5	101,2	102,5
Транспорттук кызмат көрсөтүүлөр	100,0	100,0	100,0	101,2	100,0	100,0
Байланыш	100,0	113,9	100,0	101,6	100,0	100,0
Почта кызмат көрсөтүүлөрү	100,0	100,0	100,0	100,0	100,0	100,0
Телефон жана факс байланыштарынын кызмат көрсөтүүсү	100,0	114,1	100,0	101,6	100,0	100,0
Эс алууну жана маданий иш-чараларды уюштуруу	100,9	100,1	99,8	101,1	99,9	99,6
Аудиовизуалдык жабдуу жана фотоаппаратура	100,1	100,3	99,2	99,8	100,7	100,0
Эс алуу үчүн башка товарлар жана жабдуулар	102,7	99,8	100,0	105,1	103,5	100,0
Эс алуунун жана маданий иш-чараларды уюштуруу боюнча кызмат көрсөтүүлөр	100,0	100,0	100,0	100,0	100,0	96,6
Гезиттер, китептер жана кеңсе товарлары	101,1	100,0	100,0	100,8	97,6	100,0
Билим берүү	100,0	100,0	100,0	100,0	100,0	100,0
Ресторандар жана мейманканалар	100,0	102,1	100,2	100,0	101,1	99,7
Коомдук тамактануу	100,0	102,2	100,2	100,0	101,1	99,7
Мейманканалык тейлөө	100,0	100,0	100,0	100,0	100,0	100,0
Ар түрдүү товарлар жана кызмат көрсөтүүлөр	101,1	102,6	100,0	100,1	100,0	100,2
Жеке тейлөө	100,7	102,9	100,0	100,0	100,0	99,9
Жеке колдонулуучу башка буюмдар	107,5	100,2	99,9	102,0	99,7	105,1
Башка категорияларга киргизилбеген бөлөк кызмат көрсөтүүлөр	100,0	100,0	100,0	100,0	100,0	100,0

июль	август	сентябрь	октябрь	ноябрь	декабрь	
99,9	98,9	99,5	99,8	100,7	101,1	Бардык товарлар жана кызмат көрсөтүүлөр
99,6	97,3	98,2	99,7	101,3	102,5	Тамак-аш азыктары жана алкогольсуз суусундуктар
100,4	100,1	100,0	99,9	100,2	103,4	Нан азыктары жана акшак
99,8	100,1	99,8	99,6	99,8	100,1	Эт
100,0	100,0	100,0	100,0	103,1	100,5	Балык
100,1	99,4	100,2	100,1	102,8	106,8	Сүт азыктары, сыр жана жумуртка
100,1	100,0	100,3	100,3	100,1	100,0	Май жана тоң май
96,7	83,1	87,9	95,6	110,7	108,0	Жашылча жана жемиштер
100,6	98,0	97,9	105,0	100,0	99,7	Кант, джем, бал, шоколад жана конфеттер
100,1	100,1	99,1	99,7	100,0	98,7	Башка бышырылган азыктар
99,6	100,0	99,1	98,9	98,1	99,9	Алкоголсуз суусундуктар
99,9	100,0	100,0	100,0	100,1	100,5	Алкоголдук ичимдиктер, тамеки
99,9	100,0	100,0	100,0	100,0	100,3	Алкоголдук ичимдиктер
100,0	100,0	100,0	100,0	100,2	100,8	Тамеки
100,0	100,6	100,0	100,8	100,0	99,6	Кийим жана бут кийим
100,0	100,9	99,8	100,8	100,0	99,6	Кийим
100,0	100,0	100,3	100,8	100,0	99,7	Бут кийим, ондоону кошкондо
100,0	100,4	100,8	100,0	100,0	100,1	Турак жай кызмат көрсөтүүлөрү, суу, электр энергиясы, газ жана отундун башка түрлөрү
100,0	100,0	100,0	100,0	100,0	100,0	Турак жай үчүн ижара акысы
						Турак жайларды күнүмдүк күтүү жана ондоо үчүн материалдар
99,9	99,9	100,5	100,1	100,0	101,2	Турак жайларды күнүмдүк күтүү жана ондоо үчүн кызмат көрсөтүүлөр
100,0	109,4	100,0	100,0	100,0	100,0	Суу менен камсыз кылуу
100,0	100,0	100,0	100,0	100,0	100,0	Электр энергиясы, газ жана отундун башка түрлөрү
100,0	99,8	100,0	100,0	99,7	100,0	Турмуш-тиричилик буюмдар, тиричилик техника
100,0	99,6	100,2	100,0	100,2	100,3	Эмерек жана пол каптагычтар
99,9	99,5	100,0	100,0	100,4	100,1	Турмуш-тиричилик текстиль буюмдары
100,6	100,0	100,0	99,9	100,0	100,0	Турмуш-тиричилик приборлор
99,9	99,1	100,0	100,1	100,0	100,0	Ашкана приборлору жана үй ичиндеги нерселер
100,0	100,0	99,9	100,0	100,0	100,0	Майда аспаптар
						Кыска мөөнөттүк колдонуудагы турмуш-тиричилик товарлар
100,0	100,1	100,0	99,9	98,8	99,7	товарлар
100,0	100,0	99,8	100,0	100,0	98,4	Саламаттыкты сактоо
100,0	100,0	99,5	100,1	100,0	96,3	Дары-дармектер, дарылоо жабдуулары
100,0	100,0	100,0	100,0	100,0	100,0	Амбулатордук кызмат көрсөтүүлөр
100,6	100,3	100,0	99,6	102,0	100,0	Транспорт
100,0	100,0	100,0	100,7	100,0	100,0	Автотранспортту сатып алуу
102,2	101,1	100,1	100,3	100,4	100,0	Жеке транспорттук каражаттарды пайдалануу
100,0	100,0	100,0	99,0	103,2	100,0	Транспорттук кызмат көрсөтүүлөр
100,0	100,0	100,0	100,0	100,3	100,0	Байланыш
100,0	100,0	99,0	100,0	100,0	100,0	Почта кызмат көрсөтүүлөрү
100,0	100,0	100,0	100,0	100,3	100,0	Телефон жана факс байланыштарынын кызмат көрсөтүүсү
100,3	99,8	100,3	99,9	100,0	100,4	Эс алууну жана маданий иш-чараларды уюштуруу
100,0	100,4	98,2	99,5	100,0	100,8	Аудиовизуалдык жабдуу жана фотоаппаратура
101,7	102,2	99,7	100,1	100,0	99,9	Эс алуу үчүн башка товарлар жана жабдуулар
						Эс алуунун жана маданий иш-чараларды уюштуруу боюнча кызмат көрсөтүүлөр
100,0	100,0	107,2	100,0	100,0	100,0	Гезиттер, китептер жана кеңсе товарлары
100,0	98,1	100,0	100,0	100,0	100,4	
100,0	100,0	110,3	100,0	100,0	100,0	Билим берүү
100,0	100,0	100,0	97,3	100,0	99,7	Ресторандар жана мейманканалар
100,0	100,0	100,0	97,2	100,0	99,7	Коомдук тамактануу
100,0	100,0	100,0	100,0	100,0	100,0	Мейманканалык тейлөө
100,0	99,8	99,7	99,9	99,7	99,9	Ар түрдүү товарлар жана кызмат көрсөтүүлөр
100,0	99,8	99,6	99,9	99,7	99,9	Жеке тейлөө
99,9	100,4	101,4	99,9	100,0	99,8	Жеке колдонулуучу башка буюмдар
						Башка категорияларга киргизилбеген бөлөк кызмат көрсөтүүлөр
100,0	100,0	100,0	100,0	100,0	100,0	

**5.9-таблица: 2018-ж. Ош облусундагы товарлардын жана кызмат көрсөтүүлөрдүн
КБИСи айлар боюнча**
(пайыз менен мурунку айга карата)

	январь	февраль	март	апрель	май	июнь
Бардык товарлар жана кызмат көрсөтүүлөр	101,5	100,6	100,2	99,4	99,8	99,6
Тамак-аш азыктары жана алкогольсуз суусундуктар	101,6	100,0	99,7	98,3	98,8	98,6
Нан азыктары жана акшак	101,3	100,2	99,4	99,5	99,7	99,9
Эт	100,5	99,2	100,1	100,0	100,0	100,0
Балык	100,5	98,4	100,0	99,8	99,3	100,0
Сүт азыктары, сыр жана жумуртка	102,0	100,2	97,9	92,9	96,6	98,4
Май жана тоң май	99,7	99,7	100,4	100,7	99,4	99,6
Жашылча жана жемиштер	105,5	100,5	100,0	93,3	94,9	92,0
Кант, джем, бал, шоколад жана конфеттер	99,7	100,2	99,8	99,8	99,2	100,1
Башка бышырылган азыктар	104,6	101,5	100,1	99,8	100,9	100,1
Алкооголсуз суусундуктар	100,9	99,9	99,9	101,3	101,7	100,8
Алкооголдук ичимдиктер, тамеки	105,7	100,4	100,5	100,2	100,3	100,9
Алкооголдук ичимдиктер	101,0	100,3	100,6	100,2	100,5	101,2
Тамеки	116,1	100,6	100,2	100,2	100,0	100,3
Кийим жана бут кийим	102,1	101,8	102,3	102,6	101,7	100,6
Кийим	102,6	102,7	102,2	101,8	101,2	100,6
Бут кийим, ондоону кошкондо	101,0	99,7	102,4	104,5	102,8	100,7
Турак жай кызмат көрсөтүүлөрү, суу, электр энергиясы, газ жана отундун башка түрлөрү	99,3	98,4	99,7	96,6	99,9	100,0
Турак жай үчүн ижара акысы	100,0	100,0	100,0	100,0	100,0	100,0
Турак жайларды күнүмдүк күтүү жана ондоо үчүн материалдар	95,0	97,7	100,4	99,5	99,6	100,0
Турак жайларды күнүмдүк күтүү жана ондоо үчүн кызмат көрсөтүүлөр	100,0	100,0	100,0	100,0	98,1	98,8
Суу менен камсыз кылуу	102,9	100,0	100,0	100,0	100,0	100,0
Электр энергиясы, газ жана отундун башка түрлөрү	99,4	98,3	99,6	95,9	100,0	100,0
Турмуш-тиричилик буюмдар, тиричилик техника	101,1	99,4	100,5	100,4	100,8	100,2
Эмерек жана пол каптагычтар	101,4	100,5	100,8	100,4	100,7	100,2
Турмуш-тиричилик текстиль буюмдары	101,9	101,0	100,0	99,0	100,3	100,7
Турмуш-тиричилик приборлор	100,4	100,5	100,4	100,0	100,1	100,1
Ашкана приборлору жана үй ичиндеги нерселер	103,7	101,8	102,0	100,7	101,7	100,3
Майда аспаптар	102,5	100,1	100,0	100,0	100,0	100,0
Кыска мөөнөттүк колдонуудагы турмуш-тиричилик товарлар	99,9	96,7	100,0	101,2	101,1	100,1
Саламаттыкты сактоо	101,5	100,7	99,9	100,7	99,0	100,5
Дары-дармектер, дарылоо жабдуулары	103,5	101,6	99,7	101,5	97,8	99,6
Амбулатордук кызмат көрсөтүүлөр	100,0	100,0	100,0	100,0	100,0	101,2
Транспорт	100,4	100,0	99,9	99,9	100,2	100,6
Автотранспортту сатып алуу	101,7	100,0	100,0	100,0	100,0	100,7
Жеке транспорттук каражаттарды пайдалануу	100,7	100,0	99,8	99,8	100,9	102,0
Транспорттук кызмат көрсөтүүлөр	100,0	100,0	100,0	100,0	100,0	100,0
Байланыш	100,0	113,9	100,0	101,6	100,0	100,0
Почта кызмат көрсөтүүлөрү	100,0	100,0	100,0	100,0	100,0	100,0
Телефон жана факс байланыштарынын кызмат көрсөтүүсү	100,0	114,1	100,0	101,6	100,0	100,0
Эс алууну жана маданий иш-чараларды уюштуруу	101,0	100,4	100,6	100,2	100,6	100,1
Аудиовизуалдык жабдуу жана фотоаппаратура	100,0	100,4	101,1	99,9	99,9	100,1
Эс алуу үчүн башка товарлар жана жабдуулар	103,4	100,0	102,1	102,0	101,1	100,0
Эс алуунун жана маданий иш-чараларды уюштуруу боюнча кызмат көрсөтүүлөр	100,0	100,0	100,0	99,0	98,8	100,0
Гезиттер, китептер жана кеңсе товарлары	101,0	100,7	99,7	100,0	101,3	100,2
Билим берүү	100,0	100,0	100,0	100,0	100,0	100,0
Ресторандар жана мейманканалар	100,0	100,5	100,0	100,0	100,6	100,4
Коомдук тамактануу	100,0	100,5	100,0	100,0	100,6	100,4
Мейманканалык тейлөө	100,0	100,0	100,0	100,0	100,0	100,0
Ар түрдүү товарлар жана кызмат көрсөтүүлөр	100,2	100,7	100,5	100,3	100,3	100,1
Жеке тейлөө	100,2	100,8	100,5	100,3	100,2	100,1
Жеке колдонулуучу башка буюмдар	101,1	100,0	101,0	100,4	101,5	100,9
Башка категорияларга киргизилбеген бөлөк кызмат көрсөтүүлөр	100,0	100,0	100,0	100,0	100,0	99,4

июль	август	сентябрь	октябрь	ноябрь	декабрь	
100,0	99,0	100,3	100,9	100,4	100,5	Бардык товарлар жана кызмат көрсөтүүлөр
98,6	99,0	100,3	100,5	99,5	101,1	Тамак-аш азыктары жана алкогольсуз суусундуктар
99,9	100,6	99,2	99,2	98,5	99,7	Нан азыктары жана акшак
100,3	100,1	101,4	101,7	100,5	100,2	Эт
101,2	99,3	99,6	100,5	105,9	100,7	Балык
105,2	103,1	100,1	100,0	100,8	100,2	Сүт азыктары, сыр жана жумуртка
100,3	100,2	100,0	100,1	99,6	102,9	Май жана тоң май
88,2	89,9	102,1	102,0	100,4	106,9	Жашылча жана жемиштер
100,4	99,5	99,7	101,3	99,0	100,0	Кант, джем, бал, шоколад жана конфеттер
100,7	100,1	99,1	100,1	100,4	99,0	Башка бышырылган азыктар
99,9	100,1	100,6	100,1	98,4	101,5	Алкоголсуз суусундуктар
102,2	95,1	100,2	99,7	104,8	100,2	Алкоголдук ичимдиктер, тамеки
102,5	92,3	100,2	99,2	107,6	100,2	Алкоголдук ичимдиктер
101,6	100,7	100,3	100,7	99,7	100,2	Тамеки
102,5	98,7	101,0	102,3	100,1	98,9	Кийим жана бут кийим
101,9	98,8	101,1	102,3	99,5	98,6	Кийим
103,7	98,3	100,8	102,5	101,3	99,7	Бут кийим, ондоону кошкондо
100,1	99,8	98,5	104,1	102,4	100,5	Турак жай кызмат көрсөтүүлөрү, суу, электр энергиясы, газ жана отундун башка түрлөрү
100,0	100,0	100,0	100,0	100,0	100,0	Турак жай үчүн ижара акысы
102,6	99,3	99,8	100,3	100,2	100,0	Турак жайларды күнүмдүк күтүү жана ондоо үчүн материалдар
98,9	95,2	100,0	99,1	102,0	100,0	Турак жайларды күнүмдүк күтүү жана ондоо үчүн кызмат көрсөтүүлөр
100,0	100,0	100,0	100,0	100,0	100,0	Суу менен камсыз кылуу
99,9	100,0	98,2	105,0	102,8	100,6	Электр энергиясы, газ жана отундун башка түрлөрү
100,2	100,2	99,9	100,1	100,1	100,4	Турмуш-тиричилик буюмдар, тиричилик техника
100,4	100,3	100,4	100,1	102,4	101,1	Эмерек жана пол каптагычтар
100,5	100,2	100,1	100,5	101,8	100,6	Турмуш-тиричилик текстиль буюмдары
100,4	99,9	100,1	100,7	95,4	100,4	Турмуш-тиричилик приборлор
100,1	99,5	99,7	99,5	100,7	100,0	Ашкана приборлору жана үй ичиндеги нерселер
100,0	100,0	100,0	100,0	99,8	100,0	Майда аспаптар
100,1	100,5	99,3	100,0	100,0	100,0	Кыска мөөнөттүк колдонуудагы турмуш-тиричилик товарлар
100,0	100,0	100,1	100,1	100,0	100,4	Саламаттыкты сактоо
100,0	100,0	100,3	100,2	98,9	100,0	Дары-дармектер, дарылоо жабдуулары
100,0	100,0	100,0	100,0	100,9	100,6	Амбулатордук кызмат көрсөтүүлөр
100,5	100,6	100,0	100,4	100,6	100,6	Транспорт
100,0	100,0	100,0	100,0	110,5	105,8	Автотранспортту сатып алуу
101,9	101,0	99,8	101,3	101,0	100,0	Жеке транспорттук каражаттарды пайдалануу
99,9	100,5	100,0	100,0	98,7	99,9	Транспорттук кызмат көрсөтүүлөр
100,0	100,0	100,0	100,0	100,3	100,0	Байланыш
100,0	100,0	99,0	100,0	100,0	100,0	Почта кызмат көрсөтүүлөрү
100,0	100,0	100,0	100,0	100,3	100,0	Телефон жана факс байланыштарынын кызмат көрсөтүүсү
100,5	100,2	101,1	100,6	101,1	101,0	Эс алууну жана маданий иш-чараларды уюштуруу
100,7	99,9	100,6	100,6	102,5	102,8	Аудиовизуалдык жабдуу жана фотоаппаратура
100,0	100,4	101,4	101,3	100,0	100,0	Эс алуу үчүн башка товарлар жана жабдуулар
102,1	98,2	100,0	100,0	100,0	100,0	Эс алуунун жана маданий иш-чараларды уюштуруу боюнча кызмат көрсөтүүлөр
100,0	100,9	101,6	100,5	100,7	100,0	Гезиттер, китептер жана кеңсе товарлары
100,0	100,0	107,5	100,0	100,0	100,0	Билим берүү
100,3	100,0	100,3	100,0	96,3	100,0	Ресторандар жана мейманканалар
100,3	100,0	100,3	100,0	96,2	100,0	Коомдук тамактануу
100,0	100,0	100,0	100,0	100,0	100,0	Мейманканалык тейлөө
99,9	100,5	100,1	100,4	101,1	101,2	Ар түрдүү товарлар жана кызмат көрсөтүүлөр
99,9	100,6	100,1	100,4	101,2	101,4	Жеке тейлөө
100,1	99,3	100,0	100,4	100,6	100,0	Жеке колдонулуучу башка буюмдар
99,4	100,0	100,0	100,0	100,0	98,8	Башка категорияларга киргизилбеген бөлөк кызмат көрсөтүүлөр

**5.10-таблица: 2018-ж. Талас облусундагы товарлардын жана кызмат көрсөтүүлөрдүн
КБИСи айлар боюнча**
(пайыз менен мурунку айга карата)

	январь	февраль	март	апрель	май	июнь
Бардык товарлар жана кызмат көрсөтүүлөр	100,2	101,3	99,7	99,6	99,6	100,0
Тамак-аш азыктары жана алкогольсуз суусундуктар	100,8	100,9	99,9	99,0	98,8	100,0
Нан азыктары жана акшак	99,6	100,0	100,0	99,9	99,9	98,8
Эт	100,8	100,1	100,1	99,6	99,6	99,9
Балык	100,0	100,0	100,0	100,0	100,0	100,0
Сүт азыктары, сыр жана жумуртка	100,6	100,3	99,4	98,4	98,1	99,4
Май жана тоң май	99,9	100,0	99,9	99,8	99,9	99,6
Жашылча жана жемиштер	104,9	104,7	98,9	96,1	94,3	101,1
Кант, джем, бал, шоколад жана конфеттер	98,8	100,7	101,2	98,8	99,3	105,6
Башка бышырылган азыктар	100,1	100,1	100,0	100,0	100,0	100,0
Алкооголсуз суусундуктар	100,0	100,0	100,0	100,0	100,0	100,0
Алкооголдук ичимдиктер, тамеки	103,4	104,5	100,0	100,0	100,4	100,1
Алкооголдук ичимдиктер	101,6	103,9	100,0	100,0	100,0	100,0
Тамеки	108,9	106,0	100,0	100,0	101,7	100,4
Кийим жана бут кийим	100,1	100,1	100,0	100,3	100,3	100,2
Кийим	100,1	100,1	100,0	100,3	100,5	100,1
Бут кийим, ондоону кошкондо	100,1	100,3	100,2	100,1	100,0	100,3
Турак жай кызмат көрсөтүүлөрү, суу, электр энергиясы, газ жана отундун башка түрлөрү	95,4	99,8	97,7	99,6	100,2	99,8
Турак жай үчүн ижара акысы	100,0	100,0	100,0	100,0	100,0	100,0
Турак жайларды күнүмдүк күтүү жана ондоо үчүн материалдар	97,4	100,0	99,8	100,0	103,1	100,0
Турак жайларды күнүмдүк күтүү жана ондоо үчүн кызмат көрсөтүүлөр	100,0	100,0	100,0	100,0	100,0	100,0
Суу менен камсыз кылуу	100,0	100,0	100,0	100,0	100,0	100,0
Электр энергиясы, газ жана отундун башка түрлөрү	94,7	99,7	97,2	99,5	100,0	99,7
Турмуш-тиричилик буюмдар, тиричилик техника	100,0	100,0	100,0	100,0	100,1	100,0
Эмерек жана пол каптагычтар	100,0	99,8	100,0	100,0	99,7	100,0
Турмуш-тиричилик текстиль буюмдары	100,0	100,0	100,0	100,0	101,2	100,0
Турмуш-тиричилик приборлор	100,0	100,0	100,0	100,1	100,1	100,0
Ашкана приборлору жана үй ичиндеги нерселер	100,0	100,0	100,0	100,0	100,0	100,0
Майда аспаптар	100,0	100,0	100,0	100,0	100,0	100,0
Кыска мөөнөттүк колдонуудагы турмуш-тиричилик товарлар	100,0	100,0	100,0	100,0	100,0	100,0
Саламаттыкты сактоо	100,8	100,0	100,0	100,0	100,0	100,0
Дары-дармектер, дарылоо жабдуулары	101,7	100,0	100,0	100,0	100,0	100,0
Амбулатордук кызмат көрсөтүүлөр	100,0	100,0	100,0	100,0	100,0	100,0
Транспорт	100,2	100,1	100,1	100,1	100,2	100,5
Автотранспортту сатып алуу	100,0	100,0	100,0	100,0	100,0	100,0
Жеке транспорттук каражаттарды пайдалануу	100,7	100,2	100,2	100,4	100,7	101,7
Транспорттук кызмат көрсөтүүлөр	100,0	100,0	100,0	100,0	100,0	100,0
Байланыш	100,0	113,9	100,0	101,6	100,0	100,0
Почта кызмат көрсөтүүлөрү	100,0	100,0	100,0	100,0	100,0	100,0
Телефон жана факс байланыштарынын кызмат көрсөтүүсү	100,0	114,1	100,0	101,6	100,0	100,0
Эс алууну жана маданий иш-чараларды уюштуруу	100,4	100,0	100,0	100,0	100,0	100,0
Аудиовизуалдык жабдуу жана фотоаппаратура	100,2	100,0	100,0	100,0	100,0	100,0
Эс алуу үчүн башка товарлар жана жабдуулар	100,0	100,0	100,0	100,0	100,0	100,0
Эс алуунун жана маданий иш-чараларды уюштуруу боюнча кызмат көрсөтүүлөр	102,9	100,0	100,0	100,0	100,0	100,0
Гезиттер, китептер жана кеңсе товарлары	100,0	100,0	100,0	100,0	100,0	100,0
Билим берүү	100,0	100,0	100,0	100,0	100,0	100,0
Ресторандар жана мейманканалар	100,0	100,0	100,0	100,0	100,2	100,0
Коомдук тамактануу	100,0	100,0	100,0	100,0	100,2	100,0
Мейманканалык тейлөө	100,0	100,0	100,0	100,0	100,0	100,0
Ар түрдүү товарлар жана кызмат көрсөтүүлөр	100,0	100,0	100,0	100,0	100,2	100,0
Жеке тейлөө	100,0	100,0	100,0	100,0	100,1	100,0
Жеке колдонулуучу башка буюмдар	100,0	100,0	100,0	100,0	101,1	100,0
Башка категорияларга киргизилбеген бөлөк кызмат көрсөтүүлөр	100,0	100,0	100,0	100,0	100,0	100,0

июль	август	сентябрь	октябрь	ноябрь	декабрь	
99,3	99,3	99,5	100,3	100,9	100,6	Бардык товарлар жана кызмат көрсөтүүлөр
98,2	98,1	98,4	100,3	101,7	100,8	Тамак-аш азыктары жана алкогольсуз суусундуктар
99,6	99,9	100,2	101,1	100,3	100,7	Нан азыктары жана акшак
100,0	100,0	100,1	100,4	100,5	99,7	Эт
100,0	100,0	101,9	100,5	100,0	99,2	Балык
99,6	99,7	100,0	100,0	100,2	103,6	Сүт азыктары, сыр жана жумуртка
99,8	100,0	100,0	100,0	100,0	100,2	Май жана тоң май
89,7	88,4	88,2	98,2	112,7	103,3	Жашылча жана жемиштер
100,2	98,3	98,1	100,0	99,8	99,5	Кант, джем, бал, шоколад жана конфеттер
100,0	100,0	100,0	100,0	100,0	100,5	Башка бышырылган азыктар
100,0	100,0	99,8	99,9	100,0	100,0	Алкоголсуз суусундуктар
100,2	100,6	100,3	100,3	100,0	100,5	Алкоголдук ичимдиктер, тамеки
100,0	100,7	100,0	100,0	100,0	100,0	Алкоголдук ичимдиктер
100,8	100,3	101,3	101,0	100,0	101,8	Тамеки
100,0	100,0	100,7	100,0	100,3	101,4	Кийим жана бут кийим
100,0	100,0	100,2	100,0	100,4	101,9	Кийим
100,0	100,0	101,6	100,0	100,1	100,4	Бут кийим, ондоону кошкондо
100,0	101,0	100,0	101,2	100,4	100,4	Турак жай кызмат көрсөтүүлөрү, суу, электр энергиясы, газ жана отундун башка түрлөрү
100,0	100,0	100,0	100,0	100,0	100,0	Турак жай үчүн ижара акысы
100,0	100,0	100,0	100,0	100,0	102,0	Турак жайларды күнүмдүк күтүү жана ондоо үчүн материалдар
100,0	100,0	100,0	100,0	100,0	100,0	Турак жайларды күнүмдүк күтүү жана ондоо үчүн кызмат көрсөтүүлөр
100,0	100,0	100,0	100,0	100,0	100,0	Суу менен камсыз кылуу
100,0	101,2	100,0	101,4	100,4	100,3	Электр энергиясы, газ жана отундун башка түрлөрү
100,0	100,0	99,9	100,3	100,0	100,3	Турмуш-тиричилик буюмдар, тиричилик техника
100,0	100,0	99,5	100,0	100,0	100,7	Эмерек жана пол каптагычтар
100,0	100,0	100,0	100,0	100,0	100,0	Турмуш-тиричилик текстиль буюмдары
100,0	100,0	100,0	100,0	100,2	100,3	Турмуш-тиричилик приборлор
100,0	100,0	100,0	100,7	100,0	100,4	Ашкана приборлору жана үй ичиндеги нерселер
100,0	100,0	99,4	100,0	100,0	100,0	Майда аспаптар
100,0	100,0	100,1	100,7	100,0	100,3	Кыска мөөнөттүк колдонуудагы турмуш-тиричилик товарлар
100,0	100,0	100,0	99,9	100,0	101,0	Саламаттыкты сактоо
100,0	100,0	100,0	99,7	100,0	102,2	Дары-дармектер, дарылоо жабдуулары
100,0	100,0	100,0	100,0	100,0	100,0	Амбулатордук кызмат көрсөтүүлөр
100,4	100,1	100,0	100,6	100,0	99,9	Транспорт
100,0	100,0	100,0	100,0	100,0	100,0	Автотранспортту сатып алуу
101,4	100,2	100,1	100,1	100,1	99,8	Жеке транспорттук каражаттарды пайдалануу
100,0	100,0	100,0	100,9	100,0	100,0	Транспорттук кызмат көрсөтүүлөр
100,0	100,0	100,0	100,0	100,3	100,0	Байланыш
100,0	100,0	99,0	100,0	100,0	100,0	Почта кызмат көрсөтүүлөрү
100,0	100,0	100,0	100,0	100,3	100,0	Телефон жана факс байланыштарынын кызмат көрсөтүүсү
100,0	100,0	99,5	100,0	100,0	100,0	Эс алууну жана маданий иш-чараларды уюштуруу
100,0	100,0	98,9	100,0	100,0	100,0	Аудиовизуалдык жабдуу жана фотоаппаратура
100,0	100,0	100,0	100,0	100,0	100,0	Эс алуу үчүн башка товарлар жана жабдуулар
100,0	100,0	100,0	100,0	100,0	100,0	Эс алуунун жана маданий иш-чараларды уюштуруу боюнча кызмат көрсөтүүлөр
100,0	100,0	99,7	100,0	100,0	100,0	Гезиттер, китептер жана кеңсе товарлары
100,0	100,0	104,0	100,0	100,0	100,0	Билим берүү
100,0	100,4	100,0	100,0	100,7	100,6	Ресторандар жана мейманканалар
100,0	100,0	100,0	100,0	100,0	100,0	Коомдук тамактануу
100,0	100,0	100,0	100,0	100,0	100,0	Мейманканалык тейлөө
101,6	100,0	100,0	100,0	100,3	100,0	Ар түрдүү товарлар жана кызмат көрсөтүүлөр
101,8	100,0	100,0	100,0	100,0	100,0	Жеке тейлөө
100,0	100,0	100,0	100,0	104,3	100,0	Жеке колдонулуучу башка буюмдар
100,0	100,0	100,0	100,0	100,0	100,0	Башка категорияларга киргизилбеген бөлөк кызмат көрсөтүүлөр

**5.11-таблица: 2018-ж. Чүй облусундагы товарлардын жана кызмат көрсөтүүлөрдүн
КБИСи айлар боюнча**
(пайыз менен мурунку айга карата)

	январь	февраль	март	апрель	май	июнь
Бардык товарлар жана кызмат көрсөтүүлөр	100,3	101,2	100,0	99,7	99,5	100,3
Тамак-аш азыктары жана алкогольсуз суусундуктар	100,8	101,0	100,0	98,9	98,9	100,5
Нан азыктары жана акшак	99,2	100,3	100,9	100,5	100,2	100,5
Эт	100,3	100,2	100,0	99,5	100,8	100,2
Балык	98,5	99,2	101,3	100,4	101,0	99,9
Сүт азыктары, сыр жана жумуртка	100,1	98,1	97,7	99,0	97,4	98,9
Май жана тоң май	99,8	100,6	100,0	99,8	100,1	100,1
Жашылча жана жемиштер	106,8	105,1	98,6	93,7	92,2	99,8
Кант, джем, бал, шоколад жана конфеттер	98,6	100,4	100,7	100,6	101,0	104,9
Башка бышырылган азыктар	99,7	99,5	99,5	100,0	99,9	99,3
Алкооголсуз суусундуктар	100,2	100,5	100,2	100,1	100,5	100,3
Алкооголдук ичимдиктер, тамеки	101,4	101,0	100,0	101,4	100,1	100,2
Алкооголдук ичимдиктер	100,6	100,8	100,0	100,3	100,1	100,3
Тамеки	103,9	101,6	100,0	104,6	100,1	100,0
Кийим жана бут кийим	99,9	100,0	99,6	99,9	99,8	99,1
Кийим	100,0	100,1	99,6	99,8	99,8	99,7
Бут кийим, ондоону кошкондо	99,8	100,0	99,6	100,1	99,8	98,0
Турак жай кызмат көрсөтүүлөрү, суу, электр энергиясы, газ жана отундун башка түрлөрү	99,6	99,9	100,1	100,0	100,1	100,1
Турак жай үчүн ижара акысы	100,0	100,0	100,0	100,0	100,0	100,0
Турак жайларды күнүмдүк күтүү жана ондоо үчүн материалдар	97,7	98,8	101,0	101,7	101,0	102,2
Турак жайларды күнүмдүк күтүү жана ондоо үчүн кызмат көрсөтүүлөр	100,0	100,5	105,7	100,0	100,0	100,0
Суу менен камсыз кылуу	100,0	100,0	100,0	100,0	100,0	100,0
Электр энергиясы, газ жана отундун башка түрлөрү	99,8	99,9	99,7	99,9	100,0	99,9
Турмуш-тиричилик буюмдар, тиричилик техника	100,1	100,2	100,2	100,2	100,1	100,3
Эмерек жана пол каптагычтар	100,0	100,4	100,2	100,0	100,3	100,9
Турмуш-тиричилик текстиль буюмдары	100,6	100,5	100,2	100,0	100,6	100,3
Турмуш-тиричилик приборлор	100,0	100,5	100,4	100,3	100,6	100,2
Ашкана приборлору жана үй ичиндеги нерселер	99,9	100,2	100,7	101,4	99,3	100,0
Майда аспаптар	99,1	98,2	100,0	99,6	100,0	100,0
Кыска мөөнөттүк колдонуудагы турмуш-тиричилик товарлар	100,1	100,0	100,0	100,0	99,9	100,2
Саламаттыкты сактоо	100,5	101,0	100,1	100,2	100,6	100,5
Дары-дармектер, дарылоо жабдуулары	100,8	100,5	100,0	100,4	101,4	101,1
Амбулатордук кызмат көрсөтүүлөр	100,3	101,5	100,3	100,0	100,0	100,0
Транспорт	97,6	100,5	100,2	100,1	100,5	104,8
Автотранспортту сатып алуу	97,4	100,0	101,5	100,0	102,6	100,0
Жеке транспорттук каражаттарды пайдалануу	101,2	101,5	100,2	100,1	101,0	103,3
Транспорттук кызмат көрсөтүүлөр	96,1	100,1	100,0	100,1	99,9	106,4
Байланыш	100,0	113,9	100,0	101,6	100,0	100,0
Почта кызмат көрсөтүүлөрү	100,0	100,0	100,0	100,0	100,0	100,0
Телефон жана факс байланыштарынын кызмат көрсөтүүсү	100,0	114,1	100,0	101,6	100,0	100,0
Эс алууну жана маданий иш-чараларды уюштуруу	100,7	100,3	100,2	100,4	98,9	100,1
Аудиовизуалдык жабдуу жана фотоаппаратура	100,1	100,3	100,6	101,1	100,3	100,2
Эс алуу үчүн башка товарлар жана жабдуулар	100,6	101,1	100,4	100,3	100,0	100,0
Эс алуунун жана маданий иш-чараларды уюштуруу боюнча кызмат көрсөтүүлөр	105,2	100,0	100,0	100,0	100,0	100,0
Гезиттер, китептер жана кеңсе товарлары	100,0	100,0	99,8	100,0	96,8	100,0
Билим берүү	100,0	100,0	100,0	100,0	100,0	100,0
Ресторандар жана мейманканалар	100,7	101,9	100,0	99,8	99,1	96,9
Коомдук тамактануу	100,7	101,9	100,0	99,8	99,1	96,9
Мейманканалык тейлөө	100,0	100,0	100,0	100,0	100,0	100,0
Ар түрдүү товарлар жана кызмат көрсөтүүлөр	99,8	100,3	100,2	100,2	100,3	100,3
Жеке тейлөө	99,8	100,3	100,2	100,2	100,3	100,2
Жеке колдонулуучу башка буюмдар	100,0	100,1	100,4	100,3	100,9	102,0
Башка категорияларга киргизилбеген бөлөк кызмат көрсөтүүлөр	100,0	100,0	100,0	100,0	100,0	100,0

июль	август	сентябрь	октябрь	ноябрь	декабрь	
98,7	98,9	99,4	100,2	100,7	100,7	Бардык товарлар жана кызмат көрсөтүүлөр
97,2	97,4	99,2	100,1	101,0	101,4	Тамак-аш азыктары жана алкогольсуз суусундуктар
100,6	98,9	99,2	99,3	99,7	101,0	Нан азыктары жана акшак
99,3	99,6	100,1	99,3	99,8	99,7	Эт
97,4	97,5	99,9	100,9	100,9	101,0	Балык
98,3	101,6	100,3	101,2	101,3	100,9	Сүт азыктары, сыр жана жумуртка
100,0	99,5	99,0	100,1	100,3	100,1	Май жана тоң май
82,2	86,0	96,4	102,6	108,9	108,8	Жашылча жана жемиштер
99,0	96,6	99,2	102,9	99,9	98,4	Кант, джем, бал, шоколад жана конфеттер
99,3	98,5	99,5	99,7	102,1	101,1	Башка бышырылган азыктар
100,6	99,8	100,1	100,2	100,4	100,3	Алкоголсуз суусундуктар
100,3	100,3	99,9	100,2	100,4	100,4	Алкоголдук ичимдиктер, тамеки
100,3	100,1	99,9	99,9	100,3	100,5	Алкоголдук ичимдиктер
100,5	100,9	100,0	101,1	100,6	100,0	Тамеки
98,7	100,3	99,9	100,5	100,8	100,4	Кийим жана бут кийим
98,6	100,0	99,3	100,4	101,2	100,7	Кийим
99,0	101,0	101,1	100,6	99,8	99,9	Бут кийим, ондоону кошкондо
100,4	100,1	100,1	100,8	101,0	98,8	Турак жай кызмат көрсөтүүлөрү, суу, электр энергиясы, газ жана отундун башка түрлөрү
100,0	100,0	100,0	100,0	100,0	100,0	Турак жай үчүн ижара акысы
						Турак жайларды күнүмдүк күтүү жана ондоо үчүн материалдар
102,6	100,2	99,1	99,9	99,2	98,9	Турак жайларды күнүмдүк күтүү жана ондоо үчүн кызмат көрсөтүүлөр
100,0	100,0	99,0	91,0	97,0	96,9	Суу менен камсыз кылуу
100,0	100,0	100,0	100,0	100,0	100,0	Электр энергиясы, газ жана отундун башка түрлөрү
100,2	100,1	100,2	101,5	101,4	98,8	
99,9	100,1	99,1	99,4	99,9	100,2	Турмуш-тиричилик буюмдар, тиричилик техника
100,4	100,7	100,6	99,7	100,1	100,1	Эмерек жана пол каптагычтар
100,0	100,0	98,7	100,0	99,7	101,2	Турмуш-тиричилик текстиль буюмдары
100,2	100,4	100,4	100,1	100,1	100,0	Турмуш-тиричилик приборлор
98,8	100,3	98,4	100,4	99,7	100,4	Ашкана приборлору жана үй ичиндеги нерселер
99,7	100,3	99,0	99,7	97,7	100,0	Майда аспаптар
						Кыска мөөнөттүк колдонуудагы турмуш-тиричилик товарлар
100,0	99,4	98,1	98,2	100,0	100,0	
100,4	100,3	100,6	100,0	101,1	100,0	Саламаттыкты сактоо
100,9	100,6	100,7	100,0	100,0	100,0	Дары-дармектер, дарылоо жабдуулары
100,0	100,0	100,4	100,0	102,0	100,0	Амбулатордук кызмат көрсөтүүлөр
99,2	100,8	96,8	99,7	100,1	102,1	Транспорт
98,7	100,0	100,0	97,7	99,4	99,4	Автотранспортту сатып алуу
101,3	100,2	100,1	100,6	100,6	99,7	Жеке транспорттук каражаттарды пайдалануу
98,3	101,3	94,8	99,6	100,0	103,8	Транспорттук кызмат көрсөтүүлөр
100,0	100,0	100,0	100,0	100,3	100,0	Байланыш
100,0	100,0	99,0	100,0	100,0	100,0	Почта кызмат көрсөтүүлөрү
100,0	100,0	100,0	100,0	100,3	100,0	Телефон жана факс байланыштарынын кызмат көрсөтүүсү
100,3	100,2	100,1	100,4	99,8	100,2	Эс алууну жана маданий иш-чараларды уюштуруу
100,3	100,0	99,6	100,0	100,0	100,1	Аудиовизуалдык жабдуу жана фотоаппаратура
98,7	98,7	99,7	102,5	98,5	99,7	Эс алуу үчүн башка товарлар жана жабдуулар
						Эс алуунун жана маданий иш-чараларды уюштуруу боюнча кызмат көрсөтүүлөр
100,0	100,0	100,0	100,0	100,0	100,0	Гезиттер, китептер жана кеңсе товарлары
101,1	101,0	100,7	100,0	100,0	100,6	
100,0	100,0	100,0	101,1	100,0	100,0	Билим берүү
100,0	97,5	99,0	100,9	101,8	101,0	Ресторандар жана мейманканалар
100,0	97,4	99,0	100,9	101,9	101,0	Коомдук тамактануу
100,0	100,0	100,0	100,0	97,8	100,0	Мейманканалык тейлөө
100,5	100,0	100,7	100,1	99,9	100,1	Ар түрдүү товарлар жана кызмат көрсөтүүлөр
100,6	100,0	100,8	100,1	99,9	100,1	Жеке тейлөө
99,5	100,1	99,7	99,8	99,9	100,0	Жеке колдонулуучу башка буюмдар
						Башка категорияларга киргизилбеген бөлөк кызмат көрсөтүүлөр
100,0	100,0	100,0	100,0	100,0	100,0	

**5.12-таблица: 2018-ж. Бишкек шаарындагы товарлардын жана кызмат көрсөтүүлөрдүн
КБИСи айлар боюнча**
(пайыз менен мурунку айга карата)

	январь	февраль	март	апрель	май	июнь
Бардык товарлар жана кызмат көрсөтүүлөр	100,5	100,9	99,7	99,5	99,4	99,7
Тамак-аш азыктары жана алкогольсуз суусундуктар	100,3	100,5	99,7	98,8	98,7	99,5
Нан азыктары жана акшак	100,1	99,6	99,4	99,8	99,8	99,9
Эт	100,8	100,0	99,9	99,4	100,4	100,6
Балык	103,1	93,3	97,2	100,4	105,5	100,2
Сүт азыктары, сыр жана жумуртка	100,8	100,4	99,0	97,0	98,6	99,5
Май жана тоң май	99,7	99,5	99,9	100,1	100,1	99,9
Жашылча жана жемиштер	100,7	104,9	100,1	95,3	91,5	94,9
Кант, джем, бал, шоколад жана конфеттер	98,7	99,5	100,0	100,0	101,0	103,8
Башка бышырылган азыктар	100,8	100,3	99,7	99,7	100,0	100,2
Алкооголсуз суусундуктар	100,0	99,9	99,7	100,1	100,0	99,7
Алкооголдук ичимдиктер, тамеки	104,0	100,9	100,7	100,0	100,0	100,1
Алкооголдук ичимдиктер	100,7	101,1	101,0	100,0	100,0	100,1
Тамеки	113,7	100,4	100,0	100,0	100,0	100,0
Кийим жана бут кийим	100,0	99,9	100,0	99,6	100,2	99,8
Кийим	100,0	99,8	100,0	99,5	99,8	100,1
Бут кийим, ондоону кошкондо	100,0	100,0	99,9	99,9	101,0	99,2
Турак жай кызмат көрсөтүүлөрү, суу, электр энергиясы, газ жана отундун башка түрлөрү	99,2	99,7	99,2	100,1	98,9	100,0
Турак жай үчүн ижара акысы	100,0	100,0	100,0	100,0	100,0	100,0
Турак жайларды күнүмдүк күтүү жана ондоо үчүн материалдар	99,5	100,0	100,0	99,4	99,6	99,9
Турак жайларды күнүмдүк күтүү жана ондоо үчүн кызмат көрсөтүүлөр	98,7	94,3	100,0	102,7	102,1	100,0
Суу менен камсыз кылуу	100,0	100,0	100,0	100,0	100,0	100,0
Электр энергиясы, газ жана отундун башка түрлөрү	99,1	99,9	99,0	100,0	98,5	100,0
Турмуш-тиричилик буюмдар, тиричилик техника	99,9	99,7	99,7	100,4	99,3	99,6
Эмерек жана пол каптагычтар	100,8	100,2	99,7	100,2	99,6	99,6
Турмуш-тиричилик текстиль буюмдары	100,0	99,7	99,0	99,9	100,0	99,9
Турмуш-тиричилик приборлор	99,7	99,2	99,7	99,5	99,7	99,6
Ашкана приборлору жана үй ичиндеги нерселер	99,7	99,0	99,1	100,0	98,1	99,9
Майда аспаптар	100,0	99,0	100,0	99,8	90,3	97,8
Кыска мөөнөттүк колдонуудагы турмуш-тиричилик товарлар	99,4	100,0	100,2	101,3	100,1	99,7
Саламаттыкты сактоо	100,1	99,9	99,8	99,9	101,6	100,2
Дары-дармектер, дарылоо жабдуулары	100,0	99,7	99,5	99,9	99,8	100,4
Амбулатордук кызмат көрсөтүүлөр	100,1	100,0	100,0	100,0	103,2	100,0
Транспорт	101,2	102,4	98,5	99,6	101,1	98,4
Автотранспортту сатып алуу	99,2	99,9	97,5	99,9	102,9	98,3
Жеке транспорттук каражаттарды пайдалануу	102,0	101,2	100,6	100,2	101,1	103,8
Транспорттук кызмат көрсөтүүлөр	101,1	103,3	97,7	99,3	100,9	96,0
Байланыш	100,0	113,9	100,0	101,6	100,0	100,0
Почта кызмат көрсөтүүлөрү	100,0	100,0	100,0	100,0	100,0	100,0
Телефон жана факс байланыштарынын кызмат көрсөтүүсү	100,0	114,1	100,0	101,6	100,0	100,0
Эс алууну жана маданий иш-чараларды уюштуруу	99,6	99,9	100,0	100,2	99,0	100,1
Аудиовизуалдык жабдуу жана фотоаппаратура	100,0	100,0	99,5	99,7	97,1	100,0
Эс алуу үчүн башка товарлар жана жабдуулар	100,0	99,8	100,4	99,2	98,9	100,0
Эс алуунун жана маданий иш-чараларды уюштуруу боюнча кызмат көрсөтүүлөр	99,9	98,5	100,0	103,6	101,1	100,5
Гезиттер, китептер жана кеңсе товарлары	99,0	100,2	100,2	100,0	99,8	100,0
Билим берүү	99,2	100,6	99,8	99,7	100,1	99,9
Ресторандар жана мейманканалар	100,3	100,0	99,7	99,3	100,0	99,7
Коомдук тамактануу	100,4	100,0	99,7	99,3	100,0	99,7
Мейманканалык тейлөө	94,9	100,0	100,1	100,6	100,9	100,9
Ар түрдүү товарлар жана кызмат көрсөтүүлөр	100,2	99,7	100,3	100,2	101,2	100,3
Жеке тейлөө	100,2	99,6	100,3	100,0	101,3	100,4
Жеке колдонулуучу башка буюмдар	100,0	101,0	99,8	102,2	101,5	100,0
Башка категорияларга киргизилбеген бөлөк кызмат көрсөтүүлөр	100,0	100,0	100,0	100,0	100,0	100,0

июль	август	сентябрь	октябрь	ноябрь	декабрь	
99,3	99,8	100,0	100,1	100,6	100,7	Бардык товарлар жана кызмат көрсөтүүлөр
98,3	98,5	100,0	100,4	101,1	101,5	Тамак-аш азыктары жана алкогольсуз суусундуктар
99,9	99,8	100,0	100,1	100,1	101,6	Нан азыктары жана акшак
99,9	99,6	99,2	99,6	100,1	100,2	Эт
100,6	99,8	101,3	99,9	100,1	100,3	Балык
98,4	99,9	102,2	104,0	101,5	101,3	Сүт азыктары, сыр жана жумуртка
99,9	100,0	99,7	98,8	99,8	99,7	Май жана тоң май
90,3	91,5	100,3	101,0	108,5	106,3	Жашылча жана жемиштер
98,0	97,1	101,4	103,3	97,9	99,2	Кант, джем, бал, шоколад жана конфеттер
99,1	99,9	100,8	100,4	99,8	100,2	Башка бышырылган азыктар
99,0	99,8	100,0	100,4	100,1	100,5	Алкоголсуз суусундуктар
100,0	100,0	99,8	100,0	100,1	100,1	Алкоголдук ичимдиктер, тамеки
100,0	100,0	99,8	100,0	99,8	100,2	Алкоголдук ичимдиктер
100,0	100,0	100,0	100,0	101,0	100,0	Тамеки
99,0	99,9	100,1	101,3	100,8	100,2	Кийим жана бут кийим
98,8	100,3	100,6	101,7	101,0	100,3	Кийим
99,4	99,0	99,1	100,3	100,4	100,1	Бут кийим, ондоону кошкондо
						Турак жай кызмат көрсөтүүлөрү, суу, электр энергиясы,
100,0	100,0	100,4	102,0	100,8	100,5	газ жана отундун башка түрлөрү
100,0	100,0	100,0	100,0	100,0	100,0	Турак жай үчүн ижара акысы
						Турак жайларды күнүмдүк күтүү жана ондоо үчүн материалдар
100,0	100,5	100,5	101,8	102,9	100,0	Турак жайларды күнүмдүк күтүү жана ондоо үчүн кызмат көрсөтүүлөр
100,0	100,0	98,7	102,6	99,6	100,0	Суу менен камсыз кылуу
100,0	100,0	100,0	100,0	100,0	100,0	Электр энергиясы, газ жана отундун башка түрлөрү
100,0	100,0	100,5	102,1	100,7	100,6	
100,0	99,8	100,2	100,0	99,9	100,2	Турмуш-тиричилик буюмдар, тиричилик техника
100,0	99,2	100,2	100,6	100,0	101,3	Эмерек жана пол каптагычтар
100,2	99,9	101,3	100,8	99,9	99,8	Турмуш-тиричилик текстиль буюмдары
99,8	99,4	99,6	99,4	99,8	99,9	Турмуш-тиричилик приборлор
100,8	99,8	100,0	99,8	99,9	99,5	Ашкана приборлору жана үй ичиндеги нерселер
99,4	99,9	99,6	100,1	99,7	99,7	Майда аспаптар
						Кыска мөөнөттүк колдонуудагы турмуш-тиричилик товарлар
99,9	100,2	100,1	99,7	99,9	100,2	
101,7	100,0	99,7	100,0	100,7	98,4	Саламаттыкты сактоо
99,6	100,9	99,3	100,0	101,6	99,8	Дары-дармектер, дарылоо жабдуулары
103,3	99,4	100,0	100,0	100,0	97,4	Амбулатордук кызмат көрсөтүүлөр
101,8	107,1	99,8	94,8	99,2	100,1	Транспорт
98,4	100,1	100,9	99,0	101,7	101,3	Автотранспортту сатып алуу
100,2	99,7	100,1	100,9	100,8	99,6	Жеке транспорттук каражаттарды пайдалануу
103,0	111,4	99,5	91,7	98,2	100,1	Транспорттук кызмат көрсөтүүлөр
100,0	100,0	100,0	100,0	100,3	100,0	Байланыш
100,0	100,0	99,0	100,0	100,0	100,0	Почта кызмат көрсөтүүлөрү
100,0	100,0	100,0	100,0	100,3	100,0	Телефон жана факс байланыштарынын кызмат көрсөтүүсү
99,0	99,6	99,7	100,0	100,0	100,6	Эс алууну жана маданий иш-чараларды уюштуруу
97,0	98,4	100,0	100,0	100,0	99,2	Аудиовизуалдык жабдуу жана фотоаппаратура
100,0	100,0	99,5	100,3	100,0	105,9	Эс алуу үчүн башка товарлар жана жабдуулар
						Эс алуунун жана маданий иш-чараларды уюштуруу боюнча кызмат көрсөтүүлөр
100,0	100,8	99,2	100,0	100,3	99,7	
100,0	100,1	99,6	100,0	100,0	100,0	Гезиттер, китептер жана кеңсе товарлары
101,8	100,1	101,5	98,3	99,7	100,1	Билим берүү
98,8	100,2	98,6	100,3	99,1	100,0	Ресторандар жана мейманканалар
98,9	100,2	98,5	100,3	99,1	100,0	Коомдук тамактануу
	98,1	101,2	99,6	99,8	99,3	Мейманканалык тейлөө
100,1	99,9	100,6	99,3	101,1	100,5	Ар түрдүү товарлар жана кызмат көрсөтүүлөр
100,0	99,9	100,7	99,3	101,2	100,5	Жеке тейлөө
100,6	100,4	100,0	100,0	100,0	101,0	Жеке колдонулуучу башка буюмдар
						Башка категорияларга киргизилбеген бөлөк кызмат көрсөтүүлөр
100,0	98,4	100,0	100,0	100,0	100,0	

**5.13-таблица: 2018-ж. Ош шаарындагы товарлардын жана кызмат көрсөтүүлөрдүн
КБИСи айлар боюнча**
(пайыз менен мурунку айга карата)

	январь	февраль	март	апрель	май	июнь
Бардык товарлар жана кызмат көрсөтүүлөр	100,9	100,2	99,5	99,6	99,6	99,6
Тамак-аш азыктары жана алкогольсуз суусундуктар	101,6	99,5	98,5	98,3	99,1	99,0
Нан азыктары жана акшак	100,1	99,5	99,4	99,3	99,5	100,2
Эт	101,0	98,1	99,4	100,0	99,9	100,0
Балык	100,3	100,5	100,2	99,8	98,6	99,8
Сүт азыктары, сыр жана жумуртка	106,0	98,2	94,9	99,5	99,8	98,0
Май жана тоң май	100,3	99,4	99,3	100,3	100,1	100,5
Жашылча жана жемиштер	105,9	101,9	96,2	92,4	95,5	92,2
Кант, джем, бал, шоколад жана конфеттер	99,5	99,0	98,6	96,4	100,2	103,1
Башка бышырылган азыктар	100,2	100,3	100,0	100,0	100,0	98,5
Алкооголсуз суусундуктар	100,1	100,0	98,2	102,4	101,3	100,0
Алкооголдук ичимдиктер, тамеки	104,7	100,8	100,1	100,1	99,8	100,0
Алкооголдук ичимдиктер	100,0	101,2	100,0	100,1	99,7	100,0
Тамеки	118,0	100,0	100,4	100,0	100,0	100,0
Кийим жана бут кийим	100,2	100,0	101,1	101,0	100,7	100,3
Кийим	100,3	100,0	101,4	100,5	100,8	100,5
Бут кийим, ондоону кошкондо	100,0	100,0	100,7	102,0	100,5	100,1
Турак жай кызмат көрсөтүүлөрү, суу, электр энергиясы, газ жана отундун башка түрлөрү	97,7	98,6	98,4	98,8	99,7	99,9
Турак жай үчүн ижара акысы	100,0	100,0	100,0	100,0	100,0	100,0
Турак жайларды күнүмдүк күтүү жана ондоо үчүн материалдар	100,4	100,2	100,5	98,9	99,3	99,3
Турак жайларды күнүмдүк күтүү жана ондоо үчүн кызмат көрсөтүүлөр	100,0	100,0	100,0	100,0	94,5	100,0
Суу менен камсыз кылуу	118,9	100,0	100,0	100,0	100,0	100,0
Электр энергиясы, газ жана отундун башка түрлөрү	96,0	98,3	98,0	98,5	100,0	100,0
Турмуш-тиричилик буюмдар, тиричилик техника	100,5	100,1	100,6	100,7	100,4	100,0
Эмерек жана пол каптагычтар	100,0	100,2	100,5	100,1	100,4	100,0
Турмуш-тиричилик текстиль буюмдары	100,6	100,0	100,1	102,0	100,6	100,0
Турмуш-тиричилик приборлор	100,0	100,3	100,3	101,8	100,6	100,2
Ашкана приборлору жана үй ичиндеги нерселер	100,1	100,2	100,0	101,2	100,1	100,0
Майда аспаптар	101,2	100,0	101,1	100,0	100,0	100,0
Кыска мөөнөттүк колдонуудагы турмуш-тиричилик товарлар	101,0	100,0	101,2	99,9	100,3	100,0
Саламаттыкты сактоо	100,0	100,1	100,1	100,1	99,9	99,8
Дары-дармектер, дарылоо жабдуулары	99,9	100,2	100,3	100,3	99,7	99,6
Амбулатордук кызмат көрсөтүүлөр	100,0	100,0	100,0	100,0	100,0	100,0
Транспорт	99,3	99,1	101,5	103,8	100,8	100,9
Автотранспортту сатып алуу	100,0	100,0	100,0	126,6	100,0	100,0
Жеке транспорттук каражаттарды пайдалануу	100,6	100,0	99,3	100,2	101,2	101,3
Транспорттук кызмат көрсөтүүлөр	98,6	98,4	102,9	101,6	100,8	100,9
Байланыш	100,0	113,9	100,0	101,6	100,0	100,0
Почта кызмат көрсөтүүлөрү	100,0	100,0	100,0	100,0	100,0	100,0
Телефон жана факс байланыштарынын кызмат көрсөтүүсү	100,0	114,1	100,0	101,6	100,0	100,0
Эс алууну жана маданий иш-чараларды уюштуруу	100,0	100,1	100,1	99,4	100,0	100,1
Аудиовизуалдык жабдуу жана фотоаппаратура	100,0	100,1	100,9	100,6	100,0	100,4
Эс алуу үчүн башка товарлар жана жабдуулар	100,0	100,5	100,5	100,0	100,2	100,0
Эс алуунун жана маданий иш-чараларды уюштуруу боюнча кызмат көрсөтүүлөр	100,0	100,0	100,0	94,5	100,0	100,0
Гезиттер, китептер жана кеңсе товарлары	100,0	100,0	99,4	99,7	100,0	100,0
Билим берүү	100,0	100,0	100,0	100,0	100,0	100,0
Ресторандар жана мейманканалар	100,0	100,0	100,0	100,3	97,5	100,0
Коомдук тамактануу	100,0	100,0	100,0	100,0	97,4	100,0
Мейманканалык тейлөө	100,0	100,0	100,0	111,4	100,0	100,0
Ар түрдүү товарлар жана кызмат көрсөтүүлөр	100,1	100,3	101,0	100,1	100,1	100,0
Жеке тейлөө	100,0	100,2	101,1	100,0	100,0	100,0
Жеке колдонулуучу башка буюмдар	101,2	101,0	100,0	100,8	100,3	100,0
Башка категорияларга киргизилбеген бөлөк кызмат көрсөтүүлөр	100,0	100,0	100,0	100,0	100,0	100,0

июль	август	сентябрь	октябрь	ноябрь	декабрь	
99,4	99,8	100,7	100,2	100,7	100,7	Бардык товарлар жана кызмат көрсөтүүлөр
98,7	99,0	101,5	100,6	101,1	101,2	Тамак-аш азыктары жана алкогольсуз суусундуктар
99,9	99,6	99,6	99,4	99,9	101,7	Нан азыктары жана акшак
100,0	100,1	101,6	101,2	100,7	100,1	Эт
100,0	99,9	100,0	100,0	100,0	100,0	Балык
97,0	98,6	99,6	102,3	103,4	101,2	Сүт азыктары, сыр жана жумуртка
98,8	100,0	100,5	100,3	100,0	100,0	Май жана тоң май
93,1	95,8	108,7	99,6	105,3	103,7	Жашылча жана жемиштер
98,7	95,5	101,5	106,2	100,1	100,0	Кант, джем, бал, шоколад жана конфеттер
101,5	103,3	100,2	100,8	100,0	100,0	Башка бышырылган азыктар
100,0	100,0	100,0	101,2	101,6	100,1	Алкоголсуз суусундуктар
100,1	100,0	100,0	100,2	100,2	100,0	Алкоголдук ичимдиктер, тамеки
100,1	100,0	100,0	100,1	100,0	100,0	Алкоголдук ичимдиктер
100,0	100,0	100,0	100,5	100,6	100,0	Тамеки
100,3	100,7	100,5	100,5	100,9	100,9	Кийим жана бут кийим
100,3	100,1	100,1	100,5	101,0	101,0	Кийим
100,1	102,0	101,4	100,5	100,6	100,8	Бут кийим, ондоону кошкондо
100,0	100,0	100,1	97,2	101,5	102,3	Турак жай кызмат көрсөтүүлөрү, суу, электр энергиясы, газ жана отундун башка түрлөрү
100,0	100,0	100,0	100,0	100,0	100,0	Турак жай үчүн ижара акысы
						Турак жайларды күнүмдүк күтүү жана ондоо үчүн материалдар
99,7	99,9	100,2	100,8	100,5	100,0	Турак жайларды күнүмдүк күтүү жана ондоо үчүн кызмат көрсөтүүлөр
100,0	100,0	100,0	100,0	100,0	100,0	Суу менен камсыз кылуу
100,0	100,0	100,1	96,5	101,9	102,9	Электр энергиясы, газ жана отундун башка түрлөрү
100,3	100,2	99,5	100,0	100,5	100,1	Турмуш-тиричилик буюмдар, тиричилик техника
100,5	101,1	102,1	100,2	101,3	100,1	Эмерек жана пол каптагычтар
100,9	100,0	100,2	100,0	101,6	100,0	Турмуш-тиричилик текстиль буюмдары
100,1	100,0	100,9	100,2	100,0	99,8	Турмуш-тиричилик приборлор
100,0	100,0	100,3	100,1	100,1	101,0	Ашкана приборлору жана үй ичиндеги нерселер
100,0	100,0	100,0	100,0	100,0	100,0	Майда аспаптар
						Кыска мөөнөттүк колдонуудагы турмуш-тиричилик товарлар
100,3	100,0	96,7	99,8	100,0	99,8	
99,9	100,4	99,9	100,2	100,3	100,2	Саламаттыкты сактоо
99,8	100,9	99,8	100,4	100,7	100,4	Дары-дармектер, дарылоо жабдуулары
100,0	100,0	100,0	100,0	100,0	100,0	Амбулатордук кызмат көрсөтүүлөр
99,7	102,4	99,9	101,6	99,5	98,3	Транспорт
100,0	100,0	100,0	100,0	100,0	100,0	Автотранспортту сатып алуу
100,5	100,7	99,7	101,2	100,5	100,1	Жеке транспорттук каражаттарды пайдалануу
99,3	103,8	100,0	102,1	99,0	97,2	Транспорттук кызмат көрсөтүүлөр
100,0	100,0	100,0	100,0	100,3	100,0	Байланыш
100,0	100,0	99,0	100,0	100,0	100,0	Почта кызмат көрсөтүүлөрү
100,0	100,0	100,0	100,0	100,3	100,0	Телефон жана факс байланыштарынын кызмат көрсөтүүсү
100,0	101,2	103,2	100,7	99,9	99,2	Эс алууну жана маданий иш-чараларды уюштуруу
100,2	100,0	100,1	100,2	100,2	99,6	Аудиовизуалдык жабдуу жана фотоаппаратура
100,0	100,4	100,0	100,0	101,0	101,6	Эс алуу үчүн башка товарлар жана жабдуулар
						Эс алуунун жана маданий иш-чараларды уюштуруу боюнча кызмат көрсөтүүлөр
100,0	100,0	127,8	100,0	100,0	100,0	Гезиттер, китептер жана кеңсе товарлары
99,9	102,9	99,6	101,7	99,2	97,5	
100,0	100,0	98,4	99,8	100,0	100,0	Билим берүү
100,0	100,1	100,0	100,0	100,0	100,0	Ресторандар жана мейманканалар
100,0	100,0	100,0	100,0	100,0	100,0	Коомдук тамактануу
100,0	103,6	100,0	100,0	100,0	100,0	Мейманканалык тейлөө
99,9	100,0	99,6	100,2	99,8	99,4	Ар түрдүү товарлар жана кызмат көрсөтүүлөр
99,8	100,0	99,5	100,2	99,8	99,3	Жеке тейлөө
100,5	100,0	100,5	100,8	100,3	99,7	Жеке колдонулуучу башка буюмдар
						Башка категорияларга киргизилбеген бөлөк кызмат көрсөтүүлөр
100,0	100,0	100,0	100,0	100,0	100,0	

6.1-таблица: Товарлардын жана кызмат көрсөтүүлөрдүн керектөө бааларынын

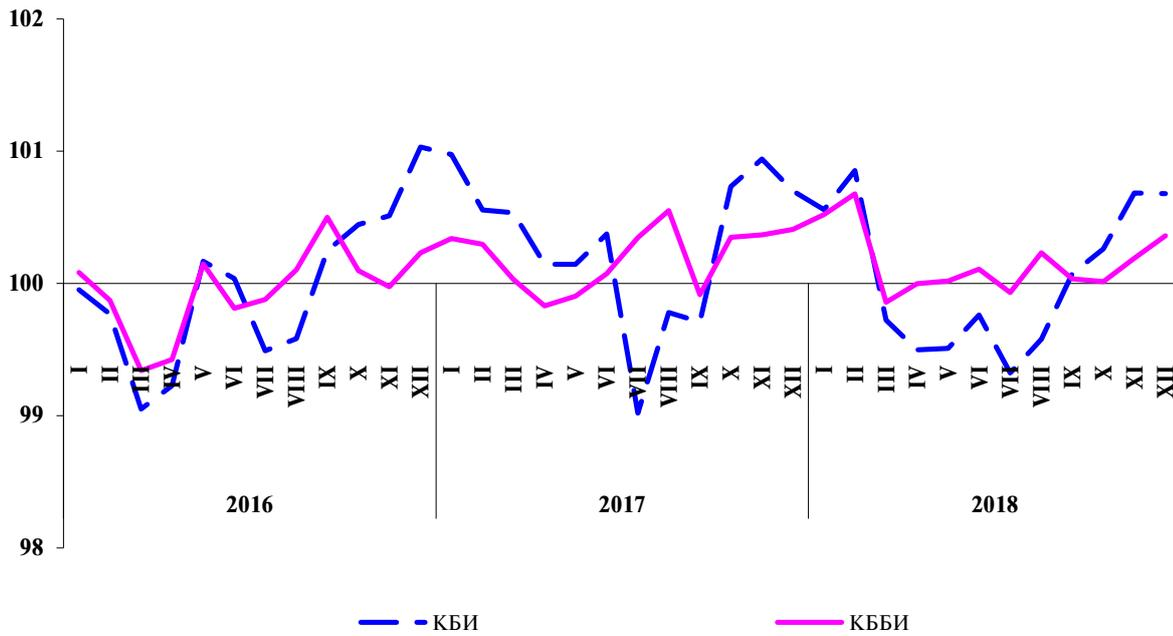
базалык индекси ¹

(пайыз менен)

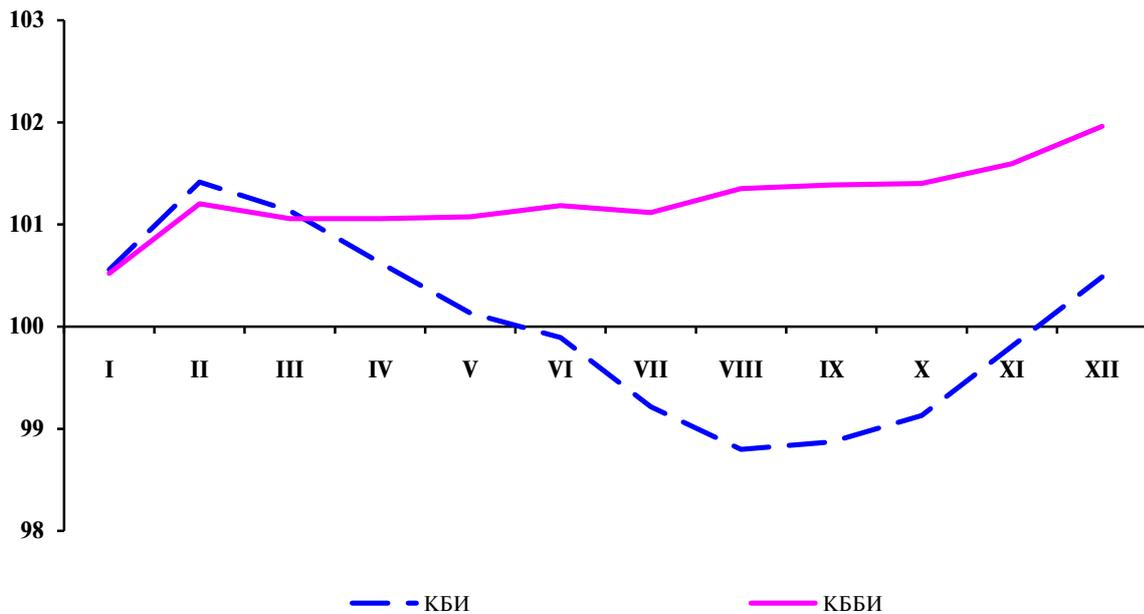
	мурунку айга карата	мурунку жылдын тийиштүү айына карата	мурунку жылдын тийиштүү мезгилине карата	мурунку жылдын декабрына карата
2016-ж.				
Январь	100,1	103,7	103,7	100,1
Февраль	99,9	103,0	103,3	100,0
Март	99,3	102,3	103,0	99,3
Апрель	99,4	101,6	102,6	98,7
Май	100,1	101,9	102,5	98,9
Июнь	99,8	101,9	102,4	98,7
Июль	99,9	101,4	102,2	98,6
Август	100,1	100,9	102,1	98,7
Сентябрь	100,5	100,7	101,9	99,2
Октябрь	100,1	100,4	101,8	99,3
Ноябрь	100,0	99,8	101,6	99,2
Декабрь	100,2	99,5	101,4	99,5
2017-ж.				
Январь	100,3	99,7	99,7	100,3
Февраль	100,3	100,2	100,0	100,6
Март	100,0	100,9	100,3	100,7
Апрель	99,8	101,4	100,6	100,5
Май	99,9	101,1	100,7	100,4
Июнь	100,1	101,4	100,8	100,5
Июль	100,3	101,8	100,9	100,8
Август	100,6	102,3	101,1	101,4
Сентябрь	99,9	101,6	101,1	101,3
Октябрь	100,3	101,8	101,2	101,6
Ноябрь	100,4	102,2	101,3	102,0
Декабрь	100,4	102,4	101,4	102,4
2018-ж.				
Январь	100,5	102,6	102,6	100,5
Февраль	100,7	103,0	102,8	101,2
Март	99,9	102,8	102,8	101,1
Апрель	100,0	103,0	102,9	101,1
Май	100,0	103,1	102,9	101,1
Июнь	100,1	103,1	102,9	101,2
Июль	99,9	102,7	102,9	101,1
Август	100,2	102,4	102,8	101,4
Сентябрь	100,0	102,5	102,8	101,4
Октябрь	100,0	102,2	102,7	101,4
Ноябрь	100,2	102,0	102,7	101,6
Декабрь	100,4	102,0	102,6	102,0

¹ Администрациялык жана сезондук мүнөздөгү факторлорго таасирленген айрым товарлардын бааларынын өзгөрүшүн эсепке албаганда.

6.2-график: 2016-2018-жж. КБИ жана КББИ динамикасы
(пайыз менен мурунку айга карата)



6.3-график: 2018-ж. керектөө бааларынын базалык индекси
(пайыз менен мурунку жылдын декабрына карата)



**7.1-таблица: Азык-түлүк товарлардын айрым түрлөрүнүн орточо керектөө баалары
Кыргыз Республикасы боюнча
(бир килограмм сом менен)**

	2014	2015	2016	2017	2018
Орто дандуу күрүч	77,06	83,68	78,36	70,88	70,68
Жогорку сорттогу буудай уну	39,74	42,41	39,83	38,58	37,83
Биринчи сорттогу буудай уну	31,95	34,76	31,14	29,39	29,25
Манка акшагы	60,46	60,69	60,62	60,24	58,69
Биринчи сорттогу буудай унунан жасалган нан	42,77	45,74	44,03	44,40	44,22
Бисквит торгу	384,83	437,44	465,72	465,10	476,06
Макарон азыктары	76,10	84,89	82,45	81,42	81,88
Вермишель, кесме	50,06	52,32	52,65	53,79	53,84
Уйдун эти	335,11	341,12	297,68	309,83	324,43
Койдун эти	324,77	321,35	283,70	295,90	301,48
Орто ышталган колбаса	315,28	347,02	354,83	363,97	369,33
Куйма накта сүт, 1 литр	34,89	34,93	33,42	33,33	33,55
Сметана, 1 литр	214,45	214,09	207,80	205,34	207,76
Катуу сычуж сыр	384,37	412,30	401,95	399,39	402,87
Тооктун жумурткасы, 10 даана	76,56	74,14	71,56	71,78	70,81
Ак (каймак) май	323,96	331,75	341,18	337,20	332,57
Пахта майы	103,82	106,73	107,89	101,68	100,92
Күнкарама майы	98,54	101,70	106,72	98,42	95,40
Алма	71,14	79,89	64,09	65,76	67,51
Абрикос	76,41	123,93	60,16	78,76	57,59
Жаңы бышкан жүзүм	113,64	103,51	100,93	81,78	75,19
Дарбыз	14,23	10,58	13,39	10,37	13,48
Курага	229,69	284,79	347,08	277,91	274,03
Грек жангагы	153,72	175,43	214,15	183,32	177,33
Жаңы бышкан капуста	24,75	24,82	20,83	28,44	24,27
Баш пияз	27,04	26,40	15,93	25,38	20,43
Сабиз	27,88	25,91	21,07	27,74	25,46
Картошка	30,10	22,18	18,91	30,32	22,79
Кумшекер	52,65	53,15	55,77	53,35	47,43
Аарынын накта балы	323,08	336,60	315,70	304,44	308,10
Плиткалык шоколад, 100 гр.	60,60	73,34	73,90	63,36	63,64
Эригич накта кофе, 100 гр.	209,11	223,64	225,98	223,73	229,97
Кара байха чай, 100 гр.	55,49	66,49	72,20	70,13	70,31
Минералдык суу, 0.5 литр	13,63	16,45	16,03	16,66	16,76
Газдаштырылган суу, 0.5 литр	20,98	21,84	22,24	22,70	22,80

**7.2-таблица: Алкоголдук ичимдиктер жана тамекинин айрым түрлөрүнүн орточо керектөө баалары Кыргыз Республикасы боюнча
(сом менен)**

	2014	2015	2016	2017	2018
40 градустук арак, 0.5 литр	158,47	168,50	172,69	172,77	195,64
Коньяк, биздин өлкөдө чыгарылган, 0.5 литр	337,77	382,12	395,39	389,87	398,69
Ак шарап, 0.7 литр	205,12	211,14	230,95	244,36	247,87
Биздин өлкөдө чыгарылган көбүктүү шарап, 0.7литр	175,64	186,58	199,65	199,64	206,12
Пиво бөтөлкөдө, 0.5 литр	49,75	53,97	54,71	55,04	56,76
Пиво банкада, 0.33 литр	37,27	39,89	40,11	39,28	40,47
Сигарета фильтр менен, пачка	27,68	36,18	45,88	52,06	60,95

7.3-таблица: Айрым азык-түлүк эмес товарларынын башка түрлөрүнүн орточо керектөө баалары Кыргыз Республикасы боюнча
(бир даанага, түгөйгө сом менен)

	2014	2015	2016	2017	2018
Койнок үчүн пахта кездемеси, м ²	139,81	138,07	142,22	151,54	175,84
Плащ, эркектердин демисезондук курткасы	5 028,43	5 939,58	6 532,57	6 232,13	6316,18
Эркектердин шымы	1 547,52	1 593,76	1 681,96	1 644,63	1779,66
Эркектердин көйнөгү, узун жеңдүү	1 100,14	1 123,91	1 260,01	1 298,07	1428,12
Аялдар үчүн плащ	2 832,49	3 204,04	3 722,21	3 819,59	4285,76
Жарым-жартылай жүн кездемеден же трикотаж болотнайдан тигилген, аялдардын юбкасы	1 352,30	1 331,10	1 394,99	1 402,61	1455,42
Аялдардын блузкасы	1 187,75	1 244,43	1 338,40	1 267,40	1250,71
Джинсы кездемеден тигилген балдардын шымы	1 206,54	1 289,75	1 448,93	1 342,64	1302,35
Пахта трикотаж болотнайдан ползунки	112,32	116,61	123,37	125,51	128,69
Үстү накта булгаарыдан жасалган, эркектердин туфлиси	2 238,89	2 316,73	2 561,40	2 545,96	2561,25
Үстү накта булгаарыдан жасалган аялдардын кышкы өтүгү	3 909,65	4 474,23	5 007,28	5 355,98	5701,58
Үстү накта булгаарыдан жасалган, аялдардын моделдүү туфлиси	2 201,12	2 292,62	2 447,12	2 472,21	2485,00
Үстү накта булгаарыдан жасалган, кышкы, мектеп курагындагы балдар үчүн өтүк ¹	1 235,78	1 236,48	1 416,05	1 352,73	1351,92
Кирпич, 1000 даана	8 396,28	7 621,16	6 674,28	6 396,62	6375,05
Цемент, 50 килограмм	343,59	345,81	281,61	268,10	272,95
Муздак суу, бир айда 1 адам үчүн акы	46,96	53,22	56,42	56,41	58,42
Электр энергия, негизги тариф, 1 кВт саат	0,70	0,73	0,77	0,77	0,77
Жаратылыш газ, бир айда 1 адам үчүн	183,54	171,96	174,42	166,34	166,23
Көмүр, 1 тонна	4 231,07	4 266,31	4 344,95	4 062,22	4201,67
Ысык суу, бир айда 1 адам үчүн акы	215,16	290,03	309,03	309,03	309,03
Борбордук жылытуу, 1 Гкал	796,11	1 004,57	1 134,76	1 134,76	1134,76
Баланын керебети	7 492,39	7 836,19	7 527,86	7 199,65	7438,37
Жумшак эмерек тобу, 1 комплект	28 068,71	29 198,34	30 835,65	31 139,45	31468,34
Эки камералуу муздаткыч	23 378,54	26 172,20	28 484,19	27 730,64	27505,86
Чаң соргуч	5 305,37	5 874,73	6 698,34	5 766,69	5105,86
Жылуулукту теске салгычы жана буу менен нымдалгычы бар электр үтүгү	2 092,60	2 287,10	2 438,32	2 311,68	2224,28
Электр чайнеги	1 906,18	2 408,89	2 298,14	1 922,18	1738,82
Тунуке кастрюль	563,12	706,56	733,55	737,81	707,50
Кир самын, 250 гр.	25,55	25,81	25,42	25,06	25,76
Жуугуч порошок, 100 гр.	15,89	15,57	14,71	14,24	14,12
Парацетамол, 10 таблетка	6,46	6,13	6,15	6,46	6,67
Метамизол натрий (Анальгин), 10 таблетка	7,38	7,77	10,20	11,68	11,57
Гигроскопиялык кебез, 200 гр.	101,19	104,68	101,48	103,28	101,81
А-92 маркадагы автомобиль бензини, 1 литр	42,43	39,85	35,59	39,06	43,03
А-80 маркадагы автомобиль бензини, 1 литр	37,41	33,94	31,20	35,13	40,05
Дизель майы, 1 литр	42,58	37,44	32,69	36,94	43,81
Футбол үчүн топ	372,59	404,01	441,68	467,34	544,73
12 барактан турган мектеп дептери	4,59	4,61	4,59	4,53	4,44
Автоматтык шарик калемсап	13,60	13,89	15,21	15,68	16,01
Шампунь, 150 мл	81,30	87,20	86,81	79,22	77,56
Тиш пастасы, 75 мл	85,52	86,87	69,12	65,55	63,36
Атыр самын, 200 гр.	56,60	61,95	62,71	64,01	65,94
Колго сүйкөө үчүн крем, 150 мл	151,73	167,96	180,43	173,92	173,28
Алтын нике шакеги, 1 гр.	2 146,65	2 209,94	2 421,35	2 440,89	2639,23

**7.4-таблица: Кызмат көрсөтүүлөрдүн айрым түрлөрүнүн орточо керектөө тарифтери
Кыргыз Республикасы боюнча**

(кызмат көрсөтүүнүн бир түрүнө сом менен)

	2014	2015	2016	2017	2018
Эркектердин костюмун тигүү	3 719,59	4 005,04	4 010,15	4 089,45	4193,94
Аялдардын көйнөгүн тигүү	1 348,73	1 569,29	1 569,82	1 700,18	1898,78
Эркектердин костюмун химиялык тазалоо	516,17	570,27	596,98	615,51	629,23
Такага кагылгыч каптоо, түгөй	131,97	148,30	177,86	200,18	199,51
Коммуналдык кызмат көрсөтүүлөр, турак үйдүн жалпы пайдалануудагы жайларын күтүү жана ондоо, м ²	1,39	1,70	1,88	1,91	1,91
Сырдоочу иштер (материалдардын наркынан башка), 10 м ²	566,55	601,63	725,68	997,55	1084,70
Жайлардын ички дубалдарын кафель плиткасы менен каптоо (материалдардын жана алдын ала даярдоо иштеринин наркынан башка), м ²	340,44	392,61	455,05	475,73	485,74
Бардык маркадагы муздаткычтарды оңдотуу	1 616,30	1 766,71	1 781,37	1 719,23	1734,89
Кариести дарылоо, пломба	486,07	608,33	842,63	914,73	928,99
Жергиликтүү жана шаар тегерегиндеги каттам боюнча поездде жол жүрүү, жолдун 100 км эсептегенде	39,32	39,39	39,52	39,58	39,49
Шаардык муниципалдык автобус менен жол жүрүү	7,97	8,00	7,75	7,75	7,73
Маршрутдук такси менен жол жүрүү	9,64	9,95	9,97	9,94	9,97
Республиканын ичинде шаар аралык автобуста 35 км жол жүрүү	40,03	38,23	40,28	40,47	41,60
Ички рейстеги самолеттун экономикалык класстагы салонунда учуу, жолдун 300 км эсептегенде	1 582,46	1 528,66	1 473,18	1 453,82	1731,01
Телефон менен пайдалануу үчүн абоненттик акы, ай	57,33	57,93	57,60	57,67	57,65
Теле-, радиоаппаратураны ондоо	702,79	720,98	711,83	692,55	692,18
Муниципалдык жактан караштуу мектепке чейинки балдар уюмуна баруу, күн	30,84	31,79	32,00	32,11	32,02
Атайын орто окуу жайларында окутуу, 1 ай	1 957,23	2 199,00	2 352,22	2 503,96	2622,21
Жогорку окуу жайларында окутуу, 1 ай	2 812,93	3 171,01	3 409,31	3 705,40	3881,92
Күндүз, заказ боюнча ресторанда түшкү тамактануу, 1 адамга	515,83	591,92	561,06	559,86	563,07
Ашканада, жеңил тамактануучу жайда түшкү тамактануу, 1 адамга	261,40	273,73	296,86	322,39	332,58
Мейманканада жашоо, 1 адамга бир сутка үчүн	1 935,57	2 101,95	2 003,65	1 718,02	1651,67
Санаторий, эс алуу үйү, күн	1 235,42	1 554,92	1 377,57	1 409,71	1446,98
Аялдар залында моделдүү чач кыркуу	306,33	416,81	413,22	412,49	425,61
Эркектер залында чач кыркуу	198,04	210,82	211,36	209,32	225,01
Мончонун жалпы пайдалануучу залында жууну, бир рабып келүү	140,42	150,92	160,08	170,37	177,47
Нотариалдык конторада менчиктүү мүлктү белекке берүүнү күбөлөндүрүү	1 441,65	1 434,48	1 410,73	1 375,96	1359,63
Мүрзөнү кол менен казуу	2 781,35	3 262,57	4 393,56	4 808,95	4670,71

8.1-таблица: Өнөр жай продукциясын өндүрүүчүлөрдүн бааларынын индекстери
(2013=100)

	2014	2015	2016	2017	2018
Өнөр жай - бардыгы	101,4	110,3	117,4	119,3	121,1
Пайдалуу кендерди казуу	109,9	127,5	121,0	141,0	140,8
Таш көмүр жана күрөң көмүр (лигнит) казуу	127,2	138,4	136,3	139,1	137,0
Чийки мунайзатты жана жаратылыш газын казуу	96,2	125,4	131,4	177,6	171,1
Башка пайдалуу кендерди казуу	107,2	107,6	104,7	106,1	124,9
Иштетүү өндүрүшү	101,0	108,2	115,6	117,2	119,1
Тамак-аш азыктарын (суусундуктарды кошкондо) жана тамеки өндүрүү	107,7	112,6	110,9	113,2	111,5
Текстиль өндүрүшү; кийим жана бут кийим, булгаары жана башка булгаарыдан жасалган буюмдарды өндүрүү	99,9	101,8	106,1	112,9	119,2
Жыгач жана кагаз буюмдар өндүрүшү; басмакана ишмердиги	104,5	105,5	105,6	105,9	109,2
Кокс жана тазаланган мунайзат продуктуларын өндүрүү	106,1	96,1	77,8	82,0	88,8
Химиялык продукцияларды өндүрүү	110,1	118,8	142,4	146,8	143,0
Фармацевтикалык продукцияларды өндүрүү	100,0	100,0	100,0	103,5	103,0
Резина жана пластмасса буюмдар, башка металл эмес минералдык продуктуларды өндүрүү	100,4	104,1	94,9	100,0	105,3
Машина жана жабдуулардан башка негизги металлдар жана даяр металл буюмдарды өндүрүү	97,4	107,5	123,0	122,7	124,1
Электр жабдууларын өндүрүү	118,8	118,4	125,5	123,1	126,4
Башка топтошууларга киргизилбеген машина жана жабдууларды өндүрүү	100,0	100,6	102,2	108,7	71,5
Транспорт каражаттарын өндүрүү	100,0	91,7	95,8	111,4	103,5
Башка өндүрүштөр, машина жана жабдууларды орнотуу жана оңдоо	102,5	104,7	107,5	106,9	105,2
Электр энергия, газ, буу жана кондицияланган аба менен камсыздоо (жабдуу)	102,5	121,4	130,2	130,8	134,3
Суу менен жабдуу, тазалоо, калдыктарды иштетүү жана кайра пайдалануучу чийки затты алуу	100,0	103,6	114,1	115,1	115,5

8.2-таблица: Өнөр жай продукциясын өндүрүүчүлөрдүн бааларынын индекси
аймактар боюнча
(2013=100)

	2014	2015	2016	2017	2018
Кыргыз Республикасы					
Баткен облусу	100,7	99,6	99,9	100,2	97,7
Жалал-Абад облусу	104,4	112,6	108,6	113,2	114,2
Ысык-Көл облусу	101,9	120,3	121,7	137,8	137,0
Нарын облусу	101,0	112,5	118,1	118,3	120,8
Ош облусу	100,1	103,5	102,9	103,0	107,7
Талас облусу	111,1	103,4	103,7	105,0	102,1
Чүй облусу	99,7	106,3	115,1	116,1	118,6
Бишкек ш.	104,4	113,6	118,4	121,8	123,7
Ош ш.	101,8	106,4	108,1	109,9	112,2

8.3-таблица: Өнөр жай продукциясын өндүрүүчүлөрдүн бааларынын индекстери
(пайыз менен мурунку жылдын декабрына карата)

	2014	2015	2016	2017	2018
Өнөр жай - бардыгы	108,0	112,1	99,7	104,5	99,8
Пайдалуу кендерди казуу	99,9	147,7	85,5	112,0	98,9
Таш көмүр жана күрөң көмүр (лигнит) казуу	108,8	107,5	103,1	98,7	101,6
Чийки мунайзатты жана жаратылыш газын казуу	88,3	231,5	82,2	113,7	99,2
Башка пайдалуу кендерди казуу	102,7	99,6	97,4	104,6	118,9
Иштетүү өндүрүшү	109,4	108,8	100,3	104,9	99,9
Тамак-аш азыктарын (суусундуктарды кошкондо) жана тамеки өндүрүү	112,9	99,1	99,5	99,9	100,1
Текстиль өндүрүшү; кийим жана бут кийим, булгаары жана башка булгаарыдан жасалган буюмдарды өндүрүү	100,9	103,5	104,6	107,0	102,4
Жыгач жана кагаз буюмдар өндүрүшү; басмакана ишмердиги	104,1	99,8	100,8	99,8	105,7
Кокс жана тазаланган мунайзат продуктуларын өндүрүү	106,5	78,5	102,6	92,9	111,5
Химиялык продукцияларды өндүрүү	100,0	116,7	114,3	100,0	96,9
Фармацевтикалык продукцияларды өндүрүү	100,0	100,0	100,0	103,4	99,1
Резина жана пластмасса буюмдар, башка металл эмес минералдык продуктуларды өндүрүү	101,7	101,3	91,4	106,4	106,6
Машина жана жабдуулардан башка негизги металлдар жана даяр металл буюмдарды өндүрүү	112,2	116,8	100,8	107,5	97,5
Электр жабдууларын өндүрүү	115,9	103,4	96,7	100,1	101,9
Башка топтошууларга киргизилбеген машина жана жабдууларды өндүрүү	100,0	101,2	101,1	109,3	64,0
Транспорт каражаттарын өндүрүү	100,0	93,5	111,2	97,0	95,5
Башка өндүрүштөр, машина жана жабдууларды орнотуу жана оңдоо	103,4	102,5	101,6	98,0	99,6
Электр энергия, газ, буу жана кондицияланган аба менен камсыздоо (жабдуу)	102,7	128,0	99,0	103,2	100,0
Суу менен жабдуу, тазалоо, калдыктарды иштетүү жана кайра пайдалануучу чийки затты алуу	100,0	107,5	106,2	101,1	99,7

8.4-таблица: Өнөр жай продукциясын өндүрүүчүлөрдүн бааларынын индекси
аймактар боюнча
(пайыз менен мурунку жылдын декабрына карата)

	2014	2015	2016	2017	2018
Кыргыз Республикасы	108,0	112,1	99,7	104,5	99,8
Баткен облусу	95,9	99,3	100,3	100,4	97,9
Жалал-Абад облусу	108,1	113,4	92,7	101,7	100,4
Ысык-Көл облусу	100,8	120,3	106,5	104,8	102,1
Нарын облусу	101,9	115,6	100,0	101,2	101,1
Ош облусу	101,0	104,7	97,0	103,5	102,9
Талас облусу	105,0	95,8	94,5	107,0	91,7
Чүй облусу	108,7	110,2	99,8	105,4	100,3
Бишкек ш.	106,9	109,2	101,5	103,1	101,1
Ош ш.	103,0	105,9	98,6	104,1	99,7

8.5-таблица: Өнөр жай продукциясын өндүрүүчүлөрдүн бааларынын индекстери
(пайыз менен мурунку жылга карата)

	2014	2015	2016	2017	2018
Өнөр жай - бардыгы	101,5	108,8	106,4	101,7	101,5
Пайдалуу кендерди казуу	109,9	116,0	94,9	116,6	99,8
Таш көмүр жана күрөң көмүр (лигнит) казуу	127,2	108,8	98,4	102,1	98,5
Чийки мунайзатты жана жаратылыш газын казуу	96,2	130,3	104,8	135,2	96,3
Башка пайдалуу кендерди казуу	107,2	100,3	97,3	101,3	117,8
Иштетүү өндүрүшү	101,0	107,2	106,8	101,4	101,6
Тамак-аш азыктарын (суусундуктарды кошкондо) жана тамеки өндүрүү	107,7	104,5	98,5	102,1	98,5
Текстиль өндүрүшү; кийим жана бут кийим, булгаары жана башка булгаарыдан жасалган буюмдарды өндүрүү	99,8	101,9	104,2	106,4	105,6
Жыгач жана кагаз буюмдар өндүрүшү; басмакана ишмердиги	104,6	101,0	100,0	100,3	103,1
Кокс жана тазаланган мунайзат продуктуларын өндүрүү	106,1	90,6	80,9	105,4	108,3
Химиялык продукцияларды өндүрүү	110,1	108,0	119,9	103,1	97,4
Фармацевтикалык продукцияларды өндүрүү	100,0	100,0	100,0	103,5	99,5
Резина жана пластмасса буюмдар, башка металл эмес минералдык продуктуларды өндүрүү	100,4	103,6	91,2	105,4	105,3
Машина жана жабдуулардан башка негизги металлдар жана даяр металл буюмдарды өндүрүү	97,4	110,4	114,4	99,8	101,2
Электр жабдууларын өндүрүү	118,8	99,7	106,0	98,0	102,7
Башка топтошууларга киргизилбеген машина жана жабдууларды өндүрүү	100,0	100,6	101,5	106,4	65,8
Транспорт каражаттарын өндүрүү	100,0	91,7	104,4	116,3	92,9
Башка өндүрүштөр, машина жана жабдууларды орнотуу жана оңдоо	102,6	102,1	102,7	99,4	98,4
Электр энергия, газ, буу жана кондицияланган аба менен камсыздоо (жабдуу)	102,5	118,5	107,2	100,5	102,7
Суу менен жабдуу, тазалоо, калдыктарды иштетүү жана кайра пайдалануучу чийки затты алуу	100,0	103,6	110,1	100,9	100,4

8.6-таблица: Өнөр жай продукциясын өндүрүүчүлөрдүн бааларынын индекси аймактар боюнча
(пайыз менен мурунку жылга карата)

	2014	2015	2016	2017	2018
Кыргыз Республикасы	101,5	108,8	106,4	101,7	101,5
Баткен облусу	100,7	98,9	100,3	104,4	97,5
Жалал-Абад облусу	104,4	107,9	96,4	104,3	100,9
Ысык-Көл облусу	101,9	118,0	101,2	113,2	99,4
Нарын облусу	101,0	111,4	105,0	100,2	102,1
Ош облусу	100,1	103,4	99,4	100,0	104,6
Талас облусу	111,1	93,0	100,3	101,3	97,2
Чүй облусу	99,7	106,7	108,2	100,9	102,2
Бишкек ш.	104,5	108,8	104,3	102,8	101,5
Ош ш.	101,8	104,5	101,7	101,6	102,1

8.7-таблица: 2018-ж. өнөр жай продукциясын ӨБИСи айлар боюнча

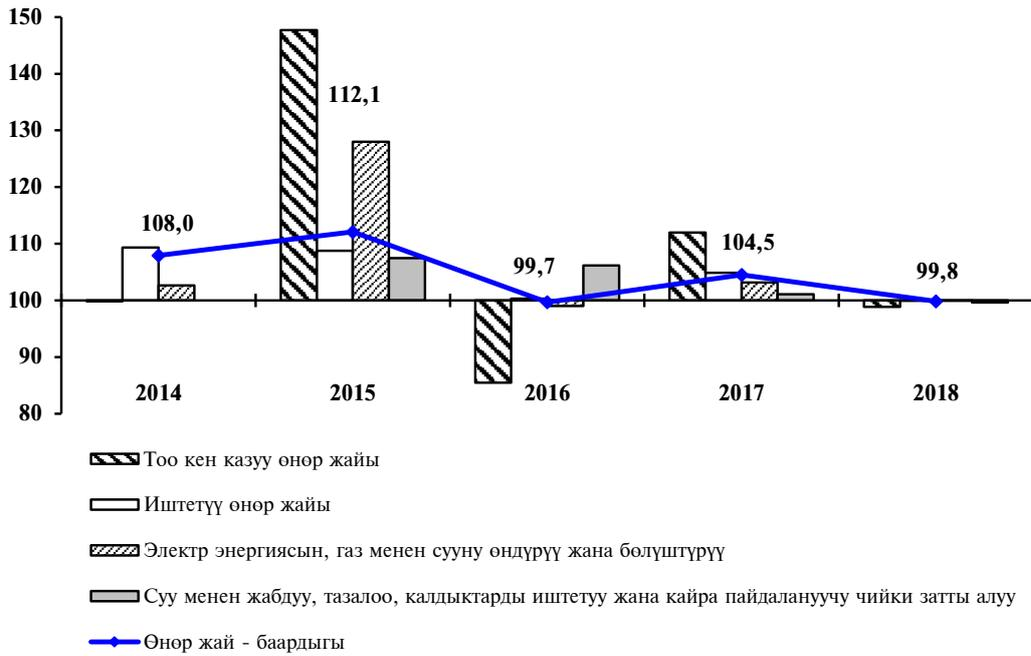
(пайыз менен мурунку айга карата)

	январь	февраль	март	апрель	май	июнь
Өнөр жай - бардыгы	100,9	100,4	100,4	101,2	99,1	99,2
Пайдалуу кендерди казуу	98,8	101,8	103,3	100,3	100,4	98,8
Таш көмүр жана күрөң көмүр (лигнит) казуу	92,5	100,0	100,0	108,8	100,0	100,0
Чийки мунайзатты жана жаратылыш газын казуу	100,0	107,1	112,9	96,3	97,8	95,5
Башка пайдалуу кендерди казуу	100,0	100,0	100,0	101,6	121,7	100,0
Иштетүү өндүрүшү	101,3	100,4	100,2	101,4	98,8	99,1
Тамак-аш азыктарын (суусундуктарды кошкондо) жана тамеки өндүрүү	100,0	99,8	99,8	99,9	99,9	100,1
Текстиль өндүрүшү; кийим жана бут кийим, булгаары жана башка булгаарыдан жасалган буюмдарды өндүрүү	101,1	100,3	100,6	100,0	100,0	100,0
Жыгач жана кагаз буюмдар өндүрүшү; басмакана ишмердиги	99,9	100,3	101,9	99,9	100,3	100,7
Кокс жана тазаланган мунайзат продуктуларын өндүрүү	104,5	101,8	99,9	100,0	100,0	100,8
Химиялык продукцияларды өндүрүү	97,7	100,0	99,9	100,1	100,0	100,5
Фармацевтикалык продукцияларды өндүрүү	100,0	100,0	100,0	100,0	100,0	100,0
Резина жана пластмасса буюмдар, башка металл эмес минералдык продуктуларды өндүрүү	102,1	98,7	100,4	102,1	102,5	100,6
Машина жана жабдуулардан башка негизги металлдар жана даяр металл буюмдарды өндүрүү	101,3	100,7	100,4	102,1	97,7	98,3
Электр жабдууларын өндүрүү	98,5	104,9	98,8	100,4	100,5	98,0
Башка топтошууларга киргизилбеген машина жана жабдууларды өндүрүү	63,5	100,4	100,4	100,0	100,0	100,0
Транспорт каражаттарын өндүрүү	114,4	103,2	91,0	99,1	95,0	105,3
Башка өндүрүштөр, машина жана жабдууларды орнотуу жана оңдоо	99,9	100,0	100,0	100,0	100,1	99,8
Электр энергия, газ, буу жана кондицияланган аба менен камсыздоо (жабдуу)	99,9	99,9	99,9	100,1	100,0	100,0
Суу менен жабдуу, тазалоо, калдыктарды иштетүү жана кайра пайдалануучу чийки затты алуу	100,2	100,1	100,0	100,5	100,0	100,1

июль	август	сентябрь	октябрь	ноябрь	декабрь	
98,7	98,8	99,6	99,7	101,5	100,5	Өнөр жай - бардыгы
98,8	97,0	98,4	99,3	102,8	99,3	Пайдалуу кендерди казуу
102,9	100,0	96,6	101,4	100,0	100,0	Таш көмүр жана күрөң көмүр (лигнит) казуу
108,2	92,0	94,2	94,6	102,5	100,4	Чийки мунайзатты жана жаратылыш газын казуу
100,0	100,0	100,0	96,2	100,0	100,0	Башка пайдалуу кендерди казуу
98,4	98,7	99,6	99,7	101,7	100,7	Иштетүү өндүрүшү
101,0	99,7	99,8	98,8	100,8	100,6	Тамак-аш азыктарын (суусундуктарды кошкондо) жана тамеки өндүрүү
100,0	100,0	99,3	100,2	101,3	99,6	Текстиль өндүрүшү; кийим жана бут кийим, булгаары жана башка булгаарыдан жасалган буюмдарды өндүрүү
101,0	100,1	100,0	101,1	100,3	99,9	Жыгач жана кагаз буюмдар өндүрүшү; басмакана ишмердиги
101,7	100,0	100,5	100,8	100,1	101,1	Кокс жана тазаланган мунайзат продуктуларын өндүрүү
98,9	100,0	100,0	99,8	100,0	100,0	Химиялык продукцияларды өндүрүү
100,0	99,1	100,0	100,0	100,0	100,0	Фармацевтикалык продукцияларды өндүрүү
100,2	99,8	100,3	99,6	100,2	100,0	Резина жана пластмасса буюмдар, башка металл эмес минералдык продуктуларды өндүрүү
96,7	97,8	99,2	99,9	102,6	101,0	Машина жана жабдуулардан башка негизги металлдар жана даяр металл буюмдарды өндүрүү
97,5	101,7	99,6	100,1	101,4	100,6	Электр жабдууларын өндүрүү
100,0	100,0	100,0	100,0	100,0	100,0	Башка топтошууларга киргизилбеген машина жана жабдууларды өндүрүү
96,6	90,4	107,0	95,9	95,7	104,7	Транспорт каражаттарын өндүрүү
100,0	100,0	100,0	100,0	100,0	99,9	Башка өндүрүштөр, машина жана жабдууларды орнотуу жана ондоо
100,0	100,0	100,1	100,0	100,1	100,0	Электр энергия, газ, буу жана кондицияланган аба менен камсыздоо (жабдуу)
99,6	100,3	99,1	99,4	100,8	99,8	Суу менен жабдуу, тазалоо, калдыктарды иштетүү жана кайра пайдалануучу чийки затты алуу

8.8-график: Өнөр жай продукциясын өндүрүүчүлөрдүн бааларынын индекси
(пайыз менен)

Мурунку жылдын декабрына карата



Мурунку жылга карата



**9.1-таблица: Сатып өткөрүлгөн айыл чарба продукциясын
өндүрүүчүлөрдүн бааларынын индекстери**
(пайыз менен мурунку жылга карата)

	2014	2015	2016	2017	2018
Айыл чарба продукциясы	109,1	98,8	94,1	111,4	98,4
Өсүмдүк өстүрүүчүлүк продукциясы	110,2	99,5	90,0	125,5	95,8
Дан	98,2	104,2	78,1	108,9	102,4
Пахта сырьёсу	114,7	92,9	116,2	103,3	108,8
Тамеки	48,2	62,6	106,3	173,0	145,4
Картошка	131,0	73,9	71,9	199,7	77,4
Жашылча - бардыгы	116,7	120,5	102,4	124,7	92,7
Бакча өсүмдүктөрү	115,1	95,9	101,3	82,8	113,4
Мөмө-жемиш	97,5	109,6	96,7	109,6	116,4
Жүзүм	122,7	121,8	68,3	106,1	78,8
Мал чарба продукциясы	108,1	98,1	98,0	99,4	101,2
Мал жана үй канаттуулары (тирүүлөй салмакта)	107,3	101,8	97,6	96,0	102,8
Чийки сүт	110,4	90,1	99,9	108,1	97,9
Жумуртка	104,8	102,6	91,1	100,6	95,0
Жүн	86,3	76,1	97,9	100,0	130,9
Пилла	100,0	100,0	100,0	100,0	100

**9.2-таблица: Сатып өткөрүлгөн айыл чарба продукциясын
өндүрүүчүлөрдүн орточо баалары**
(бир тонна үчүн сом менен)

	2014	2015	2016	2017	2018
Дан	22 732	20 662	17 611	19 476	18841
Картошка	21 158	15 637	11 256	22 657	17401
Мөмө-жемиш	33 232	37 040	35 700	38 667	45467
Мал жана үй канаттуулары (тирүүлөй салмакта)	151 004	153 446	149 942	143 419	147307
Чийки сүт	21 689	19 542	19 517	21 082	20644
Жумуртка (1000 даана үчүн)	7 174	7 364	6 711	6 748	6415
Жүн	29 327	22 330	21 865	21 865	28620

10.1-таблица: Транспорттун негизги түрлөрү менен жүк ташуу тарифтеринин индекстери
(пайыз менен)

	2014	2015	2016	2017	2018
	<i>2013=100</i>				
Бардыгы	126,5	144,9	164,6	173,7	177,9
Темир жол транспорту	128,8	149,3	172,3	182,9	187,8
Автомобиль транспорту	117,3	123,4	122,1	120,3	119,9
Суу жолдору	109,8	109,2	101,3	101,4	101,4
Аба жолдору	108,9	108,9	108,9	108,9	108,9
	<i>IV квартал мурунку жылдын IV кварталына карата</i>				
Бардыгы	128,6	127,0	95,8	112,6	97,8
Темир жол транспорту	130,9	129,7	95,8	113,9	97,7
Автомобиль транспорту	117,4	105,8	96,3	100,0	99,6
Суу жолдору	108,9	100,0	100,0	100,0	100,0
Аба жолдору	108,3	91,0	100,7	100,0	100,0
	<i>Мурунку жылга карата</i>				
Бардыгы	126,5	114,5	113,6	105,5	102,4
Темир жол транспорту	128,8	116,0	115,4	106,2	102,7
Автомобиль транспорту	117,3	105,2	98,9	98,6	99,6
Суу жолдору	108,9	100,0	100,0	100,0	100,0
Аба жолдору	109,8	99,5	92,8	100,1	100,0

11.1-таблица: Ишканаларга, мекемелерге жана уюмдарга көрсөтүлгөн байланыш кызмат көрсөтүүлөрүнүн тарифтеринин индекстери
(пайыз менен)

	2014	2015	2016	2017	2018
	<i>2013=100</i>				
Бардыгы	103,3	108,7	113,1	117,6	120,2
Почта жана чабарман кызмат көрсөтүүлөрү	98,0	106,8	146,5	149,9	150,3
Электр байланышы	103,7	108,8	111,7	116,3	119,0
	<i>Мурунку жылдын декабрына карата</i>				
Бардыгы	106,1	105,7	105,0	100,3	102,5
Почта жана чабарман кызмат көрсөтүүлөрү	100,0	112,0	136,6	100,0	100,9
Электр байланышы	106,6	105,2	103,8	100,3	102,6
	<i>Мурунку жылга карата</i>				
Бардыгы	103,5	106,4	106,1	103,6	102,1
Почта жана чабарман кызмат көрсөтүүлөрү	98,3	109,0	136,6	102,9	100,3
Электр байланышы	103,9	106,2	104,9	103,6	102,2

12.1-таблица: Керектөө бааларынын индекси КМШ өлкөлөрүндө

(пайыз менен)

	Азербайжан	Армения	Беларусь	Казакстан	Кыргызстан	Молдова	Россия	Тажикстан	Украина
<i>Мурунку жылдын декабрына карата</i>									
2014	99,9	104,6	116,2	107,4	110,5	104,7	111,4	107,4	124,9
2015	107,6	99,9	112,0	113,6	103,4	113,6	112,9	105,0	143,3
2016	115,7	98,9	110,6	108,5	99,5	102,4	105,4	106,1	112,4
2017	107,9	102,6	104,6	107,1	103,7	107,3	102,5	106,7	113,7
2018	101,5	101,8	105,6	105,3	100,5	100,9	104,3	105,4	109,8
<i>Мурунку жылга карата</i>									
2014	101,4	103,0	118,1	106,7	107,5	105,1	107,8	106,1	112,1
2015	104,0	103,7	113,5	106,6	106,5	109,7	115,5	105,7	148,7
2016	112,4	98,6	111,8	114,6	100,4	106,4	107,1	105,9	113,9
2017	112,9	101,0	106,0	107,4	103,2	106,6	103,7	107,3	114,4
2018	102,3	102,5	104,9	106,0	101,5	100,3	102,9	103,8	110,9

12.2-таблица: 2018-ж. КМШнын айрым өлкөлөрүнүн керектөө бааларынын индекси айлар боюнча

(пайыз менен мурунку айга карата)

	Беларусь	Казакстан	Кыргызстан	Россия
Январь	100,8	100,6	100,6	100,3
Февраль	100,9	100,7	100,9	100,2
Март	100,8	100,5	99,7	100,3
Апрель	100,3	100,4	99,5	100,4
Май	99,7	100,2	99,5	100,4
Июнь	100,4	100,2	99,8	100,5
Июль	99,8	100,1	99,3	100,3
Август	100,1	100,2	99,6	100,0
Сентябрь	100,8	100,4	100,1	100,2
Октябрь	100,5	100,4	100,3	100,4
Ноябрь	100,6	100,9	100,7	100,5
Декабрь	100,8	100,7	100,7	100,8

12.3-таблица: КМШ өлкөлөрүндөгү айрым керектөө товарларынын орточо баалары 2018-ж. декабрь айында
(улуттук валютада¹ бир килограмм, даана үчүн)

	Беларусь	Казакстан	Кыргызстан	Россия ²
Күрүч	2,38	318,00	77,69	64,90
Жогорку сорттогу буудай уну	1,12 ³	157,00	37,67	33,47 ³
Биринчи сорттогу буудай уну	-	127,00	29,19	-
Жогорку сорттогу буудай унунан жасалган нан	2,61	230,00	-	72,98
Биринчи сорттогу буудай унунан жасалган нан	1,94	128,00	43,94	48,81
Макарон азыктары	2,02	264,00 ³	81,41	68,07
Уйдун эти	8,06	1 549,00	324,83	330,58
Койдун эти	-	1 456,00	298,05	372,91
Пастеризацияланган накта сүт, стерилизацияланган, майлуулугу 2,5-3,5%, 1 литр	1,34	228,00	62,18	54,04
Тооктун жумурткасы, 1 ондук үчүн	2,18	268,00	73,67	68,97
Май жана тоң май	14,93	2 112,00	332,43	553,02
Күнкарама майы	2,83 ³	429,00	94,75	101,51
Алма	1,31	381,00	57,45	85,66
Капуста	0,88	101,00	26,28	28,07
Баш пияз	0,96	77,00	19,04	26,41
Картошка	0,61	86,00	16,89	23,84
Эркектердин костюм-шымы	200,63	40 485,00	7 167,78	9281,69
Эркектердин шымы	56,90	12 194,00	1 887,90	2432,43
Пахта буласынан кыска байпак, түгөйүнө	2,09	485,00	95,24	81,84
Аялдардын эластиктен токулган колготкасы, түгөйүнө	4,82	1 090,00	159,01	205,53
Балдар үчүн куртка	85,87	13 862,00	2 844,65	3680,1
Жарым-жартылай жүн кездемеден жасалган, кыздар үчүн койнок	-	7 471,00	869,84	1624,39
Пахта буладан жасалган балдардын колготкасы, түгөйүнө	5,18	1 273,00	193,02	207,30
Үстү накта булгаарыдан жасалган, эркектердин ботинкасы, түгөйүнө	89,48	-	3 544,66	4026,25
Түстүү телевизор	857,16	168 792,00	27 472,77	22958,88
Муздаткыч	918,56	152 025,00	16 927,32	29525,75
А-80 маркадагы автомобиль бензини, 1 литр	1,48	154,85	44,12	41,58

¹ Казакстандын улуттук валютасы - тенге, Россиянын - россиялык рубли, Беларусь - рубли.

² Айдын аягына карата баалар.

³ Россияда - буудай унунун баасы; Казакстанда - вермишельге; Беларусияда - өсүмдүк майына жана буудай унунун.

12.4-таблица: КМШ өлкөлөрүндөгү айрым керектөө товарларынын орточо баалары 2018-ж. декабрь айында

(АКШ доллары менен¹ бир килограмм, даана үчүн)

	Беларусь	Казакстан	Кыргызстан	Россия ²
Куруч	1,12	0,83	1,11	0,93
Жогорку сорттогу буудай уну	0,53 ³	0,41	0,54	0,48 ³
Биринчи сорттогу буудай уну	-	0,33	0,42	-
Жогорку сорттогу буудай унунан жасалган нан	1,22	0,60	-	1,05
Биринчи сорттогу буудай унунан жасалган нан	0,91	0,33	0,63	0,70
Макарон азыктары	0,95	0,69 ³	1,17	0,98
Уйдун эти	3,78	4,03	4,65	4,76
Койдун эти	-	3,79	4,27	5,37
Пастеризацияланган накта сүт, стерилизацияланган, майлуулугу 2,5-3,5%, 1 литр	0,63	0,59	0,89	0,78
Тооктун жумурткасы, 1 ондук үчүн	1,02	0,70	1,05	0,99
Май жана тоң май	7,00	5,50	4,76	7,96
Күнкарама майы	1,33 ³	1,12	1,36	1,46
Алма	0,61	0,99	0,82	1,23
Капуста	0,41	0,26	0,38	0,40
Баш пияз	0,45	0,20	0,27	0,38
Картошка	0,29	0,22	0,24	0,34
Эркектердин костюм-шымы	94,11	105,37	102,63	133,61
Эркектердин шымы	26,69	31,74	27,03	35,01
Пахта буласынан кыска байпак, түгөйүнө	0,98	1,26	1,36	1,18
Аялдардын эластиктен токулган колготкасы, түгөйүнө	2,26	2,84	2,28	2,96
Балдар үчүн куртка	40,28	36,08	40,73	52,97
Жарым-жартылай жүн кездемеден жасалган, кыздар үчүн көйнөк	-	19,45	12,45	23,38
Пахта буладан жасалган балдардын колготкасы, түгөйүнө	2,43	3,31	2,76	2,98
Үстү накта булгаарыдан жасалган, эркектердин ботинкасы, түгөйүнө	41,97	-	50,75	57,96
Түстүү телевизор	402,08	439,33	393,34	330,49
Муздаткыч	430,88	395,69	242,36	425,01
А-80 маркадагы автомобиль бензини, 1 литр	0,69	0,40	0,63	0,60

¹ Мамлекеттик Улуттук банктардын курсу боюнча.

² Айдын аягына карата баалар.

³ Россияда - буудай унунун баасы; Казакстанда - вермишельге; Беларусияда - өсүмдүк майына жана буудай унунун.

**12.5-таблица: Өнөр жай продукциясын өндүрүүчүлөрдүн
бааларынын индекси КМШ өлкөлөрүндө**
(пайыз менен мурунку жылга карата)

	2013	2014	2015	2016	2017	2018
Азербайжан	96,0	94,9	69,4	127,5	136,8	126,0
Армения	104,7	108,5	99,2	101,5	103,9	101,6
Беларусь	113,7	112,4	117,2	112,0	109,8	106,8
Казакстан	99,7	109,5	79,5	116,8	115,3	119,0
Кыргызстан	97,9	101,5	108,8	106,4	101,7	101,5
Молдова	103,2	105,5	106,3	104,5	103,3	100,4
Россия	103,4	106,1	112,4	104,0	107,6	111,9
Тажикистан	103,9	100,8	104,0	106,7	109,4	102,1
Украина	99,9	117,1	136,0	120,5	126,4	117,4

Кыскача методологиялык түшүндүрмөлөр

Азыркы учурда мамлекеттик статистика органдары тарабынан эсептелген баалардын индекстеринин системасы өз ичине керектөө рыногундагы товарлардын жана кызмат көрсөтүүлөрдүн бааларынын индекстерин жана тарифтерин, өндүрүүчүлөрдүн өнөр жай продукцияларынын бааларынын индекстерин, юридикалык жактарга көрсөтүлгөн жүк ташууга жана байланыш кызмат көрсөтүүлөрүнө болгон тарифтерин камтыйт.

Белгилүү өкүл-товарлар боюнча баалардын индексин эсептөөдөн жана бааларды каттоодон тышкары товарлардын (кызмат көрсөтүүлөрдүн) топтору боюнча орточо баалар жана орточо баалардын өзгөрүүсү эсептелет. Муну менен, базалык ишканалардын жана өкүл-товарлардын (кызмат көрсөтүүлөрдүн) алдын-ала тандоосуна негизделген тандалма ыкманын базасында баалар маалыматын чогултуу каралат.

Товарларга жана кызмат көрсөтүүлөргө керектөө бааларынын жана тарифтеринин индекси (КБИ) - өндүрүштүк эмес керектөөлөр үчүн калк тарабынан сатылып алынган товарларга жана кызмат көрсөтүүлөргө баалардын жалпы деңгээлинин убакыт ичиндеги өзгөрүүсүн мүнөздөйт. Ал өткөн мезгилдеги (базистик) баалардын наркы боюнча товар жана кызмат көрсөтүүлөрдүн белгиленип коюлган азыркы мезгилдеги түрлөрүнүн ага болгон катышын өлчөйт.

Керектөө бааларынын индекси (КБИ) инфляциялык процесстерди мүнөздөөчү башкы көрсөткүчтөрдүн бири болуп эсептелет жана мамлекеттик финансылык, акчана-насыя саясаттарын, экономикалык анализди жана экономикалык прогнозду ишке ашыруу максаттары үчүн колдонулат.

Керектөө бааларынын индексинин түзүлүш тартиби республиканын экономикасынын өнүгүү өзгөчөлүктөрүн эсепке алуу менен эл аралык стандартка туура келет.

Керектөө жыйынынын КБИСин эсептөөнүн негизинде калк тарабынан көбүрөөк пайдаланылуучу товарлар жана кызмат көрсөтүүлөр Кыргыз Республикасынын бардык аймактары үчүн бирдиктүү тандоо болуп эсептелет. Ал өз ичине 371 товарлардын жана кызматтардын аталыштарын камтыйт. Керектөө рыногундагы эркин сатылып жаткан товарлардын (кызмат көрсөтүүлөрдүн) чекене баалары (тарифтери) катталат. 2017-жылдын январынан баштап керектөө бааларынын деңгээлине жана динамикасына байкоо жүргүзүү товарлардын (кызмат көрсөтүүлөрдүн) - өкүлдөрүнүн конкреттүү түрлөрү боюнча 18 калктуу конуштарда (16 шаарда жана 2 айылда) жүргүзүлөт. Соода жана кызмат көрсөтүү сфералары боюнча ишканалардын базалык тандоосу жеринде ишке ашырылат.

Агрегирлештирүү үчүн КБИни эсептөөдө калктын керектөө чыгымдарынын түзүлүшү боюнча үй чарбаларын иргеп изилдөө маалыматтарынын негизинде эсептелген салмак системасы пайдаланылат.

Өнөр жай продукцияларын өндүрүүчүлөрдүн бааларынын индекси 229 таяныч (базалык) өнөр жай ишканалардын 403 котировкасын камтыган жыйындыдан өкүл-товарлар боюнча катталган баалардын негизине карай эсептелген. Ал ишкана-өндүрүүчүлөрдүн бааларынын базасында түзүлөт жана алар тарабынан чыгарылган өнөр-жай продукцияларына баалардын орточо өзгөрүүсүн мүнөздөйт.

Керектөөчүлөрдүн бардык категорияларын эсепке алуу менен ички рынокто продукцияларга сатуу учурунда иш жүзүндө пайда болгон баалар катталат. Өкүл-товарлардын катарына, негизги сапаты, пайдаланылган сырьесу, материалы жана аларды даярдоодогу технологиялык процесстери жагынан жакын болгон конкреттүү буюмдар же бир түрдөгү продукциялардын тобу кабыл алынат.

Өнөр жай продукцияларын өндүрүүчүлөрдүн баа индексин түзүүдө нарк туюнтмасына карата өнөр жайдын көлөмү боюнча өткөн жыл үчүн берилген маалыматтардын негизинде салмактоо системасы каралат.

Айыл чарба продукциясын сатып өткөрүүгө өндүрүүчүлөрдүн бааларынын индекси менчиктин түрүнө карабастан бардык категориядагы чарбалар, айыл чарба продукцияларын бардык каналдар боюнча сатып өткөрүү бааларынын негизинде эсептелет. Бул эсептөөнүн максаты айыл чарба продукцияларын сатып өткөрүү бааларынын динамикасын ченөө болуп саналат.

Баалар, мамлекеттик, жамааттык, дыйкан (фермердик) чарбалары жана калктын жеке көмөкчү чарбалары тарабынан сатып өткөрүлгөн айыл чарба продукцияларынын 72 түрү боюнча көзөмөлдөнөт.

Сатып өткөрүлгөн айыл чарба продукцияларына өндүрүүчүлөрдүн бааларынын индексин түзүүдө нарк туюнтмасына карата айыл чарба продукцияларын сатуу көлөмү боюнча, өткөн жыл үчүн берилген маалыматтардын негизинде салмактоо системасы каралат.

Транспорттун негизги түрлөрү менен жүк ташуу кызмат көрсөтүүлөрүнө тарифтердин индекси транспорттун ар кандай түрлөрү менен жүк ташуу кызматына транспорттук тарифтердин өзгөрүү темпин баалоо үчүн багытталат. Ал транспорттун ар кандай түрлөрү менен жүк ташууда транспорттук мекемелердин кирешесинин өзгөрүүсүндө баанын (тарифтин) факторлорун мүнөздөө үчүн пайдаланылат. Жүк ташууга тарифтердин индекси кварталдык негизде темир жол, автомобиль, аба жана суу транспортору аркылуу ташылуучу жүктөргө тарифтик индекстерден агрегирлештирилген катары эсептелет. Жүк ташууга тарифтердин индекси жалпы республика боюнча жүргүзүлөт.

Жол каттам түрлөрү жана транспорт түрлөрү боюнча бул жол каттамдардын түрлөрүнүн кирешелери жөнүндө өткөн жыл үчүн берилген маалыматтар базалык салмак катары пайдаланылат.

Байланыш кызмат көрсөтүүлөрүнө тарифтик индекстер байланыш кызматтарынын түрлөрү боюнча тарифтердин өзгөрүшүн баалоо үчүн багытталат. Ал белгилүү мезгил ичинде ишканаларга көрсөтүлгөн байланыштын ар кандай түрлөрү боюнча өкүлдөргө белгиленген кызмат жыйындылары боюнча тарифтердин өзгөрүүсүн өлчөйт. Байланыш кызмат көрсөтүүлөрүнө тарифтердин индекси почта жана электр байланыш кызматына тарифтердин индексинен агрегирлештирилген катары эсептелет.

Байланыш ишканаларынын кирешелери жөнүндөгү өткөн жыл үчүн берилген маалыматтар базалык салмак катары пайдаланылат. Салмактоо системасы кирешелердин жалпы жыйындысында байланыштын айрым түрлөрүнүн салмагын аныктоону ичине камтыйт.

**Кыргыз Республикасынын Улуттук статистика комитетинин
2019-ж. чыгара турган басылмаларынын графиги**

	Мезгилдүүлүгү	Чыгаруу мөөнөттөрү
<i>Комплекстүү статистикалык басылмалар</i>		
«Кыргыз Республикасынын социалдык-экономикалык абалы жөнүндө» басылмасы	айлык	айдын 18-санына чейин, кварталдык - отчеттук айдан кийинки айдын 20-санына чейин
«Кыргыз Республикасы жана региондор» статистикалык бюллетени	кварталдык	отчеттук кварталдан кийинки айдын 3-декадасы
«Кыргызстан» кыскача статистикалык маалымдамасы	жылдык	апрель
«Кыргызстан цифраларда» жыйнагы	жылдык	июнь
«Кыргыз Республикасынын социалдык тенденциялары 2014-2018» басылмасы	жылдык	декабрь
Кыргыз Республикасынын статистикалык жылдыгы	жылдык	декабрь
<i>Улуттук эсеп статистикасы</i>		
«Кыргыз Республикасынын улуттук эсептери 2014-2018» жыйнагы	жылдык	декабрь
<i>Ишканалар жана финансы статистикасы</i>		
«Кыргыз Республикасындагы чет өлкөлүк инвестициялар менен ишканалардын ишмердиги 2014-2018» жыйнагы	жылдык	сентябрь
«Кыргыз Республикасындагы чакан жана орто ишкердик 2014-2018» жыйнагы	жылдык	сентябрь
«Экономиканын реалдуу секторундагы ишканалардын кирешесин калыптандыруу» статистикалык бюллетени	жылдык кварталдык	25-июнь отчеттук мезгилден кийинки 70-күнү
«Экономиканын реалдуу секторундагы ишканалардын өз ара карыздарынын абалы» статистикалык бюллетени	жылдык кварталдык	25-июнь отчеттук мезгилден кийинки 70-күнү
«Экономиканын реалдуу секторундагы ишканалардын товардык-материалдык баалуулуктарынын камсыздыгы» статистикалык бюллетени	жылдык кварталдык	25-июнь отчеттук мезгилден кийинки 70-күнү
«Экономиканын финансы секторундагы ишканалардын ишмердиктеринин негизги көрсөткүчтөрү» статистикалык бюллетени	жылдык кварталдык	22-апрель отчеттук мезгилден кийинки 50-күнү
«Кыргыз Республикасынын ишканаларынын финансылары 2014-2018» жыйнагы	жылдык	сентябрь
<i>Өнөр жай статистикасы</i>		
«Өнөр жайы боюнча негизги экономикалык көрсөткүчтөр» статистикалык бюллетени	айлык	отчеттук мезгилден кийинки айдын 15-санына чейин
«2018-ж. Кыргыз Республикасынын өнөр жайынын өнүгүүсүнүн негизги экономикалык көрсөткүчтөрү» статистикалык бюллетени (СО форма боюнча)	жылдык	июль
«Кыргыз Республикасынын өнөр жайы 2014-2018» жыйнагы	жылдык	ноябрь
«Продукциянын маанилүү түрлөрүнүн натуралай түрдөгү өндүрүшү» статистикалык бюллетени	жылдык	июль
<i>Курулуш жана инвестиция статистикасы</i>		
«Инвестиция жана курулуш ишмердигинин негизги көрсөткүчтөрү» статистикалык бюллетени	кварталдык	отчеттук мезгилден кийинки айдын 15-санына чейин
«Инвестиция жана курулуш ишмердигинин аймактар боюнча негизги көрсөткүчтөрү» статистикалык бюллетени	кварталдык	отчеттук мезгилден кийинки айдын 15-санына чейин
«Инвестиция жана курулуш боюнча 2018-жылдагы иштердин негизги жыйынтыктары» статистикалык бюллетени	жылдык	сентябрь
«Кыргыз Республикасындагы инвестициялар 2014-2018» жыйнагы	жылдык	сентябрь

	Мезгилдүүлүгү	Чыгаруу мөөнөттөрү
<i>Айыл чарба статистикасы</i>		
«Облустар жана райондор боюнча чарбалардын бардык категориялары тарабынан мал чарба продукциясынын негизги түрлөрүн өндүрүү жөнүндө» статистикалык бюллетени	айлык	отчеттук мезгилден кийинки айдын 9-күнү
«Айыл чарба өсүмдүктөрүнүн түшүмдү жыйноо, күздүк себүү, тондурма айдоо жөнүндө» статистикалык бюллетени	июлдан декабрга чейин жылдык	отчеттук мезгилден кийинки айдын 9-күнү
«2018-жылдын Кыргыз Республикасынын облустары жана райондору боюнча айыл чарба өсүмдүктөрүнүн түшүмүнүн жыйналышы жөнүндө» статистикалык бюллетени	жылдык	январь
«Айыл чарба өсүмдүктөрүнүн 2019-ж. түшүмү үчүн себүү аянттарынын олчөмү жөнүндө» жыйынтыктоочу отчету	жылдык	июль
«Кыргыз Республикасынын айыл чарбасы 2014-2018» жыйнагы	жылдык	ноябрь
«Тоют өндүрүү жөнүндө отчет» статистикалык бюллетени	жылдык	декабрь
«2019-жылдын башына карата малдардын жана үй канаттуулардын эсебинин жыйынтыгы» статистикалык бюллетени	жылдык	март
<i>Керектөө рыногу статистикасы</i>		
«Сооданын жана кызмат көрсөтүүлөрдүн негизги көрсөткүчтөрү» статистикалык бюллетени	айлык	отчеттук мезгилден кийинки айдын 20-санына чейин
«Кыргыз Республикасынын керектөө рыногу 2014-2018» жыйнагы	жылдык	сентябрь
«Кыргызстандагы туризм» жыйнагы	жылдык	июль
«Кыргыз Республикасындагы маалыматтык-коммуникациялык технологиялар» жыйнагы	жылдык	октябрь
<i>Баалардын статистикасы</i>		
«Кыргыз Республикасы боюнча товарлардын жана кызмат көрсөтүүлөрдүн керектөө бааларынын жана тарифтеринин индекстери» статистикалык бюллетени	айлык	отчеттук мезгилден кийинки айдын 12-күнү
«Кыргыз Республикасындагы баалар» жыйнагы	жылдык кварталдык	март отчеттук мезгилден кийинки 45-күнү
«КМШнын айрым өлкөлөрүндөгү өнөр жай продукциясынын негизги түрлөрүнө өндүрүүчүлөрдүн баалары» статистикалык бюллетени	кварталдык	отчеттук мезгилден кийинки 30-күнү
<i>Эмгек жана иш менен камсыз кылуу статистикасы</i>		
«Жумушчулардын саны жана эмгек акысы боюнча жылдык отчеттордун жыйынтыктары» статистикалык бюллетени	жылдык	сентябрь
«Жумуштуулук жана жумушсуздук» 2018-ж. үй чарбанын жана жумушчу күчүнүн бюджеттеринин интеграцияланган изилдөөсүнүн жыйынтыгы	жылдык	октябрь
<i>Тандап изилдөө статистикасы</i>		
Кыргыз Республикасынын азык-түлүк коопсуздук жана жакырчылык боюнча маалыматтык бюллетени	кварталдык	отчеттук мезгилден кийинки 50-күнү
«Кыргыз Республикасынын калкынын жашоо деңгээли 2014-2018» жыйнагы	жылдык	ноябрь
<i>Тышкы экономикалык ишмердик статистика</i>		
«Кыргыз Республикасынын тышкы соодасы 2014-2018» жыйнагы	жылдык	октябрь
<i>Демографиялык статистика</i>		
«Кыргыз Республикасынын демографиялык жылдыгы 2014-2018» жыйнагы	жылдык	сентябрь
<i>Социалдык статистика</i>		
«Кыргыз Республикасындагы аялдар жана эркектер» жыйнагы	жылдык	ноябрь
<i>Айлана-чөйрө статистикасы</i>		
«Айлана-чөйрө» статистикалык бюллетени	жылдык	август
«Кыргыз Республикасынын айлана-чөйрө» жыйнагы	жылдык	октябрь

Кыргыз Республикасынын Улуттук статистика комитети, www.stat.kg

**Национальный статистический комитет
Кыргызской Республики**

**Цены
в Кыргызской Республике**

2014-2018

Годовая публикация

Бишкек 2019

УДК 339.3
ББК 65.9(2)421
И 60

И 60 Цены в Кыргызской Республике 2014-2018: статистический сборник - Бишкек:
Национальный статистический комитет Кыргызской Республики, 2019г. - 263 страниц.
CSBN 978-9967-26-603-2

Редакционно-издательский Совет:

Председатель - А. Султанов
Члены: - Н. Чуйков
- А. Оросбаев
К. Исалиев
- А. Шакулов
- Ч. Турдубаева
- Э. Исенкулова
В. Бирюкова

Публикация содержит данные об уровне и индексах цен и тарифов на потребительские товары и услуги, продукцию производителей в 2018г. в сравнении с рядом предшествующих лет, а также краткие методологические пояснения и перечень публикаций, издаваемых Нацстаткомом Кыргызской Республики в 2019г. Выпускается 1 раз в год.

Имеется также электронная версия данной публикации.

Последний день обновления данных настоящей публикации: 29 мая 2019г.

Условные обозначения:

- явление отсутствует;
... данных не имеется;
0,0 значение показателя меньше единицы измерения.

Незначительные расхождения итога от суммы слагаемых объясняются округлением данных.

И 3403010000-12
CSBN 978-9967-26-603-2

УДК 339.3
ББК 65.9(2)421
©Национальный статистический комитет
Кыргызской Республики, 2019
интернет: www.stat.kg
e-mail: nsc_mail@stat.kg

Другие основные публикации Национального статистического комитета

«Социально-экономическое положение Кыргызской Республики»

Содержит анализ положения экономики и социальной сферы страны на основе ежемесячных оперативных данных, включая реальный, государственный, внешний и социальный секторы. Тираж 33 экз.

«Кыргызстан в цифрах»

Представлены основные показатели, характеризующие социально-экономическое положение страны в 2017г. в сравнении с предыдущими годами на основе оперативных данных. Содержит информацию о населении, его занятости и уровне жизни, а также о состоянии отдельных отраслей экономики. Тираж 120 экз.

«Статистический ежегодник Кыргызской Республики 2013-2017»

Содержит подробную информацию, основанную на уточненных данных, как в целом по республике, так и по ее регионам. Представлены данные о населении, его занятости и уровне благосостояния. Помещена информация о системе национальных счетов, хозяйствующих субъектах республики, малом и среднем предпринимательстве, инвестициях. Освещено положение в отдельных отраслях экономики. Внешнеэкономическая деятельность представлена данными о платежном балансе республики, объемах внешней торговли, экспорта и импорта. Тираж 80 экз.

«Социальные тенденции Кыргызской Республики»

Аналитическое издание, наиболее полно отражающее явления и процессы, происходящие в социальной сфере республики за ряд лет. В издание включено более 70 графиков и около 100 таблиц, дополненных пояснительным текстом к ним. Тираж 50 экз.

«Национальные счета Кыргызской Республики 2013-2017»

Излагаются принципы построения и взаимосвязь показателей системы национальных счетов, основные структуры и их отдельные компоненты, приведена система счетов, содержащая обобщенные данные о производстве, образовании, распределении и использовании валового внутреннего продукта республики. Тираж 30 экз.

«Демографический ежегодник Кыргызской Республики» 2013-2017»

Содержит данные об административно-территориальном устройстве, изменении численности, половозрастном и национальном составе населения, его размещении по территории Кыргызской Республики, о рождаемости и смертности, брачности и разводимости, миграции и т.д. Тираж 85 экз.

«Промышленность Кыргызской Республики 2013-2017»

Представлены основные показатели, характеризующие развитие промышленности в целом по республике в 2017г. в сравнении с рядом предшествующих лет. Приведены данные о производстве отдельных видов продукции и территории. Тираж 55 экз.

«Сельское хозяйство Кыргызской Республики 2013-2017»

Содержит анализ тенденций, сложившихся в сельском хозяйстве за указанный период. Приведены данные о производстве и реализации сельскохозяйственной продукции по республике и территории. Тираж 60 экз.

«Инвестиции в Кыргызской Республике 2013-2017»

Представлены статистические данные по инвестиционной и строительной деятельности в республике за 2017г. в сравнении предыдущими годами. Тираж 55 экз.

«Потребительский рынок Кыргызской Республики 2013-2017»

Представлены статистические данные о состоянии внутренней торговли в республике и ее регионах, а также методологические пояснения к ним. Тираж 40 экз.

«Информационно-коммуникационные технологии Кыргызской Республики 2013-2017»

Содержит анализ использования информационно-коммуникационных технологий юридическими лицами как в целом в республике, так и по ее регионам. В приложениях приведены подробные данные о состоянии ИКТ по формам собственности и видам экономической деятельности. Тираж 50 экз.

«Финансы предприятий Кыргызской Республики 2013-2017»

Содержит краткий анализ финансовых показателей предприятий реального и финансового секторов экономики. В приложениях приведены подробные данные и методологические пояснения к ним. Тираж 55 экз.

«Внешняя торговля Кыргызской Республики 2013-2017»

Представлены статистические данные о внешней торговле товарами, торговле услугами, индексах цен импорта и экспорта, а также курсы валют. В приложениях приведены подробные статистические данные и методологические пояснения к ним. Тираж 50 экз.

«Уровень жизни населения Кыргызской Республики 2013-2017»

Содержит анализ показателей бедности, доходов и расходов населения, энергетической ценности питания, отслеживаемых Нацстаткомом в соответствии с ежегодно проводимыми обследованиями домохозяйств. Представлены данные о социальном обеспечении населения. В приложениях приведены подробные статистические данные, методологические пояснения к ним. Тираж 120 экз.

«Занятость и безработица»

Подготовлен по итогам интегрированного выборочного обследования домашних хозяйств и рабочей силы в 2017г. Содержит данные об экономически активном, занятом и безработном населении с их распределением по территории, полу, уровню образования, виду экономической деятельности, занятиям и др. Тираж 55 экз.

«Малое и среднее предпринимательство в Кыргызской Республике 2013-2017»

Представлены статистические данные по основным экономическим показателям деятельности малых и средних предприятий, крестьянских (фермерских) хозяйств и индивидуальных предпринимателей. Тираж 65 экз.

«Деятельность предприятий с иностранными инвестициями в Кыргызской Республике 2013-2017»

Представлен краткий анализ и статистические данные по основным экономическим показателям деятельности предприятий с иностранными инвестициями в 2017г. в сравнении с предыдущими годами. Тираж 50 экз.

«Женщины и мужчины Кыргызской Республики»

В гендерном аспекте представлены данные о численности и структуре населения, продолжительности жизни, заболеваемости, образовании, занятости по видам экономической деятельности, представительстве в органах управления. Тираж 50 экз.

«Туризм в Кыргызстане 2013-2017»

Представлены данные о занятости в сфере туризма, потоках туристов, услугах отдыха и сети учреждений туризма в республике. Тираж 70 экз.

«Окружающая среда в Кыргызской Республике 2013-2017»

Содержит информацию, характеризующую состояние природных ресурсов и окружающей среды, показатели экологического воздействия на нее, а также мероприятия по ее защите. Тираж 70 экз.

Содержание

Предисловие		140
Об изменении цен на товары и услуги в Кыргызской Республике		141
I. Уровень и динамика цен на потребительском рынке		
Таблица 1.1	Индексы потребительских цен на товары и услуги 2013=100	146
Таблица 1.2	Индексы потребительских цен на отдельные виды продовольственных товаров, алкогольных напитков и табачных изделий 2013=100	147
Таблица 1.3	Индексы потребительских цен на отдельные виды непродовольственных товаров 2013=100	148
Таблица 1.4	Индексы потребительских цен и тарифов на отдельные виды услуг 2013=100	149
Таблица 1.5	Индексы потребительских цен на товары и услуги по Баткенской области 2013=100	150
Таблица 1.6	Индексы потребительских цен на товары и услуги по Джалал-Абадской области 2013=100	151
Таблица 1.7	Индексы потребительских цен на товары и услуги по Иссык-Кульской области 2013=100	152
Таблица 1.8	Индексы потребительских цен на товары и услуги по Нарынской области 2013=100	153
Таблица 1.9	Индексы потребительских цен на товары и услуги по Ошской области 2013=100	154
Таблица 1.10	Индексы потребительских цен на товары и услуги по Таласской области 2013=100	155
Таблица 1.11	Индексы потребительских цен на товары и услуги по Чуйской области 2013=100	156
Таблица 1.12	Индексы потребительских цен на товары и услуги по г.Бишкек 2013=100	157
Таблица 1.13	Индексы потребительских цен на товары и услуги по г.Ош 2013=100	158
Таблица 2.1	Индексы потребительских цен на товары и услуги к декабрю предыдущего года	159
Таблица 2.2	Индексы потребительских цен на отдельные виды продовольственных товаров, алкогольных напитков и табачных изделий к декабрю предыдущего года	160
Таблица 2.3	Индексы потребительских цен на отдельные виды непродовольственных товаров к декабрю предыдущего года	161
Таблица 2.4	Индексы потребительских цен и тарифов на отдельные виды услуг к декабрю предыдущего года	162
Таблица 2.5	Индексы потребительских цен на товары и услуги по Баткенской области к декабрю предыдущего года	163
Таблица 2.6	Индексы потребительских цен на товары и услуги по Джалал-Абадской области к декабрю предыдущего года	164

Таблица 2.7	Индексы потребительских цен на товары и услуги по Иссык-Кульской области к декабрю предыдущего года	165
Таблица 2.8	Индексы потребительских цен на товары и услуги по Нарынской области к декабрю предыдущего года	166
Таблица 2.9	Индексы потребительских цен на товары и услуги по Ошской области к декабрю предыдущего года	167
Таблица 2.10	Индексы потребительских цен на товары и услуги по Таласской области к декабрю предыдущего года	168
Таблица 2.11	Индексы потребительских цен на товары и услуги по Чуйской области к декабрю предыдущего года	169
Таблица 2.12	Индексы потребительских цен на товары и услуги по г.Бишкек к декабрю предыдущего года	170
Таблица 2.13	Индексы потребительских цен на товары и услуги по г.Ош к декабрю предыдущего года	171
Таблица 3.1	Индексы потребительских цен на товары и услуги к предыдущему году	172
Таблица 3.2	Индексы потребительских цен на отдельные виды продовольственных товаров, алкогольных напитков и табачных изделий к предыдущему году	173
Таблица 3.3	Индексы потребительских цен на отдельные виды непродовольственных товаров к предыдущему году	174
Таблица 3.4	Индексы потребительских цен и тарифов на отдельные виды услуг к предыдущему году	175
Таблица 3.5	Индексы потребительских цен на товары и услуги по Баткенской области к предыдущему году	176
Таблица 3.6	Индексы потребительских цен на товары и услуги по Джалал-Абадской области к предыдущему году	177
Таблица 3.7	Индексы потребительских цен на товары и услуги по Иссык-Кульской области к предыдущему году	178
Таблица 3.8	Индексы потребительских цен на товары и услуги по Нарынской области к предыдущему году	179
Таблица 3.9	Индексы потребительских цен на товары и услуги по Ошской области к предыдущему году	180
Таблица 3.10	Индексы потребительских цен на товары и услуги по Таласской области к предыдущему году	181
Таблица 3.11	Индексы потребительских цен на товары и услуги по Чуйской области к предыдущему году	182
Таблица 3.12	Индексы потребительских цен на товары и услуги по г.Бишкек к предыдущему году	183
Таблица 3.13	Индексы потребительских цен на товары и услуги по г.Ош к предыдущему году	184
График 3.14	Индекс потребительских цен на товары и услуги	185
Таблица 4.1	Индексы потребительских цен на товары и услуги в 2018г. по кварталам к предыдущему кварталу	186
Таблица 4.2	Индексы потребительских цен на товары и услуги в 2018г. по кварталам к соответствующему кварталу предыдущего года	187
Таблица 4.3	Индексы потребительских цен на товары и услуги в 2018г. по кварталам	188
Таблица 4.4	Индексы потребительских цен на товары и услуги по Баткенской области в 2018г. по кварталам	189

Таблица 4.5	Индексы потребительских цен на товары и услуги по Джалал-Абадской области в 2018г. по кварталам	192
Таблица 4.6	Индексы потребительских цен на товары и услуги по Иссык-Кульской области в 2018г. по кварталам	195
Таблица 4.7	Индексы потребительских цен на товары и услуги по Нарынской области в 2018г. по кварталам	198
Таблица 4.8	Индексы потребительских цен на товары и услуги по Ошской области в 2018г. по кварталам	201
Таблица 4.9	Индексы потребительских цен на товары и услуги по Таласской области в 2018г. по кварталам	204
Таблица 4.10	Индексы потребительских цен на товары и услуги по Чуйской области в 2018г. по кварталам	207
Таблица 4.11	Индексы потребительских цен на товары и услуги по г.Бишкек в 2018г. по кварталам	210
Таблица 4.12	Индексы потребительских цен на товары и услуги по г.Ош в 2018г. по кварталам	213
Таблица 5.1	Индексы потребительских цен на товары и услуги в 2018г. по месяцам	216
Таблица 5.2	Индексы потребительских цен на отдельные виды продовольственных товаров, алкогольных напитков и табачных изделий в 2018г. по месяцам к предыдущему месяцу	218
Таблица 5.3	Индексы потребительских цен на отдельные виды непродовольственных товаров в 2018г. по месяцам к предыдущему месяцу	220
Таблица 5.4	Индексы потребительских цен и тарифов на отдельные виды услуг в 2018г. по месяцам к предыдущему месяцу	222
Таблица 5.5	Индексы потребительских цен на товары и услуги по Баткенской области в 2018г. по месяцам к предыдущему месяцу	224
Таблица 5.6	Индексы потребительских цен на товары и услуги по Джалал-Абадской области в 2018г. по месяцам к предыдущему месяцу	226
Таблица 5.7	Индексы потребительских цен на товары и услуги по Иссык-Кульской области в 2018г. по месяцам к предыдущему месяцу	228
Таблица 5.8	Индексы потребительских цен на товары и услуги по Нарынской области в 2018г. по месяцам к предыдущему месяцу	230
Таблица 5.9	Индексы потребительских цен на товары и услуги по Ошской области в 2018г. по месяцам к предыдущему месяцу	232
Таблица 5.10	Индексы потребительских цен на товары и услуги по Таласской области в 2018г. по месяцам к предыдущему месяцу	234
Таблица 5.11	Индексы потребительских цен на товары и услуги по Чуйской области в 2018г. по месяцам к предыдущему месяцу	236
Таблица 5.12	Индексы потребительских цен на товары и услуги по г.Бишкек в 2018г. по месяцам к предыдущему месяцу	238
Таблица 5.13	Индексы потребительских цен на товары и услуги по г.Ош в 2018г. по месяцам к предыдущему месяцу	240
Таблица 6.1	Базовый индекс потребительских цен на товары и услуги	242

График 6.2	Динамика изменения ИПЦ и БИПЦ в 2016-2018гг.	243
График 6.3	Базовый индекс потребительских цен в 2018г. к декабрю предыдущего года	243
Таблица 7.1	Средние потребительские цены на отдельные виды продовольственных товаров по Кыргызской Республике	244
Таблица 7.2	Средние потребительские цены на отдельные виды алкогольных напитков и табачных изделий по Кыргызской Республике	244
Таблица 7.3	Средние потребительские цены на отдельные виды непродовольственных товаров по Кыргызской Республике	245
Таблица 7.4	Средние потребительские тарифы на отдельные виды услуг по Кыргызской Республике	246
II. Уровень и динамика цен в промышленности		
Таблица 8.1	Индексы цен производителей промышленной продукции 2013=100	247
Таблица 8.2	Индекс цен производителей промышленной продукции по территории 2013=100	247
Таблица 8.3	Индексы цен производителей промышленной продукции к декабрю предыдущего года	248
Таблица 8.4	Индекс цен производителей промышленной продукции по территории к декабрю предыдущего года	248
Таблица 8.5	Индексы цен производителей промышленной продукции к предыдущему году	249
Таблица 8.6	Индекс цен производителей промышленной продукции по территории к предыдущему году	249
Таблица 8.7	Индексы цен производителей промышленной продукции в 2018г. по месяцам к предыдущему месяцу	250
График 8.8	Индекс цен производителей промышленной продукции	252
III. Уровень и динамика цен в сельском хозяйстве		
Таблица 9.1	Индексы цен производителей на реализованную сельскохозяйственную продукцию	253
Таблица 9.2	Средние цены производителей на реализованную сельскохозяйственную продукцию	253
IV. Уровень тарифов на услуги грузового транспорта и связи		
Таблица 10.1	Индексы тарифов на перевозки грузов основными видами транспорта	254
Таблица 11.1	Индексы тарифов на услуги связи, оказываемые предприятиям, учреждениям и организациям	254
V. Международные сравнения		
Таблица 12.1	Индекс потребительских цен в странах СНГ	255
Таблица 12.2	Индекс потребительских цен в отдельных странах СНГ в 2018г. по месяцам к предыдущему месяцу	255
Таблица 12.3	Средние цены на отдельные потребительские товары в странах СНГ в декабре 2018г. (в национальной валюте)	256
Таблица 12.4	Средние цены на отдельные потребительские товары в странах СНГ в декабре 2018г. (в долларах США)	257
Таблица 12.5	Индекс цен производителей промышленной продукции в странах СНГ	258
Краткие методологические пояснения		259
Перечень публикаций, издаваемых Нацстаткомом Кыргызской Республики в 2019г.		261

Предисловие

Статистический сборник *«Цены в Кыргызской Республике»* содержит основные показатели, характеризующие уровень и изменение цен и тарифов на товары и услуги на потребительском рынке в 2014-2018гг., индекс цен производителей промышленной продукции и на реализованную сельскохозяйственную продукцию, индекс тарифов на услуги связи и грузовые перевозки. Данные приведены как по республике в целом, так и по ее регионам.

Представлены также данные об изменении цен на потребительском рынке и в реальном секторе экономики стран СНГ.

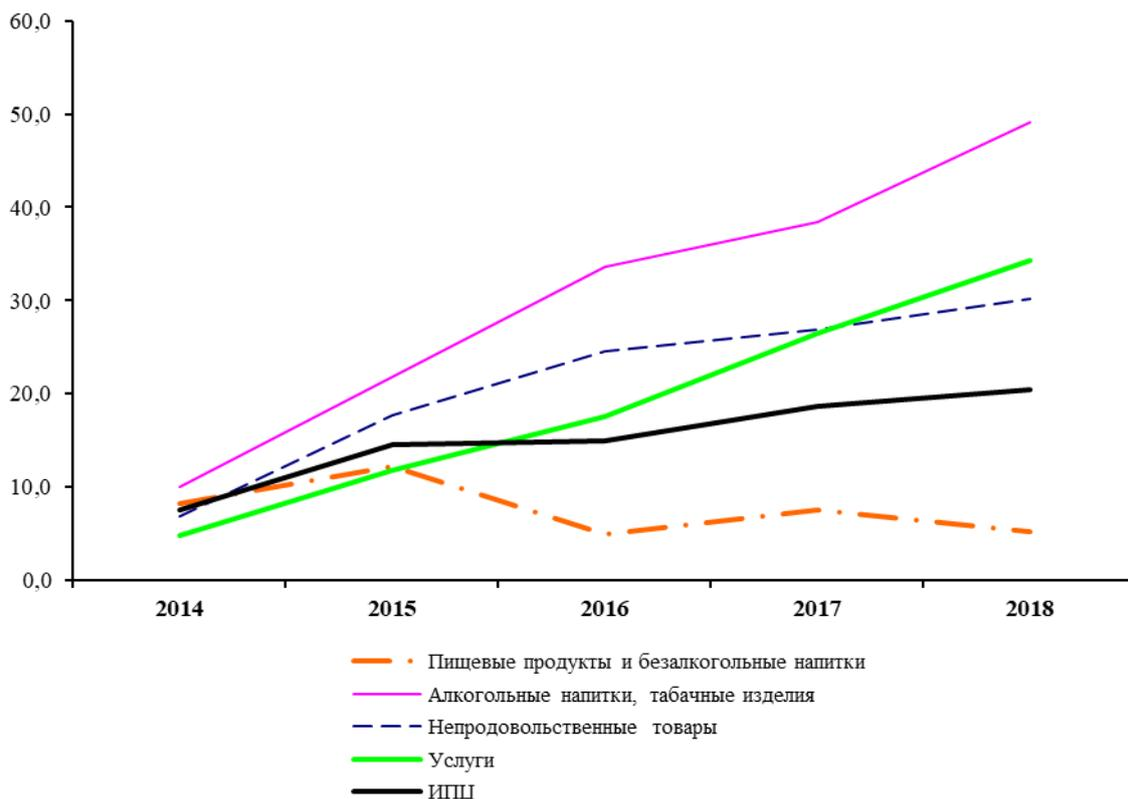
Предназначен для экономистов, статистиков и других категорий пользователей.

Об изменении цен на товары и услуги в Кыргызской Республике

За последние пять лет (по сравнению с 2013г.) прирост потребительских цен и тарифов по республике в целом составил 20,5 процента. При этом, цены на алкогольные напитки и табачные изделия возросли на 49,1 процента, непродовольственные товары - на 30,2 процента, услуги, оказываемые населению - на 34,3 процента. Прирост цен на пищевые продукты и безалкогольные напитки за последние пять лет составил 5,2 процента.

График 1: Изменение потребительских цен и тарифов на товары и услуги

(в процентах к 2013г.; прирост +, снижение -)



В январе-декабре 2018г. (по сравнению с декабрем предыдущего года) прирост потребительских цен в целом по республике составил 0,5 процента, в то время как в 2017г. их прирост составлял 3,7 процента. При этом, в январе-декабре 2018г. цены на пищевые продукты и безалкогольные напитки понизились на 2,6 процента, тогда как цены на непродовольственные товары повысились на 1,4 процента, услуги - на 4,1 процента. В истекшем году наибольшее подорожание отмечалось на крупы - на 20,6 процента, табачные изделия - на 17,3 процента, алкогольные напитки - на 2,8 процента, тогда как цены на фрукты и овощи, напротив, снизились на 16,4 процента.

Наибольшее влияние на динамику инфляционных процессов в республике оказывает изменение цен на пищевые продукты и безалкогольные напитки. Так, снижение цен на пищевые продукты и безалкогольные напитки на 6,5 процента, отмечавшееся в 2016г. по сравнению с предыдущим годом, определило минимальный среднегодовой уровень инфляции (0,4 процента) за последние пять лет. А значительный рост цен на них в 2014г. (на 8,2 процента по сравнению с предыдущим годом), обусловил максимальный прирост потребительских цен и тарифов (на 7,5 процента) на уровне республики.

В 2018г. цены на товары группы «Хлебобулочные изделия и крупы», несмотря на наблюдавшее их снижение к 2017г. (на 0,9 процента), в 2017г. к 2016г. (на 3,0 процента), в 2016г. к 2015г. (на 6,4 процента), превысили уровень цен 2013г. на 2,7 процента. В данной группе товаров наибольший прирост цен за пять лет зафиксирован на выпечные изделия

(16,2 процента), при этом цены на них в течение этого периода постоянно повышались. Также значительный рост цен зафиксирован на макаронные изделия (на 10,0 процента), рис (на 7,3 процента), хлеб (на 4,9 процента).

Снижение цен на свежее мясо в 2016г. по сравнению с предыдущим годом на 12,2 процента обусловило их умеренный прирост (7,5 процента) в целом за последние пять лет. В 2018г. уровень потребительских цен на говядину по сравнению с 2013г. повысился на 9,0 процента, на баранину - на 3,3 процента, конину - на 2,9 процента. Цены на колбасные и консервированные мясные изделия за последние пять лет возросли на 24,9 процента.

В 2018г. уровень потребительских цен на растительные масла, несмотря на их рост в 2015г. (на 3,2 процента) и в 2016г. (на 3,9 процента) по сравнению с соответствующим предыдущим годом сформировался ниже уровня 2013г. на 6,4 процента.

Прирост цен на картофель в 2018г. по сравнению с 2013г. в целом по республике составил 2,8 процента. При этом, снижение цен на него по сравнению предыдущим годом отмечалось в 2015г. (на 26,3 процента), в 2016г. (на 15,5 процента) и в 2018г. (на 24,0 процента), а в 2017г. прирост цен на них составил 69,7 процента.

Темпы прироста цен на алкогольную продукцию снизились - с 12,3 процента в 2013г. до 2,3 процента по сравнению с предыдущим годом в 2018г. В то время как на табачные изделия за этот период, напротив, отмечалось их значительное повышение - в 2013г. с 6,2 процента по сравнению с предыдущим годом до 23,4 процента в 2018г. При этом, в целом за последние пять лет цены на алкогольные напитки возросли на 21,3 процента, табачные изделия - в 2,7 раза.

В 2018г. по сравнению с 2013г. цены на непродовольственные товары возросли в целом по республике на 30,2 процента, в 2018г. по сравнению с предыдущим годом цены на них возросли на 2,6 процента.

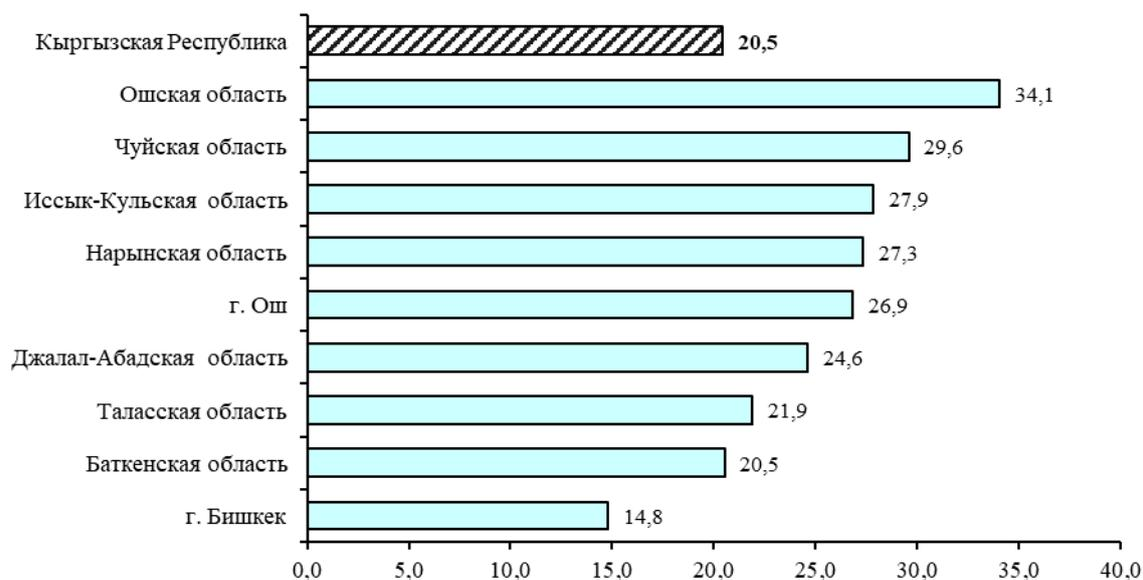
За последние пять лет наибольший прирост цен зафиксирован на товары и оборудование для отдыха - на 67,7 процента, тепловую энергию - на 56,4 процента, стеклянные изделия, столовые приборы и домашнюю утварь - на 53,2 процента, одежду - на 40,5 процента, обувь - на 40,1 процента. Вместе с тем, в 2018г. по сравнению с 2013г. снизились цены на кирпич (на 18,9 процента), электрические лампочки (на 16,6 процента), цемент (на 12,9 процента), пиломатериалы (на 9,2 процента), плитку керамическую (на 7,5 процента), шины для легковых автомобилей (на 3,5 процента) и газ (на 3,2 процента).

Тарифы на услуги, оказываемые населению, за последние пять лет в целом по республике возросли на 34,3 процента, при этом наибольший их прирост зафиксирован в 2017г. - 7,5 процента по сравнению с предыдущим годом, а в 2018г. он составил 6,2 процента.

В 2018г. по сравнению с 2013г. наиболее возросли тарифы на техническое обслуживание и ремонт личных транспортных средств (на 76,5 процента), амбулаторные услуги (на 72,1 процента), услуги по текущему содержанию и ремонту жилых помещений (на 66,9 процента), по ремонту обуви (на 61,1 процента), услуги связи (на 51,3 процента), по организации культурных мероприятий (на 46,1 процента), транспортные услуги (на 13,5 процента). В то же время, отмечалось снижение тарифов на услуги междугородных переговоров (более чем наполовину), нотариальные услуги (на 1,4 процента).

В 2018г. по сравнению с 2013г. максимальный прирост потребительских цен и тарифов (34,1 процента) в сравнении с другими регионами зафиксирован в Ошской области, а минимальный (14,8 процента) - в г.Бишкек.

График 2: Изменение потребительских цен и тарифов в 2018г. по территории
(в процентах к 2013г., прирост)



В наибольшей мере цены на пищевые продукты и безалкогольные напитки за последние пять лет возросли в Ошской области - на 15,8 процента. В то же время, в г.Бишкек их прирост составлял 1,8 процента.

Таблица 1: Индексы потребительских цен и тарифов на товары и услуги по территории
(2018г. в процентах к 2013г.)

	Все товары и услуги	в том числе:			
		пищевые продукты и безалкогольные напитки	алкогольные напитки и табачные изделия	непродоволь- ственные товары	услуги
Кыргызская Республика	120,5	105,2	149,1	130,2	134,3
Баткенская область	120,5	103,1	135,9	131,0	149,6
Джалал-Абадская область	124,6	111,1	148,0	132,8	137,3
Иссык-Кульская область	127,9	107,8	159,7	141,0	153,4
Нарынская область	127,3	106,8	176,9	136,5	150,4
Ошская область	134,1	115,8	157,6	159,0	131,1
Таласская область	121,9	103,9	153,8	137,3	133,5
Чуйская область	129,6	107,9	165,0	145,4	151,0
г.Бишкек	114,8	101,8	142,9	120,4	128,9
г.Ош	126,9	109,6	155,8	145,5	128,9

В 2018г. по сравнению с 2013г. максимальный прирост цен (21,7 процента) на товары группы «Хлебобулочные изделия и крупы» зафиксирован в Ошской области, а минимальный (1,7 процента) - в Джалал-Абадской области. При этом, в Ошской области, в сравнении с другими регионами, в наибольшей мере возросли цены на крупы (на 36,9 процента), рис (на 23,7 процента), муку (на 21,8 процента), тогда как в Таласской области отмечалось снижение цен на муку (на 12,7 процента) и крупы (на 8,9 процента), а цены на рис повысились на 15,3 процента. За последние пять лет цены на хлеб наиболее возросли в Ошской области (на 15,4 процента), а в Иссык-Кульской области они снизились на 6,1 процента.

Наибольший рост цен на свежее мясо в 2018г. по сравнению с 2013г. зафиксирован в Баткенской области (на 13,4 процента), колбасные и консервированные мясные изделия - в Нарынской области (в 1,5 раза). Наряду с этим, в Баткенской области наблюдалось снижение цен на колбасные и консервированные мясные изделия - на 1,1 процента.

В 2018г. по сравнению с 2013г. цены на растительные масла в целом снизились во всех регионах республики, за исключением Чуйской области, где отмечалось их повышение на 2,5 процента. При этом, в Чуйской области повышение цен зафиксировано на хлопковое масло (на 16,5 процента), а на подсолнечное масло - снижение на 8,2 процента. Повышение цен на хлопковое масло наблюдалось также в Ошской области (на 5,1 процента), а наибольшее снижение цен на подсолнечное масло за последние пять лет отмечено в Иссык-Кульской области (на 12,1 процента).

Цены на сахар-песок в 2018г. по сравнению с 2013г. наиболее повысились в Баткенской области (на 2,9 процента), а в Иссык-Кульской области они, напротив, снизились на 6,5 процента.

За истекшие пять лет максимальный рост цен на картофель зафиксирован в Ошской области (на 18,3 процента), тогда как в Таласской области отмечалось их снижение на 15,8 процента.

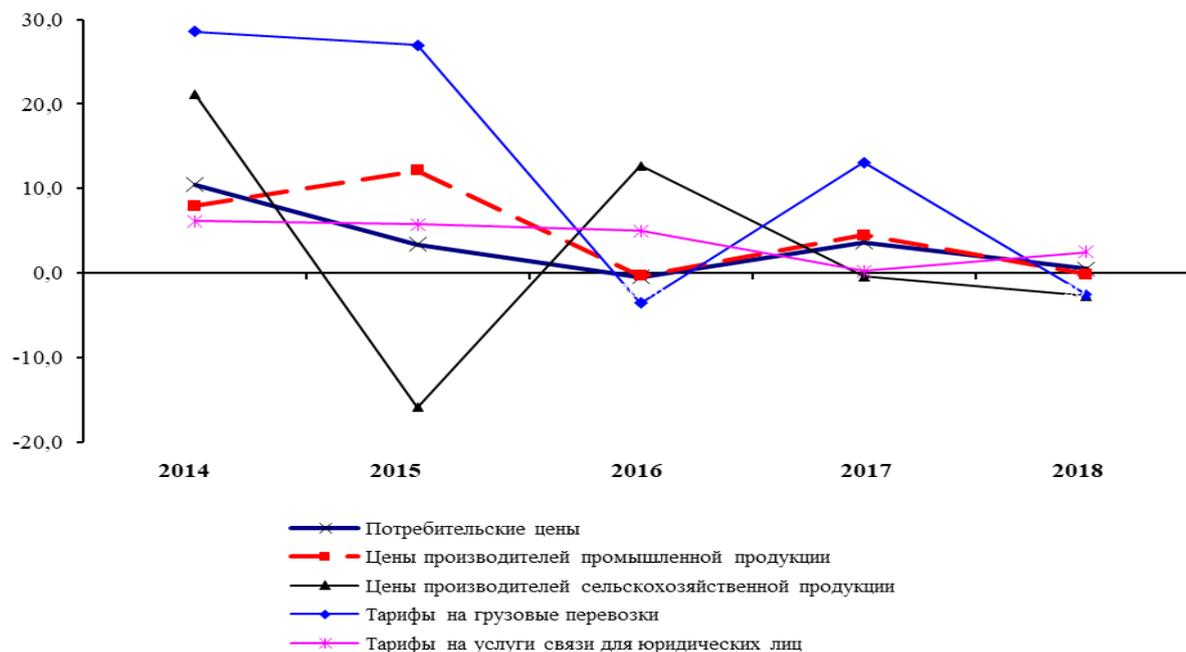
В 2018г. по сравнению с 2013г. цены на непродовольственные товары наиболее возросли в Чуйской области (на 59,0 процента), а наименьший их прирост (20,4 процента) зафиксирован в г.Бишкек. При этом, по сравнению с другими регионами в Чуйской области максимальный прирост цен отмечался на стеклянные изделия, столовые приборы и домашнюю утварь (1,8 раза), тепловую энергию (1,6 раза), одежду (54,0 процента), обувь (49,0 процента), фармацевтическую продукцию (42,9 процента), предметы домашнего обихода и бытовую технику (40,1 процента). Цены на обувь в 2018г. по сравнению с 2013г. в значительной степени возросли в Нарынской области (в 1,8 раза), горюче-смазочные материалы - в Таласской области (на 15,5 процента), газеты, книги и канцелярские товары - в Ошской области (на 45,7 процента). В Иссык-Кульской области в сравнении с другими регионами наиболее подорожали материалы для изготовления одежды (в 2 раза), мебель и предметы домашнего обихода (на 48 процентов). В Ошской области за истекшие пять лет в наибольшей мере возросли цены на одежду и обувь (в 2 раза) и на стеклянные изделия, столовые приборы и домашнюю утварь, а также на газеты и периодические издания (в 1,8 раза).

За последние пять лет тарифы на услуги, оказываемые населению, в наибольшей мере возросли в Иссык-Кульской (на 53,4 процента) области, тогда как в г.Бишкек они увеличились на 28,9 процента. При этом, следует отметить, что во всех регионах республики отмечалось повышение тарифов на все виды услуг, за исключением нотариальных услуг и услуг по организации культурных мероприятий. Так, тарифы на услуги по организации культурных мероприятий в 2018г. по сравнению с 2013г. снизились в Джалал-Абадской (на 20,5 процента), Ошской (на 14,0 процента) и Баткенской (на 4,0 процента) областях. Тарифы на нотариальные услуги снизились практически во всех областях, за исключением Баткенской, Иссык-Кульской, Таласской областей и г.Ош, где они сохранялись на уровне тарифов 2013г.

За истекшие пять лет в Баткенской области, в сравнении с другими регионами, в наибольшей мере возросли тарифы на техническое обслуживание и ремонт личных транспортных средств (на 60,7 процента), парикмахерские услуги (в 2,7 раза). В Иссык-Кульской области наиболее подорожали услуги по ремонту обуви (в 2,7 раза), услуги образования (в 1,8 раза), услуги по организации культурных мероприятий (в 1,7 раза), амбулаторные услуги (в 2,4 раза), транспортные услуги (на 42,8 процента), гостиничное обслуживание (на 34,2 процента). В Чуйской области в 2018г. по сравнению с 2013г. в наибольшей мере подорожали услуги по текущему содержанию и ремонту жилых помещений (в 2,8 раза), услуги гостиниц и ресторанов (на 59,0 процента), по организации отдыха и культурных мероприятий (на 50,6 процента), а в Нарынской области - амбулаторные услуги (в 2,5 раза), по ремонту обуви (в 2,2 раза), услуги гостиниц и ресторанов (в 1,6 раза).

График 3: Изменение цен и тарифов по секторам экономики

(в процентах к декабрю предыдущего года; прирост +, снижение -)



Цены производителей промышленной продукции в 2018г. по сравнению с 2013г. в целом по республике возросли на 21,1 процента, в то время как в 2013г. по сравнению с предыдущим годом отмечалось их снижение на 2,1 процента.

Наибольший прирост цен производителей за последние пять лет зафиксирован в добыче полезных ископаемых (40,8 процента) и сфере обеспечения (снабжения) электроэнергией, газом, паром и кондиционированным воздухом (34,3 процента). На предприятиях обрабатывающих производств цены производителей повысились на 19,1 процента, по водоснабжению, очистке, обработке отходов и получению вторичного сырья - на 15,5 процента.

В январе-декабре 2018г. (по сравнению с декабрем предыдущего года) наблюдалось снижение цен производителей промышленных товаров и услуг в целом по республике на 0,2 процента (в 2017г. они, напротив, повысились на 4,5 процента). При этом, наибольшее снижение цен производителей в истекшем году зафиксировано в добыче полезных ископаемых (1,2 процента) и в секторе водоснабжения, очистки, обработки отходов и получения вторичного сырья (0,3 процента).

Тарифы на услуги грузовых перевозок основными видами транспорта за последние пять лет возросли в 1,8 раза. При этом, значительное повышение тарифов зафиксировано на услуги грузовых перевозок железнодорожным (в 1,9 раза), автомобильным (на 19,9 процента) и водным (на 8,9 процента) транспортом.

В январе-декабре 2018г. (по сравнению с декабрем предыдущего года) тарифы на услуги грузовых перевозок основными видами транспорта в целом по республике снизились на 2,6 процента, тогда как в 2017г. отмечался их рост на 13,1 процента. При этом, в 2018г. тарифы на услуги грузовых перевозок железнодорожным транспортом снизились на 2,8 процента, услуги автомобильного транспорта - на 0,3 процента.

Тарифы на услуги связи, оказываемые предприятиям, учреждениям и организациям, в 2018г. по сравнению с 2013г. возросли на 20,2 процента. При этом, тарифы на услуги электрической связи возросли на 19,0 процента, почтовые услуги - на 50,3 процента.

В январе-декабре 2018г. тарифы на услуги связи, оказываемые предприятиям, учреждениям и организациям, в целом повысились на 2,5 процента, тогда как в 2017г. их прирост составлял 0,3 процента. В истекшем году тарифы на услуги электрической связи возросли на 2,6 процента, а услуги почтовой связи повысились на 0,9 процента.

Таблица 1.1: Индексы потребительских цен на товары и услуги
(2013=100)

	2014	2015	2016	2017	2018
Все товары и услуги	107,5	114,5	115,0	118,6	120,5
Пищевые продукты и безалкогольные напитки	108,2	112,2	104,9	107,5	105,2
Хлебобулочные изделия и крупы	105,8	114,1	106,8	103,7	102,7
Мясо	110,4	112,9	100,7	104,7	109,2
Рыба	98,0	100,7	102,5	101,2	99,6
Молочные изделия, сыр и яйца	110,8	112,2	109,2	110,4	110,8
Масла и жиры	96,3	99,0	102,0	97,2	95,6
Фрукты и овощи	118,3	110,0	92,0	116,9	100,7
Сахар, джем, мед, шоколад и конфеты	106,5	110,4	113,5	110,9	104,2
Другие продукты питания	108,5	118,4	127,4	124,2	124,2
Безалкогольные напитки	112,5	132,3	141,9	142,9	143,9
Алкогольные напитки, табачные изделия	110,0	121,8	133,7	138,4	149,1
Алкогольные напитки	109,1	116,1	120,4	118,5	121,3
Табачные изделия	113,5	144,4	185,6	220,2	271,8
Одежда и обувь	109,9	118,7	130,1	136,4	140,5
Одежда	111,7	120,6	131,2	136,2	140,5
Обувь, включая ремонт	106,1	114,3	127,5	136,5	140,3
Жилищные услуги, вода, электроэнергия, газ и другие виды топлива	103,3	120,1	126,2	124,1	126,9
Арендная плата за жилье	106,1	123,4	137,7	137,9	137,9
Материалы для содержания и ремонта жилых помещений	105,1	110,0	101,5	100,5	102,7
Услуги по текущему содержанию и ремонту жилых помещений	108,0	120,4	141,8	158,8	166,9
Водоснабжение	103,5	115,9	123,2	121,8	127,8
Электричество, газ и прочие виды топлива	102,8	120,9	127,6	124,7	127,0
Предметы домашнего обихода, бытовая техника	106,6	113,3	119,3	120,5	120,7
Мебель и напольные покрытия	105,9	113,0	121,0	121,4	123,0
Бытовые текстильные изделия	109,4	115,4	127,7	133,1	136,3
Бытовые приборы	109,0	118,8	127,6	123,2	120,2
Стекланые изделия, столовые приборы и домашняя утварь	115,6	128,9	140,8	153,6	153,2
Мелкие инструменты и разного рода приспособления	106,8	118,7	123,3	118,3	112,4
Бытовые товары кратковременного пользования	98,7	100,1	98,2	97,4	97,6
Здравоохранение	109,1	116,1	138,9	151,8	157,4
Медикаменты, лечебное оборудование	102,4	110,0	122,9	134,3	136,9
Амбулаторные услуги	113,4	119,5	150,1	164,2	172,1
Транспорт	106,7	109,8	107,3	108,8	114,4
Покупка автотранспорта	104,7	114,9	111,6	109,9	115,5
Эксплуатация личных транспортных средств	113,6	109,4	100,1	107,9	119,3
Транспортные услуги	105,6	109,5	109,4	110,1	113,5
Связь	100,4	100,2	106,3	131,3	151,3
Почтовые услуги	100,0	115,0	133,0	135,6	135,2
Услуги телефонной и факсимильной связи	100,4	100,1	106,0	131,3	151,6
Организация отдыха и культурных мероприятий	107,5	118,4	124,5	129,6	132,0
Аудиовизуальное оборудование и фотоаппаратура	105,1	116,6	124,5	127,9	125,4
Другие товары и оборудование для отдыха	114,0	134,4	146,3	159,2	167,7
Услуги по организации культурных мероприятий	114,7	135,2	136,3	140,6	146,1
Газеты, книги и канцелярские товары	105,2	109,4	112,9	117,4	121,1
Образование	107,0	115,9	124,3	131,0	135,7
Рестораны и гостиницы	99,1	110,4	115,7	122,9	128,7
Общественное питание	98,9	110,2	115,8	123,5	129,4
Гостиничное обслуживание	105,5	119,8	112,3	104,0	107,4
Разные товары и услуги	106,3	116,9	121,8	124,0	127,5
Личное обслуживание	106,6	117,5	121,1	122,6	125,9
Другие предметы личного обихода	105,7	114,1	124,8	132,9	141,8
Прочие услуги, не отнесенные к другим категориям	99,3	106,4	132,7	139,7	139,1

Таблица 1.2: Индексы потребительских цен на отдельные виды продовольственных товаров, алкогольных напитков и табачных изделий
(2013=100)

	2014	2015	2016	2017	2018
Мука пшеничная высшего сорта	106,0	113,6	105,9	103,8	101,8
Мука пшеничная первого сорта	105,9	114,6	102,4	98,5	98,2
Крупа манная	114,4	117,3	115,4	114,6	111,8
Хлеб из пшеничной муки 1 сорта	103,9	109,9	104,6	102,9	102,8
Лепешка	106,2	114,7	113,3	111,6	111,9
Макаронные изделия	102,7	111,8	110,5	108,4	109,0
Вермишель, лапша	106,5	111,7	110,8	110,9	111,5
Говядина	111,8	113,9	99,5	104,0	109,0
Свинина	105,2	105,4	99,6	102,1	102,0
Баранина	110,9	109,9	97,0	101,4	103,3
Куры	105,9	114,9	106,7	107,1	108,2
Колбаса вареная	104,4	117,6	121,2	120,6	126,4
Колбаса полукопченая	104,3	112,3	114,7	119,9	121,5
Сосиски, сардельки	113,7	121,5	128,6	126,4	128,6
Рыба свежая и охлажденная	88,9	87,1	86,6	83,5	81,0
Сельдь соленая	105,8	112,8	120,3	118,2	113,7
Молоко цельное разливное	110,6	110,9	106,4	109,0	109,6
Кефир, айран	104,7	110,2	107,6	106,8	107,7
Сметана	109,9	112,0	110,7	109,5	110,3
Сливки	122,6	131,9	130,5	131,6	135,5
Творог жирный	127,1	131,4	126,3	121,9	123,2
Сыры сычужные твердые	107,1	116,5	113,7	115,0	116,4
Яйца куриные	105,9	103,6	100,3	102,7	101,3
Масло сливочное	107,1	109,6	111,0	112,7	111,7
Хлопковое масло	98,8	100,9	103,6	98,7	97,9
Подсолнечное масло	91,2	95,0	100,0	92,8	90,2
Яблоки	136,5	155,4	123,2	130,3	134,8
Абрикосы	133,3	162,3	123,9	120,2	114,2
Виноград свежий	112,2	103,4	90,0	94,8	77,0
Лимоны	130,8	126,2	116,6	105,3	106,0
Курага	97,6	119,0	144,6	121,9	121,5
Орехи грецкие	115,3	133,9	163,3	148,0	146,7
Капуста свежая	82,9	84,6	68,6	96,7	82,3
Лук репчатый	124,5	121,8	72,3	114,3	92,1
Свекла	90,1	90,6	65,4	89,8	93,9
Морковь	125,8	115,4	94,1	124,3	113,4
Огурцы свежие	95,1	94,0	91,1	92,1	86,9
Помидоры свежие	97,1	105,9	114,6	98,4	91,4
Томатная паста	111,8	125,0	130,8	135,3	139,0
Горошек зеленый консервированный	111,4	124,1	126,4	122,3	120,1
Картофель	128,0	94,4	79,7	135,3	102,8
Сахар-песок	107,6	109,2	114,4	109,7	97,6
Шоколад в плитках	103,9	108,3	111,5	109,1	109,6
Карамель завернутая с начинками	106,7	116,7	115,2	115,1	116,3
Мороженое сливочное	111,1	122,6	127,8	131,8	131,5
Соль	104,4	108,4	114,4	109,5	109,3
Кофе натуральный растворимый	114,4	122,7	121,9	120,8	124,1
Чай черный байховый	115,5	138,6	149,9	150,8	151,4
Вода минеральная	102,1	120,7	120,5	123,6	126,1
Водка крепостью 40 градусов	108,2	114,4	118,9	115,8	118,4
Коньяк отечественный	114,6	129,3	134,1	134,6	138,3
Красное вино	102,2	103,3	109,2	113,5	117,2
Вино игристое отечественное	109,9	117,1	125,0	127,8	132,0
Пиво в бутылках	113,1	123,2	125,9	126,7	129,6
Сигареты с фильтром	108,3	136,6	173,5	194,9	231,6

**Таблица 1.3: Индексы потребительских цен на отдельные виды
непродовольственных товаров**
(2013=100)

	2014	2015	2016	2017	2018
Ткань хлопчатобумажная для платья	101,1	104,5	113,6	119,7	129,9
Костюм-двойка мужской	119,4	126,1	137,5	141,1	146,8
Брюки мужские	104,6	107,2	115,4	116,8	121,4
Рубашка мужская с длинным рукавом	108,6	113,6	130,5	143,0	150,5
Свитер, джемпер, пуловер мужской полушерстяной	127,7	135,8	147,1	150,2	154,0
Костюм спортивный мужской	109,3	119,1	125,2	131,1	136,2
Носки из хлопчатобумажной пряжи	106,0	112,1	125,5	130,4	136,2
Пальто женское зимнее	104,4	116,4	130,0	132,4	134,0
Юбка женская из полушерстяных тканей	105,4	104,5	111,4	117,2	118,4
Блузка женская	110,0	115,4	123,2	124,1	122,6
Свитер, джемпер, пуловер женский	103,2	104,4	110,2	117,5	123,9
Колготки женские	125,8	136,4	134,7	132,7	136,6
Куртка зимняя для детей с верхом из смесовых тканей	111,5	134,5	159,7	161,7	176,0
Брюки для детей	105,7	127,8	139,6	145,1	149,0
Костюм спортивный для детей школьного возраста	110,5	127,5	133,2	142,2	145,5
Колготки детские	113,9	121,0	134,4	137,4	147,3
Джемпер, свитер, пуловер для детей полушерстяной	107,6	121,8	139,1	151,9	161,5
Платье для девочек дошкольного возраста летнее	105,7	115,5	127,3	129,7	130,1
Ползунки из хлопчатобумажного трикотажного полотна	104,4	108,6	115,8	122,5	129,8
Туфли мужские с верхом из натуральной кожи	99,8	103,2	114,3	121,6	126,9
Туфли женские модельные с верхом из натуральной кожи	98,9	102,5	111,6	119,2	120,9
Туфли детские летние, сандалеты	123,0	134,1	150,9	163,0	166,5
Ботинки, полуботинки для детей дошкольного возраста	117,9	146,2	158,7	175,3	178,5
Кирпич	103,2	95,5	84,3	81,1	81,1
Цемент	106,1	108,4	89,2	85,4	87,1
Холодная вода	103,5	115,9	123,2	121,8	127,8
Электроэнергия, основной тариф	100,0	104,2	110,0	110,0	110,0
Природный газ	104,1	98,6	99,8	95,4	96,7
Уголь	103,8	107,2	108,9	103,8	108,4
Отопление центральное и уголь, газ	105,3	133,0	157,6	157,6	157,6
Набор мягкой мебели	103,1	109,2	115,9	119,3	120,7
Ковер шерстяной, полушерстяной	105,6	111,3	116,2	110,2	106,5
Холодильник двухкамерный	117,5	127,2	134,2	132,4	131,7
Машина стиральная автоматическая	106,9	116,0	126,2	121,7	119,6
Пылесос	101,8	111,1	130,5	118,0	107,6
Тарелка	109,4	120,7	133,6	146,6	149,2
Электрическая лампочка	104,3	107,9	104,4	92,6	83,4
Мыло хозяйственное	94,7	95,2	94,1	92,6	94,8
Порошок стиральный	101,5	103,2	99,6	99,0	98,2
Поливитамины без минералов	106,7	109,2	115,2	129,5	138,9
Парацетамол	98,2	95,5	97,1	102,5	106,3
Метамизол натрий (Анальгин)	94,6	101,8	135,4	150,3	150,4
Велосипед дорожный для взрослых	104,1	118,1	132,1	138,9	139,5
Бензин автомобильной марки А-92	111,5	104,8	93,4	102,7	113,0
Дизельное топливо	106,2	93,9	81,8	92,7	109,8
Телевизор цветного изображения	105,5	124,6	136,4	144,1	136,1
Футбольный мяч	105,6	114,3	127,5	138,8	146,0
Книга	106,5	114,6	116,5	126,3	143,1
Еженедельная газета в розницу	107,5	115,3	127,6	137,4	137,4
Тетрадь школьная из 12 листов	99,6	100,3	98,7	99,2	97,8
Авторучка шариковая	101,7	103,9	117,3	125,1	129,0
Шампунь	102,5	114,7	114,7	108,7	108,4
Мыло туалетное	102,5	109,3	111,1	111,9	112,8
Кольцо обручальное золотое	99,1	102,0	109,3	113,3	121,8

Таблица 1.4: Индексы потребительских цен и тарифов на отдельные виды услуг

(2013=100)

	2014	2015	2016	2017	2018
Пошив мужского костюма	109,7	116,0	125,1	130,7	134,6
Пошив женского платья	119,6	135,1	141,9	155,8	170,4
Химчистка мужского костюма	107,4	116,4	124,8	124,3	127,3
Постановка набоек	110,8	125,1	146,7	162,7	161,1
Коммунальные услуги, содержание и ремонт мест общего пользования жилого дома	106,1	123,4	137,7	137,9	137,9
Малярные работы (без стоимости материалов)	112,6	120,2	144,6	176,3	190,0
Облицовка кафельной плиткой внутренних стен	105,0	120,8	140,7	147,8	152,1
Ремонт холодильников всех марок	113,4	125,2	127,9	129,3	131,0
Первичный прием к врачу - терапевту	113,1	115,7	147,5	157,2	157,2
Лечение кариеса	105,0	124,0	170,0	189,8	194,2
Проезд в поезде местного и пригородного сообщений	100,0	100,3	100,5	100,5	100,4
Проезд в купейном вагоне поезда дальнего следования	123,7	123,2	147,8	118,6	119,9
Проезд в городском муниципальном автобусе	107,2	111,2	108,9	108,2	108,1
Проезд в маршрутном такси	107,0	111,7	111,9	112,2	112,6
Проезд в такси	109,5	117,0	113,2	115,6	121,9
Поездка на междугороднем автобусе внутри республики на расстояние 35 км	101,2	100,1	102,4	100,2	103,0
Поездка на междугороднем автобусе внутри республики на расстояние 100 км	98,2	102,4	104,6	102,5	104,8
Полет в салоне экономического класса самолета внутренними рейсами	87,4	85,9	86,3	86,8	96,4
Полет в салоне экономического класса самолета международными рейсами в ближнее зарубежье	92,5	84,7	85,1	87,3	100,8
Доставка письма внутри республики	100,0	130,0	140,0	140,0	140,0
Абонентская плата за пользование телефоном	100,0	100,6	100,8	100,8	100,8
Междугородние разговоры через автоматический набор в пределах республики	100,9	102,7	86,7	38,5	38,5
Ремонт теле-, радиоаппаратуры	143,1	147,3	148,7	152,0	153,7
Кинотеатр	103,2	108,3	110,2	110,9	120,6
Театр	124,3	145,9	146,2	160,7	170,1
Изготовление фотографий для документов	102,9	104,7	107,8	108,5	109,5
Посещение детской дошкольной организации муниципального подчинения	101,8	105,7	107,4	107,2	107,4
Обучение в средних специальных учебных заведениях	111,3	123,7	135,7	145,0	151,5
Обучение в высших учебных заведениях	104,0	110,4	119,5	127,5	133,9
Обед в ресторане заказной в дневное время	103,6	112,5	110,0	110,4	111,5
Чай в чайхане	103,5	134,0	154,8	183,4	213,2
Обед в столовой, закусочной	91,3	98,9	107,1	115,5	119,2
Проживание в гостинице	111,1	117,7	120,2	106,1	101,5
Санаторий, дом отдыха	100,7	120,9	111,9	110,0	114,5
Туристическая поездка	114,1	126,7	114,0	99,2	107,8
Стрижка модельная в женском зале	109,4	145,6	149,4	157,2	165,2
Стрижка в мужском зале	110,3	116,4	119,1	122,2	129,6
Помывка в бане в общем зале	108,2	116,8	122,5	123,8	128,5
Удостоверение договоров дарения в нотариальной конторе	101,4	101,0	99,5	99,4	98,1
Рытье могилы ручным способом	98,8	111,2	155,0	166,3	166,3

**Таблица 1.5: Индексы потребительских цен на товары и услуги
по Баткенской области
(2013=100)**

	2014	2015	2016	2017	2018
Все товары и услуги	108,4	115,3	115,5	120,3	120,5
Пищевые продукты и безалкогольные напитки	109,7	112,6	104,1	107,7	103,1
Хлебобулочные изделия и крупы	105,1	111,9	103,1	98,5	95,5
Мясо	114,5	119,5	103,6	108,8	112,3
Рыба	101,3	104,1	132,9	128,2	122,9
Молочные изделия, сыр и яйца	103,6	106,1	99,1	105,2	104,3
Масла и жиры	100,2	100,1	102,3	94,9	90,3
Фрукты и овощи	121,7	112,0	95,8	132,9	110,5
Сахар, джем, мед, шоколад и конфеты	109,0	108,5	115,3	112,1	103,6
Другие продукты питания	97,9	94,7	99,0	95,8	96,1
Безалкогольные напитки	121,7	143,4	152,1	149,8	152,3
Алкогольные напитки, табачные изделия	106,2	118,6	126,1	129,1	135,9
Алкогольные напитки	103,2	110,5	109,6	106,0	106,0
Табачные изделия	119,0	151,9	193,8	228,4	277,7
Одежда и обувь	113,0	125,8	140,9	147,5	148,4
Одежда	113,1	123,8	138,2	144,8	143,5
Обувь, включая ремонт	112,9	130,6	147,3	154,2	160,0
Жилищные услуги, вода, электроэнергия, газ и другие виды топлива	102,6	113,9	113,3	116,0	118,1
Арендная плата за жилье	100,0	100,0	100,0	100,0	100,0
Материалы для содержания и ремонта жилых помещений	112,3	108,8	98,1	94,5	91,8
Услуги по текущему содержанию и ремонту жилых помещений	113,9	112,3	123,4	114,1	115,4
Водоснабжение	113,2	117,6	117,6	117,6	127,8
Электричество, газ и прочие виды топлива	100,1	113,5	113,3	117,4	118,9
Предметы домашнего обихода, бытовая техника	105,4	110,7	115,7	116,7	117,5
Мебель и напольные покрытия	108,1	116,1	128,7	130,9	133,1
Бытовые текстильные изделия	111,3	124,7	144,9	147,2	155,7
Бытовые приборы	99,9	100,3	105,7	107,0	106,2
Стекланные изделия, столовые приборы и домашняя утварь	119,9	137,1	139,3	140,2	137,1
Мелкие инструменты и разного рода приспособления	105,0	102,6	94,2	87,6	87,4
Бытовые товары кратковременного пользования	92,8	89,9	84,8	85,4	85,1
Здравоохранение	97,3	100,5	144,1	152,3	159,5
Медикаменты, лечебное оборудование	94,2	101,1	104,4	114,6	113,3
Амбулаторные услуги	100,0	100,0	172,1	179,0	193,1
Транспорт	107,9	121,5	126,6	131,8	134,9
Покупка автотранспорта	106,0	112,4	131,3	143,0	152,3
Эксплуатация личных транспортных средств	104,4	101,4	95,1	99,7	109,2
Транспортные услуги	109,5	130,7	135,1	138,4	137,7
Связь	101,3	102,2	108,4	133,9	154,3
Почтовые услуги	100,0	115,0	133,0	135,6	135,2
Услуги телефонной и факсимильной связи	101,3	102,1	108,1	133,9	154,7
Организация отдыха и культурных мероприятий	98,4	102,2	112,9	112,3	111,6
Аудиовизуальное оборудование и фотоаппаратура	95,8	100,0	120,5	120,0	117,3
Другие товары и оборудование для отдыха	105,9	118,4	136,4	138,5	143,3
Услуги по организации культурных мероприятий	92,9	91,0	94,6	94,3	96,0
Газеты, книги и канцелярские товары	98,8	100,3	101,9	100,2	98,4
Образование	97,1	112,2	131,6	135,3	145,0
Рестораны и гостиницы	121,3	129,2	135,6	137,0	139,1
Общественное питание	121,7	129,8	136,4	137,8	139,9
Гостиничное обслуживание	104,1	104,1	104,1	104,1	106,0
Разные товары и услуги	108,3	115,8	119,6	132,1	145,4
Личное обслуживание	109,1	117,3	121,3	135,0	149,3
Другие предметы личного обихода	102,7	104,6	109,6	114,9	121,4
Прочие услуги, не отнесенные к другим категориям	100,0	100,0	100,0	100,0	100,0

**Таблица 1.6: Индексы потребительских цен на товары и услуги
по Джалал-Абадской области
(2013=100)**

	2014	2015	2016	2017	2018
Все товары и услуги	111,2	116,6	117,6	123,0	124,6
Пищевые продукты и безалкогольные напитки	113,6	116,3	108,6	113,0	111,1
Хлебобулочные изделия и крупы	110,1	117,5	105,8	101,9	101,7
Мясо	115,4	112,2	99,4	105,0	110,9
Рыба	103,5	125,8	141,6	140,0	137,9
Молочные изделия, сыр и яйца	110,5	114,0	109,6	112,3	114,0
Масла и жиры	100,1	103,0	106,3	105,2	101,9
Фрукты и овощи	131,3	123,8	116,1	151,5	131,2
Сахар, джем, мед, шоколад и конфеты	104,7	103,8	106,3	106,0	99,8
Другие продукты питания	115,9	127,5	146,6	149,3	151,0
Безалкогольные напитки	117,6	136,9	148,5	148,9	147,9
Алкогольные напитки, табачные изделия	109,9	120,9	133,2	136,6	148,0
Алкогольные напитки	106,0	110,8	118,5	118,0	121,4
Табачные изделия	125,1	161,7	193,6	217,3	272,5
Одежда и обувь	111,9	119,2	136,9	145,6	147,7
Одежда	110,3	115,2	128,9	136,5	136,9
Обувь, включая ремонт	115,2	128,6	155,6	167,6	173,6
Жилищные услуги, вода, электроэнергия, газ и другие виды топлива	106,4	115,0	114,6	120,1	124,4
Арендная плата за жилье	100,0	100,0	100,0	100,0	100,0
Материалы для содержания и ремонта жилых помещений	107,5	107,0	105,9	105,6	105,9
Услуги по текущему содержанию и ремонту жилых помещений	100,0	120,0	159,0	189,8	198,6
Водоснабжение	108,2	150,2	161,0	158,1	173,6
Электричество, газ и прочие виды топлива	106,6	114,8	112,7	118,4	122,2
Предметы домашнего обихода, бытовая техника	102,5	111,2	122,4	127,9	126,9
Мебель и напольные покрытия	102,0	106,2	114,3	113,5	115,7
Бытовые текстильные изделия	109,1	125,3	155,8	170,0	168,4
Бытовые приборы	107,5	119,7	144,9	147,9	145,1
Стекланные изделия, столовые приборы и домашняя утварь	100,5	118,8	140,6	159,2	156,7
Мелкие инструменты и разного рода приспособления	102,9	104,0	103,5	104,9	106,3
Бытовые товары кратковременного пользования	97,4	99,9	95,2	98,0	95,9
Здравоохранение	102,6	103,3	120,8	131,9	133,9
Медикаменты, лечебное оборудование	96,7	97,9	117,2	122,2	123,2
Амбулаторные услуги	105,7	106,2	121,3	136,2	139,2
Транспорт	113,8	122,1	124,1	124,8	128,1
Покупка автотранспорта	106,9	133,9	151,5	157,5	161,2
Эксплуатация личных транспортных средств	109,1	103,7	97,9	104,5	115,4
Транспортные услуги	117,9	126,6	127,6	125,2	125,0
Связь	100,4	100,1	106,1	131,1	151,1
Почтовые услуги	100,0	115,0	133,0	135,6	135,2
Услуги телефонной и факсимильной связи	100,4	99,9	105,8	131,1	151,4
Организация отдыха и культурных мероприятий	111,0	116,7	124,7	128,3	128,8
Аудиовизуальное оборудование и фотоаппаратура	106,8	108,2	109,1	109,0	106,9
Другие товары и оборудование для отдыха	117,0	137,7	174,2	194,2	198,8
Услуги по организации культурных мероприятий	100,0	85,6	79,0	79,0	79,5
Газеты, книги и канцелярские товары	114,5	124,0	131,0	132,8	134,6
Образование	112,1	118,8	129,6	140,3	144,2
Рестораны и гостиницы	108,3	118,6	123,0	118,5	118,5
Общественное питание	108,4	118,5	122,9	118,1	118,0
Гостиничное обслуживание	101,6	119,2	124,1	125,8	131,1
Разные товары и услуги	104,9	117,7	125,0	125,6	126,3
Личное обслуживание	104,5	117,0	122,9	122,2	122,1
Другие предметы личного обихода	110,3	122,8	132,4	138,0	151,0
Прочие услуги, не отнесенные к другим категориям	99,8	117,7	156,0	183,3	183,1

**Таблица 1.7: Индексы потребительских цен на товары и услуги
по Иссык-Кульской области
(2013=100)**

	2014	2015	2016	2017	2018
Все товары и услуги	110,3	118,2	119,6	124,9	127,9
Пищевые продукты и безалкогольные напитки	110,6	113,6	106,8	110,1	107,8
Хлебобулочные изделия и крупы	104,9	112,8	109,7	102,3	102,0
Мясо	114,0	114,0	100,9	109,5	113,8
Рыба	104,7	102,8	104,4	111,8	114,3
Молочные изделия, сыр и яйца	111,7	116,3	109,5	115,6	119,2
Масла и жиры	98,0	95,6	99,8	95,9	93,4
Фрукты и овощи	129,3	121,4	98,5	131,5	112,8
Сахар, джем, мед, шоколад и конфеты	110,4	114,7	116,5	111,6	102,8
Другие продукты питания	108,2	117,6	124,7	125,7	125,1
Безалкогольные напитки	114,2	136,6	146,9	157,9	158,7
Алкогольные напитки, табачные изделия	107,6	123,8	140,0	146,7	159,7
Алкогольные напитки	107,5	125,7	131,6	131,3	133,6
Табачные изделия	108,0	116,2	166,6	194,3	249,9
Одежда и обувь	112,6	126,9	139,7	149,7	160,3
Одежда	113,2	127,7	140,0	149,3	161,4
Обувь, включая ремонт	111,2	124,6	138,8	150,3	157,6
Жилищные услуги, вода, электроэнергия, газ и другие виды топлива	105,7	118,6	125,2	128,5	132,1
Арендная плата за жилье	100,0	100,0	100,0	100,0	100,0
Материалы для содержания и ремонта жилых помещений	107,7	111,6	103,9	109,6	115,3
Услуги по текущему содержанию и ремонту жилых помещений	153,2	177,4	208,0	238,5	271,8
Водоснабжение	109,7	109,7	109,7	109,7	130,2
Электричество, газ и прочие виды топлива	101,9	116,0	123,5	126,1	127,1
Предметы домашнего обихода, бытовая техника	107,3	116,0	126,2	131,4	134,0
Мебель и напольные покрытия	110,5	123,8	137,1	150,4	156,0
Бытовые текстильные изделия	115,0	132,8	143,5	154,8	166,1
Бытовые приборы	104,8	110,2	122,6	124,9	121,8
Стекланые изделия, столовые приборы и домашняя утварь	103,8	111,5	118,9	119,7	122,0
Мелкие инструменты и разного рода приспособления	104,4	112,3	124,0	125,7	130,7
Бытовые товары кратковременного пользования	101,8	103,9	111,1	111,7	111,9
Здравоохранение	122,9	143,2	165,3	177,2	190,1
Медикаменты, лечебное оборудование	105,0	113,0	121,0	125,2	132,8
Амбулаторные услуги	139,1	170,6	205,2	224,6	242,7
Транспорт	111,6	125,2	126,9	130,7	135,2
Покупка автотранспорта	105,3	113,5	115,2	115,2	121,4
Эксплуатация личных транспортных средств	113,1	110,8	103,4	113,5	124,9
Транспортные услуги	113,9	134,5	138,6	141,6	142,8
Связь	100,4	100,1	106,1	131,1	151,1
Почтовые услуги	100,0	115,0	133,0	135,6	135,2
Услуги телефонной и факсимильной связи	100,4	99,9	105,8	131,1	151,4
Организация отдыха и культурных мероприятий	116,1	125,8	134,2	136,2	142,1
Аудиовизуальное оборудование и фотоаппаратура	111,0	124,8	136,6	139,9	146,2
Другие товары и оборудование для отдыха	120,9	137,8	159,3	163,6	171,3
Услуги по организации культурных мероприятий	167,8	181,8	181,5	173,8	170,1
Газеты, книги и канцелярские товары	105,4	107,6	110,4	112,3	118,8
Образование	132,4	147,4	160,1	172,9	179,3
Рестораны и гостиницы	109,3	120,0	114,8	118,8	129,8
Общественное питание	109,3	120,1	114,5	118,7	129,7
Гостиничное обслуживание	110,3	115,9	121,9	120,1	134,2
Разные товары и услуги	105,8	112,1	118,9	120,3	121,6
Личное обслуживание	106,1	112,0	118,8	120,0	120,8
Другие предметы личного обихода	104,7	111,3	117,6	123,5	131,1
Прочие услуги, не отнесенные к другим категориям	100,0	119,1	133,4	133,4	133,4

**Таблица 1.8: Индексы потребительских цен на товары и услуги
по Нарынской области
(2013=100)**

	2014	2015	2016	2017	2018
Все товары и услуги	106,5	116,0	118,2	123,6	127,3
Пищевые продукты и безалкогольные напитки	106,6	114,1	107,0	108,2	106,8
Хлебобулочные изделия и крупы	107,0	118,0	110,2	102,7	102,7
Мясо	106,7	113,1	101,7	106,3	109,1
Рыба	102,5	113,0	123,6	127,0	136,6
Молочные изделия, сыр и яйца	102,8	106,7	108,5	107,6	107,9
Масла и жиры	99,4	101,3	103,1	96,9	96,3
Фрукты и овощи	111,0	111,5	94,8	120,1	107,2
Сахар, джем, мед, шоколад и конфеты	105,1	110,4	112,5	108,3	103,2
Другие продукты питания	107,4	110,6	120,3	116,9	116,0
Безалкогольные напитки	110,2	129,8	142,7	146,4	150,1
Алкогольные напитки, табачные изделия	109,3	120,6	139,4	157,0	176,9
Алкогольные напитки	107,5	114,4	126,1	142,3	154,3
Табачные изделия	115,8	144,3	191,1	215,1	274,2
Одежда и обувь	105,5	113,9	133,3	147,6	154,9
Одежда	105,2	113,1	127,5	135,6	142,4
Обувь, включая ремонт	106,4	115,5	146,7	175,5	183,9
Жилищные услуги, вода, электроэнергия, газ и другие виды топлива	99,4	116,4	117,8	116,4	121,2
Арендная плата за жилье	100,0	100,0	100,0	100,0	100,0
Материалы для содержания и ремонта жилых помещений	104,4	106,9	100,5	99,9	105,1
Услуги по текущему содержанию и ремонту жилых помещений	101,1	109,5	134,8	134,8	153,5
Водоснабжение	100,0	122,6	130,1	130,1	147,5
Электричество, газ и прочие виды топлива	98,7	117,4	118,6	116,9	120,2
Предметы домашнего обихода, бытовая техника	101,9	105,9	117,0	123,8	125,6
Мебель и напольные покрытия	102,2	105,9	118,1	124,6	129,0
Бытовые текстильные изделия	107,4	115,1	146,6	164,9	168,3
Бытовые приборы	98,3	101,1	106,4	110,4	112,7
Стекланные изделия, столовые приборы и домашняя утварь	102,2	107,6	123,4	142,4	147,4
Мелкие инструменты и разного рода приспособления	96,3	106,8	119,1	111,2	110,0
Бытовые товары кратковременного пользования	101,5	103,0	104,5	104,9	103,7
Здравоохранение	99,1	99,3	186,9	196,4	194,5
Медикаменты, лечебное оборудование	96,4	96,2	106,7	120,8	120,3
Амбулаторные услуги	101,2	101,8	247,6	253,8	253,8
Транспорт	117,8	134,0	130,4	132,1	137,6
Покупка автотранспорта	108,2	125,9	141,8	158,5	161,7
Эксплуатация личных транспортных средств	111,1	105,3	98,1	101,1	112,7
Транспортные услуги	123,7	148,0	140,8	137,3	138,9
Связь	100,4	100,1	106,1	131,1	151,1
Почтовые услуги	100,0	115,0	133,0	135,6	135,2
Услуги телефонной и факсимильной связи	100,4	99,9	105,8	131,1	151,4
Организация отдыха и культурных мероприятий	109,0	120,8	130,1	132,6	138,0
Аудиовизуальное оборудование и фотоаппаратура	102,8	125,5	136,7	135,8	131,9
Другие товары и оборудование для отдыха	108,9	120,3	148,7	159,9	192,7
Услуги по организации культурных мероприятий	119,0	124,8	127,2	134,5	153,2
Газеты, книги и канцелярские товары	112,2	116,0	118,3	119,0	119,0
Образование	104,6	109,3	115,0	122,1	128,5
Рестораны и гостиницы	113,1	146,8	143,9	152,9	157,6
Общественное питание	113,3	147,6	144,3	153,6	158,4
Гостиничное обслуживание	100,0	103,0	111,8	111,8	111,8
Разные товары и услуги	103,2	109,1	112,2	120,4	127,8
Личное обслуживание	102,6	108,7	111,3	119,9	126,4
Другие предметы личного обихода	111,0	118,7	130,9	136,1	163,6
Прочие услуги, не отнесенные к другим категориям	100,0	90,3	87,1	87,1	87,1

**Таблица 1.9: Индексы потребительских цен на товары и услуги
по Ошской области
(2013=100)**

	2014	2015	2016	2017	2018
Все товары и услуги	109,4	116,4	116,8	125,0	134,1
Пищевые продукты и безалкогольные напитки	112,4	115,9	108,6	114,4	115,8
Хлебобулочные изделия и крупы	110,6	120,5	116,7	117,5	121,7
Мясо	116,4	119,7	101,6	106,8	113,4
Рыба	104,3	112,7	111,1	106,5	107,1
Молочные изделия, сыр и яйца	116,2	115,8	114,1	116,7	128,3
Масла и жиры	99,4	104,0	104,9	102,5	101,5
Фрукты и овощи	119,5	106,2	91,4	122,0	107,7
Сахар, джем, мед, шоколад и конфеты	105,1	109,5	112,9	111,4	109,9
Другие продукты питания	108,4	111,7	108,2	106,6	119,6
Безалкогольные напитки	120,2	138,6	145,4	150,8	159,5
Алкогольные напитки, табачные изделия	107,1	119,0	125,5	135,4	157,6
Алкогольные напитки	106,4	114,2	114,6	113,4	116,0
Табачные изделия	109,7	137,4	166,8	224,5	340,4
Одежда и обувь	109,9	121,1	136,6	157,7	197,8
Одежда	110,4	121,0	135,1	156,8	200,8
Обувь, включая ремонт	108,7	121,3	139,9	159,8	191,4
Жилищные услуги, вода, электроэнергия, газ и другие виды топлива	103,1	120,9	125,1	129,0	136,9
Арендная плата за жилье	100,0	100,0	100,0	100,0	100,0
Материалы для содержания и ремонта жилых помещений	108,7	110,1	108,6	108,8	113,3
Услуги по текущему содержанию и ремонту жилых помещений	104,3	114,1	115,7	115,4	109,0
Водоснабжение	105,7	111,4	111,4	111,4	114,6
Электричество, газ и прочие виды топлива	102,3	122,4	127,3	131,9	140,9
Предметы домашнего обихода, бытовая техника	105,0	111,1	123,0	134,1	142,8
Мебель и напольные покрытия	104,1	112,2	126,3	134,2	144,6
Бытовые текстильные изделия	108,6	115,9	135,5	158,6	172,1
Бытовые приборы	105,4	109,7	116,4	121,8	124,7
Стекланные изделия, столовые приборы и домашняя утварь	108,3	118,7	136,6	158,5	181,6
Мелкие инструменты и разного рода приспособления	105,6	110,0	116,3	117,2	120,9
Бытовые товары кратковременного пользования	101,5	104,8	112,6	120,2	125,1
Здравоохранение	122,5	126,0	128,2	134,0	139,1
Медикаменты, лечебное оборудование	104,5	107,0	111,8	119,6	126,3
Амбулаторные услуги	136,6	140,8	140,8	144,0	147,5
Транспорт	106,9	106,9	107,0	107,8	112,1
Покупка автотранспорта	101,7	104,4	109,0	113,2	119,6
Эксплуатация личных транспортных средств	107,4	101,4	94,4	100,3	111,3
Транспортные услуги	108,8	110,5	111,2	109,5	111,2
Связь	100,4	100,1	106,1	131,1	151,1
Почтовые услуги	100,0	115,0	133,0	135,6	135,2
Услуги телефонной и факсимильной связи	100,4	99,9	105,8	131,1	151,4
Организация отдыха и культурных мероприятий	104,2	110,7	121,4	128,4	136,3
Аудиовизуальное оборудование и фотоаппаратура	100,4	104,5	109,2	112,4	118,0
Другие товары и оборудование для отдыха	116,7	128,4	141,6	166,7	200,5
Услуги по организации культурных мероприятий	90,1	87,7	86,1	86,2	86,0
Газеты, книги и канцелярские товары	105,4	114,8	133,9	141,0	145,7
Образование	105,1	111,7	118,2	125,4	131,0
Рестораны и гостиницы	104,4	117,5	120,4	127,0	133,9
Общественное питание	104,4	117,9	120,9	127,7	134,8
Гостиничное обслуживание	103,8	99,3	98,9	99,4	99,4
Разные товары и услуги	111,0	119,8	124,2	130,1	135,5
Личное обслуживание	113,2	123,1	125,8	130,7	136,2
Другие предметы личного обихода	96,5	96,8	102,4	108,5	115,5
Прочие услуги, не отнесенные к другим категориям	87,7	85,3	116,0	137,9	136,8

**Таблица 1.10: Индексы потребительских цен на товары и услуги
по Таласской области
(2013=100)**

	2014	2015	2016	2017	2018
Все товары и услуги	110,9	118,9	115,3	120,0	121,9
Пищевые продукты и безалкогольные напитки	109,9	115,1	102,6	106,3	103,9
Хлебобулочные изделия и крупы	106,6	120,8	103,8	97,9	97,3
Мясо	113,5	113,0	99,5	104,3	107,4
Рыба	107,0	107,8	104,6	106,5	111,4
Молочные изделия, сыр и яйца	110,2	112,7	110,9	120,0	120,5
Масла и жиры	99,8	101,2	101,7	101,8	100,2
Фрукты и овощи	123,1	115,5	91,1	120,0	103,0
Сахар, джем, мед, шоколад и конфеты	107,0	107,5	108,2	109,4	104,5
Другие продукты питания	106,3	114,0	116,0	117,0	118,2
Безалкогольные напитки	115,5	134,9	147,0	149,6	149,6
Алкогольные напитки, табачные изделия	114,4	123,3	132,3	138,6	153,8
Алкогольные напитки	113,7	116,4	117,0	118,9	126,7
Табачные изделия	117,4	149,7	189,9	216,9	270,8
Одежда и обувь	121,5	134,5	142,8	144,2	146,8
Одежда	120,4	131,6	139,9	141,1	143,4
Обувь, включая ремонт	123,9	140,8	149,2	151,0	154,2
Жилищные услуги, вода, электроэнергия, газ и другие виды топлива	106,7	125,9	126,3	131,7	139,1
Арендная плата за жилье	117,1	120,5	120,5	120,5	120,5
Материалы для содержания и ремонта жилых помещений	128,6	140,2	128,9	126,7	135,2
Услуги по текущему содержанию и ремонту жилых помещений	141,4	158,0	168,7	183,6	182,8
Водоснабжение	100,0	118,7	120,4	120,4	120,4
Электричество, газ и прочие виды топлива	102,3	121,4	122,2	128,2	135,7
Предметы домашнего обихода, бытовая техника	108,8	113,6	114,0	116,2	116,6
Мебель и напольные покрытия	110,3	118,0	123,1	122,5	121,9
Бытовые текстильные изделия	111,7	116,2	116,9	119,5	120,3
Бытовые приборы	112,4	117,3	117,6	118,6	119,1
Стекланные изделия, столовые приборы и домашняя утварь	111,7	116,3	119,8	121,8	122,0
Мелкие инструменты и разного рода приспособления	102,8	109,3	119,7	130,5	133,2
Бытовые товары кратковременного пользования	101,7	103,8	98,1	101,9	102,1
Здравоохранение	110,2	120,1	137,9	171,2	173,5
Медикаменты, лечебное оборудование	103,2	115,0	135,2	161,2	166,5
Амбулаторные услуги	114,7	122,4	137,5	178,1	178,2
Транспорт	105,7	112,0	111,1	113,6	116,2
Покупка автотранспорта	104,1	114,7	122,6	123,9	123,9
Эксплуатация личных транспортных средств	98,8	93,4	86,7	95,7	104,0
Транспортные услуги	108,5	118,7	117,9	118,8	119,5
Связь	100,4	100,1	106,1	131,1	151,1
Почтовые услуги	100,0	115,0	133,0	135,6	135,2
Услуги телефонной и факсимильной связи	100,4	99,9	105,8	131,1	151,4
Организация отдыха и культурных мероприятий	118,3	130,7	138,4	142,6	146,0
Аудиовизуальное оборудование и фотоаппаратура	121,7	137,1	145,0	149,4	149,9
Другие товары и оборудование для отдыха	126,5	136,5	142,6	145,6	146,5
Услуги по организации культурных мероприятий	134,0	147,9	153,6	147,4	148,4
Газеты, книги и канцелярские товары	107,3	117,1	125,7	132,4	139,0
Образование	104,8	117,1	122,0	125,8	129,1
Рестораны и гостиницы	101,6	103,5	107,8	110,5	111,6
Общественное питание	101,6	103,1	107,2	110,0	111,0
Гостиничное обслуживание	104,5	119,1	131,0	132,6	133,0
Разные товары и услуги	112,7	125,6	128,2	131,7	133,8
Личное обслуживание	113,9	128,7	131,8	135,5	137,7
Другие предметы личного обихода	105,3	102,0	99,1	102,5	104,5
Прочие услуги, не отнесенные к другим категориям	100,0	100,0	100,0	100,0	100,0

**Таблица 1.11: Индексы потребительских цен на товары и услуги
по Чуйской области**
(2013=100)

	2014	2015	2016	2017	2018
Все товары и услуги	111,2	120,5	123,9	127,5	129,6
Пищевые продукты и безалкогольные напитки	110,0	114,2	107,6	109,3	107,9
Хлебобулочные изделия и крупы	108,8	117,5	111,6	105,5	106,6
Мясо	108,2	110,2	97,7	102,5	107,9
Рыба	107,9	109,7	114,7	109,3	106,5
Молочные изделия, сыр и яйца	109,8	110,2	107,9	110,1	108,2
Масла и жиры	102,7	103,1	107,0	105,2	104,5
Фрукты и овощи	119,8	113,5	93,7	118,5	102,4
Сахар, джем, мед, шоколад и конфеты	107,8	111,7	115,9	110,3	103,8
Другие продукты питания	102,8	115,9	134,4	140,7	133,9
Безалкогольные напитки	113,6	133,3	154,0	149,8	150,2
Алкогольные напитки, табачные изделия	114,0	127,2	142,1	153,3	165,0
Алкогольные напитки	113,1	123,6	133,6	139,0	143,8
Табачные изделия	116,9	141,1	175,0	209,4	252,1
Одежда и обувь	117,2	131,7	150,8	154,8	152,4
Одежда	117,6	132,2	151,6	155,9	154,0
Обувь, включая ремонт	116,1	130,7	149,3	152,9	149,2
Жилищные услуги, вода, электроэнергия, газ и другие виды топлива	106,0	128,0	136,6	133,4	139,2
Арендная плата за жилье	100,0	118,1	125,5	127,3	127,3
Материалы для содержания и ремонта жилых помещений	105,9	108,4	106,0	105,7	109,0
Услуги по текущему содержанию и ремонту жилых помещений	122,2	143,8	227,2	257,5	283,2
Водоснабжение	106,4	117,0	117,0	117,0	117,0
Электричество, газ и прочие виды топлива	105,2	129,5	136,8	131,9	137,9
Предметы домашнего обихода, бытовая техника	114,2	126,1	136,5	138,7	140,1
Мебель и напольные покрытия	115,9	131,6	145,2	150,4	154,7
Бытовые текстильные изделия	119,0	129,4	147,4	150,0	150,5
Бытовые приборы	113,4	125,7	135,1	136,8	141,4
Стекланные изделия, столовые приборы и домашняя утварь	120,3	142,9	168,5	177,7	178,2
Мелкие инструменты и разного рода приспособления	110,9	118,4	138,2	139,4	133,6
Бытовые товары кратковременного пользования	106,7	111,2	109,0	107,4	107,4
Здравоохранение	109,9	118,6	154,2	167,7	176,4
Медикаменты, лечебное оборудование	104,7	113,6	127,4	135,4	146,3
Амбулаторные услуги	113,8	122,3	174,8	192,8	199,9
Транспорт	108,6	117,0	118,4	120,8	124,8
Покупка автотранспорта	106,0	118,0	137,2	142,6	139,6
Эксплуатация личных транспортных средств	110,9	104,6	96,4	104,5	116,2
Транспортные услуги	109,0	121,3	121,9	121,8	123,6
Связь	100,4	100,5	106,7	131,8	151,9
Почтовые услуги	100,0	115,0	133,0	135,6	135,2
Услуги телефонной и факсимильной связи	100,4	100,3	106,4	131,8	152,2
Организация отдыха и культурных мероприятий	114,5	126,9	139,3	146,8	150,6
Аудиовизуальное оборудование и фотоаппаратура	115,5	129,3	144,1	153,6	159,9
Другие товары и оборудование для отдыха	117,2	129,5	150,2	165,7	171,6
Услуги по организации культурных мероприятий	113,9	126,0	128,4	122,5	133,3
Газеты, книги и канцелярские товары	112,7	123,7	133,3	140,6	139,2
Образование	108,6	119,2	134,6	146,6	159,1
Рестораны и гостиницы	119,6	136,9	158,2	158,3	159,0
Общественное питание	119,8	137,5	159,4	159,7	160,6
Гостиничное обслуживание	105,0	109,0	109,4	103,5	98,0
Разные товары и услуги	114,8	130,3	143,1	146,4	150,9
Личное обслуживание	115,1	129,7	142,1	145,1	149,4
Другие предметы личного обихода	116,6	148,3	177,2	188,7	197,5
Прочие услуги, не отнесенные к другим категориям	102,2	104,1	97,7	97,1	97,1

Таблица 1.12: Индексы потребительских цен на товары и услуги по г. Бишкек

(2013=100)

	2014	2015	2016	2017	2018
Все товары и услуги	105,5	112,1	111,9	114,0	114,8
Пищевые продукты и безалкогольные напитки	105,6	109,8	102,6	104,5	101,8
Хлебобулочные изделия и крупы	103,5	111,4	103,5	101,3	99,6
Мясо	107,7	110,7	100,3	102,7	106,8
Рыба	93,4	92,4	91,0	89,0	86,2
Молочные изделия, сыр и яйца	110,1	111,2	108,7	108,5	107,1
Масла и жиры	93,4	96,7	99,9	94,5	93,5
Фрукты и овощи	113,8	106,4	87,8	109,4	93,7
Сахар, джем, мед, шоколад и конфеты	106,3	111,0	113,9	111,2	103,9
Другие продукты питания	109,7	122,3	132,3	124,0	122,4
Безалкогольные напитки	108,9	128,4	136,4	136,9	137,0
Алкогoльные напитки, табачные изделия	110,8	121,9	134,3	135,2	142,9
Алкогoльные напитки	110,3	115,3	119,3	115,0	116,0
Табачные изделия	112,5	148,0	193,1	220,3	263,8
Одежда и обувь	107,7	114,2	121,9	124,5	124,8
Одежда	110,7	118,2	125,5	126,1	126,5
Обувь, включая ремонт	101,1	105,4	113,9	120,4	120,7
Жилищные услуги, вода, электроэнергия, газ и другие виды топлива	102,5	120,1	127,9	121,4	123,3
Арендная плата за жилье	110,9	139,0	163,1	163,1	163,1
Материалы для содержания и ремонта жилых помещений	102,6	110,0	97,9	97,4	99,8
Услуги по текущему содержанию и ремонту жилых помещений	100,9	110,8	127,2	142,1	144,8
Водоснабжение	100,0	111,2	122,1	120,1	120,1
Электричество, газ и прочие виды топлива	102,6	121,4	130,5	122,2	124,3
Предметы домашнего обихода, бытовая техника	106,6	112,3	114,8	112,0	109,6
Мебель и напольные покрытия	104,3	109,2	113,8	109,9	108,4
Бытовые текстильные изделия	107,0	108,3	114,7	113,9	114,2
Бытовые приборы	110,7	122,5	129,6	117,7	110,1
Стекланные изделия, столовые приборы и домашняя утварь	121,1	133,5	141,7	154,0	148,8
Мелкие инструменты и разного рода приспособления	107,9	125,3	127,6	118,3	105,8
Бытовые товары кратковременного пользования	96,9	97,6	92,8	89,5	89,3
Здравоохранение	106,3	113,8	137,2	151,6	155,8
Медикаменты, лечебное оборудование	102,9	111,8	126,9	140,0	141,1
Амбулаторные услуги	108,3	113,4	143,2	158,4	165,4
Транспорт	104,4	104,5	99,1	100,5	106,1
Покупка автотранспорта	104,8	114,7	98,5	90,5	92,7
Эксплуатация личных транспортных средств	117,5	114,1	102,8	110,9	122,5
Транспортные услуги	101,0	99,6	98,6	100,7	104,8
Связь	100,4	100,1	106,1	131,1	151,1
Почтовые услуги	100,0	115,0	133,0	135,6	135,2
Услуги телефонной и факсимильной связи	100,4	99,9	105,8	131,1	151,4
Организация отдыха и культурных мероприятий	106,4	119,6	122,5	127,8	128,3
Аудиовизуальное оборудование и фотоаппаратура	103,8	117,8	125,0	128,6	121,4
Другие товары и оборудование для отдыха	112,8	139,4	144,2	156,7	162,4
Услуги по организации культурных мероприятий	116,7	150,8	153,1	163,8	167,6
Газеты, книги и канцелярские товары	102,9	104,6	103,0	106,6	110,6
Образование	105,4	114,1	120,7	125,5	129,2
Рестораны и гостиницы	89,7	99,1	104,0	115,6	123,9
Общественное питание	89,3	98,4	104,0	116,2	124,7
Гостиничное обслуживание	106,5	127,9	112,6	97,6	100,5
Разные товары и услуги	103,8	114,2	117,7	118,2	121,0
Личное обслуживание	103,7	114,2	116,1	116,0	118,5
Другие предметы личного обихода	106,0	113,3	124,4	133,3	141,9
Прочие услуги, не отнесенные к другим категориям	100,9	109,7	141,2	142,9	142,0

Таблица 1.13: Индексы потребительских цен на товары и услуги по г. Ош

(2013=100)

	2014	2015	2016	2017	2018
Все товары и услуги	109,4	116,4	116,8	123,5	126,9
Пищевые продукты и безалкогольные напитки	112,4	115,9	108,6	111,7	109,6
Хлебобулочные изделия и крупы	110,6	120,5	116,7	113,7	111,9
Мясо	116,4	119,7	101,6	108,2	112,3
Рыба	104,3	112,7	111,1	112,6	114,6
Молочные изделия, сыр и яйца	116,2	115,8	114,1	114,3	117,6
Масла и жиры	99,4	104,0	104,9	97,6	95,0
Фрукты и овощи	119,5	106,2	91,4	114,9	101,0
Сахар, джем, мед, шоколад и конфеты	105,1	109,5	112,9	111,6	106,7
Другие продукты питания	108,4	111,7	108,2	111,6	116,2
Безалкогольные напитки	120,2	138,6	145,4	146,3	150,0
Алкогoльные напитки, табачные изделия	107,1	119,0	125,5	139,3	155,8
Алкогoльные напитки	106,4	114,2	114,6	115,5	124,2
Табачные изделия	109,7	137,4	166,8	236,3	293,5
Одежда и обувь	109,9	121,1	136,6	152,2	164,9
Одежда	110,4	121,0	135,1	149,8	162,3
Обувь, включая ремонт	108,7	121,3	139,9	157,5	170,7
Жилищные услуги, вода, электроэнергия, газ и другие виды топлива	103,1	120,9	125,1	131,7	131,2
Арендная плата за жилье	100,0	100,0	100,0	100,0	100,0
Материалы для содержания и ремонта жилых помещений	108,7	110,1	108,6	101,0	100,0
Услуги по текущему содержанию и ремонту жилых помещений	104,3	114,1	115,7	135,3	158,5
Водоснабжение	105,7	111,4	111,4	111,4	132,5
Электричество, газ и прочие виды топлива	102,3	122,4	127,3	135,4	132,3
Предметы домашнего обихода, бытовая техника	105,0	111,1	123,0	132,4	140,0
Мебель и напольные покрытия	104,1	112,2	126,3	134,5	144,2
Бытовые текстильные изделия	108,6	115,9	135,5	155,5	169,5
Бытовые приборы	105,4	109,7	116,4	125,2	133,5
Стекланные изделия, столовые приборы и домашняя утварь	108,3	118,7	136,6	156,2	167,2
Мелкие инструменты и разного рода приспособления	105,6	110,0	116,3	113,4	116,8
Бытовые товары кратковременного пользования	101,5	104,8	112,6	116,3	119,2
Здравоохранение	122,5	126,0	128,2	137,6	149,0
Медикаменты, лечебное оборудование	104,5	107,0	111,8	124,7	126,6
Амбулаторные услуги	136,6	140,8	140,8	146,7	164,2
Транспорт	106,9	106,9	107,0	106,9	116,3
Покупка автотранспорта	101,7	104,4	109,0	114,3	145,6
Эксплуатация личных транспортных средств	107,4	101,4	94,4	102,1	113,4
Транспортные услуги	108,8	110,5	111,2	107,1	112,7
Связь	100,4	100,1	106,1	131,1	151,1
Почтовые услуги	100,0	115,0	133,0	135,6	135,2
Услуги телефонной и факсимильной связи	100,4	99,9	105,8	131,1	151,4
Организация отдыха и культурных мероприятий	104,2	110,7	121,4	128,5	137,1
Аудиовизуальное оборудование и фотоаппаратура	100,4	104,5	109,2	112,5	117,6
Другие товары и оборудование для отдыха	116,7	128,4	141,6	153,2	167,2
Услуги по организации культурных мероприятий	90,1	87,7	86,1	86,4	100,2
Газеты, книги и канцелярские товары	105,4	114,8	133,9	145,6	152,7
Образование	105,1	111,7	118,2	125,3	127,3
Рестораны и гостиницы	104,4	117,5	120,4	119,0	114,9
Общественное питание	104,4	117,9	120,9	119,3	114,7
Гостиничное обслуживание	103,8	99,3	98,9	102,5	115,2
Разные товары и услуги	111,0	119,8	124,2	129,6	134,2
Личное обслуживание	113,2	123,1	125,8	129,9	134,4
Другие предметы личного обихода	96,5	96,8	102,4	110,7	119,3
Прочие услуги, не отнесенные к другим категориям	87,7	85,3	116,0	137,9	137,9

Таблица 2.1: Индексы потребительских цен на товары и услуги
(в процентах к декабрю предыдущего года)

	2014	2015	2016	2017	2018
Все товары и услуги	110,5	103,4	99,5	103,7	100,5
Пищевые продукты и безалкогольные напитки	113,9	95,8	95,0	102,7	97,4
Хлебобулочные изделия и крупы	114,7	99,0	91,9	99,5	100,0
Мясо	111,0	92,9	93,1	108,1	100,4
Рыба	98,1	101,6	101,4	97,8	101,2
Молочные изделия, сыр и яйца	111,4	94,1	100,2	99,5	100,6
Масла и жиры	100,2	105,6	95,4	97,0	98,4
Фрукты и овощи	125,1	77,8	102,7	113,6	83,6
Сахар, джем, мед, шоколад и конфеты	108,7	106,2	95,4	94,5	100,0
Другие продукты питания	118,6	107,8	101,3	96,9	101,3
Безалкогольные напитки	122,1	113,0	103,5	100,4	100,7
Алкогольные напитки, табачные изделия	112,3	112,4	104,3	104,0	106,4
Алкогольные напитки	109,9	104,7	102,7	97,3	102,8
Табачные изделия	121,7	139,1	108,4	124,1	117,3
Одежда и обувь	107,0	108,8	108,4	103,1	102,5
Одежда	108,2	107,9	107,4	102,6	103,0
Обувь, включая ремонт	104,0	110,8	110,8	104,1	101,6
Жилищные услуги, вода, электроэнергия, газ и другие виды топлива	105,7	122,3	95,7	104,7	99,3
Арендная плата за жилье	112,1	122,7	100,3	100,0	100,0
Материалы для содержания и ремонта жилых помещений	107,4	98,2	91,8	104,5	102,1
Услуги по текущему содержанию и ремонту жилых помещений	110,5	118,5	111,8	113,2	98,8
Водоснабжение	103,7	116,6	98,9	100,0	105,5
Электроэнергия, газ и прочие виды топлива	105,3	124,9	95,2	104,8	98,6
Предметы домашнего обихода, бытовая техника	105,8	107,6	103,3	99,8	100,1
Мебель и напольные покрытия	106,6	109,4	102,7	99,4	102,9
Бытовые текстильные изделия	103,2	110,8	109,0	101,6	101,8
Бытовые приборы	110,1	110,0	103,5	95,3	98,4
Стекланные изделия, столовые приборы и домашняя утварь	110,2	113,8	109,2	104,6	98,5
Мелкие инструменты и разного рода приспособления	108,6	112,6	98,1	96,2	92,7
Бытовые товары кратковременного пользования	100,3	99,7	98,3	99,8	100,0
Здравоохранение	108,9	107,4	123,0	104,4	102,4
Медикаменты, лечебное оборудование	103,1	112,0	113,3	104,1	101,4
Амбулаторные услуги	112,5	104,0	130,5	104,6	103,3
Транспорт	110,9	99,4	95,2	104,3	103,7
Покупка автотранспорта	108,7	114,0	87,6	104,2	104,5
Эксплуатация личных транспортных средств	120,0	89,5	94,7	107,8	109,5
Транспортные услуги	109,4	99,6	97,5	103,3	101,1
Связь	99,9	100,2	119,1	111,0	116,1
Почтовые услуги	100,0	120,0	113,0	100,0	99,0
Услуги телефонной и факсимильной связи	99,9	100,1	119,2	111,1	116,4
Организация отдыха и культурных мероприятий	111,2	107,9	103,5	104,6	100,0
Аудиовизуальное оборудование и фотоаппаратура	108,8	110,2	103,4	101,9	96,0
Другие товары и оборудование для отдыха	123,1	113,5	107,0	109,6	103,7
Услуги по организации культурных мероприятий	119,4	108,8	97,3	106,1	105,2
Газеты, книги и канцелярские товары	106,3	103,1	104,2	104,6	100,3
Образование	107,8	108,3	105,2	105,1	102,0
Рестораны и гостиницы	98,9	116,4	100,0	111,2	97,6
Общественное питание	98,8	116,5	100,3	111,4	97,5
Гостиничное обслуживание	103,2	111,2	90,5	102,4	99,8
Разные товары и услуги	107,4	111,6	101,5	102,4	102,5
Личное обслуживание	107,6	111,6	100,1	102,2	102,5
Другие предметы личного обихода	107,9	110,2	108,7	105,6	104,0
Прочие услуги, не отнесенные к другим категориям	99,9	114,0	122,1	100,0	99,0

Таблица 2.2: Индексы потребительских цен на отдельные виды продовольственных товаров, алкогольных напитков и табачных изделий

(в процентах к декабрю предыдущего года)

	2014	2015	2016	2017	2018
Мука пшеничная высшего сорта	115,1	98,3	91,5	101,0	97,1
Мука пшеничная первого сорта	117,6	97,0	87,6	100,6	98,6
Крупа манная	104,5	100,4	97,9	99,2	96,9
Хлеб из пшеничной муки 1 сорта	111,2	97,9	94,7	100,1	99,6
Лепешка	115,4	99,4	96,8	99,9	99,8
Макаронные изделия	110,5	101,0	97,2	100,0	99,2
Вермишель, лапша	108,4	101,6	99,4	99,8	100,5
Говядина	111,7	92,1	91,8	109,6	100,2
Свинина	102,6	97,6	95,6	102,2	99,2
Баранина	112,0	90,5	94,7	105,5	101,2
Куры	114,2	92,1	95,4	98,7	104,1
Колбаса вареная	113,9	109,4	93,7	109,0	101,0
Колбаса полукопченая	107,7	104,2	102,5	102,6	101,1
Сосиски, сардельки	107,6	108,4	97,4	101,4	100,7
Рыба свежая и охлажденная	86,7	98,3	101,4	95,1	100,3
Сельдь соленая	105,6	110,6	95,5	100,5	99,1
Молоко цельное разливное	117,3	90,0	100,4	100,9	100,7
Кефир, айран	112,9	97,8	98,5	98,0	102,3
Сметана	115,7	95,2	100,0	99,9	100,4
Сливки	122,6	97,5	99,3	101,7	102,7
Творог жирный	113,9	99,5	93,1	100,2	100,1
Сыры сычужные твердые	113,9	102,0	97,2	102,1	100,8
Яйца куриные	92,2	95,1	103,3	97,5	99,2
Масло сливочное	111,5	95,5	104,6	98,7	100,2
Хлопковое масло	99,7	106,9	95,1	97,8	98,3
Подсолнечное масло	97,9	110,0	92,6	95,3	97,7
Яблоки	124,8	80,6	102,5	116,2	86,0
Абрикосы	109,0	108,7	71,5	127,3	74,9
Виноград свежий	97,6	73,4	132,5	72,6	95,3
Лимоны	112,2	110,7	83,1	103,8	102,8
Курага	107,4	148,0	82,7	96,9	99,1
Орехи грецкие	120,0	137,4	93,9	93,6	98,9
Капуста свежая	160,5	82,8	100,7	93,2	133,6
Лук репчатый	172,8	57,7	87,2	143,5	80,5
Свекла	131,4	70,8	111,7	101,1	116,1
Морковь	123,5	83,0	91,0	126,5	103,5
Огурцы свежие	122,1	112,8	79,6	104,7	101,9
Помидоры свежие	105,2	126,2	85,2	103,8	81,3
Томатная паста	117,5	107,1	102,7	104,1	100,0
Горошек зеленый консервированный	121,1	101,7	100,6	95,0	100,8
Картофель	123,0	54,9	141,8	134,5	57,8
Сахар-песок	108,6	107,5	94,4	89,3	100,4
Шоколад в плитках	104,1	108,6	94,8	100,8	100,1
Карамель завернутая с начинками	112,8	103,6	96,5	101,8	98,3
Мороженое сливочное	116,5	106,6	103,6	97,1	104,7
Соль	106,8	107,5	98,6	94,7	103,1
Кофе натуральный растворимый	116,8	104,7	93,3	104,7	100,5
Чай черный байховый	126,7	113,8	104,5	99,9	100,4
Вода минеральная	101,9	113,2	106,3	99,4	104,5
Водка крепостью 40 градусов	109,8	103,8	103,3	95,7	102,9
Коньяк отечественный	113,1	112,3	101,0	100,2	103,1
Красное вино	97,2	106,6	102,2	106,7	100,5
Вино игристое отечественное	110,3	106,4	104,2	100,7	103,9
Пиво в бутылках	111,3	107,6	100,4	101,2	101,9
Сигареты с фильтром	116,2	138,4	107,2	116,3	114,7

**Таблица 2.3: Индексы потребительских цен на отдельные виды
непродовольственных товаров**
(в процентах к декабрю предыдущего года)

	2014	2015	2016	2017	2018
Ткань хлопчатобумажная для платья	95,3	113,3	103,6	106,2	113,8
Костюм-двойка мужской	103,6	106,4	108,3	100,1	105,9
Брюки мужские	96,9	108,1	104,4	102,0	103,6
Рубашка мужская с длинным рукавом	101,1	109,3	114,1	107,0	106,6
Свитер, джемпер, пуловер мужской полушерстяной	111,7	105,7	106,4	101,7	100,6
Костюм спортивный мужской	109,1	106,6	103,8	103,7	104,2
Носки из хлопчатобумажной пряжи	110,6	108,3	108,2	103,3	100,7
Пальто женское зимнее	106,3	110,3	109,7	99,1	108,7
Юбка женская из полушерстяных тканей	99,6	101,1	109,2	103,3	99,0
Блузка женская	102,6	104,6	107,7	99,2	94,6
Свитер, джемпер, пуловер женский	91,6	107,2	106,1	107,8	105,3
Колготки женские	120,5	100,9	98,1	101,1	100,7
Куртка зимняя для детей с верхом из смесовых тканей	109,0	123,9	106,7	104,1	112,2
Брюки для детей	115,3	114,5	101,3	102,4	105,9
Костюм спортивный для детей школьного возраста	114,9	104,6	109,9	100,9	101,4
Колготки детские	109,7	111,3	103,2	105,6	105,9
Джемпер, свитер, пуловер для детей полушерстяной	107,8	116,6	113,5	104,9	109,3
Платье для девочек дошкольного возраста летнее	101,6	114,8	107,0	99,8	98,9
Ползунки из хлопчатобумажного трикотажного полотна	103,3	108,3	102,9	108,1	102,9
Туфли мужские с верхом из натуральной кожи	97,7	108,7	110,1	103,8	105,7
Туфли женские модельные с верхом из натуральной кожи	96,2	108,6	110,0	103,3	100,3
Туфли детские летние, сандалеты	107,9	111,7	112,1	105,8	99,5
Ботинки, полуботинки для детей дошкольного возраста	126,9	107,5	111,5	103,1	107,2
Кирпич	100,2	84,5	93,1	99,8	100,9
Цемент	105,7	96,5	79,9	106,2	106,6
Холодная вода	103,7	116,6	98,9	100,0	105,5
Электроэнергия, основной тариф	100,0	110,0	100,0	100,0	100,0
Природный газ	95,1	116,0	87,0	101,2	101,4
Уголь	107,2	108,4	89,9	112,1	97,2
Отопление центральное и уголь, газ	127,2	123,0	100,0	100,0	100,0
Набор мягкой мебели	105,8	108,4	102,8	101,4	103,3
Ковер шерстяной, полушерстяной	107,2	106,0	100,2	92,0	101,3
Холодильник двухкамерный	121,9	105,9	103,3	98,0	100,1
Машина стиральная автоматическая	107,3	110,0	107,4	92,2	100,7
Пылесос	101,7	111,4	112,7	87,3	92,1
Тарелка	110,0	111,7	112,1	105,9	97,1
Электрическая лампочка	106,0	101,6	90,6	91,5	87,4
Мыло хозяйственное	95,7	102,0	96,5	100,3	101,8
Порошок стиральный	103,8	97,4	98,5	99,6	99,2
Поливитамины без минералов	107,0	104,8	107,8	110,6	103,1
Парацетамол	98,1	96,4	105,6	107,8	101,5
Метамизол натрия (Анальгин)	101,1	123,3	123,9	103,3	96,6
Велосипед дорожный для взрослых	104,0	121,9	106,9	101,1	101,1
Бензин автомобильной марки А-92	125,7	82,7	94,5	108,4	107,8
Дизельное топливо	102,7	87,6	100,9	107,9	118,5
Телевизор цветного изображения	115,6	113,5	103,5	105,4	89,5
Футбольный мяч	111,1	112,4	107,5	109,9	104,4
Книга	108,0	105,9	104,1	115,0	103,4
Еженедельная газета в розницу	111,2	107,9	110,8	102,6	100,1
Тетрадь школьная из 12 листов	101,0	101,2	98,5	101,4	97,4
Авторучка шариковая	102,7	101,9	118,8	101,5	100,9
Шампунь	107,3	111,2	93,9	96,4	101,5
Мыло туалетное	109,6	104,8	100,1	100,9	100,9
Кольцо обручальное золотое	101,8	105,0	107,5	102,9	105,2

Таблица 2.4: Индексы потребительских цен и тарифов на отдельные виды услуг*(в процентах к декабрю предыдущего года)*

	2014	2015	2016	2017	2018
Пошив мужского костюма	102,4	108,3	107,6	104,6	103,3
Пошив женского платья	112,1	112,5	104,0	113,3	105,4
Химчистка мужского костюма	108,1	109,5	103,8	100,1	107,0
Постановка набоек	115,2	117,1	112,7	103,7	98,0
Коммунальные услуги, содержание и ремонт мест общего пользования жилого дома	112,1	122,7	100,3	100,0	100,0
Малярные работы (без стоимости материалов)	119,6	105,5	125,6	120,1	98,8
Облицовка кафельной плиткой внутренних стен	104,8	128,4	103,6	107,9	98,8
Ремонт холодильников всех марок	115,3	108,1	101,0	100,7	101,7
Первичный прием к врачу - терапевту	109,0	105,6	131,0	100,1	100,0
Лечение кариеса	118,8	107,9	143,6	101,8	98,8
Проезд в поезде местного и пригородного сообщений	100,0	100,4	100,0	100,0	100,0
Проезд в купейном вагоне поезда дальнего следования	127,8	82,4	136,3	84,3	102,1
Проезд в городском муниципальном автобусе	107,6	100,9	96,2	100,4	99,8
Проезд в маршрутном такси	108,8	100,4	100,0	100,6	100,1
Проезд в такси	122,1	97,1	97,4	110,1	93,5
Поездка на междугороднем автобусе внутри республики на расстояние 35 км	100,4	97,4	98,7	99,1	106,6
Поездка на междугороднем автобусе внутри республики на расстояние 100 км	102,7	102,7	97,0	100,6	102,9
Полет в салоне экономического класса самолета внутренними рейсами	110,1	87,6	79,7	121,0	109,0
Полет в салоне экономического класса самолета международными рейсами в ближнее зарубежье	112,7	97,7	73,6	129,0	111,2
Доставка письма внутри республики	100,0	140,0	100,0	100,0	100,0
Абонентская плата за пользование телефоном	100,0	100,8	100,0	100,0	100,0
Междугородние разговоры через автоматический набор в пределах республики	102,7	100,0	37,5	100,0	100,0
Ремонт теле-, радиоаппаратуры	120,9	98,9	101,8	101,9	101,2
Кинотеатр	105,3	105,0	99,1	109,1	105,5
Театр	134,8	99,8	101,2	109,7	109,1
Изготовление фотографий для документов	96,3	102,6	98,8	105,1	99,8
Посещение детской дошкольной организации муниципального подчинения	103,7	103,8	99,4	100,2	100,6
Обучение в средних специальных учебных заведениях	111,7	109,8	108,6	104,5	104,5
Обучение в высших учебных заведениях	104,1	109,4	106,5	106,8	101,9
Обед в ресторане заказной в дневное время	103,6	108,9	94,4	105,4	95,5
Чай в чайхане	106,5	142,6	106,9	132,3	98,5
Обед в столовой, закусочной	89,8	115,6	103,3	108,8	98,6
Проживание в гостинице	113,6	108,5	87,2	95,2	96,0
Санаторий, дом отдыха	104,4	111,9	100,4	104,4	100,1
Туристическая поездка	94,6	112,5	78,2	105,7	102,7
Стрижка модельная в женском зале	116,0	137,0	94,2	112,8	102,3
Стрижка в мужском зале	105,1	104,5	102,6	103,9	101,0
Помывка в бане в общем зале	103,7	113,5	102,4	100,9	106,6
Удостоверение договоров дарения в нотариальной конторе	100,0	99,5	98,4	100,0	97,0
Рытье могилы ручным способом	99,8	125,3	132,3	100,0	100,0

**Таблица 2.5: Индексы потребительских цен на товары и услуги
по Баткенской области**
(в процентах к декабрю предыдущего года)

	2014	2015	2016	2017	2018
Все товары и услуги	112,1	101,5	101,0	104,8	98,2
Пищевые продукты и безалкогольные напитки	113,8	92,8	95,5	104,6	94,6
Хлебобулочные изделия и крупы	120,3	89,2	94,7	100,1	95,5
Мясо	114,6	93,7	91,8	108,1	100,1
Рыба	101,8	109,7	120,5	87,5	97,1
Молочные изделия, сыр и яйца	103,2	90,9	103,8	106,6	98,6
Масла и жиры	99,1	102,0	97,0	91,4	100,8
Фрукты и овощи	112,2	88,9	94,0	131,0	78,4
Сахар, джем, мед, шоколад и конфеты	106,6	99,6	101,9	91,9	98,7
Другие продукты питания	96,5	104,5	95,8	101,3	97,9
Безалкогольные напитки	131,3	107,3	102,1	99,3	102,5
Алкогoльные напитки, табачные изделия	110,7	109,6	101,6	104,0	104,7
Алкогoльные напитки	108,5	100,9	97,5	99,2	99,7
Табачные изделия	119,1	139,3	111,8	117,6	120,2
Одежда и обувь	113,0	113,1	108,4	103,2	98,3
Одежда	111,7	112,3	108,1	102,4	96,9
Обувь, включая ремонт	116,5	114,8	109,1	104,7	101,1
Жилищные услуги, вода, электроэнергия, газ и другие виды топлива	110,6	109,7	101,1	105,4	94,9
Арендная плата за жилье	100,0	100,0	100,0	100,0	100,0
Материалы для содержания и ремонта жилых помещений	110,5	93,0	91,0	98,5	96,8
Услуги по текущему содержанию и ремонту жилых помещений	100,4	102,5	100,0	92,0	100,0
Водоснабжение	117,6	100,0	100,0	100,0	108,7
Электричество, газ и прочие виды топлива	111,1	112,0	102,2	106,6	93,5
Предметы домашнего обихода, бытовая техника	105,6	107,8	101,0	101,4	100,4
Мебель и напольные покрытия	107,1	110,7	106,5	101,4	101,1
Бытовые текстильные изделия	108,7	124,7	102,4	104,3	105,8
Бытовые приборы	99,4	103,6	104,0	100,0	100,3
Столовые приборы и домашняя утварь	121,7	114,7	95,6	101,3	98,6
Мелкие инструменты и разного рода приспособления	101,2	100,4	84,2	99,4	99,6
Бытовые товары кратковременного пользования	95,4	95,7	98,6	101,0	98,4
Здравоохранение	100,1	101,5	148,7	102,2	103,2
Медикаменты, лечебное оборудование	100,2	103,4	108,6	99,9	100,3
Амбулаторные услуги	100,0	100,0	178,6	103,0	105,4
Транспорт	117,4	107,7	100,8	105,0	101,4
Покупка автотранспорта	105,5	111,8	118,9	103,3	108,1
Эксплуатация личных транспортных средств	107,7	94,7	93,7	109,2	105,9
Транспортные услуги	124,2	110,1	97,8	104,4	98,3
Связь	101,9	100,2	119,1	111,0	116,1
Почтовые услуги	100,0	120,0	113,0	100,0	99,0
Услуги телефонной и факсимильной связи	101,9	100,0	119,2	111,1	116,4
Организация отдыха и культурных мероприятий	102,1	111,2	103,7	97,1	101,8
Аудиовизуальное оборудование и фотоаппаратура	100,3	114,1	113,5	96,2	99,0
Другие товары и оборудование для отдыха	107,1	122,2	103,2	102,7	103,1
Услуги по организации культурных мероприятий	100,0	108,1	93,8	100,0	101,8
Газеты, книги и канцелярские товары	101,8	105,6	97,4	94,9	103,6
Образование	100,0	134,7	101,9	105,7	108,9
Рестораны и гостиницы	110,4	111,5	102,3	102,4	97,1
Общественное питание	110,5	111,7	102,3	102,5	96,8
Гостиничное обслуживание	100,0	100,0	100,0	100,0	110,8
Разные товары и услуги	113,2	98,7	110,6	114,6	101,1
Личное обслуживание	114,6	98,4	111,4	115,2	101,5
Другие предметы личного обихода	101,8	103,2	106,2	111,6	96,6
Прочие услуги, не отнесенные к другим категориям	100,0	100,0	100,0	100,0	100,0

**Таблица 2.6: Индексы потребительских цен на товары и услуги
по Джалал-Абадской области**
(в процентах к декабрю предыдущего года)

	2014	2015	2016	2017	2018
Все товары и услуги	113,3	103,3	100,1	103,5	101,0
Пищевые продукты и безалкогольные напитки	118,3	94,3	95,2	103,3	99,4
Хлебобулочные изделия и крупы	115,9	100,2	87,4	98,7	103,5
Мясо	114,1	86,3	92,9	111,0	103,1
Рыба	103,8	116,6	111,5	92,1	98,9
Молочные изделия, сыр и яйца	114,0	98,3	93,8	103,8	102,9
Масла и жиры	103,7	107,5	99,6	94,0	99,8
Фрукты и овощи	142,8	74,5	118,9	113,3	82,9
Сахар, джем, мед, шоколад и конфеты	105,2	103,7	96,0	95,4	100,7
Другие продукты питания	112,1	117,3	108,1	100,7	101,6
Безалкогольные напитки	124,3	113,9	102,0	101,9	100,6
Алкогoльные напитки, табачные изделия	111,5	115,1	103,2	103,6	107,2
Алкогoльные напитки	108,7	107,1	103,4	99,0	102,7
Табачные изделия	121,7	142,6	102,8	118,5	121,5
Одежда и обувь	106,7	115,0	111,1	102,8	101,0
Одежда	107,2	109,6	111,4	100,4	100,8
Обувь, включая ремонт	105,6	127,6	110,5	108,1	101,3
Жилищные услуги, вода, электроэнергия, газ и другие виды топлива	110,7	110,9	96,4	108,0	97,5
Арендная плата за жилье	100,0	100,0	100,0	100,0	100,0
Материалы для содержания и ремонта жилых помещений	103,6	99,6	92,8	107,0	95,7
Услуги по текущему содержанию и ремонту жилых помещений	100,0	153,1	113,8	112,0	104,2
Водоснабжение	100,0	146,1	100,0	100,0	116,2
Электричество, газ и прочие виды топлива	113,4	109,3	95,5	108,6	96,1
Предметы домашнего обихода, бытовая техника	102,8	118,9	103,0	99,4	100,5
Мебель и напольные покрытия	102,8	113,7	97,2	99,7	103,7
Бытовые текстильные изделия	106,1	136,1	116,1	96,5	98,8
Бытовые приборы	109,3	125,2	103,7	101,4	98,6
Столовые приборы и домашняя утварь	104,4	132,4	109,6	104,6	97,8
Мелкие инструменты и разного рода приспособления	104,2	102,6	94,2	104,6	99,3
Бытовые товары кратковременного пользования	95,5	106,2	96,8	97,0	101,5
Здравоохранение	100,6	108,7	115,6	103,5	100,8
Медикаменты, лечебное оборудование	101,7	116,3	106,5	102,3	98,9
Амбулаторные услуги	100,0	102,3	123,0	104,0	102,3
Транспорт	114,8	108,0	97,1	102,4	102,9
Покупка автотранспорта	108,1	140,0	100,0	105,3	102,3
Эксплуатация личных транспортных средств	114,5	89,5	96,2	108,6	109,0
Транспортные услуги	117,4	107,3	96,4	99,9	100,2
Связь	99,8	100,2	119,1	111,0	116,1
Почтовые услуги	100,0	120,0	113,0	100,0	99,0
Услуги телефонной и факсимильной связи	99,8	100,0	119,2	111,1	116,4
Организация отдыха и культурных мероприятий	113,8	106,8	104,0	101,6	98,6
Аудиовизуальное оборудование и фотоаппаратура	113,5	99,1	96,3	100,2	96,5
Другие товары и оборудование для отдыха	114,5	130,9	125,9	105,0	94,2
Услуги по организации культурных мероприятий	100,0	76,7	103,1	100,0	102,2
Газеты, книги и канцелярские товары	116,5	111,6	99,8	101,7	101,0
Образование	107,1	108,2	110,9	103,2	102,7
Рестораны и гостиницы	114,9	106,7	95,0	101,4	98,6
Общественное питание	115,1	106,5	94,8	101,3	98,5
Гостиничное обслуживание	106,4	116,7	100,0	103,9	101,8
Разные товары и услуги	108,1	116,1	101,2	99,0	98,5
Личное обслуживание	108,0	116,2	99,4	97,8	99,3
Другие предметы личного обихода	105,7	119,3	100,4	114,7	88,5
Прочие услуги, не отнесенные к другим категориям	122,3	100,0	155,7	100,0	99,6

**Таблица 2.7: Индексы потребительских цен на товары и услуги
по Исык-Кульской области**
(в процентах к декабрю предыдущего года)

	2014	2015	2016	2017	2018
Все товары и услуги	116,3	100,5	103,0	103,7	101,8
Пищевые продукты и безалкогольные напитки	119,7	92,9	97,9	103,3	97,3
Хлебобулочные изделия и крупы	117,2	100,1	91,3	99,0	100,6
Мясо	114,8	89,9	97,5	111,9	97,9
Рыба	96,9	104,8	96,0	107,3	107,3
Молочные изделия, сыр и яйца	121,6	89,9	101,0	104,6	100,9
Масла и жиры	98,5	99,3	100,9	95,5	99,8
Фрукты и овощи	153,3	70,4	113,6	114,2	83,3
Сахар, джем, мед, шоколад и конфеты	113,9	103,3	99,3	87,1	103,1
Другие продукты питания	111,7	103,4	105,8	98,5	100,0
Безалкогольные напитки	118,7	116,8	110,8	101,2	99,5
Алкогoльные напитки, табачные изделия	115,4	108,5	111,8	105,6	106,8
Алкогoльные напитки	116,9	108,3	103,1	98,4	102,5
Табачные изделия	109,0	108,9	142,4	122,2	119,8
Одежда и обувь	116,8	109,7	110,7	103,5	106,9
Одежда	117,6	109,0	110,2	104,0	107,2
Обувь, включая ремонт	114,9	111,6	111,9	102,4	106,2
Жилищные услуги, вода, электроэнергия, газ и другие виды топлива	107,8	113,9	100,9	105,2	100,4
Арендная плата за жилье	100,0	100,0	100,0	100,0	100,0
Материалы для содержания и ремонта жилых помещений	102,8	102,2	94,0	108,0	104,9
Услуги по текущему содержанию и ремонту жилых помещений	164,7	110,5	120,6	109,4	111,2
Водоснабжение	100,0	100,0	100,0	100,0	118,8
Электричество, газ и прочие виды топлива	105,6	115,9	100,8	105,2	98,2
Предметы домашнего обихода, бытовая техника	107,6	108,3	109,3	100,8	102,4
Мебель и напольные покрытия	111,6	109,3	116,5	103,4	103,7
Бытовые текстильные изделия	115,9	115,5	106,7	109,9	102,6
Бытовые приборы	103,6	107,4	111,8	95,6	100,6
Столовые приборы и домашняя утварь	104,7	111,7	100,1	100,6	104,3
Мелкие инструменты и разного рода приспособления	104,1	109,1	107,1	102,4	103,3
Бытовые товары кратковременного пользования	101,4	102,4	107,5	97,2	101,6
Здравоохранение	121,4	118,3	109,3	104,3	108,2
Медикаменты, лечебное оборудование	107,1	103,3	107,4	103,3	106,0
Амбулаторные услуги	133,0	128,0	110,5	104,8	110,0
Транспорт	127,9	99,8	99,8	102,9	105,0
Покупка автотранспорта	112,5	101,7	100,0	100,0	113,0
Эксплуатация личных транспортных средств	125,0	87,5	98,4	106,6	111,5
Транспортные услуги	135,6	102,2	100,1	102,7	100,8
Связь	99,8	100,2	119,1	111,0	116,1
Почтовые услуги	100,0	120,0	113,0	100,0	99,0
Услуги телефонной и факсимильной связи	99,8	100,0	119,2	111,1	116,4
Организация отдыха и культурных мероприятий	117,1	107,2	104,5	101,0	104,6
Аудиовизуальное оборудование и фотоаппаратура	113,0	114,3	104,6	103,0	102,4
Другие товары и оборудование для отдыха	117,1	114,1	109,0	100,8	106,9
Услуги по организации культурных мероприятий	181,4	102,6	97,0	93,6	102,5
Газеты, книги и канцелярские товары	104,8	99,6	104,8	101,4	106,4
Образование	113,8	103,7	113,9	102,3	107,4
Рестораны и гостиницы	112,9	101,3	96,2	106,9	106,8
Общественное питание	113,0	101,3	95,9	107,3	106,6
Гостиничное обслуживание	111,2	101,7	105,1	93,6	115,2
Разные товары и услуги	102,0	109,1	104,8	98,3	103,0
Личное обслуживание	101,7	108,8	105,0	97,5	103,0
Другие предметы личного обихода	105,7	106,2	104,7	108,1	103,5
Прочие услуги, не отнесенные к другим категориям	100,0	133,4	100,0	100,0	100,0

**Таблица 2.8: Индексы потребительских цен на товары и услуги
по Нарынской области**
(в процентах к декабрю предыдущего года)

	2014	2015	2016	2017	2018
Все товары и услуги	111,6	105,1	101,2	103,8	103,7
Пищевые продукты и безалкогольные напитки	114,6	98,2	94,5	100,8	101,7
Хлебобулочные изделия и крупы	118,6	99,7	89,9	96,3	105,5
Мясо	107,8	96,0	94,2	107,7	104,0
Рыба	108,0	111,1	103,1	101,5	111,9
Молочные изделия, сыр и яйца	105,3	103,7	95,2	100,2	100,4
Масла и жиры	102,9	107,3	91,2	94,8	102,7
Фрукты и овощи	128,7	79,4	109,4	109,3	89,7
Сахар, джем, мед, шоколад и конфеты	107,5	108,4	94,5	90,7	103,0
Другие продукты питания	104,8	110,8	101,6	94,7	100,3
Безалкогольные напитки	109,3	127,8	97,9	107,6	98,1
Алкогoльные напитки, табачные изделия	106,9	122,0	106,1	113,7	108,5
Алкогoльные напитки	105,9	112,3	106,7	111,4	105,5
Табачные изделия	110,6	157,7	104,5	121,1	118,9
Одежда и обувь	102,5	115,7	113,3	108,2	101,6
Одежда	102,2	114,5	107,5	106,1	101,7
Обувь, включая ремонт	103,3	118,2	126,2	111,9	101,6
Жилищные услуги, вода, электроэнергия, газ и другие виды топлива	107,2	114,2	97,1	100,3	105,7
Арендная плата за жилье	100,0	100,0	100,0	100,0	100,0
Материалы для содержания и ремонта жилых помещений	107,4	99,6	90,9	102,1	110,3
Услуги по текущему содержанию и ремонту жилых помещений	100,0	133,3	100,0	100,0	120,8
Водоснабжение	100,0	130,1	100,0	100,0	116,0
Электричество, газ и прочие виды топлива	108,1	114,5	97,2	100,2	103,8
Предметы домашнего обихода, бытовая техника	101,4	110,6	105,8	104,7	100,0
Мебель и напольные покрытия	99,7	112,3	104,1	106,3	102,9
Бытовые текстильные изделия	104,6	113,8	127,2	106,3	101,1
Бытовые приборы	101,4	110,2	98,6	104,3	101,0
Столовые приборы и домашняя утварь	100,2	113,9	112,9	112,1	99,5
Мелкие инструменты и разного рода приспособления	100,0	121,9	99,0	94,6	100,0
Бытовые товары кратковременного пользования	102,1	105,2	96,8	101,1	97,4
Здравоохранение	99,4	101,9	189,7	103,3	97,3
Медикаменты, лечебное оборудование	98,7	103,2	118,2	106,4	94,0
Амбулаторные услуги	100,0	100,9	242,5	102,5	100,0
Транспорт	134,1	100,3	96,2	102,7	106,1
Покупка автотранспорта	113,3	120,6	109,7	109,3	97,6
Эксплуатация личных транспортных средств	117,7	88,9	92,4	104,9	113,0
Транспортные услуги	147,4	99,8	92,9	100,0	104,6
Связь	99,8	100,2	119,1	111,0	116,1
Почтовые услуги	100,0	120,0	113,0	100,0	99,0
Услуги телефонной и факсимильной связи	99,8	100,0	119,2	111,1	116,4
Организация отдыха и культурных мероприятий	108,9	115,9	100,1	104,9	102,2
Аудиовизуальное оборудование и фотоаппаратура	108,0	133,4	95,3	97,7	98,9
Другие товары и оборудование для отдыха	102,5	118,6	113,9	116,3	116,1
Услуги по организации культурных мероприятий	120,5	100,8	100,0	120,0	104,5
Газеты, книги и канцелярские товары	109,8	104,4	99,6	101,8	98,0
Образование	104,3	103,6	108,2	102,6	109,7
Рестораны и гостиницы	134,4	109,7	100,5	102,6	102,9
Общественное питание	134,9	109,7	100,5	102,7	103,0
Гостиничное обслуживание	100,0	111,8	100,0	100,0	100,0
Разные товары и услуги	100,3	107,6	106,1	105,2	103,3
Личное обслуживание	99,3	107,8	106,3	105,0	102,6
Другие предметы личного обихода	111,0	110,7	107,3	109,4	115,2
Прочие услуги, не отнесенные к другим категориям	100,0	87,1	100,0	100,0	100,0

**Таблица 2.9: Индексы потребительских цен на товары и услуги
по Ошской области**
(в процентах к декабрю предыдущего года)

	2014	2015	2016	2017	2018
Все товары и услуги	113,0	101,7	100,6	111,1	102,2
Пищевые продукты и безалкогольные напитки	118,6	94,0	94,9	109,5	96,1
Хлебобулочные изделия и крупы	121,6	98,6	95,1	106,4	96,9
Мясо	117,4	87,9	90,6	111,2	104,2
Рыба	111,8	96,8	97,9	97,8	105,2
Молочные изделия, сыр и яйца	119,7	89,8	96,8	115,4	96,8
Масла и жиры	108,0	98,1	98,7	97,8	102,6
Фрукты и овощи	121,9	83,3	95,2	130,4	76,6
Сахар, джем, мед, шоколад и конфеты	108,1	106,0	95,4	100,1	98,7
Другие продукты питания	115,9	95,0	97,0	103,9	106,5
Безалкогольные напитки	128,7	103,9	107,0	102,8	105,1
Алкогoльные напитки, табачные изделия	110,2	108,1	102,6	115,1	110,2
Алкогoльные напитки	110,2	99,4	100,4	98,9	105,1
Табачные изделия	110,1	141,6	108,0	163,2	121,5
Одежда и обувь	109,5	112,2	113,0	122,5	115,4
Одежда	109,5	111,9	111,0	126,5	113,9
Обувь, включая ремонт	109,3	112,7	117,7	114,2	118,8
Жилищные услуги, вода, электроэнергия, газ и другие виды топлива	104,4	122,8	97,4	112,6	99,1
Арендная плата за жилье	100,0	100,0	100,0	100,0	100,0
Материалы для содержания и ремонта жилых помещений	107,8	99,7	93,9	115,5	94,2
Услуги по текущему содержанию и ремонту жилых помещений	102,8	108,1	100,0	98,5	92,1
Водоснабжение	111,4	100,0	100,0	100,0	102,9
Электричество, газ и прочие виды топлива	103,6	126,9	97,5	113,6	99,6
Предметы домашнего обихода, бытовая техника	106,6	106,4	111,2	108,8	103,5
Мебель и напольные покрытия	106,2	110,6	108,4	106,9	108,8
Бытовые текстильные изделия	109,1	107,1	124,4	110,5	106,7
Бытовые приборы	108,0	103,7	107,1	102,7	98,2
Столовые приборы и домашняя утварь	108,2	111,8	118,9	111,2	110,1
Мелкие инструменты и разного рода приспособления	105,8	107,3	99,7	101,7	102,4
Бытовые товары кратковременного пользования	104,0	102,1	106,7	111,7	99,0
Здравоохранение	119,5	100,1	104,5	103,1	102,8
Медикаменты, лечебное оборудование	105,0	100,2	110,8	101,6	103,0
Амбулаторные услуги	130,3	100,0	100,0	103,9	102,7
Транспорт	106,1	96,7	97,7	103,9	103,8
Покупка автотранспорта	103,2	102,3	103,7	104,5	119,7
Эксплуатация личных транспортных средств	115,1	87,9	94,6	110,9	108,4
Транспортные услуги	105,0	98,0	96,8	101,9	99,1
Связь	99,8	100,2	119,1	111,0	116,1
Почтовые услуги	100,0	120,0	113,0	100,0	99,0
Услуги телефонной и факсимильной связи	99,8	100,0	119,2	111,1	116,4
Организация отдыха и культурных мероприятий	103,9	110,2	107,7	104,4	107,5
Аудиовизуальное оборудование и фотоаппаратура	103,4	104,6	103,3	103,8	108,9
Другие товары и оборудование для отдыха	112,8	114,5	108,3	124,1	112,6
Услуги по организации культурных мероприятий	93,6	92,0	100,0	101,2	98,0
Газеты, книги и канцелярские товары	103,1	117,8	113,4	98,8	106,8
Образование	106,9	105,0	107,4	103,2	107,5
Рестораны и гостиницы	112,7	106,7	100,1	110,4	98,3
Общественное питание	113,0	107,1	100,0	110,7	98,3
Гостиничное обслуживание	102,3	93,1	102,0	100,0	100,0
Разные товары и услуги	112,1	106,3	103,9	103,8	105,6
Личное обслуживание	114,8	106,5	101,5	103,9	105,8
Другие предметы личного обихода	93,3	105,9	106,3	104,3	105,4
Прочие услуги, не отнесенные к другим категориям	85,3	100,0	161,7	100,0	97,6

**Таблица 2.10: Индексы потребительских цен на товары и услуги
по Таласской области**
(в процентах к декабрю предыдущего года)

	2014	2015	2016	2017	2018
Все товары и услуги	114,4	100,2	98,0	105,0	100,4
Пищевые продукты и безалкогольные напитки	116,1	93,1	92,5	104,2	96,8
Хлебобулочные изделия и крупы	119,1	99,5	82,7	101,2	100,1
Мясо	113,9	87,8	93,7	109,0	100,8
Рыба	107,7	87,8	108,1	101,2	101,7
Молочные изделия, сыр и яйца	111,2	91,4	112,8	97,1	99,3
Масла и жиры	97,4	104,3	96,6	100,7	99,1
Фрукты и овощи	129,6	72,9	102,6	115,1	79,5
Сахар, джем, мед, шоколад и конфеты	110,2	100,8	99,2	95,2	100,1
Другие продукты питания	102,0	108,9	99,4	101,0	100,7
Безалкогольные напитки	120,3	112,9	106,6	100,3	99,6
Алкогoльные напитки, табачные изделия	111,7	110,5	102,0	106,2	110,7
Алкогoльные напитки	108,5	101,6	100,8	101,5	106,4
Табачные изделия	125,1	139,1	105,3	120,5	124,2
Одежда и обувь	119,2	107,5	102,4	101,1	103,5
Одежда	115,3	107,3	102,3	101,2	103,6
Обувь, включая ремонт	128,4	107,9	102,8	100,7	103,3
Жилищные услуги, вода, электроэнергия, газ и другие виды топлива	108,0	115,3	95,6	118,4	95,3
Арендная плата за жилье	120,5	100,0	100,0	100,0	100,0
Материалы для содержания и ремонта жилых помещений	125,2	95,9	90,4	109,0	102,3
Услуги по текущему содержанию и ремонту жилых помещений	124,3	102,4	113,9	99,6	100,0
Водоснабжение	100,0	120,4	100,0	100,0	100,0
Электричество, газ и прочие виды топлива	104,8	117,6	95,1	121,1	94,2
Предметы домашнего обихода, бытовая техника	108,0	101,9	100,6	100,5	100,7
Мебель и напольные покрытия	108,1	104,5	100,7	100,2	99,7
Бытовые текстильные изделия	112,9	100,4	101,4	99,9	101,2
Бытовые приборы	108,1	102,5	100,0	100,4	100,8
Столовые приборы и домашняя утварь	108,3	103,9	102,0	100,1	101,2
Мелкие инструменты и разного рода приспособления	102,4	111,4	108,7	106,6	99,4
Бытовые товары кратковременного пользования	105,1	98,5	98,5	100,4	101,0
Здравоохранение	110,1	106,8	134,9	102,6	101,7
Медикаменты, лечебное оборудование	102,9	115,7	122,3	108,1	103,6
Амбулаторные услуги	114,7	100,0	145,1	100,4	100,0
Транспорт	116,5	97,1	100,0	102,3	102,1
Покупка автотранспорта	106,1	115,1	101,4	100,0	100,0
Эксплуатация личных транспортных средств	110,2	88,4	97,7	109,1	105,4
Транспортные услуги	122,3	96,4	100,1	101,2	100,9
Связь	99,8	100,2	119,1	111,0	116,1
Почтовые услуги	100,0	120,0	113,0	100,0	99,0
Услуги телефонной и факсимильной связи	99,8	100,0	119,2	111,1	116,4
Организация отдыха и культурных мероприятий	120,8	107,2	104,8	102,6	99,9
Аудиовизуальное оборудование и фотоаппаратура	125,7	106,7	105,3	100,8	99,1
Другие товары и оборудование для отдыха	122,4	104,6	102,8	101,7	100,0
Услуги по организации культурных мероприятий	136,8	108,0	102,4	90,8	102,9
Газеты, книги и канцелярские товары	110,4	108,5	106,2	107,7	99,7
Образование	115,1	104,3	103,8	101,9	104,0
Рестораны и гостиницы	98,3	104,8	103,1	100,6	101,9
Общественное питание	98,4	104,3	103,1	100,6	102,0
Гостиничное обслуживание	96,7	123,1	102,5	100,5	100,0
Разные товары и услуги	120,8	102,6	104,4	100,0	102,1
Личное обслуживание	123,1	103,1	104,8	99,9	101,9
Другие предметы личного обихода	104,3	95,1	100,8	102,6	105,4
Прочие услуги, не отнесенные к другим категориям	100,0	100,0	100,0	100,0	100,0

**Таблица 2.11: Индексы потребительских цен на товары и услуги
по Чуйской области**
(в процентах к декабрю предыдущего года)

	2014	2015	2016	2017	2018
Все товары и услуги	113,8	105,7	100,8	103,4	99,7
Пищевые продукты и безалкогольные напитки	114,6	95,7	95,9	102,6	96,3
Хлебобулочные изделия и крупы	116,2	98,9	92,2	98,8	100,3
Мясо	106,8	93,8	92,8	111,4	98,7
Рыба	103,5	103,2	104,6	92,1	97,8
Молочные изделия, сыр и яйца	109,4	94,7	103,4	99,7	94,8
Масла и жиры	101,9	100,6	104,2	95,4	99,4
Фрукты и овощи	132,5	78,2	100,0	113,1	79,2
Сахар, джем, мед, шоколад и конфеты	108,1	105,7	93,9	93,6	102,0
Другие продукты питания	108,2	115,9	114,1	96,0	98,2
Безалкогольные напитки	119,9	118,5	107,3	94,8	103,4
Алкогoльные напитки, табачные изделия	115,5	115,0	105,4	109,1	105,9
Алкогoльные напитки	116,1	109,3	104,5	103,6	103,3
Табачные изделия	113,5	137,0	108,0	126,1	114,0
Одежда и обувь	116,7	112,4	111,8	98,2	98,9
Одежда	115,7	113,9	110,7	98,9	99,1
Обувь, включая ремонт	119,1	109,1	114,3	96,7	98,6
Жилищные услуги, вода, электроэнергия, газ и другие виды топлива	106,3	131,7	92,9	104,4	100,9
Арендная плата за жилье	100,0	123,0	103,5	100,0	100,0
Материалы для содержания и ремонта жилых помещений	105,4	102,2	93,5	105,6	102,1
Услуги по текущему содержанию и ремонту жилых помещений	134,7	126,1	152,0	112,5	90,0
Водоснабжение	110,9	100,0	100,0	100,0	100,0
Электричество, газ и прочие виды топлива	104,8	136,5	90,1	104,3	101,5
Предметы домашнего обихода, бытовая техника	112,9	109,4	105,6	100,2	99,8
Мебель и напольные покрытия	117,7	112,1	106,5	102,1	103,5
Бытовые текстильные изделия	112,0	110,3	112,3	97,1	101,8
Бытовые приборы	113,2	109,2	102,9	102,6	103,2
Столовые приборы и домашняя утварь	118,8	119,5	112,5	100,8	99,6
Мелкие инструменты и разного рода приспособления	108,2	113,0	107,5	98,6	93,6
Бытовые товары кратковременного пользования	104,6	101,6	98,8	99,2	96,0
Здравоохранение	107,1	116,6	124,2	105,2	105,5
Медикаменты, лечебное оборудование	106,2	113,4	105,7	108,6	106,6
Амбулаторные услуги	107,7	119,2	136,6	103,9	104,6
Транспорт	118,0	100,2	100,5	104,1	102,3
Покупка автотранспорта	108,4	122,8	104,3	101,6	96,5
Эксплуатация личных транспортных средств	117,1	88,1	95,3	107,7	110,2
Транспортные услуги	121,4	99,6	100,5	103,9	99,8
Связь	99,8	100,8	119,0	111,0	116,1
Почтовые услуги	100,0	120,0	113,0	100,0	99,0
Услуги телефонной и факсимильной связи	99,8	100,6	119,1	111,1	116,4
Организация отдыха и культурных мероприятий	112,5	113,4	103,6	104,9	101,5
Аудиовизуальное оборудование и фотоаппаратура	115,6	111,8	107,5	105,6	102,6
Другие товары и оборудование для отдыха	107,0	114,5	113,6	107,6	100,1
Услуги по организации культурных мероприятий	113,1	111,7	91,5	104,3	105,2
Газеты, книги и канцелярские товары	111,1	115,1	99,9	103,2	100,0
Образование	103,8	117,5	106,6	112,9	101,1
Рестораны и гостиницы	117,2	124,6	100,4	102,0	98,6
Общественное питание	117,4	125,1	100,3	102,5	98,6
Гостиничное обслуживание	105,1	101,7	105,2	86,5	97,8
Разные товары и услуги	115,2	114,4	104,6	102,3	102,5
Личное обслуживание	114,8	113,4	104,8	102,0	102,5
Другие предметы личного обихода	124,3	130,6	107,7	106,7	102,5
Прочие услуги, не отнесенные к другим категориям	102,6	100,0	93,3	100,0	100,0

Таблица 2.12: Индексы потребительских цен на товары и услуги по г. Бишкек

(в процентах к декабрю предыдущего года)

	2014	2015	2016	2017	2018
Все товары и услуги	107,8	103,9	98,4	102,3	100,2
Пищевые продукты и безалкогольные напитки	111,0	97,0	94,5	101,6	97,3
Хлебобулочные изделия и крупы	111,6	99,5	91,8	99,1	100,2
Мясо	108,7	95,4	93,5	105,7	99,6
Рыба	92,2	99,7	99,0	98,0	101,2
Молочные изделия, сыр и яйца	108,8	95,0	101,2	95,5	102,4
Масла и жиры	97,5	109,1	92,0	99,3	97,0
Фрукты и овощи	120,1	77,2	102,7	110,5	84,5
Сахар, джем, мед, шоколад и конфеты	109,0	107,5	94,5	94,0	99,6
Другие продукты питания	126,9	108,8	99,0	93,6	100,9
Безалкогольные напитки	120,2	114,0	101,5	101,2	99,3
Алкогoльные напитки, табачные изделия	112,4	113,1	104,0	99,4	106,0
Алкогoльные напитки	108,4	104,7	103,2	93,2	102,9
Табачные изделия	128,8	140,8	106,3	118,4	115,3
Одежда и обувь	103,2	105,9	105,6	100,5	100,6
Одежда	105,5	105,1	104,7	99,5	101,9
Обувь, включая ремонт	97,7	107,8	107,9	102,7	98,2
Жилищные услуги, вода, электроэнергия, газ и другие виды топлива	104,5	124,5	94,6	102,0	100,6
Арендная плата за жилье	121,8	133,9	100,0	100,0	100,0
Материалы для содержания и ремонта жилых помещений	108,0	97,0	90,6	104,7	104,1
Услуги по текущему содержанию и ремонту жилых помещений	104,4	117,8	108,3	112,0	98,6
Водоснабжение	100,0	122,5	98,0	100,0	100,0
Электричество, газ и прочие виды топлива	104,3	127,3	94,2	101,6	100,4
Предметы домашнего обихода, бытовая техника	104,7	106,1	100,0	96,8	98,7
Мебель и напольные покрытия	104,1	108,1	99,3	95,2	101,4
Бытовые текстильные изделия	97,2	106,9	102,8	99,1	100,4
Бытовые приборы	111,8	110,4	101,8	89,0	95,5
Столовые приборы и домашняя утварь	110,2	111,5	107,9	103,9	95,6
Мелкие инструменты и разного рода приспособления	111,4	115,7	96,4	92,1	85,9
Бытовые товары кратковременного пользования	99,3	97,8	94,6	98,4	100,7
Здравоохранение	106,9	106,9	127,1	103,5	102,0
Медикаменты, лечебное оборудование	101,9	115,8	116,7	103,9	100,5
Амбулаторные услуги	109,8	100,3	135,7	103,3	103,3
Транспорт	107,4	98,2	92,0	104,8	103,4
Покупка автотранспорта	110,2	113,3	73,4	103,2	98,9
Эксплуатация личных транспортных средств	123,2	89,9	94,0	106,1	110,6
Транспортные услуги	102,2	97,8	97,1	104,7	101,2
Связь	99,8	100,2	119,1	111,0	116,1
Почтовые услуги	100,0	120,0	113,0	100,0	99,0
Услуги телефонной и факсимильной связи	99,8	100,0	119,2	111,1	116,4
Организация отдыха и культурных мероприятий	112,4	106,4	102,0	105,5	97,8
Аудиовизуальное оборудование и фотоаппаратура	107,8	111,5	103,2	101,3	91,2
Другие товары и оборудование для отдыха	134,2	110,9	101,9	110,7	104,0
Услуги по организации культурных мероприятий	122,0	116,7	97,0	108,5	103,5
Газеты, книги и канцелярские товары	105,2	96,6	102,9	106,4	98,9
Образование	108,8	107,1	102,5	105,3	100,8
Рестораны и гостиницы	85,4	123,0	100,8	118,7	96,0
Общественное питание	85,1	123,2	101,4	119,0	96,1
Гостиничное обслуживание	102,2	117,5	81,5	106,8	94,3
Разные товары и услуги	104,5	113,4	99,3	101,9	103,4
Личное обслуживание	104,1	113,7	97,6	101,8	103,3
Другие предметы личного обихода	110,0	107,7	112,0	103,1	106,7
Прочие услуги, не отнесенные к другим категориям	100,0	121,0	117,0	100,0	98,4

Таблица 2.13: Индексы потребительских цен на товары и услуги по г. Ош
(в процентах к декабрю предыдущего года)

	2014	2015	2016	2017	2018
Все товары и услуги	113,0	101,7	100,6	106,7	101,0
Пищевые продукты и безалкогольные напитки	118,6	94,0	94,9	104,0	98,0
Хлебобулочные изделия и крупы	121,6	98,6	95,1	99,5	98,1
Мясо	117,4	87,9	90,6	111,7	102,1
Рыба	111,8	96,8	97,9	104,6	99,2
Молочные изделия, сыр и яйца	119,7	89,8	96,8	104,1	98,1
Масла и жиры	108,0	98,1	98,7	92,3	99,4
Фрукты и овощи	121,9	83,3	95,2	116,6	89,0
Сахар, джем, мед, шоколад и конфеты	108,1	106,0	95,4	100,4	98,2
Другие продукты питания	115,9	95,0	97,0	105,7	104,9
Безалкогольные напитки	128,7	103,9	107,0	98,1	104,9
Алкогoльные напитки, табачные изделия	110,2	108,1	102,6	115,5	106,0
Алкогoльные напитки	110,2	99,4	100,4	106,8	101,1
Табачные изделия	110,1	141,6	108,0	141,0	119,8
Одежда и обувь	109,5	112,2	113,0	109,5	107,4
Одежда	109,5	111,9	111,0	109,9	106,6
Обувь, включая ремонт	109,3	112,7	117,7	108,7	109,1
Жилищные услуги, вода, электроэнергия, газ и другие виды топлива	104,4	122,8	97,4	110,3	94,3
Арендная плата за жилье	100,0	100,0	100,0	100,0	100,0
Материалы для содержания и ремонта жилых помещений	107,8	99,7	93,9	95,9	99,7
Услуги по текущему содержанию и ремонту жилых помещений	102,8	108,1	100,0	142,2	94,5
Водоснабжение	111,4	100,0	100,0	100,0	118,9
Электричество, газ и прочие виды топлива	103,6	126,9	97,5	111,4	92,2
Предметы домашнего обихода, бытовая техника	106,6	106,4	111,2	106,8	103,0
Мебель и напольные покрытия	106,2	110,6	108,4	108,4	106,6
Бытовые текстильные изделия	109,1	107,1	124,4	108,9	106,1
Бытовые приборы	108,0	103,7	107,1	107,9	104,2
Столовые приборы и домашняя утварь	108,2	111,8	118,9	109,9	103,2
Мелкие инструменты и разного рода приспособления	105,8	107,3	99,7	98,7	102,3
Бытовые товары кратковременного пользования	104,0	102,1	106,7	103,8	98,9
Здравоохранение	119,5	100,1	104,5	112,6	100,8
Медикаменты, лечебное оборудование	105,0	100,2	110,8	105,3	102,0
Амбулаторные услуги	130,3	100,0	100,0	116,6	100,0
Транспорт	106,1	96,7	97,7	104,6	107,0
Покупка автотранспорта	103,2	102,3	103,7	110,7	126,6
Эксплуатация личных транспортных средств	115,1	87,9	94,6	114,5	105,4
Транспортные услуги	105,0	98,0	96,8	100,2	104,3
Связь	99,8	100,2	119,1	111,0	116,1
Почтовые услуги	100,0	120,0	113,0	100,0	99,0
Услуги телефонной и факсимильной связи	99,8	100,0	119,2	111,1	116,4
Организация отдыха и культурных мероприятий	103,9	110,2	107,7	107,2	104,0
Аудиовизуальное оборудование и фотоаппаратура	103,4	104,6	103,3	104,3	102,3
Другие товары и оборудование для отдыха	112,8	114,5	108,3	111,0	104,3
Услуги по организации культурных мероприятий	93,6	92,0	100,0	111,3	120,7
Газеты, книги и канцелярские товары	103,1	117,8	113,4	107,0	99,8
Образование	106,9	105,0	107,4	103,4	98,3
Рестораны и гостиницы	112,7	106,7	100,1	96,8	97,9
Общественное питание	113,0	107,1	100,0	96,5	97,4
Гостиничное обслуживание	102,3	93,1	102,0	105,2	115,3
Разные товары и услуги	112,1	106,3	103,9	104,2	100,3
Личное обслуживание	114,8	106,5	101,5	104,1	100,0
Другие предметы личного обихода	93,3	105,9	106,3	108,0	105,1
Прочие услуги, не отнесенные к другим категориям	85,3	100,0	161,7	100,0	100,0

Таблица 3.1: Индексы потребительских цен на товары и услуги
(в процентах к предыдущему году)

	2014	2015	2016	2017	2018
Все товары и услуги	107,5	106,5	100,4	103,2	101,5
Пищевые продукты и безалкогольные напитки	108,2	103,7	93,5	102,5	97,8
Хлебобулочные изделия и крупы	105,8	107,9	93,6	97,0	99,1
Мясо	110,4	102,3	89,1	104,1	104,3
Рыба	98,0	102,7	101,8	98,7	98,4
Молочные изделия, сыр и яйца	110,8	101,2	97,4	101,1	100,3
Масла и жиры	96,3	102,8	103,1	95,3	98,4
Фрукты и овощи	118,3	93,0	83,7	127,0	86,1
Сахар, джем, мед, шоколад и конфеты	106,5	103,7	102,8	97,7	94,0
Другие продукты питания	108,5	109,1	107,7	97,4	100,0
Безалкогольные напитки	112,5	117,6	107,2	100,7	100,7
Алкогoльные напитки, табачные изделия	110,0	110,8	109,7	103,5	107,7
Алкогoльные напитки	109,1	106,4	103,7	98,5	102,3
Табачные изделия	113,5	127,3	128,5	118,6	123,4
Одежда и обувь	109,9	107,9	109,6	104,8	103,0
Одежда	111,7	108,0	108,8	103,8	103,2
Обувь, включая ремонт	106,1	107,7	111,5	107,1	102,8
Жилищные услуги, вода, электроэнергия, газ и другие виды топлива	103,3	116,3	105,0	98,3	102,2
Арендная плата за жилье	106,1	116,3	111,6	100,1	100,0
Материалы для содержания и ремонта жилых помещений	105,1	104,6	92,3	99,0	102,2
Услуги по текущему содержанию и ремонту жилых помещений	108,0	111,5	117,8	111,9	105,1
Водоснабжение	103,5	111,9	106,3	98,9	104,9
Электроэнергия, газ и прочие виды топлива	102,8	117,6	105,5	97,7	101,9
Предметы домашнего обихода, бытовая техника	106,6	106,3	105,3	101,0	100,1
Мебель и напольные покрытия	105,9	106,7	107,1	100,3	101,4
Бытовые текстильные изделия	109,4	105,5	110,7	104,2	102,4
Бытовые приборы	109,0	109,0	107,4	96,6	97,6
Стекланные изделия, столовые приборы и домашняя утварь	115,6	111,5	109,2	109,1	99,7
Мелкие инструменты и разного рода приспособления	106,8	111,2	103,9	96,0	95,1
Бытовые товары кратковременного пользования	98,7	101,5	98,1	99,1	100,2
Здравоохранение	109,1	106,5	119,6	109,3	103,7
Медикаменты, лечебное оборудование	102,4	107,5	111,7	109,2	102,0
Амбулаторные услуги	113,4	105,4	125,6	109,4	104,8
Транспорт	106,7	102,9	97,7	101,4	105,1
Покупка автотранспорта	104,7	109,7	97,2	98,5	105,1
Эксплуатация личных транспортных средств	113,6	96,3	91,5	107,7	110,6
Транспортные услуги	105,6	103,7	99,9	100,7	103,1
Связь	100,4	99,8	106,0	123,5	115,3
Почтовые услуги	100,0	115,0	115,7	102,0	99,7
Услуги телефонной и факсимильной связи	100,4	99,6	105,9	123,9	115,5
Организация отдыха и культурных мероприятий	107,5	110,1	105,1	104,1	101,9
Аудиовизуальное оборудование и фотоаппаратура	105,1	110,9	106,8	102,7	98,0
Другие товары и оборудование для отдыха	114,0	117,9	108,9	108,8	105,3
Услуги по организации культурных мероприятий	114,7	117,8	100,8	103,1	104,0
Газеты, книги и канцелярские товары	105,2	104,0	103,2	104,0	103,2
Образование	107,0	108,3	107,3	105,4	103,6
Рестораны и гостиницы	99,1	111,5	104,8	106,2	104,7
Общественное питание	98,9	111,4	105,1	106,6	104,8
Гостиничное обслуживание	105,5	113,5	93,7	92,7	103,2
Разные товары и услуги	106,3	110,0	104,2	101,8	102,8
Личное обслуживание	106,6	110,2	103,0	101,3	102,7
Другие предметы личного обихода	105,7	107,9	109,4	106,5	106,7
Прочие услуги, не отнесенные к другим категориям	99,3	107,2	124,7	105,3	99,6

Таблица 3.2: Индексы потребительских цен на отдельные виды продовольственных товаров, алкогольных напитков и табачных изделий
(в процентах к предыдущему году)

	2014	2015	2016	2017	2018
Мука пшеничная высшего сорта	106,0	107,2	93,3	98,0	98,1
Мука пшеничная первого сорта	105,9	108,3	89,3	96,2	99,6
Крупа манная	114,4	102,5	98,3	99,3	97,6
Хлеб из пшеничной муки 1 сорта	103,9	105,7	95,1	98,4	99,8
Лепешка	106,2	108,0	98,8	98,6	100,2
Макаронные изделия	102,7	108,9	98,9	98,1	100,6
Вермишель, лапша	106,5	104,8	99,3	100,1	100,5
Говядина	111,8	101,8	87,4	104,5	104,8
Свинина	105,2	100,2	94,5	102,5	100,0
Баранина	110,9	99,1	88,3	104,5	101,9
Куры	105,9	108,5	92,9	100,4	101,1
Колбаса вареная	104,4	112,7	103,0	99,5	104,8
Колбаса полукопченая	104,3	107,6	102,2	104,6	101,3
Сосиски, сардельки	113,7	106,8	105,9	98,3	101,8
Рыба свежая и охлажденная	88,9	98,0	99,4	96,4	97,0
Сельдь соленая	105,8	106,6	106,6	98,3	96,2
Молоко цельное разливное	110,6	100,3	95,9	102,5	100,5
Кефир, айран	104,7	105,3	97,6	99,3	100,9
Сметана	109,9	101,9	98,9	98,9	100,8
Сливки	122,6	107,6	98,9	100,8	103,0
Творог жирный	127,1	103,4	96,1	96,5	101,1
Сыры сычужные твердые	107,1	108,7	97,7	101,1	101,2
Яйца куриные	105,9	97,9	96,8	102,3	98,7
Масло сливочное	107,1	102,3	101,3	101,5	99,2
Хлопковое масло	98,8	102,2	102,7	95,2	99,2
Подсолнечное масло	91,2	104,1	105,2	92,9	97,1
Яблоки	136,5	113,9	79,3	105,8	103,4
Абрикосы	133,3	121,7	76,4	97,0	95,0
Виноград свежий	112,2	92,2	87,0	105,3	81,3
Лимоны	130,8	96,5	92,4	90,4	100,7
Курага	97,6	121,9	121,5	84,3	99,6
Орехи грецкие	115,3	116,1	122,0	90,6	99,2
Капуста свежая	82,9	102,0	81,1	141,0	85,2
Лук репчатый	124,5	97,8	59,3	158,2	80,5
Свекла	90,1	100,5	72,2	137,3	104,5
Морковь	125,8	91,8	81,5	132,1	91,2
Огурцы свежие	95,1	98,9	96,9	101,1	94,3
Помидоры свежие	97,1	109,1	108,2	85,9	92,9
Томатная паста	111,8	111,8	104,6	103,5	102,8
Горошек зеленый консервированный	111,4	111,4	101,8	96,7	98,2
Картофель	128,0	73,7	84,5	169,7	76,0
Сахар-песок	107,6	101,4	104,8	95,9	89,0
Шоколад в плитках	103,9	104,3	103,0	97,9	100,4
Карамель завернутая с начинками	106,7	109,4	98,7	99,9	101,1
Мороженое сливочное	111,1	110,3	104,3	103,2	99,8
Соль	104,4	103,8	105,6	95,7	99,8
Кофе натуральный растворимый	114,4	107,3	99,3	99,1	102,7
Чай черный байховый	115,5	120,0	108,1	100,6	100,4
Вода минеральная	102,1	118,2	99,8	102,6	102,1
Водка крепостью 40 градусов	108,2	105,7	104,0	97,4	102,2
Коньяк отечественный	114,6	112,8	103,8	100,4	102,7
Красное вино	102,2	101,1	105,7	104,0	103,2
Вино игристое отечественное	109,9	106,6	106,7	102,3	103,3
Пиво в бутылках	113,1	109,0	102,2	100,6	102,3
Сигареты с фильтром	108,3	126,1	127,0	112,4	118,8

**Таблица 3.3: Индексы потребительских цен на отдельные виды
непродовольственных товаров**
(в процентах к предыдущему году)

	2014	2015	2016	2017	2018
Ткань хлопчатобумажная для платья	101,1	103,4	108,7	105,4	108,5
Костюм-двойка мужской	119,4	105,6	109,0	102,6	104,0
Брюки мужские	104,6	102,5	107,6	101,3	103,9
Рубашка мужская с длинным рукавом	108,6	104,6	114,8	109,6	105,2
Свитер, джемпер, пуловер мужской полушерстяной	127,7	106,3	108,3	102,1	102,5
Костюм спортивный мужской	109,3	108,9	105,1	104,7	103,9
Носки из хлопчатобумажной пряжи	106,0	105,7	112,0	103,9	104,4
Пальто женское зимнее	104,4	111,6	111,6	101,9	101,2
Юбка женская из полушерстяных тканей	105,4	99,2	106,6	105,3	101,0
Блузка женская	110,0	104,9	106,8	100,7	98,8
Свитер, джемпер, пуловер женский	103,2	101,2	105,6	106,6	105,5
Колготки женские	125,8	108,5	98,7	98,5	103,0
Куртка зимняя для детей с верхом из смесовых тканей	111,5	120,7	118,7	101,3	108,8
Брюки для детей	105,7	120,9	109,3	103,9	102,7
Костюм спортивный для детей школьного возраста	110,5	115,4	104,5	106,7	102,3
Колготки детские	113,9	106,3	111,1	102,2	107,2
Джемпер, свитер, пуловер для детей полушерстяной	107,6	113,2	114,2	109,2	106,3
Платье для девочек дошкольного возраста летнее	105,7	109,3	110,2	101,9	100,3
Ползунки из хлопчатобумажного трикотажного полотна	104,4	104,0	106,6	105,8	106,0
Туфли мужские с верхом из натуральной кожи	99,8	103,4	110,8	106,3	104,4
Туфли женские модельные с верхом из натуральной кожи	98,9	103,6	108,9	106,8	101,4
Туфли детские летние, сандалеты	123,0	109,0	112,5	108,0	102,2
Ботинки, полуботинки для детей дошкольного возраста	117,9	124,0	108,6	110,4	101,9
Кирпич	103,2	92,6	88,3	96,2	99,9
Цемент	106,1	102,2	82,2	95,7	102,0
Холодная вода	103,5	111,9	106,3	98,9	104,9
Электроэнергия, основной тариф	100,0	104,2	105,6	100,0	100,0
Природный газ	104,1	94,8	101,2	95,7	101,3
Уголь	103,8	103,3	101,6	95,3	104,5
Отопление центральное и уголь, газ	105,3	126,3	118,4	100,0	100,0
Набор мягкой мебели	103,1	105,9	106,1	103,0	101,1
Ковер шерстяной, полушерстяной	105,6	105,3	104,5	94,8	96,6
Холодильник двухкамерный	117,5	108,2	105,5	98,7	99,5
Машина стиральная автоматическая	106,9	108,5	108,8	96,4	98,2
Пылесос	101,8	109,1	117,5	90,4	91,2
Тарелка	109,4	110,3	110,7	109,7	101,8
Электрическая лампочка	104,3	103,5	96,7	88,7	90,0
Мыло хозяйственное	94,7	100,4	98,9	98,4	102,4
Порошок стиральный	101,5	101,7	96,5	99,3	99,2
Поливитамины без минералов	106,7	102,3	105,5	112,4	107,2
Парацетамол	98,2	97,3	101,6	105,6	103,7
Метамизол натрий (Анальгин)	94,6	107,5	133,0	111,0	100,0
Велосипед дорожный для взрослых	104,1	113,4	111,9	105,1	100,4
Бензин автомобильной марки А-92	111,5	94,0	89,1	110,0	110,0
Дизельное топливо	106,2	88,4	87,1	113,4	118,4
Телевизор цветного изображения	105,5	118,1	109,5	105,7	94,4
Футбольный мяч	105,6	108,3	111,5	108,8	105,2
Книга	106,5	107,7	101,6	108,4	113,4
Еженедельная газета в розницу	107,5	107,3	110,7	107,7	100,0
Тетрадь школьная из 12 листов	99,6	100,7	98,4	100,5	98,5
Авторучка шариковая	101,7	102,1	112,9	106,7	103,1
Шампунь	102,5	111,9	100,0	94,7	99,7
Мыло туалетное	102,5	106,6	101,6	100,7	100,8
Кольцо обручальное золотое	99,1	102,9	107,2	103,6	107,5

Таблица 3.4: Индексы потребительских цен и тарифов на отдельные виды услуг

(в процентах к предыдущему году)

	2014	2015	2016	2017	2018
Пошив мужского костюма	109,7	105,8	107,8	104,5	102,9
Пошив женского платья	119,6	113,0	105,0	109,8	109,3
Химчистка мужского костюма	107,4	108,5	107,1	99,6	102,4
Постановка набоек	110,8	112,9	117,3	110,9	99,0
Коммунальные услуги, содержание и ремонт мест общего пользования жилого дома	106,1	116,3	111,6	100,1	100,0
Малярные работы (без стоимости материалов)	112,6	106,7	120,3	122,0	107,8
Облицовка кафельной плиткой внутренних стен	105,0	115,0	116,5	105,1	102,9
Ремонт холодильников всех марок	113,4	110,4	102,2	101,1	101,3
Первичный прием к врачу - терапевту	113,1	102,3	127,4	106,6	100,0
Лечение кариеса	105,0	118,1	137,1	111,7	102,3
Проезд в поезде местного и пригородного сообщений	100,0	100,3	100,2	100,0	100,0
Проезд в купейном вагоне поезда дальнего следования	123,7	99,6	120,0	80,3	101,1
Городской пассажирский транспорт	-	-	-	-	-
Проезд в городском муниципальном автобусе	107,2	103,6	98,0	99,4	99,9
Проезд в маршрутном такси	107,0	104,4	100,2	100,2	100,4
Проезд в такси	109,5	106,9	96,8	102,1	105,4
Поездка на междугороднем автобусе внутри республики на расстояние 35 км	101,2	98,9	102,3	97,8	102,9
Поездка на междугороднем автобусе внутри республики на расстояние 100 км	98,2	104,3	102,2	98,0	102,2
Полет в салоне экономического класса самолета внутренними рейсами	87,4	98,4	100,4	100,6	111,1
Полет в салоне экономического класса самолета международными рейсами в ближнее зарубежье	92,5	91,6	100,4	102,7	115,4
Доставка письма внутри республики	100,0	130,0	107,7	100,0	100,0
Абонентская плата за пользование телефоном	100,0	100,6	100,3	100,0	100,0
Междугородние разговоры через автоматический набор в пределах республики	100,9	101,8	84,4	44,4	100,0
Ремонт теле-, радиоаппаратуры	143,1	103,0	100,9	102,2	101,1
Кинотеатр	103,2	104,9	101,8	100,6	108,7
Театр	124,3	117,3	100,2	109,9	105,9
Изготовление фотографий для документов	102,9	101,8	102,9	100,7	100,9
Посещение детской дошкольной организации муниципального подчинения	101,8	103,9	101,6	99,8	100,2
Обучение в средних специальных учебных заведениях	111,3	111,2	109,7	106,9	104,5
Обучение в высших учебных заведениях	104,0	106,1	108,3	106,6	105,1
Обед в ресторане заказной в дневное время	103,6	108,6	97,7	100,4	101,0
Чай в чайхане	103,5	129,4	115,5	118,5	116,3
Обед в столовой, закусочной	91,3	108,3	108,3	107,9	103,2
Проживание в гостинице	111,1	106,0	102,2	88,2	95,7
Санаторий, дом отдыха	100,7	120,1	92,5	98,4	104,0
Туристическая поездка	114,1	111,0	90,0	87,0	108,8
Стрижка модельная в женском зале	109,4	133,1	102,6	105,3	105,1
Стрижка в мужском зале	110,3	105,5	102,3	102,6	106,1
Помывка в бане в общем зале	108,2	107,9	104,8	101,1	103,8
Удостоверение договоров дарения в нотариальной конторе	101,4	99,7	98,5	99,9	98,8
Рытье могилы ручным способом	98,8	112,6	139,3	107,1	100,0

**Таблица 3.5: Индексы потребительских цен на товары и услуги
по Баткенской области**
(в процентах к предыдущему году)

	2014	2015	2016	2017	2018
Все товары и услуги	108,4	106,3	100,2	104,1	100,2
Пищевые продукты и безалкогольные напитки	109,7	102,7	92,5	103,5	95,7
Хлебобулочные изделия и крупы	105,1	106,4	92,2	95,5	97,0
Мясо	114,5	104,4	86,7	105,1	103,2
Рыба	101,3	102,8	127,6	96,4	95,9
Молочные изделия, сыр и яйца	103,6	102,4	93,4	106,2	99,1
Масла и жиры	100,2	99,9	102,2	92,7	95,2
Фрукты и овощи	121,7	92,0	85,5	138,8	83,1
Сахар, джем, мед, шоколад и конфеты	109,0	99,5	106,3	97,2	92,4
Другие продукты питания	97,9	96,7	104,5	96,8	100,3
Безалкогольные напитки	121,7	117,8	106,0	98,5	101,7
Алкогoльные напитки, табачные изделия	106,2	111,7	106,3	102,3	105,3
Алкогoльные напитки	103,2	107,1	99,1	96,7	100,0
Табачные изделия	119,0	127,7	127,6	117,8	121,6
Одежда и обувь	113,0	111,3	112,0	104,7	100,6
Одежда	113,1	109,5	111,6	104,8	99,1
Обувь, включая ремонт	112,9	115,6	112,9	104,6	103,8
Жилищные услуги, вода, электроэнергия, газ и другие виды топлива	102,6	111,0	99,4	102,4	101,8
Арендная плата за жилье	100,0	100,0	100,0	100,0	100,0
Материалы для содержания и ремонта жилых помещений	112,3	96,9	90,1	96,3	97,2
Услуги по текущему содержанию и ремонту жилых помещений	113,9	98,5	109,9	92,5	101,1
Водоснабжение	113,2	103,9	100,0	100,0	108,7
Электричество, газ и прочие виды топлива	100,1	113,5	99,8	103,6	101,2
Предметы домашнего обихода, бытовая техника	105,4	105,1	104,5	100,9	100,7
Мебель и напольные покрытия	108,1	107,4	110,8	101,8	101,6
Бытовые текстильные изделия	111,3	112,1	116,1	101,6	105,7
Бытовые приборы	99,9	100,4	105,4	101,2	99,2
Столовые приборы и домашняя утварь	119,9	114,3	101,6	100,7	97,8
Мелкие инструменты и разного рода приспособления	105,0	97,7	91,8	93,0	99,8
Бытовые товары кратковременного пользования	92,8	96,9	94,4	100,7	99,6
Здравоохранение	97,3	103,3	143,4	105,7	104,7
Медикаменты, лечебное оборудование	94,2	107,3	103,3	109,8	98,9
Амбулаторные услуги	100,0	100,0	172,1	104,1	107,8
Транспорт	107,9	112,6	104,2	104,1	102,4
Покупка автотранспорта	106,0	106,0	116,9	108,9	106,4
Эксплуатация личных транспортных средств	104,4	97,2	93,7	104,9	109,4
Транспортные услуги	109,5	119,3	103,4	102,5	99,5
Связь	101,3	100,9	106,0	123,5	115,3
Почтовые услуги	100,0	115,0	115,7	102,0	99,7
Услуги телефонной и факсимильной связи	101,3	100,8	105,9	123,9	115,5
Организация отдыха и культурных мероприятий	98,4	103,8	110,5	99,5	99,4
Аудиовизуальное оборудование и фотоаппаратура	95,8	104,4	120,5	99,6	97,8
Другие товары и оборудование для отдыха	105,9	111,9	115,2	101,5	103,5
Услуги по организации культурных мероприятий	92,9	98,0	103,9	99,7	101,8
Газеты, книги и канцелярские товары	98,8	101,6	101,6	98,3	98,2
Образование	97,1	115,6	117,2	102,8	107,2
Рестораны и гостиницы	121,3	106,5	105,0	101,0	101,6
Общественное питание	121,7	106,7	105,1	101,0	101,6
Гостиничное обслуживание	104,1	100,0	100,0	100,0	101,8
Разные товары и услуги	108,3	106,9	103,3	110,5	110,0
Личное обслуживание	109,1	107,5	103,4	111,3	110,6
Другие предметы личного обихода	102,7	101,8	104,8	104,8	105,7
Прочие услуги, не отнесенные к другим категориям	100,0	100,0	100,0	100,0	100,0

**Таблица 3.6: Индексы потребительских цен на товары и услуги
по Джалал-Абадской области**
(в процентах к предыдущему году)

	2014	2015	2016	2017	2018
Все товары и услуги	111,2	104,9	100,9	104,5	101,3
Пищевые продукты и безалкогольные напитки	113,6	102,3	93,4	104,0	98,4
Хлебобулочные изделия и крупы	110,1	106,7	90,1	96,3	99,8
Мясо	115,4	97,2	88,6	105,6	105,7
Рыба	103,5	121,5	112,6	98,8	98,5
Молочные изделия, сыр и яйца	110,5	103,2	96,1	102,5	101,5
Масла и жиры	100,1	102,9	103,2	98,9	96,9
Фрукты и овощи	131,3	94,2	93,8	130,5	86,6
Сахар, джем, мед, шоколад и конфеты	104,7	99,1	102,4	99,7	94,2
Другие продукты питания	115,9	109,9	115,0	101,8	101,1
Безалкогольные напитки	117,6	116,4	108,5	100,3	99,3
Алкогoльные напитки, табачные изделия	109,9	110,0	110,2	102,6	108,3
Алкогoльные напитки	106,0	104,6	106,9	99,5	102,9
Табачные изделия	125,1	129,3	119,8	112,2	125,4
Одежда и обувь	111,9	106,6	114,8	106,4	101,4
Одежда	110,3	104,5	111,9	105,9	100,3
Обувь, включая ремонт	115,2	111,6	121,1	107,7	103,6
Жилищные услуги, вода, электроэнергия, газ и другие виды топлива	106,4	108,1	99,7	104,8	103,6
Арендная плата за жилье	100,0	100,0	100,0	100,0	100,0
Материалы для содержания и ремонта жилых помещений	107,5	99,6	99,0	99,6	100,3
Услуги по текущему содержанию и ремонту жилых помещений	100,0	120,0	132,5	119,4	104,6
Водоснабжение	108,2	138,8	107,2	98,2	109,8
Электричество, газ и прочие виды топлива	106,6	107,7	98,1	105,1	103,2
Предметы домашнего обихода, бытовая техника	102,5	108,4	110,1	104,5	99,2
Мебель и напольные покрытия	102,0	104,1	107,7	99,3	101,9
Бытовые текстильные изделия	109,1	114,9	124,4	109,1	99,1
Бытовые приборы	107,5	111,4	121,0	102,1	98,1
Столовые приборы и домашняя утварь	100,5	118,3	118,3	113,2	98,4
Мелкие инструменты и разного рода приспособления	102,9	101,0	99,5	101,4	101,3
Бытовые товары кратковременного пользования	97,4	102,6	95,3	103,0	97,8
Здравоохранение	102,6	100,7	117,0	109,1	101,6
Медикаменты, лечебное оборудование	96,7	101,3	119,6	104,3	100,8
Амбулаторные услуги	105,7	100,5	114,2	112,3	102,2
Транспорт	113,8	107,3	101,6	100,6	102,6
Покупка автотранспорта	106,9	125,3	113,1	104,0	102,4
Эксплуатация личных транспортных средств	109,1	95,0	94,4	106,7	110,5
Транспортные услуги	117,9	107,4	100,8	98,1	99,9
Связь	100,4	99,7	106,0	123,5	115,3
Почтовые услуги	100,0	115,0	115,7	102,0	99,7
Услуги телефонной и факсимильной связи	100,4	99,6	105,9	123,9	115,5
Организация отдыха и культурных мероприятий	111,0	105,1	106,8	102,9	100,4
Аудиовизуальное оборудование и фотоаппаратура	106,8	101,3	100,8	100,0	98,0
Другие товары и оборудование для отдыха	117,0	117,7	126,5	111,5	102,3
Услуги по организации культурных мероприятий	100,0	85,6	92,3	100,0	100,6
Газеты, книги и канцелярские товары	114,5	108,3	105,6	101,4	101,4
Образование	112,1	106,0	109,1	108,3	102,7
Рестораны и гостиницы	108,3	109,5	103,8	96,3	100,0
Общественное питание	108,4	109,3	103,7	96,1	99,9
Гостиничное обслуживание	101,6	117,3	104,1	101,3	104,2
Разные товары и услуги	104,9	112,1	106,2	100,5	100,6
Личное обслуживание	104,5	112,0	105,0	99,4	99,9
Другие предметы личного обихода	110,3	111,4	107,8	104,2	109,4
Прочие услуги, не отнесенные к другим категориям	99,8	117,9	132,5	117,5	99,9

**Таблица 3.7: Индексы потребительских цен на товары и услуги
по Исык-Кульской области**
(в процентах к предыдущему году)

	2014	2015	2016	2017	2018
Все товары и услуги	110,3	107,1	101,2	104,5	102,3
Пищевые продукты и безалкогольные напитки	110,6	102,7	94,0	103,1	97,9
Хлебобулочные изделия и крупы	104,9	107,5	97,3	93,3	99,6
Мясо	114,0	100,0	88,5	108,6	104,0
Рыба	104,7	98,2	101,6	107,0	102,2
Молочные изделия, сыр и яйца	111,7	104,2	94,1	105,5	103,1
Масла и жиры	98,0	97,6	104,5	96,1	97,4
Фрукты и овощи	129,3	93,9	81,1	133,5	85,8
Сахар, джем, мед, шоколад и конфеты	110,4	103,9	101,6	95,8	92,1
Другие продукты питания	108,2	108,7	106,0	100,8	99,5
Безалкогольные напитки	114,2	119,7	107,5	107,5	100,5
Алкогoльные напитки, табачные изделия	107,6	115,1	113,1	104,7	108,9
Алкогoльные напитки	107,5	116,9	104,7	99,8	101,7
Табачные изделия	108,0	107,5	143,4	116,7	128,6
Одежда и обувь	112,6	112,7	110,1	107,2	107,0
Одежда	113,2	112,9	109,6	106,7	108,1
Обувь, включая ремонт	111,2	112,1	111,4	108,3	104,9
Жилищные услуги, вода, электроэнергия, газ и другие виды топлива	105,7	112,2	105,5	102,6	102,8
Арендная плата за жилье	100,0	100,0	100,0	100,0	100,0
Материалы для содержания и ремонта жилых помещений	107,7	103,7	93,0	105,5	105,2
Услуги по текущему содержанию и ремонту жилых помещений	153,2	115,8	117,2	114,7	114,0
Водоснабжение	109,7	100,0	100,0	100,0	118,8
Электричество, газ и прочие виды топлива	101,9	113,8	106,5	102,1	100,8
Предметы домашнего обихода, бытовая техника	107,3	108,1	108,8	104,1	102,0
Мебель и напольные покрытия	110,5	112,0	110,8	109,7	103,7
Бытовые текстильные изделия	115,0	115,5	108,0	107,9	107,3
Бытовые приборы	104,8	105,2	111,2	101,9	97,5
Столовые приборы и домашняя утварь	103,8	107,5	106,6	100,7	101,9
Мелкие инструменты и разного рода приспособления	104,4	107,6	110,4	101,4	104,0
Бытовые товары кратковременного пользования	101,8	102,1	106,9	100,6	100,2
Здравоохранение	122,9	116,5	115,4	107,2	107,3
Медикаменты, лечебное оборудование	105,0	107,5	107,1	103,4	106,1
Амбулаторные услуги	139,1	122,6	120,3	109,5	108,0
Транспорт	111,6	112,2	101,4	103,0	103,5
Покупка автотранспорта	105,3	107,8	101,5	100,0	105,4
Эксплуатация личных транспортных средств	113,1	98,0	93,3	109,8	110,0
Транспортные услуги	113,9	118,1	103,1	102,2	100,8
Связь	100,4	99,7	106,0	123,5	115,3
Почтовые услуги	100,0	115,0	115,7	102,0	99,7
Услуги телефонной и факсимильной связи	100,4	99,6	105,9	123,9	115,5
Организация отдыха и культурных мероприятий	116,1	108,4	106,7	101,5	104,3
Аудиовизуальное оборудование и фотоаппаратура	111,0	112,4	109,5	102,4	104,5
Другие товары и оборудование для отдыха	120,9	114,0	115,6	102,7	104,7
Услуги по организации культурных мероприятий	167,8	108,3	99,8	95,8	97,8
Газеты, книги и канцелярские товары	105,4	102,2	102,6	101,7	105,8
Образование	132,4	111,4	108,6	108,0	103,7
Рестораны и гостиницы	109,3	109,8	95,7	103,5	109,3
Общественное питание	109,3	109,9	95,4	103,6	109,2
Гостиничное обслуживание	110,3	105,1	105,2	98,5	111,7
Разные товары и услуги	105,8	105,9	106,1	101,2	101,0
Личное обслуживание	106,1	105,6	106,0	101,0	100,7
Другие предметы личного обихода	104,7	106,2	105,7	105,0	106,1
Прочие услуги, не отнесенные к другим категориям	100,0	119,1	112,0	100,0	100,0

**Таблица 3.8: Индексы потребительских цен на товары и услуги
по Нарынской области**
(в процентах к предыдущему году)

	2014	2015	2016	2017	2018
Все товары и услуги	106,5	108,9	102,0	104,6	103,2
Пищевые продукты и безалкогольные напитки	106,6	107,0	93,8	101,1	98,9
Хлебобулочные изделия и крупы	107,0	110,4	93,4	93,2	100,0
Мясо	106,7	106,1	89,9	104,5	102,7
Рыба	102,5	110,2	109,4	102,8	107,3
Молочные изделия, сыр и яйца	102,8	103,8	101,7	99,2	100,9
Масла и жиры	99,4	101,9	101,8	94,0	99,7
Фрукты и овощи	111,0	100,4	85,0	126,6	90,7
Сахар, джем, мед, шоколад и конфеты	105,1	105,1	101,8	96,3	94,7
Другие продукты питания	107,4	103,0	108,7	97,2	99,5
Безалкогольные напитки	110,2	117,8	109,9	102,6	103,1
Алкогольные напитки, табачные изделия	109,3	110,3	115,7	112,6	112,7
Алкогольные напитки	107,5	106,4	110,3	112,8	108,4
Табачные изделия	115,8	124,6	132,4	112,6	127,4
Одежда и обувь	105,5	107,9	117,1	110,8	104,8
Одежда	105,2	107,6	112,7	106,4	104,9
Обувь, включая ремонт	106,4	108,5	127,0	119,6	104,7
Жилищные услуги, вода, электроэнергия, газ и другие виды топлива	99,4	117,1	101,2	98,8	104,5
Арендная плата за жилье	100,0	100,0	100,0	100,0	100,0
Материалы для содержания и ремонта жилых помещений	104,4	102,4	93,9	99,5	105,7
Услуги по текущему содержанию и ремонту жилых помещений	101,1	108,3	123,1	100,0	113,9
Водоснабжение	100,0	122,6	106,1	100,0	113,3
Электроэнергия, газ и прочие виды топлива	98,7	118,9	101,1	98,6	103,3
Предметы домашнего обихода, бытовая техника	101,9	103,9	110,5	105,8	101,5
Мебель и напольные покрытия	102,2	103,7	111,5	105,5	103,5
Бытовые текстильные изделия	107,4	107,1	127,4	112,5	102,2
Бытовые приборы	98,3	102,9	105,2	103,8	102,1
Столовые приборы и домашняя утварь	102,2	105,3	114,7	115,4	103,4
Мелкие инструменты и разного рода приспособления	96,3	110,9	111,5	93,4	98,9
Бытовые товары кратковременного пользования	101,5	101,5	101,4	100,4	98,9
Здравоохранение	99,1	100,2	188,1	105,1	99,1
Медикаменты, лечебное оборудование	96,4	99,7	110,9	113,2	99,6
Амбулаторные услуги	101,2	100,6	243,2	102,5	100,0
Транспорт	117,8	113,7	97,3	101,3	104,3
Покупка автотранспорта	108,2	116,3	112,7	111,7	101,9
Эксплуатация личных транспортных средств	111,1	94,8	93,2	103,1	111,6
Транспортные услуги	123,7	119,7	95,1	97,5	101,5
Связь	100,4	99,7	106,0	123,5	115,3
Почтовые услуги	100,0	115,0	115,7	102,0	99,7
Услуги телефонной и факсимильной связи	100,4	99,6	105,9	123,9	115,5
Организация отдыха и культурных мероприятий	109,0	110,8	107,7	101,9	104,1
Аудиовизуальное оборудование и фотоаппаратура	102,8	122,1	108,9	99,3	97,1
Другие товары и оборудование для отдыха	108,9	110,6	123,6	107,5	120,7
Услуги по организации культурных мероприятий	119,0	104,9	101,9	105,7	114,2
Газеты, книги и канцелярские товары	112,2	103,4	102,0	100,6	100,0
Образование	104,6	104,4	105,2	106,2	105,1
Рестораны и гостиницы	113,1	129,8	98,0	106,2	103,8
Общественное питание	113,3	130,3	97,8	106,4	103,9
Гостиничное обслуживание	100,0	103,0	108,6	100,0	100,0
Разные товары и услуги	103,2	105,8	102,8	107,3	106,2
Личное обслуживание	102,6	106,0	102,4	107,8	105,5
Другие предметы личного обихода	111,0	107,0	110,3	104,0	119,7
Прочие услуги, не отнесенные к другим категориям	100,0	90,3	96,4	100,0	100,0

**Таблица 3.9: Индексы потребительских цен на товары и услуги
по Ошской области**
(в процентах к предыдущему году)

	2014	2015	2016	2017	2018
Все товары и услуги	109,4	106,3	100,4	107,0	107,2
Пищевые продукты и безалкогольные напитки	112,4	103,2	93,6	105,3	101,3
Хлебобулочные изделия и крупы	110,6	108,9	96,8	100,7	103,5
Мясо	116,4	102,9	84,9	105,1	106,1
Рыба	104,3	108,1	98,6	95,8	100,6
Молочные изделия, сыр и яйца	116,2	99,6	98,6	102,2	110,0
Масла и жиры	99,4	104,6	100,9	97,7	99,0
Фрукты и овощи	119,5	88,9	86,1	133,4	88,4
Сахар, джем, мед, шоколад и конфеты	105,1	104,1	103,2	98,6	98,7
Другие продукты питания	108,4	103,1	96,9	98,5	112,2
Безалкогольные напитки	120,2	115,4	104,9	103,7	105,8
Алкогoльные напитки, табачные изделия	107,1	111,1	105,4	107,9	116,4
Алкогoльные напитки	106,4	107,3	100,4	99,0	102,3
Табачные изделия	109,7	125,3	121,4	134,6	151,6
Одежда и обувь	109,9	110,2	112,8	115,4	125,5
Одежда	110,4	109,6	111,7	116,0	128,1
Обувь, включая ремонт	108,7	111,6	115,3	114,2	119,8
Жилищные услуги, вода, электроэнергия, газ и другие виды топлива	103,1	117,2	103,5	103,1	106,1
Арендная плата за жилье	100,0	100,0	100,0	100,0	100,0
Материалы для содержания и ремонта жилых помещений	108,7	101,3	98,6	100,2	104,1
Услуги по текущему содержанию и ремонту жилых помещений	104,3	109,4	101,4	99,8	94,4
Водоснабжение	105,7	105,4	100,0	100,0	102,9
Электричество, газ и прочие виды топлива	102,3	119,6	104,0	103,6	106,8
Предметы домашнего обихода, бытовая техника	105,0	105,8	110,7	109,1	106,5
Мебель и напольные покрытия	104,1	107,8	112,6	106,2	107,8
Бытовые текстильные изделия	108,6	106,7	116,9	117,0	108,5
Бытовые приборы	105,4	104,1	106,1	104,6	102,3
Столовые приборы и домашняя утварь	108,3	109,5	115,1	116,0	114,6
Мелкие инструменты и разного рода приспособления	105,6	104,2	105,7	100,8	103,1
Бытовые товары кратковременного пользования	101,5	103,3	107,4	106,8	104,1
Здравоохранение	122,5	102,8	101,8	104,5	103,8
Медикаменты, лечебное оборудование	104,5	102,4	104,4	107,0	105,6
Амбулаторные услуги	136,6	103,1	100,0	102,3	102,4
Транспорт	106,9	100,0	100,1	100,7	104,0
Покупка автотранспорта	101,7	102,7	104,4	103,9	105,7
Эксплуатация личных транспортных средств	107,4	94,4	93,2	106,2	111,0
Транспортные услуги	108,8	101,6	100,6	98,5	101,5
Связь	100,4	99,7	106,0	123,5	115,3
Почтовые услуги	100,0	115,0	115,7	102,0	99,7
Услуги телефонной и факсимильной связи	100,4	99,6	105,9	123,9	115,5
Организация отдыха и культурных мероприятий	104,2	106,3	109,6	105,8	106,2
Аудиовизуальное оборудование и фотоаппаратура	100,4	104,1	104,5	102,9	105,0
Другие товары и оборудование для отдыха	116,7	110,1	110,3	117,7	120,3
Услуги по организации культурных мероприятий	90,1	97,4	98,1	100,1	99,8
Газеты, книги и канцелярские товары	105,4	108,9	116,6	105,3	103,3
Образование	105,1	106,3	105,7	106,1	104,5
Рестораны и гостиницы	104,4	112,6	102,5	105,5	105,4
Общественное питание	104,4	113,0	102,6	105,6	105,5
Гостиничное обслуживание	103,8	95,7	99,6	100,5	100,0
Разные товары и услуги	111,0	107,9	103,7	104,7	104,2
Личное обслуживание	113,2	108,8	102,2	103,9	104,2
Другие предметы личного обихода	96,5	100,3	105,8	105,9	106,4
Прочие услуги, не отнесенные к другим категориям	87,7	97,2	136,0	118,9	99,2

**Таблица 3.10: Индексы потребительских цен на товары и услуги
по Таласской области**
(в процентах к предыдущему году)

	2014	2015	2016	2017	2018
Все товары и услуги	110,9	107,3	96,9	104,1	101,6
Пищевые продукты и безалкогольные напитки	109,9	104,7	89,2	103,6	97,7
Хлебобулочные изделия и крупы	106,6	113,3	86,0	94,3	99,4
Мясо	113,5	99,6	88,0	104,8	102,9
Рыба	107,0	100,8	97,0	101,9	104,5
Молочные изделия, сыр и яйца	110,2	102,3	98,4	108,2	100,4
Масла и жиры	99,8	101,3	100,6	100,1	98,4
Фрукты и овощи	123,1	93,8	78,9	131,7	85,9
Сахар, джем, мед, шоколад и конфеты	107,0	100,5	100,6	101,2	95,5
Другие продукты питания	106,3	107,3	101,7	100,9	101,0
Безалкогольные напитки	115,5	116,8	108,9	101,8	100,0
Алкогoльные напитки, табачные изделия	114,4	107,8	107,3	104,8	111,0
Алкогoльные напитки	113,7	102,4	100,5	101,7	106,5
Табачные изделия	117,4	127,5	126,9	114,2	124,9
Одежда и обувь	121,5	110,7	106,2	101,0	101,8
Одежда	120,4	109,3	106,3	100,9	101,6
Обувь, включая ремонт	123,9	113,6	106,0	101,2	102,1
Жилищные услуги, вода, электроэнергия, газ и другие виды топлива	106,7	118,0	100,3	104,3	105,6
Арендная плата за жилье	117,1	102,9	100,0	100,0	100,0
Материалы для содержания и ремонта жилых помещений	128,6	109,0	91,9	98,3	106,7
Услуги по текущему содержанию и ремонту жилых помещений	141,4	111,7	106,8	108,8	99,6
Водоснабжение	100,0	118,7	101,4	100,0	100,0
Электричество, газ и прочие виды топлива	102,3	118,7	100,7	104,9	105,8
Предметы домашнего обихода, бытовая техника	108,8	104,4	100,4	102,0	100,3
Мебель и напольные покрытия	110,3	107,0	104,3	99,5	99,5
Бытовые текстильные изделия	111,7	104,0	100,7	102,2	100,7
Бытовые приборы	112,4	104,4	100,3	100,8	100,4
Столовые приборы и домашняя утварь	111,7	104,1	103,0	101,6	100,2
Мелкие инструменты и разного рода приспособления	102,8	106,4	109,5	109,0	102,1
Бытовые товары кратковременного пользования	101,7	102,1	94,5	103,8	100,3
Здравоохранение	110,2	109,0	114,8	124,2	101,3
Медикаменты, лечебное оборудование	103,2	111,5	117,6	119,2	103,3
Амбулаторные услуги	114,7	106,7	112,4	129,5	100,0
Транспорт	105,7	105,9	99,2	102,3	102,3
Покупка автотранспорта	104,1	110,2	106,9	101,0	100,0
Эксплуатация личных транспортных средств	98,8	94,5	92,9	110,4	108,6
Транспортные услуги	108,5	109,3	99,3	100,7	100,6
Связь	100,4	99,7	106,0	123,5	115,3
Почтовые услуги	100,0	115,0	115,7	102,0	99,7
Услуги телефонной и факсимильной связи	100,4	99,6	105,9	123,9	115,5
Организация отдыха и культурных мероприятий	118,3	110,5	105,9	103,0	102,3
Аудиовизуальное оборудование и фотоаппаратура	121,7	112,6	105,8	103,1	100,3
Другие товары и оборудование для отдыха	126,5	107,9	104,5	102,1	100,6
Услуги по организации культурных мероприятий	134,0	110,4	103,8	96,0	100,7
Газеты, книги и канцелярские товары	107,3	109,1	107,4	105,3	105,0
Образование	104,8	111,8	104,1	103,1	102,6
Рестораны и гостиницы	101,6	101,8	104,1	102,6	100,9
Общественное питание	101,6	101,5	104,0	102,6	100,9
Гостиничное обслуживание	104,5	114,0	110,0	101,2	100,3
Разные товары и услуги	112,7	111,4	102,1	102,8	101,6
Личное обслуживание	113,9	113,0	102,4	102,8	101,6
Другие предметы личного обихода	105,3	96,9	97,2	103,4	101,9
Прочие услуги, не отнесенные к другим категориям	100,0	100,0	100,0	100,0	100,0

**Таблица 3.11: Индексы потребительских цен на товары и услуги
по Чуйской области**
(в процентах к предыдущему году)

	2014	2015	2016	2017	2018
Все товары и услуги	111,2	108,4	102,8	102,9	101,6
Пищевые продукты и безалкогольные напитки	110,0	103,9	94,2	101,6	98,8
Хлебобулочные изделия и крупы	108,8	108,0	95,0	94,5	101,1
Мясо	108,2	101,9	88,6	105,0	105,3
Рыба	107,9	101,7	104,6	95,2	97,5
Молочные изделия, сыр и яйца	109,8	100,4	97,8	102,0	98,3
Масла и жиры	102,7	100,4	103,7	98,3	99,4
Фрукты и овощи	119,8	94,8	82,6	126,4	86,4
Сахар, джем, мед, шоколад и конфеты	107,8	103,6	103,7	95,2	94,1
Другие продукты питания	102,8	112,8	115,9	104,8	95,2
Безалкогольные напитки	113,6	117,4	115,5	97,3	100,2
Алкогoльные напитки, табачные изделия	114,0	111,6	111,7	107,9	107,7
Алкогoльные напитки	113,1	109,2	108,1	104,0	103,5
Табачные изделия	116,9	120,7	124,0	119,6	120,4
Одежда и обувь	117,2	112,4	114,5	102,7	98,4
Одежда	117,6	112,4	114,7	102,8	98,8
Обувь, включая ремонт	116,1	112,6	114,2	102,5	97,5
Жилищные услуги, вода, электроэнергия, газ и другие виды топлива	106,0	120,8	106,7	97,6	104,4
Арендная плата за жилье	100,0	118,1	106,3	101,4	100,0
Материалы для содержания и ремонта жилых помещений	105,9	102,4	97,8	99,7	103,2
Услуги по текущему содержанию и ремонту жилых помещений	122,2	117,7	158,0	113,3	110,0
Водоснабжение	106,4	109,9	100,0	100,0	100,0
Электричество, газ и прочие виды топлива	105,2	123,1	105,6	96,4	104,5
Предметы домашнего обихода, бытовая техника	114,2	110,5	108,2	101,6	101,0
Мебель и напольные покрытия	115,9	113,6	110,3	103,6	102,9
Бытовые текстильные изделия	119,0	108,7	114,0	101,7	100,4
Бытовые приборы	113,4	110,9	107,4	101,3	103,4
Столовые приборы и домашняя утварь	120,3	118,9	117,9	105,5	100,3
Мелкие инструменты и разного рода приспособления	110,9	106,8	116,7	100,8	95,9
Бытовые товары кратковременного пользования	106,7	104,2	98,0	98,5	100,1
Здравоохранение	109,9	107,9	130,1	108,7	105,2
Медикаменты, лечебное оборудование	104,7	108,5	112,1	106,3	108,1
Амбулаторные услуги	113,8	107,5	142,9	110,3	103,7
Транспорт	108,6	107,7	101,2	102,0	103,4
Покупка автотранспорта	106,0	111,3	116,3	103,9	97,9
Эксплуатация личных транспортных средств	110,9	94,3	92,2	108,4	111,2
Транспортные услуги	109,0	111,3	100,5	99,9	101,5
Связь	100,4	100,1	106,2	123,5	115,3
Почтовые услуги	100,0	115,0	115,7	102,0	99,7
Услуги телефонной и факсимильной связи	100,4	100,0	106,1	123,8	115,5
Организация отдыха и культурных мероприятий	114,5	110,8	109,7	105,4	102,6
Аудиовизуальное оборудование и фотоаппаратура	115,5	111,9	111,5	106,5	104,1
Другие товары и оборудование для отдыха	117,2	110,5	116,0	110,3	103,6
Услуги по организации культурных мероприятий	113,9	110,6	101,9	95,3	108,9
Газеты, книги и канцелярские товары	112,7	109,7	107,7	105,5	99,0
Образование	108,6	109,8	113,0	108,9	108,5
Рестораны и гостиницы	119,6	114,5	115,6	100,0	100,4
Общественное питание	119,8	114,7	115,9	100,2	100,6
Гостиничное обслуживание	105,0	103,8	100,4	94,6	94,7
Разные товары и услуги	114,8	113,5	109,8	102,3	103,0
Личное обслуживание	115,1	112,7	109,5	102,1	103,0
Другие предметы личного обихода	116,6	127,2	119,5	106,5	104,7
Прочие услуги, не отнесенные к другим категориям	102,2	101,9	93,9	99,4	100,0

Таблица 3.12: Индексы потребительских цен на товары и услуги по г. Бишкек

(в процентах к предыдущему году)

	2014	2015	2016	2017	2018
Все товары и услуги	105,5	106,2	99,9	101,8	100,7
Пищевые продукты и безалкогольные напитки	105,6	103,9	93,5	101,9	97,3
Хлебобулочные изделия и крупы	103,5	107,6	92,9	97,9	98,4
Мясо	107,7	102,8	90,6	102,4	104,0
Рыба	93,4	98,9	98,5	97,8	96,8
Молочные изделия, сыр и яйца	110,1	101,0	97,7	99,9	98,8
Масла и жиры	93,4	103,5	103,4	94,5	98,9
Фрукты и овощи	113,8	93,5	82,5	124,7	85,6
Сахар, джем, мед, шоколад и конфеты	106,3	104,4	102,6	97,7	93,4
Другие продукты питания	109,7	111,6	108,1	93,8	98,7
Безалкогольные напитки	108,9	117,9	106,2	100,4	100,1
Алкогoльные напитки, табачные изделия	110,8	110,1	110,2	100,7	105,7
Алкогoльные напитки	110,3	104,5	103,5	96,4	100,9
Табачные изделия	112,5	131,6	130,4	114,1	119,7
Одежда и обувь	107,7	106,0	106,7	102,1	100,3
Одежда	110,7	106,8	106,2	100,5	100,3
Обувь, включая ремонт	101,1	104,2	108,1	105,7	100,2
Жилищные услуги, вода, электроэнергия, газ и другие виды топлива	102,5	117,2	106,5	94,9	101,6
Арендная плата за жилье	110,9	125,4	117,3	100,0	100,0
Материалы для содержания и ремонта жилых помещений	102,6	107,2	89,0	99,5	102,5
Услуги по текущему содержанию и ремонту жилых помещений	100,9	109,8	114,8	111,7	101,9
Водоснабжение	100,0	111,2	109,7	98,4	100,0
Электричество, газ и прочие виды топлива	102,6	118,3	107,4	93,7	101,7
Предметы домашнего обихода, бытовая техника	106,6	105,3	102,3	97,5	97,9
Мебель и напольные покрытия	104,3	104,7	104,2	96,6	98,7
Бытовые текстильные изделия	107,0	101,3	105,9	99,3	100,2
Бытовые приборы	110,7	110,7	105,9	90,8	93,5
Столовые приборы и домашняя утварь	121,1	110,3	106,1	108,7	96,6
Мелкие инструменты и разного рода приспособления	107,9	116,1	101,8	92,7	89,4
Бытовые товары кратковременного пользования	96,9	100,6	95,2	96,4	99,7
Здравоохранение	106,3	107,1	120,6	110,5	102,8
Медикаменты, лечебное оборудование	102,9	108,7	113,5	110,3	100,8
Амбулаторные услуги	108,3	104,7	126,2	110,7	104,4
Транспорт	104,4	100,1	94,8	101,4	105,6
Покупка автотранспорта	104,8	109,5	85,8	92,0	102,4
Эксплуатация личных транспортных средств	117,5	97,1	90,1	107,9	110,5
Транспортные услуги	101,0	98,6	99,0	102,1	104,1
Связь	100,4	99,7	106,0	123,5	115,3
Почтовые услуги	100,0	115,0	115,7	102,0	99,7
Услуги телефонной и факсимильной связи	100,4	99,6	105,9	123,9	115,5
Организация отдыха и культурных мероприятий	106,4	112,4	102,4	104,3	100,4
Аудиовизуальное оборудование и фотоаппаратура	103,8	113,4	106,2	102,9	94,3
Другие товары и оборудование для отдыха	112,8	123,6	103,4	108,7	103,6
Услуги по организации культурных мероприятий	116,7	129,2	101,5	107,0	102,3
Газеты, книги и канцелярские товары	102,9	101,6	98,5	103,5	103,8
Образование	105,4	108,3	105,7	104,0	102,9
Рестораны и гостиницы	89,7	110,5	105,0	111,1	107,2
Общественное питание	89,3	110,2	105,6	111,8	107,3
Гостиничное обслуживание	106,5	120,1	88,1	86,7	102,9
Разные товары и услуги	103,8	110,0	103,1	100,4	102,4
Личное обслуживание	103,7	110,1	101,7	99,8	102,2
Другие предметы личного обихода	106,0	107,0	109,8	107,1	106,5
Прочие услуги, не отнесенные к другим категориям	100,9	108,7	128,7	101,2	99,3

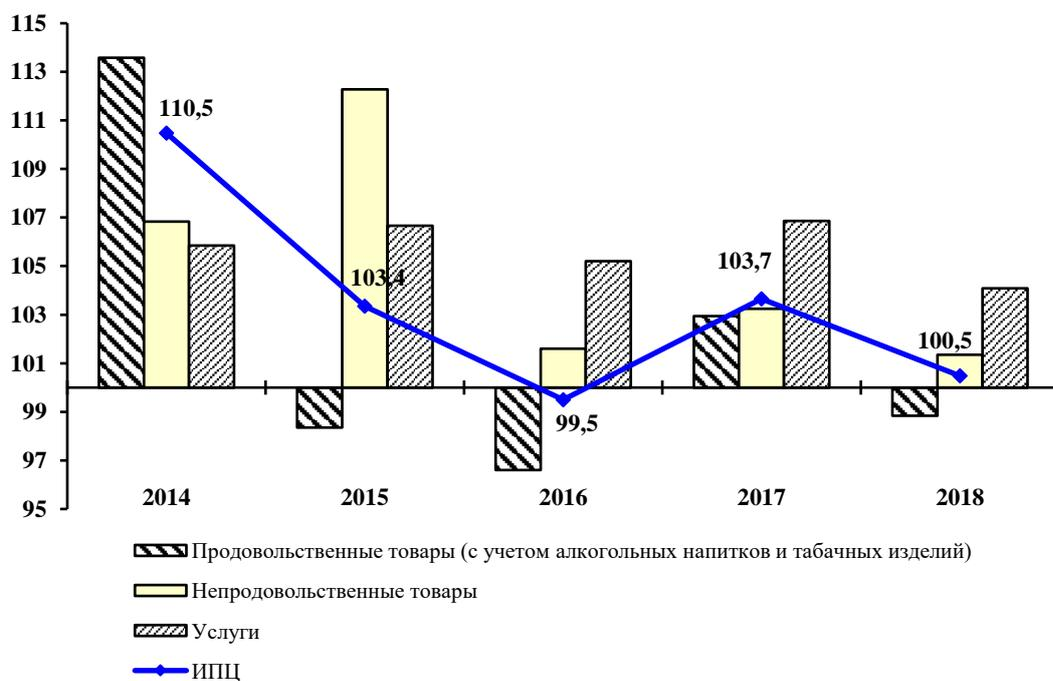
Таблица 3.13: Индексы потребительских цен на товары и услуги по г. Ош

(в процентах к предыдущему году)

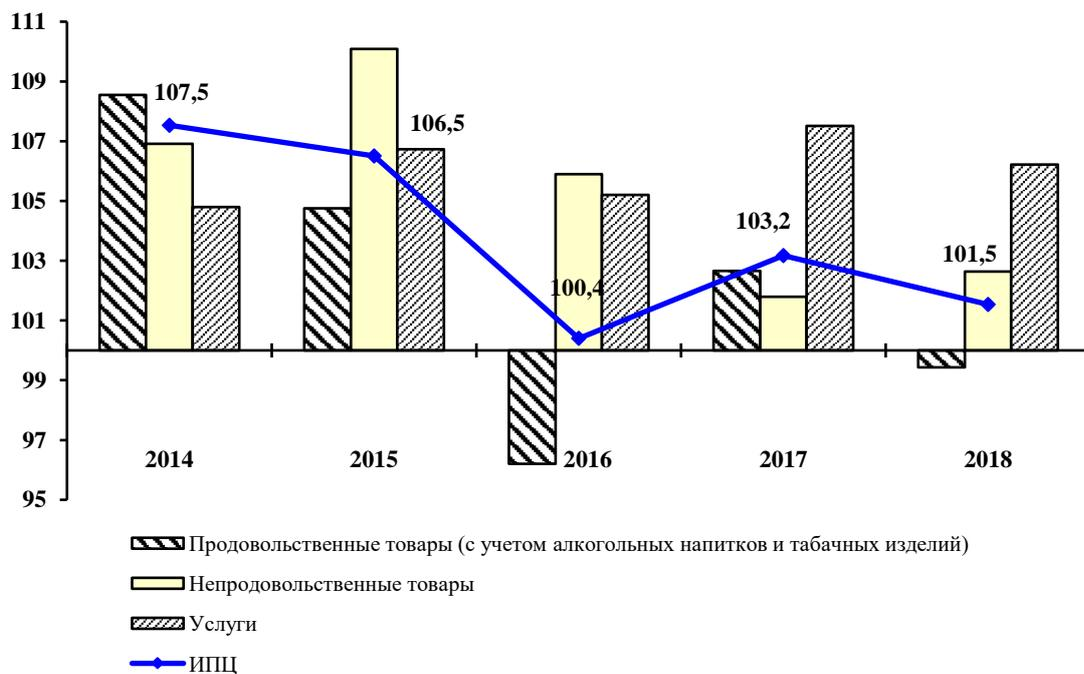
	2014	2015	2016	2017	2018
Все товары и услуги	109,4	106,3	100,4	105,7	102,7
Пищевые продукты и безалкогольные напитки	112,4	103,2	93,6	102,9	98,1
Хлебобулочные изделия и крупы	110,6	108,9	96,8	97,5	98,4
Мясо	116,4	102,9	84,9	106,5	103,7
Рыба	104,3	108,1	98,6	101,3	101,7
Молочные изделия, сыр и яйца	116,2	99,6	98,6	100,2	102,9
Масла и жиры	99,4	104,6	100,9	93,0	97,4
Фрукты и овощи	119,5	88,9	86,1	125,7	87,9
Сахар, джем, мед, шоколад и конфеты	105,1	104,1	103,2	98,8	95,7
Другие продукты питания	108,4	103,1	96,9	103,2	104,1
Безалкогольные напитки	120,2	115,4	104,9	100,6	102,6
Алкогoльные напитки, табачные изделия	107,1	111,1	105,4	111,0	111,8
Алкогoльные напитки	106,4	107,3	100,4	100,8	107,5
Табачные изделия	109,7	125,3	121,4	141,7	124,2
Одежда и обувь	109,9	110,2	112,8	111,4	108,3
Одежда	110,4	109,6	111,7	110,9	108,3
Обувь, включая ремонт	108,7	111,6	115,3	112,6	108,4
Жилищные услуги, вода, электроэнергия, газ и другие виды топлива	103,1	117,2	103,5	105,2	99,7
Арендная плата за жилье	100,0	100,0	100,0	100,0	100,0
Материалы для содержания и ремонта жилых помещений	108,7	101,3	98,6	93,0	99,0
Услуги по текущему содержанию и ремонту жилых помещений	104,3	109,4	101,4	117,0	117,1
Водоснабжение	105,7	105,4	100,0	100,0	118,9
Электричество, газ и прочие виды топлива	102,3	119,6	104,0	106,4	97,7
Предметы домашнего обихода, бытовая техника	105,0	105,8	110,7	107,7	105,7
Мебель и напольные покрытия	104,1	107,8	112,6	106,5	107,3
Бытовые текстильные изделия	108,6	106,7	116,9	114,7	109,0
Бытовые приборы	105,4	104,1	106,1	107,6	106,6
Столовые приборы и домашняя утварь	108,3	109,5	115,1	114,3	107,1
Мелкие инструменты и разного рода приспособления	105,6	104,2	105,7	97,5	103,0
Бытовые товары кратковременного пользования	101,5	103,3	107,4	103,3	102,5
Здравоохранение	122,5	102,8	101,8	107,3	108,3
Медикаменты, лечебное оборудование	104,5	102,4	104,4	111,5	101,6
Амбулаторные услуги	136,6	103,1	100,0	104,2	112,0
Транспорт	106,9	100,0	100,1	99,9	108,9
Покупка автотранспорта	101,7	102,7	104,4	104,9	127,4
Эксплуатация личных транспортных средств	107,4	94,4	93,2	108,1	111,1
Транспортные услуги	108,8	101,6	100,6	96,4	105,2
Связь	100,4	99,7	106,0	123,5	115,3
Почтовые услуги	100,0	115,0	115,7	102,0	99,7
Услуги телефонной и факсимильной связи	100,4	99,6	105,9	123,9	115,5
Организация отдыха и культурных мероприятий	104,2	106,3	109,6	105,9	106,7
Аудиовизуальное оборудование и фотоаппаратура	100,4	104,1	104,5	103,0	104,5
Другие товары и оборудование для отдыха	116,7	110,1	110,3	108,2	109,1
Услуги по организации культурных мероприятий	90,1	97,4	98,1	100,4	115,9
Газеты, книги и канцелярские товары	105,4	108,9	116,6	108,8	104,9
Образование	105,1	106,3	105,7	106,0	101,7
Рестораны и гостиницы	104,4	112,6	102,5	98,8	96,6
Общественное питание	104,4	113,0	102,6	98,7	96,2
Гостиничное обслуживание	103,8	95,7	99,6	103,6	112,4
Разные товары и услуги	111,0	107,9	103,7	104,3	103,6
Личное обслуживание	113,2	108,8	102,2	103,3	103,4
Другие предметы личного обихода	96,5	100,3	105,8	108,1	107,8
Прочие услуги, не отнесенные к другим категориям	87,7	97,2	136,0	118,9	100,0

График 3.14: Индекс потребительских цен на товары и услуги
(в процентах)

К декабрю предыдущего года



К предыдущему году



**Таблица 4.1: Индексы потребительских цен на товары и услуги в 2018г.
по кварталам**
(в процентах к предыдущему кварталу)

	I	II	III	IV
Все товары и услуги	101,8	99,2	98,7	100,9
Пищевые продукты и безалкогольные напитки	101,9	97,7	96,7	101,1
Хлебобулочные изделия и крупы	99,8	99,3	99,8	100,3
Мясо	100,8	99,7	100,0	99,9
Рыба	97,6	100,4	101,1	100,6
Молочные изделия, сыр и яйца	102,8	94,5	98,4	106,0
Масла и жиры	99,6	99,7	99,7	99,4
Фрукты и овощи	112,1	89,2	79,9	105,0
Сахар, джем, мед, шоколад и конфеты	98,4	101,0	99,0	101,9
Другие продукты питания	101,2	99,8	100,0	100,7
Безалкогольные напитки	100,3	100,2	99,5	100,7
Алкогольные напитки, табачные изделия	105,5	101,0	100,1	100,3
Алкогольные напитки	102,1	100,9	99,9	100,1
Табачные изделия	115,3	101,2	100,5	100,9
Одежда и обувь	101,0	100,4	99,7	101,7
Одежда	101,2	100,2	99,7	102,2
Обувь, включая ремонт	100,6	100,7	99,6	100,8
Жилищные услуги, вода, электроэнергия, газ и другие виды топлива	98,5	98,0	100,0	102,6
Арендная плата за жилье	100,0	100,0	100,0	100,0
Материалы для содержания и ремонта жилых помещений	99,6	99,8	100,6	102,3
Услуги по текущему содержанию и ремонту жилых помещений	98,3	101,3	100,2	99,7
Водоснабжение	104,3	100,2	100,7	100,3
Электроэнергия, газ и прочие виды топлива	98,0	97,5	99,8	103,0
Предметы домашнего обихода, бытовая техника	100,2	100,0	99,8	100,1
Мебель и напольные покрытия	100,8	100,2	100,2	101,2
Бытовые текстильные изделия	100,5	99,9	100,5	101,1
Бытовые приборы	99,4	99,8	99,7	99,5
Столовые приборы и домашняя утварь	99,7	99,2	99,9	99,9
Мелкие инструменты	99,4	96,3	97,1	99,5
Бытовые товары кратковременного пользования	100,2	100,9	99,7	99,4
Здравоохранение	100,2	100,7	101,7	100,1
Медикаменты, лечебное оборудование	100,1	100,0	100,4	100,6
Амбулаторные услуги	100,3	101,3	102,7	99,6
Транспорт	101,7	100,6	103,9	98,3
Покупка автотранспорта	99,1	103,2	99,9	101,3
Эксплуатация личных транспортных средств	104,5	102,4	103,1	101,3
Транспортные услуги	101,2	99,4	104,8	96,4
Связь	109,3	105,9	100,0	100,2
Почтовые услуги	100,0	100,0	99,7	99,4
Услуги телефонной и факсимильной связи	109,4	106,0	100,0	100,2
Организация отдыха и культурных мероприятий	100,4	99,8	99,3	100,6
Аудиовизуальное оборудование и фотоаппаратура	100,3	99,0	97,3	99,7
Другие товары и оборудование для отдыха	101,5	100,1	99,1	101,5
Услуги по организации культурных мероприятий	99,4	101,4	101,6	102,3
Газеты, книги и канцелярские товары	100,2	99,9	100,3	100,3
Образование	100,1	99,9	101,6	100,6
Рестораны и гостиницы	101,4	99,5	98,6	99,2
Общественное питание	101,4	99,4	98,6	99,2
Гостиничное обслуживание	99,2	102,2	99,7	100,0
Разные товары и услуги	100,7	101,0	100,5	100,4
Личное обслуживание	100,6	100,9	100,5	100,5
Другие предметы личного обихода	102,0	102,3	100,9	99,9
Прочие услуги	100,0	100,0	99,4	99,7

**Таблица 4.2: Индексы потребительских цен на товары и услуги в 2018г.
по кварталам**

(в процентах к соответствующему кварталу предыдущего года)

	I	II	III	IV
Все товары и услуги	103,1	101,4	101,1	100,6
Пищевые продукты и безалкогольные напитки	101,2	96,5	96,4	97,3
Хлебобулочные изделия и крупы	99,0	98,7	99,2	99,3
Мясо	108,0	106,1	103,0	100,3
Рыба	99,8	96,4	97,8	99,7
Молочные изделия, сыр и яйца	99,6	99,6	100,6	101,4
Масла и жиры	97,2	98,6	99,2	98,4
Фрукты и овощи	103,3	79,0	78,9	83,8
Сахар, джем, мед, шоколад и конфеты	92,8	93,1	90,3	100,2
Другие продукты питания	98,4	98,8	101,2	101,7
Безалкогольные напитки	100,6	101,1	100,4	100,8
Алкогольные напитки, табачные изделия	106,5	109,1	108,4	107,0
Алкогольные напитки	99,0	103,6	103,9	103,0
Табачные изделия	129,2	125,3	121,6	118,4
Одежда и обувь	103,4	103,4	102,6	102,8
Одежда	103,1	103,5	102,8	103,3
Обувь, включая ремонт	104,0	103,2	102,2	101,8
Жилищные услуги, вода, электроэнергия, газ и другие виды топлива	103,7	103,4	103,1	99,0
Арендная плата за жилье	100,0	100,0	100,0	100,0
Материалы для содержания и ремонта жилых помещений	103,0	101,6	102,0	102,2
Услуги по текущему содержанию и ремонту жилых помещений	109,5	108,7	103,5	99,4
Водоснабжение	104,3	104,5	105,2	105,5
Электричество, газ и прочие виды топлива	103,5	103,2	102,9	98,2
Предметы домашнего обихода, бытовая техника	99,7	100,3	100,4	100,1
Мебель и напольные покрытия	100,1	101,3	101,8	102,4
Бытовые текстильные изделия	102,0	102,3	103,2	102,0
Бытовые приборы	95,9	97,7	98,3	98,4
Столовые приборы и домашняя утварь	101,3	99,4	99,5	98,8
Мелкие инструменты	98,0	96,2	93,5	92,5
Бытовые товары кратковременного пользования	99,7	100,7	100,4	100,1
Здравоохранение	104,1	104,2	103,6	102,8
Медикаменты, лечебное оборудование	103,6	102,3	100,9	101,1
Амбулаторные услуги	104,3	105,3	105,6	104,1
Транспорт	104,5	104,9	106,6	104,5
Покупка автотранспорта	103,9	107,2	105,6	103,5
Эксплуатация личных транспортных средств	107,0	109,4	114,0	111,8
Транспортные услуги	103,6	102,6	104,3	101,8
Связь	112,3	117,0	115,8	116,0
Почтовые услуги	100,0	100,0	99,7	99,0
Услуги телефонной и факсимильной связи	112,5	117,2	116,0	116,2
Организация отдыха и культурных мероприятий	103,5	102,6	101,4	100,0
Аудиовизуальное оборудование и фотоаппаратура	99,9	99,0	96,8	96,4
Другие товары и оборудование для отдыха	108,7	106,7	103,8	102,2
Услуги по организации культурных мероприятий	104,0	102,2	104,8	104,8
Газеты, книги и канцелярские товары	104,4	104,2	103,3	100,8
Образование	104,3	104,2	103,7	102,2
Рестораны и гостиницы	110,6	107,9	102,3	98,7
Общественное питание	110,8	108,0	102,3	98,6
Гостиничное обслуживание	102,3	105,9	103,7	101,1
Разные товары и услуги	102,2	103,0	103,5	102,7
Личное обслуживание	102,0	102,7	103,3	102,6
Другие предметы личного обихода	105,8	107,7	108,1	105,1
Прочие услуги	100,0	100,0	99,4	99,0

**Таблица 4.3: Индексы потребительских цен на товары и услуги в 2018г.
по кварталам
(в процентах)**

	I	II	III	IV
Все товары и услуги	101,1	98,8	99,0	101,6
Пищевые продукты и безалкогольные напитки	100,6	97,1	96,9	102,9
Хлебобулочные изделия и крупы	99,3	99,6	99,7	101,4
Мясо	100,6	100,0	99,7	100,1
Рыба	97,1	103,2	100,5	100,5
Молочные изделия, сыр и яйца	99,0	94,7	100,7	106,6
Масла и жиры	99,3	99,9	99,7	99,4
Фрукты и овощи	105,5	83,8	81,8	115,6
Сахар, джем, мед, шоколад и конфеты	98,8	103,4	96,3	101,7
Другие продукты питания	100,7	99,8	100,3	100,4
Безалкогольные напитки	99,7	100,5	99,5	101,0
Алкогольные напитки, табачные изделия	105,5	100,4	99,9	100,6
Алкогольные напитки	102,4	100,3	99,6	100,4
Табачные изделия	114,6	100,7	100,5	101,1
Одежда и обувь	100,5	100,3	99,8	102,0
Одежда	100,6	100,1	99,9	102,3
Обувь, включая ремонт	100,1	100,7	99,5	101,2
Жилищные услуги, вода, электроэнергия, газ и другие виды топлива	97,4	98,5	100,5	103,0
Арендная плата за жилье	100,0	100,0	100,0	100,0
Материалы для содержания и ремонта жилых помещений	99,2	99,9	100,4	102,6
Услуги по текущему содержанию и ремонту жилых помещений	97,3	102,3	99,4	99,9
Водоснабжение	104,5	100,0	101,1	99,9
Электроэнергия, газ и прочие виды топлива	96,7	98,1	100,5	103,4
Предметы домашнего обихода, бытовая техника	100,0	99,9	100,0	100,2
Мебель и напольные покрытия	100,8	100,1	100,6	101,5
Бытовые текстильные изделия	99,8	100,3	100,9	100,8
Бытовые приборы	99,4	99,9	99,6	99,4
Столовые приборы и домашняя утварь	99,2	99,2	100,3	99,8
Мелкие инструменты	99,9	94,0	99,2	99,5
Бытовые товары кратковременного пользования	100,1	100,7	99,4	99,7
Здравоохранение	100,3	101,1	101,3	99,8
Медикаменты, лечебное оборудование	100,0	100,2	100,4	100,8
Амбулаторные услуги	100,5	101,8	102,0	99,0
Транспорт	101,0	100,8	105,0	97,0
Покупка автотранспорта	98,2	104,2	100,6	101,4
Эксплуатация личных транспортных средств	102,7	104,4	100,8	101,3
Транспортные услуги	100,8	98,7	107,7	94,5
Связь	113,9	101,6	100,0	100,3
Почтовые услуги	100,0	100,0	99,0	100,0
Услуги телефонной и факсимильной связи	114,1	101,6	100,0	100,3
Организация отдыха и культурных мероприятий	100,1	99,6	99,7	100,6
Аудиовизуальное оборудование и фотоаппаратура	100,0	98,5	97,6	99,8
Другие товары и оборудование для отдыха	101,1	99,7	99,0	103,8
Услуги по организации культурных мероприятий	99,6	102,0	103,3	100,2
Газеты, книги и канцелярские товары	100,0	99,7	100,6	100,0
Образование	99,8	99,8	103,0	99,3
Рестораны и гостиницы	100,4	99,1	98,4	99,6
Общественное питание	100,5	99,0	98,4	99,6
Гостиничное обслуживание	98,3	102,5	99,4	99,6
Разные товары и услуги	100,4	101,2	100,4	100,6
Личное обслуживание	100,4	101,1	100,4	100,6
Другие предметы личного обихода	100,8	102,8	100,1	100,3
Прочие услуги	100,0	100,0	99,1	99,9

Таблица 4.4: ИПЦ на товары и услуги по Баткенской области в 2018г. по кварталам

	I	II	III	IV
	<i>в процентах к предыдущему кварталу</i>			
Все товары и услуги	99,2	98,2	99,0	102,2
Пищевые продукты и безалкогольные напитки	98,9	96,5	97,3	102,2
Хлебобулочные изделия и крупы	95,7	97,8	101,5	101,1
Мясо	100,1	99,1	101,4	99,4
Рыба	100,5	100,8	100,0	97,1
Молочные изделия, сыр и яйца	101,7	94,6	99,0	105,2
Масла и жиры	96,7	99,4	101,7	101,4
Фрукты и овощи	105,0	87,5	78,1	111,6
Сахар, джем, мед, шоколад и конфеты	96,7	101,1	99,0	100,8
Другие продукты питания	99,1	100,0	100,9	99,1
Безалкогольные напитки	100,4	100,4	100,9	101,5
Алкогoльные напитки, табачные изделия	101,1	101,2	100,7	101,9
Алкогoльные напитки	98,0	100,4	100,2	101,7
Табачные изделия	110,9	103,4	102,0	102,5
Одежда и обувь	100,6	98,1	98,7	101,6
Одежда	100,3	97,1	98,6	101,5
Обувь, включая ремонт	101,2	100,2	98,7	101,7
Жилищные услуги, вода, электроэнергия, газ и другие виды топлива	90,6	96,3	102,0	106,4
Арендная плата за жилье	100,0	100,0	100,0	100,0
Материалы для содержания и ремонта жилых помещений	97,5	99,8	99,3	100,0
Услуги по текущему содержанию и ремонту жилых помещений	105,3	100,8	99,8	94,4
Водоснабжение	108,7	100,0	100,0	100,0
Электричество, газ и прочие виды топлива	88,3	95,4	102,6	108,2
Предметы домашнего обихода, бытовая техника	99,3	99,5	100,2	101,4
Мебель и напольные покрытия	99,9	99,9	100,3	101,3
Бытовые текстильные изделия	99,3	100,7	102,5	102,1
Бытовые приборы	98,6	99,6	102,0	100,8
Столовые приборы и домашняя утварь	97,6	98,5	100,9	102,1
Мелкие инструменты	100,3	100,5	99,3	99,5
Бытовые товары кратковременного пользования	99,8	98,9	98,2	101,6
Здравоохранение	103,3	100,9	100,4	100,1
Медикаменты, лечебное оборудование	99,4	99,8	101,0	100,3
Амбулаторные услуги	105,7	101,7	100,0	100,0
Транспорт	101,3	99,5	100,9	100,8
Покупка автотранспорта	101,1	102,6	103,4	100,7
Эксплуатация личных транспортных средств	104,6	101,0	102,4	101,1
Транспортные услуги	100,5	98,4	99,9	100,7
Связь	109,3	105,9	100,0	100,2
Почтовые услуги	100,0	100,0	99,7	99,4
Услуги телефонной и факсимильной связи	109,4	106,0	100,0	100,2
Организация отдыха и культурных мероприятий	100,6	99,9	100,6	100,8
Аудиовизуальное оборудование и фотоаппаратура	99,4	99,1	100,3	100,0
Другие товары и оборудование для отдыха	100,4	101,5	100,0	100,9
Услуги по организации культурных мероприятий	101,8	100,0	100,0	100,0
Газеты, книги и канцелярские товары	101,3	99,9	101,4	101,6
Образование	100,0	100,0	103,0	105,8
Рестораны и гостиницы	100,8	100,0	99,2	99,4
Общественное питание	100,8	100,0	99,2	99,2
Гостиничное обслуживание	100,0	100,0	100,0	107,2
Разные товары и услуги	101,3	99,7	100,0	100,5
Личное обслуживание	101,4	99,8	100,0	100,7
Другие предметы личного обихода	99,7	98,6	99,8	98,5
Прочие услуги	100,0	100,0	100,0	100,0

Продолжение таблицы 4.4

	I	II	III	IV
<i>в процентах к соответствующему кварталу предыдущего года</i>				
Все товары и услуги	102,7	100,3	99,4	98,6
Пищевые продукты и безалкогольные напитки	100,4	94,3	93,2	95,0
Хлебобулочные изделия и крупы	96,8	97,4	97,6	96,1
Мясо	108,5	104,2	100,4	100,0
Рыба	92,4	95,3	97,7	98,3
Молочные изделия, сыр и яйца	100,9	98,2	97,1	100,1
Масла и жиры	91,6	93,3	97,0	99,2
Фрукты и овощи	107,5	75,7	71,4	80,1
Сахар, джем, мед, шоколад и конфеты	90,8	92,9	88,8	97,6
Другие продукты питания	101,3	100,8	100,2	99,1
Безалкогольные напитки	99,7	101,0	102,9	103,3
Алкогoльные напитки, табачные изделия	105,0	105,6	105,5	104,9
Алкогoльные напитки	99,5	100,3	99,9	100,3
Табачные изделия	121,6	121,9	123,2	119,8
Одежда и обувь	102,6	101,1	99,8	98,9
Одежда	101,7	99,2	98,0	97,5
Обувь, включая ремонт	104,6	105,3	103,7	101,8
Жилищные услуги, вода, электроэнергия, газ и другие виды топлива	103,1	107,4	103,2	94,7
Арендная плата за жилье	100,0	100,0	100,0	100,0
Материалы для содержания и ремонта жилых помещений	96,7	96,7	98,7	96,7
Услуги по текущему содержанию и ремонту жилых помещений	97,9	100,9	106,0	100,0
Водоснабжение	108,7	108,7	108,7	108,7
Электричество, газ и прочие виды топлива	103,0	107,7	102,6	93,6
Предметы домашнего обихода, бытовая техника	100,6	100,9	100,8	100,5
Мебель и напольные покрытия	101,5	101,6	102,1	101,4
Бытовые текстильные изделия	103,8	105,7	108,9	104,6
Бытовые приборы	98,0	98,0	100,0	101,0
Столовые приборы и домашняя утварь	97,4	96,6	98,0	99,1
Мелкие инструменты	99,4	100,2	99,8	99,6
Бытовые товары кратковременного пользования	101,0	101,2	97,8	98,4
Здравоохранение	103,6	104,8	105,5	104,9
Медикаменты, лечебное оборудование	97,3	98,1	100,0	100,4
Амбулаторные услуги	106,7	108,6	108,6	107,5
Транспорт	102,2	101,6	103,1	102,6
Покупка автотранспорта	103,6	105,8	108,2	108,1
Эксплуатация личных транспортных средств	105,7	109,1	113,9	109,3
Транспортные услуги	100,8	98,6	99,1	99,4
Связь	112,3	117,0	115,8	116,0
Почтовые услуги	100,0	100,0	99,7	99,0
Услуги телефонной и факсимильной связи	112,5	117,2	116,0	116,2
Организация отдыха и культурных мероприятий	98,0	98,4	99,2	101,9
Аудиовизуальное оборудование и фотоаппаратура	96,8	97,1	98,4	98,9
Другие товары и оборудование для отдыха	102,4	104,7	104,0	102,8
Услуги по организации культурных мероприятий	101,8	101,8	101,8	101,8
Газеты, книги и канцелярские товары	96,1	95,8	97,1	104,3
Образование	106,2	105,7	107,9	108,9
Рестораны и гостиницы	102,1	102,3	102,5	99,3
Общественное питание	102,2	102,4	102,6	99,1
Гостиничное обслуживание	100,0	100,0	100,0	107,2
Разные товары и услуги	113,7	114,0	112,1	101,5
Личное обслуживание	114,3	114,8	112,6	101,8
Другие предметы личного обихода	110,0	108,1	109,0	96,6
Прочие услуги	100,0	100,0	100,0	100,0

Продолжение таблицы 4.4

	I	II	III	IV
		<i>в процентах</i>		
Все товары и услуги	98,3	98,1	100,1	101,8
Пищевые продукты и безалкогольные напитки	96,7	96,2	99,0	102,7
Хлебобулочные изделия и крупы	93,9	98,8	102,2	100,7
Мясо	100,0	99,8	101,3	99,0
Рыба	106,1	99,0	99,8	92,7
Молочные изделия, сыр и яйца	98,8	93,5	101,7	105,0
Масла и жиры	98,6	99,8	102,5	100,0
Фрукты и овощи	94,7	83,1	84,5	117,9
Сахар, джем, мед, шоколад и конфеты	98,9	99,6	97,6	102,6
Другие продукты питания	99,8	100,0	101,3	96,7
Безалкогольные напитки	99,8	100,1	102,6	100,0
Алкогольные напитки, табачные изделия	101,3	101,0	100,6	101,7
Алкогольные напитки	97,7	100,9	99,8	101,4
Табачные изделия	112,7	101,5	102,8	102,3
Одежда и обувь	99,4	97,8	99,3	101,7
Одежда	99,2	96,8	99,6	101,3
Обувь, включая ремонт	99,7	100,0	98,8	102,5
Жилищные услуги, вода, электроэнергия, газ и другие виды топлива	91,9	98,8	101,9	102,5
Арендная плата за жилье	100,0	100,0	100,0	100,0
Материалы для содержания и ремонта жилых помещений	98,4	98,2	100,5	99,8
Услуги по текущему содержанию и ремонту жилых помещений	105,3	102,4	96,6	96,0
Водоснабжение	108,7	100,0	100,0	100,0
Электричество, газ и прочие виды топлива	89,6	98,6	102,5	103,4
Предметы домашнего обихода, бытовая техника	98,8	99,5	101,4	100,6
Мебель и напольные покрытия	99,0	100,4	100,9	100,7
Бытовые текстильные изделия	98,1	101,8	103,2	102,7
Бытовые приборы	98,0	101,3	100,8	100,3
Столовые приборы и домашняя утварь	97,2	97,2	105,7	98,8
Мелкие инструменты	101,0	99,8	98,9	100,0
Бытовые товары кратковременного пользования	99,8	97,9	100,1	100,5
Здравоохранение	102,5	100,1	100,9	99,6
Медикаменты, лечебное оборудование	98,6	100,4	102,3	99,1
Амбулаторные услуги	105,4	100,0	100,0	100,0
Транспорт	99,2	100,6	100,7	100,8
Покупка автотранспорта	101,8	102,3	103,8	100,0
Эксплуатация личных транспортных средств	101,1	102,2	101,2	101,3
Транспортные услуги	98,0	99,6	100,0	100,7
Связь	113,9	101,6	100,0	100,3
Почтовые услуги	100,0	100,0	99,0	100,0
Услуги телефонной и факсимильной связи	114,1	101,6	100,0	100,3
Организация отдыха и культурных мероприятий	100,8	99,2	101,9	99,8
Аудиовизуальное оборудование и фотоаппаратура	99,1	98,2	102,0	99,7
Другие товары и оборудование для отдыха	102,4	99,4	101,4	100,0
Услуги по организации культурных мероприятий	101,8	100,0	100,0	100,0
Газеты, книги и канцелярские товары	101,2	99,8	102,8	99,8
Образование	100,0	100,0	108,9	100,0
Рестораны и гостиницы	100,0	100,0	99,2	97,9
Общественное питание	100,0	100,0	99,2	97,6
Гостиничное обслуживание	100,0	100,0	100,0	110,8
Разные товары и услуги	100,0	99,8	100,3	101,1
Личное обслуживание	100,2	99,7	100,3	101,2
Другие предметы личного обихода	96,7	100,9	99,7	99,3
Прочие услуги	100,0	100,0	100,0	100,0

**Таблица 4.5: ИПЦ на товары и услуги по Джалал-Абадской области в 2018г.
по кварталам**

	I	II	III	IV
	<i>в процентах к предыдущему кварталу</i>			
Все товары и услуги	102,1	99,2	98,5	101,2
Пищевые продукты и безалкогольные напитки	102,4	98,5	96,7	101,6
Хлебобулочные изделия и крупы	99,2	101,5	100,2	100,4
Мясо	102,0	100,6	99,9	101,3
Рыба	100,5	98,4	101,4	99,2
Молочные изделия, сыр и яйца	102,4	93,3	100,5	107,6
Масла и жиры	99,0	99,3	98,8	101,5
Фрукты и овощи	114,4	89,8	79,7	103,2
Сахар, джем, мед, шоколад и конфеты	99,9	100,4	96,6	102,0
Другие продукты питания	100,6	100,5	100,4	100,5
Безалкогольные напитки	99,3	99,6	99,9	101,7
Алкогoльные напитки, табачные изделия	105,8	101,4	99,8	100,3
Алкогoльные напитки	103,1	100,8	99,3	99,9
Табачные изделия	114,3	103,4	101,2	101,5
Одежда и обувь	100,7	99,1	100,4	101,1
Одежда	100,3	99,5	100,3	100,7
Обувь, включая ремонт	101,3	98,3	100,5	101,8
Жилищные услуги, вода, электроэнергия, газ и другие виды топлива	99,2	95,7	99,5	103,1
Арендная плата за жилье	100,0	100,0	100,0	100,0
Материалы для содержания и ремонта жилых помещений	99,1	101,4	98,0	97,8
Услуги по текущему содержанию и ремонту жилых помещений	100,0	100,0	102,8	101,4
Водоснабжение	104,6	100,0	108,5	102,9
Электричество, газ и прочие виды топлива	98,8	94,6	98,8	103,8
Предметы домашнего обихода, бытовая техника	100,0	100,1	99,9	100,1
Мебель и напольные покрытия	99,8	100,3	102,1	101,2
Бытовые текстильные изделия	100,6	99,1	99,4	99,9
Бытовые приборы	99,8	100,0	99,0	99,8
Столовые приборы и домашняя утварь	98,9	99,6	99,1	99,8
Мелкие инструменты	99,9	100,1	99,5	99,7
Бытовые товары кратковременного пользования	100,3	100,5	99,4	99,9
Здравоохранение	101,5	99,4	100,3	100,3
Медикаменты, лечебное оборудование	100,7	98,0	100,4	100,0
Амбулаторные услуги	101,7	100,5	100,2	100,5
Транспорт	101,0	100,5	101,0	100,9
Покупка автотранспорта	100,0	100,0	101,4	101,6
Эксплуатация личных транспортных средств	104,7	101,8	103,4	101,6
Транспортные услуги	100,0	100,0	99,8	100,4
Связь	109,3	105,9	100,0	100,2
Почтовые услуги	100,0	100,0	99,7	99,4
Услуги телефонной и факсимильной связи	109,4	106,0	100,0	100,2
Организация отдыха и культурных мероприятий	100,7	100,2	98,0	100,0
Аудиовизуальное оборудование и фотоаппаратура	100,0	100,1	96,9	99,6
Другие товары и оборудование для отдыха	103,7	101,3	92,1	99,4
Услуги по организации культурных мероприятий	100,0	100,0	100,3	101,7
Газеты, книги и канцелярские товары	100,2	100,0	100,8	100,2
Образование	100,0	100,0	100,8	101,6
Рестораны и гостиницы	100,7	99,2	99,1	99,9
Общественное питание	100,7	99,2	99,1	99,9
Гостиничное обслуживание	101,2	100,6	100,0	100,0
Разные товары и услуги	100,6	100,1	99,6	99,6
Личное обслуживание	100,1	100,1	99,8	100,0
Другие предметы личного обихода	107,2	99,9	98,0	93,6
Прочие услуги	100,0	100,0	99,9	99,8

Продолжение таблицы 4.5

	I	II	III	IV
<i>в процентах к соответствующему кварталу предыдущего года</i>				
Все товары и услуги	103,2	101,2	100,1	100,9
Пищевые продукты и безалкогольные напитки	101,5	97,0	96,0	99,1
Хлебобулочные изделия и крупы	98,8	99,6	99,7	101,2
Мясо	109,6	107,4	102,3	103,8
Рыба	98,1	96,9	99,6	99,4
Молочные изделия, сыр и яйца	101,3	101,3	100,2	103,3
Масла и жиры	95,7	96,4	96,8	98,6
Фрукты и овощи	103,4	80,9	77,9	84,4
Сахар, джем, мед, шоколад и конфеты	94,6	94,3	89,4	98,9
Другие продукты питания	101,2	100,4	101,0	102,0
Безалкогольные напитки	99,1	98,6	99,0	100,5
Алкогoльные напитки, табачные изделия	108,4	109,2	108,2	107,5
Алкогoльные напитки	102,1	103,3	103,3	103,0
Табачные изделия	129,0	128,1	123,6	121,4
Одежда и обувь	102,8	100,9	100,8	101,2
Одежда	100,7	99,9	100,0	100,8
Обувь, включая ремонт	107,3	103,1	102,4	101,9
Жилищные услуги, вода, электроэнергия, газ и другие виды топлива	107,1	107,9	102,7	97,3
Арендная плата за жилье	100,0	100,0	100,0	100,0
Материалы для содержания и ремонта жилых помещений	104,3	101,7	99,2	96,3
Услуги по текущему содержанию и ремонту жилых помещений	104,3	103,6	106,5	104,2
Водоснабжение	104,6	104,6	113,4	116,7
Электричество, газ и прочие виды топлива	107,6	108,7	101,9	95,8
Предметы домашнего обихода, бытовая техника	99,3	98,5	98,8	100,0
Мебель и напольные покрытия	100,2	100,9	103,2	103,4
Бытовые текстильные изделия	100,4	97,7	99,2	99,0
Бытовые приборы	97,7	98,0	98,1	98,6
Столовые приборы и домашняя утварь	100,8	98,8	96,8	97,4
Мелкие инструменты	104,4	102,5	99,2	99,1
Бытовые товары кратковременного пользования	97,7	96,8	96,8	100,1
Здравоохранение	101,8	101,1	101,8	101,5
Медикаменты, лечебное оборудование	103,7	100,7	99,8	99,0
Амбулаторные услуги	100,9	101,7	103,1	103,0
Транспорт	102,3	101,8	103,1	103,4
Покупка автотранспорта	105,3	100,0	101,4	103,0
Эксплуатация личных транспортных средств	107,1	108,6	114,0	112,1
Транспортные услуги	99,9	99,9	99,6	100,1
Связь	112,3	117,0	115,8	116,0
Почтовые услуги	100,0	100,0	99,7	99,0
Услуги телефонной и факсимильной связи	112,5	117,2	116,0	116,2
Организация отдыха и культурных мероприятий	101,7	101,6	99,3	99,0
Аудиовизуальное оборудование и фотоаппаратура	99,4	99,6	96,5	96,5
Другие товары и оборудование для отдыха	107,8	107,2	98,4	96,2
Услуги по организации культурных мероприятий	100,0	100,0	100,3	102,0
Газеты, книги и канцелярские товары	101,5	101,5	101,4	101,1
Образование	103,2	102,8	102,6	102,4
Рестораны и гостиницы	101,5	100,2	99,3	98,9
Общественное питание	101,4	100,1	99,2	98,9
Гостиничное обслуживание	105,1	105,7	104,2	101,8
Разные товары и услуги	100,5	101,1	100,9	99,9
Личное обслуживание	99,4	100,2	100,1	100,0
Другие предметы личного обихода	114,1	114,2	112,0	98,2
Прочие услуги	100,0	100,0	99,9	99,6

Продолжение таблицы 4.5

	I	II	III	IV
		<i>в процентах</i>		
Все товары и услуги	101,4	98,5	98,7	102,4
Пищевые продукты и безалкогольные напитки	101,2	97,4	97,1	103,9
Хлебобулочные изделия и крупы	100,4	102,1	98,8	102,2
Мясо	101,0	100,2	100,9	101,0
Рыба	99,5	97,9	102,8	98,8
Молочные изделия, сыр и яйца	96,3	93,7	105,4	108,2
Масла и жиры	99,7	99,0	99,3	101,7
Фрукты и овощи	106,9	81,9	81,9	115,6
Сахар, джем, мед, шоколад и конфеты	100,7	101,0	94,5	104,8
Другие продукты питания	100,6	100,3	100,1	100,6
Безалкогольные напитки	98,5	100,4	99,8	102,0
Алкогoльные напитки, табачные изделия	106,5	100,7	99,8	100,2
Алкогoльные напитки	103,4	100,5	99,2	99,6
Табачные изделия	116,3	101,4	101,3	101,7
Одежда и обувь	99,2	100,0	100,4	101,4
Одежда	99,3	100,4	100,1	100,9
Обувь, включая ремонт	99,1	99,2	100,9	102,2
Жилищные услуги, вода, электроэнергия, газ и другие виды топлива	97,6	95,6	99,3	105,1
Арендная плата за жилье	100,0	100,0	100,0	100,0
Материалы для содержания и ремонта жилых помещений	100,2	102,3	93,6	99,7
Услуги по текущему содержанию и ремонту жилых помещений	100,0	100,0	104,2	100,0
Водоснабжение	104,6	100,0	112,7	98,5
Электрoэнергия, газ и прочие виды топлива	96,8	94,4	98,7	106,6
Предметы домашнего обихода, бытовая техника	100,5	100,3	99,7	100,1
Мебель и напольные покрытия	100,5	101,1	102,6	99,5
Бытовые текстильные изделия	100,6	98,7	99,8	99,7
Бытовые приборы	99,6	100,2	99,0	99,8
Столовые приборы и домашняя утварь	99,4	99,2	99,2	100,0
Мелкие инструменты	100,0	100,2	99,1	99,9
Бытовые товары кратковременного пользования	101,3	100,9	98,5	100,8
Здравоохранение	100,2	98,8	100,7	101,1
Медикаменты, лечебное оборудование	100,5	96,4	101,5	100,5
Амбулаторные услуги	100,0	100,7	100,0	101,6
Транспорт	100,4	101,1	100,9	100,5
Покупка автотранспорта	100,0	100,0	103,3	99,1
Эксплуатация личных транспортных средств	101,6	103,8	102,1	101,2
Транспортные услуги	100,0	100,0	99,9	100,4
Связь	113,9	101,6	100,0	100,3
Почтовые услуги	100,0	100,0	99,0	100,0
Услуги телефонной и факсимильной связи	114,1	101,6	100,0	100,3
Организация отдыха и культурных мероприятий	100,3	100,3	98,0	99,9
Аудиовизуальное оборудование и фотоаппаратура	100,0	100,0	97,1	99,3
Другие товары и оборудование для отдыха	102,2	102,0	90,8	99,5
Услуги по организации культурных мероприятий	100,0	100,0	100,8	101,4
Газеты, книги и канцелярские товары	100,0	100,0	100,9	100,2
Образование	100,0	100,0	102,4	100,3
Рестораны и гостиницы	100,3	98,5	99,7	100,1
Общественное питание	100,2	98,5	99,7	100,1
Гостиничное обслуживание	101,8	100,0	100,0	100,0
Разные товары и услуги	100,0	99,8	99,6	99,2
Личное обслуживание	100,0	99,8	100,0	99,5
Другие предметы личного обихода	99,4	99,7	94,7	94,3
Прочие услуги	100,0	100,0	99,6	100,0

**Таблица 4.6: ИПЦ на товары и услуги по Иссык-Кульской области в 2018г.
по кварталам**

	I	II	III	IV
	<i>в процентах к предыдущему кварталу</i>			
Все товары и услуги	102,5	99,4	99,3	101,1
Пищевые продукты и безалкогольные напитки	102,4	97,3	97,4	100,6
Хлебобулочные изделия и крупы	100,6	98,4	100,3	101,7
Мясо	100,7	99,5	99,6	98,2
Рыба	96,5	108,0	97,6	100,2
Молочные изделия, сыр и яйца	102,7	93,3	99,6	107,5
Масла и жиры	100,0	98,6	100,0	101,0
Фрукты и овощи	112,9	89,7	83,6	98,5
Сахар, джем, мед, шоколад и конфеты	99,2	102,4	98,5	102,7
Другие продукты питания	100,2	99,9	99,8	100,0
Безалкогольные напитки	100,4	99,9	99,7	99,7
Алкогольные напитки, табачные изделия	105,7	101,7	100,0	100,0
Алкогольные напитки	101,9	100,9	99,9	99,9
Табачные изделия	116,7	103,7	100,1	100,1
Одежда и обувь	103,2	102,0	100,6	101,4
Одежда	104,0	102,5	100,0	101,3
Обувь, включая ремонт	101,5	101,0	101,8	101,7
Жилищные услуги, вода, электроэнергия, газ и другие виды топлива	100,4	96,4	101,0	104,1
Арендная плата за жилье	100,0	100,0	100,0	100,0
Материалы для содержания и ремонта жилых помещений	99,7	101,0	103,8	101,5
Услуги по текущему содержанию и ремонту жилых помещений	103,9	105,5	102,6	100,0
Водоснабжение	118,8	100,0	100,0	100,0
Электроэнергия, газ и прочие виды топлива	99,0	95,1	100,7	105,0
Предметы домашнего обихода, бытовая техника	101,1	100,3	100,3	100,5
Мебель и напольные покрытия	101,4	100,8	100,2	100,8
Бытовые текстильные изделия	101,0	100,2	100,2	100,8
Бытовые приборы	99,7	99,8	100,4	100,3
Столовые приборы и домашняя утварь	100,7	100,3	101,4	101,8
Мелкие инструменты	101,7	101,6	100,2	100,0
Бытовые товары кратковременного пользования	101,8	100,1	100,0	99,7
Здравоохранение	100,9	102,1	104,9	100,2
Медикаменты, лечебное оборудование	101,1	104,3	100,5	100,5
Амбулаторные услуги	100,9	100,4	108,5	100,0
Транспорт	100,1	100,8	102,2	101,0
Покупка автотранспорта	100,0	100,9	106,9	104,8
Эксплуатация личных транспортных средств	104,2	102,7	104,2	101,2
Транспортные услуги	98,7	100,0	100,6	100,3
Связь	109,3	105,9	100,0	100,2
Почтовые услуги	100,0	100,0	99,7	99,4
Услуги телефонной и факсимильной связи	109,4	106,0	100,0	100,2
Организация отдыха и культурных мероприятий	102,8	101,2	100,3	101,0
Аудиовизуальное оборудование и фотоаппаратура	103,0	100,4	100,5	100,3
Другие товары и оборудование для отдыха	101,1	102,6	100,9	102,0
Услуги по организации культурных мероприятий	100,0	100,0	100,0	102,5
Газеты, книги и канцелярские товары	104,0	101,7	100,0	100,7
Образование	100,5	100,0	101,0	105,6
Рестораны и гостиницы	103,1	103,6	100,6	100,0
Общественное питание	102,9	103,7	100,7	100,0
Гостиничное обслуживание	114,4	100,1	99,7	100,0
Разные товары и услуги	99,8	101,7	100,2	100,6
Личное обслуживание	99,8	101,8	100,1	100,7
Другие предметы личного обихода	100,0	101,2	100,9	100,5
Прочие услуги	100,0	100,0	100,0	100,0

Продолжение таблицы 4.6

	I	II	III	IV
<i>в процентах к соответствующему кварталу предыдущего года</i>				
Все товары и услуги	103,7	101,3	102,2	102,2
Пищевые продукты и безалкогольные напитки	101,6	95,4	97,0	97,7
Хлебобулочные изделия и крупы	99,4	98,2	100,1	100,9
Мясо	111,3	106,4	101,0	98,0
Рыба	103,0	106,6	97,8	102,0
Молочные изделия, сыр и яйца	102,1	103,2	104,6	102,6
Масла и жиры	93,8	97,3	99,0	99,6
Фрукты и овощи	103,9	75,2	82,9	83,4
Сахар, джем, мед, шоколад и конфеты	87,9	90,8	88,3	102,7
Другие продукты питания	99,1	99,4	99,9	99,8
Безалкогольные напитки	100,4	101,3	100,6	99,7
Алкогольные напитки, табачные изделия	109,8	109,5	108,9	107,4
Алкогольные напитки	100,2	101,5	102,6	102,7
Табачные изделия	135,8	131,7	126,7	121,3
Одежда и обувь	105,1	107,3	108,3	107,4
Одежда	106,0	108,9	109,5	108,0
Обувь, включая ремонт	103,3	104,0	106,0	106,1
Жилищные услуги, вода, электроэнергия, газ и другие виды топлива	104,7	102,5	102,6	101,7
Арендная плата за жилье	100,0	100,0	100,0	100,0
Материалы для содержания и ремонта жилых помещений	103,9	104,5	106,3	106,1
Услуги по текущему содержанию и ремонту жилых помещений	112,5	116,4	114,7	112,4
Водоснабжение	118,8	118,8	118,8	118,8
Электричество, газ и прочие виды топлива	103,4	100,3	100,2	99,6
Предметы домашнего обихода, бытовая техника	101,7	102,0	102,1	102,2
Мебель и напольные покрытия	104,1	104,2	103,2	103,3
Бытовые текстильные изделия	110,8	110,5	106,3	102,2
Бытовые приборы	95,5	95,8	98,6	100,1
Столовые приборы и домашняя утварь	100,6	100,4	102,2	104,4
Мелкие инструменты	103,5	104,6	104,1	103,6
Бытовые товары кратковременного пользования	98,9	99,7	100,7	101,6
Здравоохранение	104,5	106,4	109,7	108,4
Медикаменты, лечебное оборудование	104,2	107,3	106,5	106,5
Амбулаторные услуги	104,7	105,4	112,0	110,0
Транспорт	103,0	102,8	103,9	104,3
Покупка автотранспорта	100,0	100,9	107,8	113,0
Эксплуатация личных транспортных средств	105,6	108,4	113,2	112,9
Транспортные услуги	102,7	101,2	99,8	99,5
Связь	112,3	117,0	115,8	116,0
Почтовые услуги	100,0	100,0	99,7	99,0
Услуги телефонной и факсимильной связи	112,5	117,2	116,0	116,2
Организация отдыха и культурных мероприятий	102,6	104,2	105,1	105,4
Аудиовизуальное оборудование и фотоаппаратура	104,0	104,3	105,4	104,3
Другие товары и оборудование для отдыха	101,9	105,0	105,1	106,7
Услуги по организации культурных мероприятий	93,6	95,6	100,0	102,5
Газеты, книги и канцелярские товары	104,2	106,1	106,4	106,6
Образование	102,3	102,3	103,0	107,2
Рестораны и гостиницы	108,1	111,0	110,5	107,5
Общественное питание	108,2	111,0	110,4	107,4
Гостиничное обслуживание	108,1	110,4	114,6	114,1
Разные товары и услуги	98,5	101,3	102,0	102,3
Личное обслуживание	97,8	100,8	101,8	102,4
Другие предметы личного обихода	107,6	108,5	106,1	102,6
Прочие услуги	100,0	100,0	100,0	100,0

Продолжение таблицы 4.6

	I	II	III	IV
		<i>в процентах</i>		
Все товары и услуги	101,5	99,6	98,9	102,0
Пищевые продукты и безалкогольные напитки	100,7	97,9	95,8	103,1
Хлебобулочные изделия и крупы	99,8	98,3	100,5	101,9
Мясо	101,5	97,7	100,7	98,1
Рыба	104,2	104,4	98,0	100,7
Молочные изделия, сыр и яйца	97,8	93,2	101,3	109,3
Масла и жиры	99,9	98,6	100,5	100,7
Фрукты и овощи	102,8	95,2	72,1	118,0
Сахар, джем, мед, шоколад и конфеты	100,2	104,2	95,9	102,8
Другие продукты питания	100,5	99,6	99,9	100,0
Безалкогольные напитки	100,3	99,7	99,7	99,9
Алкогольные напитки, табачные изделия	106,3	100,5	99,9	100,1
Алкогольные напитки	102,4	100,2	99,8	100,1
Табачные изделия	118,2	101,2	100,1	100,0
Одежда и обувь	102,4	102,1	100,6	101,5
Одежда	103,0	102,1	100,2	101,8
Обувь, включая ремонт	101,0	102,3	101,7	101,1
Жилищные услуги, вода, электроэнергия, газ и другие виды топлива	96,0	98,3	103,9	102,4
Арендная плата за жилье	100,0	100,0	100,0	100,0
Материалы для содержания и ремонта жилых помещений	99,1	102,2	103,5	100,0
Услуги по текущему содержанию и ремонту жилых помещений	102,8	108,2	100,0	100,0
Водоснабжение	118,8	100,0	100,0	100,0
Электричество, газ и прочие виды топлива	93,8	97,2	104,5	103,1
Предметы домашнего обихода, бытовая техника	101,3	100,1	100,3	100,7
Мебель и напольные покрытия	101,7	100,3	99,8	101,8
Бытовые текстильные изделия	101,3	100,0	100,3	101,0
Бытовые приборы	99,9	99,7	100,5	100,5
Столовые приборы и домашняя утварь	100,5	100,4	102,0	101,3
Мелкие инструменты	102,9	100,5	100,0	100,0
Бытовые товары кратковременного пользования	101,9	100,0	100,0	99,7
Здравоохранение	101,4	101,6	105,0	100,1
Медикаменты, лечебное оборудование	101,4	103,7	100,7	100,2
Амбулаторные услуги	101,3	100,0	108,5	100,0
Транспорт	100,8	101,7	102,0	100,4
Покупка автотранспорта	100,0	102,6	110,2	100,0
Эксплуатация личных транспортных средств	102,9	105,3	101,7	101,3
Транспортные услуги	100,0	100,0	100,8	100,0
Связь	113,9	101,6	100,0	100,3
Почтовые услуги	100,0	100,0	99,0	100,0
Услуги телефонной и факсимильной связи	114,1	101,6	100,0	100,3
Организация отдыха и культурных мероприятий	102,6	100,5	100,4	101,2
Аудиовизуальное оборудование и фотоаппаратура	101,4	100,0	101,0	100,0
Другие товары и оборудование для отдыха	101,1	103,2	100,2	102,2
Услуги по организации культурных мероприятий	100,0	100,0	100,0	102,5
Газеты, книги и канцелярские товары	104,9	100,0	100,0	101,4
Образование	100,0	100,0	103,0	104,3
Рестораны и гостиницы	102,4	103,6	100,6	100,0
Общественное питание	102,1	103,7	100,7	100,0
Гостиничное обслуживание	116,4	99,0	100,0	100,0
Разные товары и услуги	100,1	101,8	100,0	101,1
Личное обслуживание	100,1	101,8	99,9	101,2
Другие предметы личного обихода	100,0	102,0	100,2	101,2
Прочие услуги	100,0	100,0	100,0	100,0

Таблица 4.7: ИПЦ на товары и услуги по Нарынской области в 2018г. по кварталам

	I	II	III	IV
	<i>в процентах к предыдущему кварталу</i>			
Все товары и услуги	103,5	99,9	99,4	100,7
Пищевые продукты и безалкогольные напитки	104,5	98,4	97,8	100,4
Хлебобулочные изделия и крупы	100,2	100,7	100,8	101,4
Мясо	104,7	100,5	99,6	99,7
Рыба	103,6	103,5	101,0	101,4
Молочные изделия, сыр и яйца	105,6	91,2	98,4	107,1
Масла и жиры	101,3	100,2	100,0	101,4
Фрукты и овощи	118,3	90,2	85,0	96,9
Сахар, джем, мед, шоколад и конфеты	100,7	102,0	99,3	100,2
Другие продукты питания	101,3	100,3	99,9	99,7
Безалкогольные напитки	102,5	99,6	99,3	99,3
Алкогoльные напитки, табачные изделия	107,5	100,4	100,4	100,0
Алкогoльные напитки	105,4	99,9	100,2	100,0
Табачные изделия	115,1	101,7	100,8	100,1
Одежда и обувь	101,1	100,5	100,9	100,5
Одежда	101,6	100,3	101,3	100,4
Обувь, включая ремонт	100,0	100,9	100,2	100,8
Жилищные услуги, вода, электроэнергия, газ и другие виды топлива	101,4	101,0	100,7	102,2
Арендная плата за жилье	100,0	100,0	100,0	100,0
Материалы для содержания и ремонта жилых помещений	104,4	99,8	102,2	102,7
Услуги по текущему содержанию и ремонту жилых помещений	106,9	103,2	106,3	103,0
Водоснабжение	105,3	110,1	100,0	100,0
Электричество, газ и прочие виды топлива	100,6	100,4	100,3	102,3
Предметы домашнего обихода, бытовая техника	100,2	100,1	100,3	99,7
Мебель и напольные покрытия	100,3	100,9	101,5	100,2
Бытовые текстильные изделия	100,6	100,2	99,7	100,5
Бытовые приборы	99,8	100,3	100,9	99,8
Столовые приборы и домашняя утварь	100,5	100,1	100,1	99,4
Мелкие инструменты	100,3	100,1	100,0	99,9
Бытовые товары кратковременного пользования	99,9	99,6	99,6	99,1
Здравоохранение	97,7	101,1	100,2	99,4
Медикаменты, лечебное оборудование	94,8	102,6	100,5	98,7
Амбулаторные услуги	100,0	100,0	100,0	100,0
Транспорт	101,2	101,4	101,4	101,8
Покупка автотранспорта	100,0	98,4	99,2	100,0
Эксплуатация личных транспортных средств	105,3	102,9	105,1	101,3
Транспортные услуги	100,0	101,2	100,0	102,3
Связь	109,3	105,9	100,0	100,2
Почтовые услуги	100,0	100,0	99,7	99,4
Услуги телефонной и факсимильной связи	109,4	106,0	100,0	100,2
Организация отдыха и культурных мероприятий	101,7	100,8	100,0	100,2
Аудиовизуальное оборудование и фотоаппаратура	100,1	99,9	99,9	98,6
Другие товары и оборудование для отдыха	103,6	107,4	104,3	101,1
Услуги по организации культурных мероприятий	104,8	98,9	100,1	105,6
Газеты, книги и канцелярские товары	101,1	99,2	97,9	99,5
Образование	100,0	100,0	103,4	106,1
Рестораны и гостиницы	101,8	101,5	100,2	99,9
Общественное питание	101,8	101,5	100,2	99,9
Гостиничное обслуживание	100,0	100,0	100,0	100,0
Разные товары и услуги	103,0	101,0	99,9	99,7
Личное обслуживание	102,7	100,9	99,6	99,7
Другие предметы личного обихода	108,2	103,6	103,9	99,5
Прочие услуги	100,0	100,0	100,0	100,0

Продолжение таблицы 4.7

	I	II	III	IV
<i>в процентах к соответствующему кварталу предыдущего года</i>				
Все товары и услуги	104,3	102,4	102,5	103,5
Пищевые продукты и безалкогольные напитки	100,8	96,5	97,6	100,9
Хлебобулочные изделия и крупы	96,6	99,1	101,5	103,1
Мясо	104,5	101,0	101,0	104,5
Рыба	104,6	106,7	108,0	109,7
Молочные изделия, сыр и яйца	101,0	100,7	100,3	101,5
Масла и жиры	95,5	99,2	101,2	103,0
Фрукты и овощи	111,2	82,9	82,5	87,9
Сахар, джем, мед, шоколад и конфеты	92,9	93,6	90,8	102,2
Другие продукты питания	96,2	99,2	101,4	101,2
Безалкогольные напитки	105,4	104,7	101,7	100,6
Алкогольные напитки, табачные изделия	116,7	114,9	111,2	108,3
Алкогольные напитки	111,0	109,3	108,1	105,5
Табачные изделия	137,3	135,0	121,7	118,2
Одежда и обувь	107,2	104,7	104,5	103,0
Одежда	105,2	104,6	106,2	103,6
Обувь, включая ремонт	110,9	105,1	101,7	101,9
Жилищные услуги, вода, электроэнергия, газ и другие виды топлива	102,3	105,0	105,2	105,4
Арендная плата за жилье	100,0	100,0	100,0	100,0
Материалы для содержания и ремонта жилых помещений	106,5	102,3	104,6	109,4
Услуги по текущему содержанию и ремонту жилых помещений	106,9	110,4	117,4	120,8
Водоснабжение	105,3	116,0	116,0	116,0
Электричество, газ и прочие виды топлива	101,5	104,1	103,9	103,6
Предметы домашнего обихода, бытовая техника	103,1	101,6	100,9	100,3
Мебель и напольные покрытия	104,8	103,4	102,9	102,9
Бытовые текстильные изделия	104,4	102,7	100,8	101,0
Бытовые приборы	104,5	103,0	100,4	100,7
Столовые приборы и домашняя утварь	106,4	104,6	102,7	100,1
Мелкие инструменты	97,7	97,9	99,9	100,2
Бытовые товары кратковременного пользования	99,9	98,3	99,3	98,2
Здравоохранение	98,7	99,6	99,5	98,4
Медикаменты, лечебное оборудование	100,3	101,6	100,3	96,4
Амбулаторные услуги	100,0	100,0	100,0	100,0
Транспорт	103,0	103,8	104,6	105,8
Покупка автотранспорта	109,3	103,4	97,8	97,6
Эксплуатация личных транспортных средств	104,6	109,0	117,6	115,3
Транспортные услуги	100,0	101,2	101,2	103,5
Связь	112,3	117,0	115,8	116,0
Почтовые услуги	100,0	100,0	99,7	99,0
Услуги телефонной и факсимильной связи	112,5	117,2	116,0	116,2
Организация отдыха и культурных мероприятий	104,6	105,2	104,1	102,7
Аудиовизуальное оборудование и фотоаппаратура	97,2	96,1	96,8	98,4
Другие товары и оборудование для отдыха	118,3	124,5	122,8	117,3
Услуги по организации культурных мероприятий	118,6	114,5	114,6	109,5
Газеты, книги и канцелярские товары	100,9	102,1	99,2	97,7
Образование	102,6	102,6	105,2	109,7
Рестораны и гостиницы	103,6	104,1	104,1	103,4
Общественное питание	103,7	104,2	104,2	103,5
Гостиничное обслуживание	100,0	100,0	100,0	100,0
Разные товары и услуги	107,4	108,0	106,0	103,6
Личное обслуживание	106,9	107,2	105,1	102,9
Другие предметы личного обихода	118,3	123,5	121,5	115,9
Прочие услуги	100,0	100,0	100,0	100,0

Продолжение таблицы 4.7

	I	II	III	IV
		<i>в процентах</i>		
Все товары и услуги	103,2	99,9	98,3	102,3
Пищевые продукты и безалкогольные напитки	103,3	98,7	95,2	104,7
Хлебобулочные изделия и крупы	100,3	101,0	100,4	103,7
Мясо	105,5	99,1	99,7	99,8
Рыба	106,9	101,9	100,0	102,7
Молочные изделия, сыр и яйца	94,1	94,8	99,6	113,0
Масла и жиры	101,4	99,6	100,3	101,3
Фрукты и овощи	111,3	92,8	70,6	123,0
Сахар, джем, мед, шоколад и конфеты	103,3	101,2	96,5	102,1
Другие продукты питания	101,4	100,2	99,2	99,4
Безалкогольные напитки	101,0	99,2	98,8	99,2
Алкогoльные напитки, табачные изделия	107,5	100,7	100,0	100,3
Алкогoльные напитки	105,1	100,3	100,0	100,2
Табачные изделия	116,1	101,7	100,0	100,7
Одежда и обувь	99,9	101,1	100,6	100,1
Одежда	100,0	101,0	100,7	99,9
Обувь, включая ремонт	99,7	101,2	100,3	100,3
Жилищные услуги, вода, электроэнергия, газ и другие виды топлива	102,3	100,5	101,2	101,6
Арендная плата за жилье	100,0	100,0	100,0	100,0
Материалы для содержания и ремонта жилых помещений	104,4	102,0	100,4	103,2
Услуги по текущему содержанию и ремонту жилых помещений	110,4	100,0	109,4	100,0
Водоснабжение	116,0	100,0	100,0	100,0
Электричество, газ и прочие виды топлива	100,8	100,4	100,9	101,7
Предметы домашнего обихода, бытовая техника	99,7	100,8	99,8	99,7
Мебель и напольные покрытия	99,4	103,2	99,8	100,5
Бытовые текстильные изделия	100,6	100,2	99,4	100,9
Бытовые приборы	99,7	100,8	100,6	99,8
Столовые приборы и домашняя утварь	99,7	101,0	99,0	99,7
Мелкие инструменты	100,2	100,0	99,9	99,9
Бытовые товары кратковременного пользования	99,5	99,4	100,0	98,5
Здравоохранение	97,6	101,5	99,8	98,5
Медикаменты, лечебное оборудование	94,6	103,4	99,5	96,5
Амбулаторные услуги	100,0	100,0	100,0	100,0
Транспорт	101,0	101,7	101,0	102,3
Покупка автотранспорта	100,0	97,6	100,0	100,0
Эксплуатация личных транспортных средств	103,8	104,3	103,5	101,0
Транспортные услуги	100,0	101,2	100,0	103,3
Связь	113,9	101,6	100,0	100,3
Почтовые услуги	100,0	100,0	99,0	100,0
Услуги телефонной и факсимильной связи	114,1	101,6	100,0	100,3
Организация отдыха и культурных мероприятий	100,7	100,6	100,4	100,4
Аудиовизуальное оборудование и фотоаппаратура	99,6	100,5	98,6	100,2
Другие товары и оборудование для отдыха	102,5	108,7	103,7	100,5
Услуги по организации культурных мероприятий	100,0	96,6	107,2	100,8
Газеты, книги и канцелярские товары	101,1	98,4	98,1	100,4
Образование	100,0	100,0	110,3	99,5
Рестораны и гостиницы	102,4	100,8	100,0	99,7
Общественное питание	102,4	100,8	100,0	99,7
Гостиничное обслуживание	100,0	100,0	100,0	100,0
Разные товары и услуги	103,7	100,3	99,5	99,8
Личное обслуживание	103,6	99,9	99,3	99,9
Другие предметы личного обихода	107,7	106,9	101,7	98,4
Прочие услуги	100,0	100,0	100,0	100,0

Таблица 4.8: ИПЦ на товары и услуги по Ошской области в 2018г. по кварталам

	I	II	III	IV
	<i>в процентах к предыдущему кварталу</i>			
Все товары и услуги	104,4	99,4	99,1	101,2
Пищевые продукты и безалкогольные напитки	104,7	96,9	96,7	100,4
Хлебобулочные изделия и крупы	102,7	98,9	99,8	97,7
Мясо	101,7	99,8	100,9	103,1
Рыба	100,6	98,8	100,3	104,2
Молочные изделия, сыр и яйца	107,8	89,1	105,0	101,7
Масла и жиры	99,8	100,4	100,0	100,8
Фрукты и овощи	118,1	87,9	76,9	102,3
Сахар, джем, мед, шоколад и конфеты	100,7	99,3	99,8	100,2
Другие продукты питания	110,3	101,0	100,8	99,5
Безалкогольные напитки	102,4	102,6	101,2	100,0
Алкогoльные напитки, табачные изделия	107,6	101,2	99,6	101,3
Алкогoльные напитки	102,9	101,4	98,2	101,5
Табачные изделия	118,3	100,7	102,4	101,0
Одежда и обувь	108,1	106,1	102,9	102,2
Одежда	110,2	105,2	102,3	101,8
Обувь, включая ремонт	103,5	108,3	104,2	103,3
Жилищные услуги, вода, электроэнергия, газ и другие виды топлива	100,4	95,8	99,4	104,8
Арендная плата за жилье	100,0	100,0	100,0	100,0
Материалы для содержания и ремонта жилых помещений	97,0	98,7	101,9	100,1
Услуги по текущему содержанию и ремонту жилых помещений	101,1	98,3	94,3	98,7
Водоснабжение	102,9	100,0	100,0	100,0
Электричество, газ и прочие виды топлива	100,5	95,1	99,4	105,9
Предметы домашнего обихода, бытовая техника	101,5	101,1	100,7	100,3
Мебель и напольные покрытия	102,5	101,6	101,1	102,4
Бытовые текстильные изделия	103,4	99,8	101,2	102,1
Бытовые приборы	101,0	100,5	100,4	97,8
Столовые приборы и домашняя утварь	106,1	104,0	100,4	99,6
Мелкие инструменты	102,5	100,0	100,0	99,9
Бытовые товары кратковременного пользования	98,7	100,8	100,7	99,7
Здравоохранение	102,1	100,3	100,0	100,3
Медикаменты, лечебное оборудование	104,7	100,2	99,1	99,7
Амбулаторные услуги	100,1	100,4	100,8	100,8
Транспорт	101,3	100,3	101,4	101,1
Покупка автотранспорта	101,7	100,2	100,5	109,1
Эксплуатация личных транспортных средств	103,8	100,9	104,1	102,2
Транспортные услуги	100,6	100,0	100,3	99,3
Связь	109,3	105,9	100,0	100,2
Почтовые услуги	100,0	100,0	99,7	99,4
Услуги телефонной и факсимильной связи	109,4	106,0	100,0	100,2
Организация отдыха и культурных мероприятий	102,4	101,2	101,2	102,5
Аудиовизуальное оборудование и фотоаппаратура	101,6	100,7	100,9	103,6
Другие товары и оборудование для отдыха	106,9	104,2	101,2	102,4
Услуги по организации культурных мероприятий	100,8	98,2	100,4	99,4
Газеты, книги и канцелярские товары	101,6	101,0	101,7	102,3
Образование	99,6	100,0	102,5	104,9
Рестораны и гостиницы	101,6	100,7	100,9	97,7
Общественное питание	101,6	100,7	100,9	97,7
Гостиничное обслуживание	100,0	100,0	100,0	100,0
Разные товары и услуги	101,3	101,2	100,5	101,8
Личное обслуживание	101,3	101,1	100,5	101,9
Другие предметы личного обихода	102,1	102,3	100,7	100,5
Прочие услуги	100,0	99,8	99,0	99,6

Продолжение таблицы 4.8

	I	II	III	IV
<i>в процентах к соответствующему кварталу предыдущего года</i>				
Все товары и услуги	111,2	107,9	105,9	104,1
Пищевые продукты и безалкогольные напитки	107,3	100,5	98,9	98,5
Хлебобулочные изделия и крупы	107,0	104,5	103,7	99,1
Мясо	109,9	105,4	103,9	105,6
Рыба	97,5	100,0	100,9	103,9
Молочные изделия, сыр и яйца	115,4	109,0	113,5	102,6
Масла и жиры	97,1	98,5	99,7	100,9
Фрукты и овощи	111,5	84,2	76,3	81,6
Сахар, джем, мед, шоколад и конфеты	100,3	99,6	95,0	100,0
Другие продукты питания	110,6	112,9	113,7	111,8
Безалкогольные напитки	103,3	106,1	107,4	106,3
Алкогoльные напитки, табачные изделия	121,8	122,7	112,5	109,9
Алкогoльные напитки	100,0	102,9	102,6	104,0
Табачные изделия	190,3	180,4	135,3	123,3
Одежда и обувь	127,4	128,0	126,4	120,7
Одежда	132,9	131,8	128,4	120,6
Обувь, включая ремонт	116,0	120,1	122,1	120,7
Жилищные услуги, вода, электроэнергия, газ и другие виды топлива	110,9	107,6	106,4	100,2
Арендная плата за жилье	100,0	100,0	100,0	100,0
Материалы для содержания и ремонта жилых помещений	108,0	104,7	106,9	97,5
Услуги по текущему содержанию и ремонту жилых помещений	98,2	94,2	92,6	92,5
Водоснабжение	102,9	102,9	102,9	102,9
Электричество, газ и прочие виды топлива	112,1	108,5	106,9	100,6
Предметы домашнего обихода, бытовая техника	109,6	107,6	105,1	103,8
Мебель и напольные покрытия	108,8	108,2	106,3	107,8
Бытовые текстильные изделия	112,9	108,5	106,5	106,6
Бытовые приборы	103,5	103,2	103,0	99,6
Столовые приборы и домашняя утварь	117,3	118,0	113,4	110,3
Мелкие инструменты	104,3	103,1	102,7	102,5
Бытовые товары кратковременного пользования	109,2	105,6	102,0	99,9
Здравоохранение	104,9	104,8	102,9	102,7
Медикаменты, лечебное оборудование	106,9	107,0	104,9	103,6
Амбулаторные услуги	103,2	102,9	101,5	102,1
Транспорт	103,8	103,3	104,9	104,2
Покупка автотранспорта	106,2	102,5	102,4	111,7
Эксплуатация личных транспортных средств	108,3	108,9	115,4	111,5
Транспортные услуги	101,9	101,9	102,2	100,2
Связь	112,3	117,0	115,8	116,0
Почтовые услуги	100,0	100,0	99,7	99,0
Услуги телефонной и факсимильной связи	112,5	117,2	116,0	116,2
Организация отдыха и культурных мероприятий	105,8	105,6	105,8	107,4
Аудиовизуальное оборудование и фотоаппаратура	104,6	104,4	103,9	107,0
Другие товары и оборудование для отдыха	130,2	121,5	115,7	115,6
Услуги по организации культурных мероприятий	101,2	99,4	99,8	98,8
Газеты, книги и канцелярские товары	99,5	102,1	104,8	106,8
Образование	103,2	103,2	104,4	107,0
Рестораны и гостиницы	110,4	106,4	104,3	100,8
Общественное питание	110,7	106,5	104,5	100,8
Гостиничное обслуживание	100,0	100,0	100,0	100,0
Разные товары и услуги	103,7	103,9	104,4	104,8
Личное обслуживание	103,7	103,8	104,4	104,9
Другие предметы личного обихода	106,0	107,0	106,8	105,8
Прочие услуги	100,0	99,8	98,8	98,4

Продолжение таблицы 4.8

	I	II	III	IV
		<i>в процентах</i>		
Все товары и услуги	102,3	98,8	99,3	101,9
Пищевые продукты и безалкогольные напитки	101,3	95,8	97,9	101,1
Хлебобулочные изделия и крупы	100,9	99,0	99,7	97,3
Мясо	99,8	100,0	101,9	102,5
Рыба	99,0	99,1	100,1	107,1
Молочные изделия, сыр и яйца	100,0	88,3	108,5	101,0
Масла и жиры	99,9	99,7	100,5	102,5
Фрукты и овощи	106,1	81,5	80,9	109,4
Сахар, джем, мед, шоколад и конфеты	99,7	99,2	99,6	100,2
Другие продукты питания	106,3	100,8	99,9	99,5
Безалкогольные напитки	100,6	103,8	100,6	100,0
Алкогoльные напитки, табачные изделия	106,6	101,4	97,3	104,7
Алкогoльные напитки	102,0	101,8	94,7	106,8
Табачные изделия	117,0	100,6	102,6	100,6
Одежда и обувь	106,3	105,0	102,1	101,3
Одежда	107,7	103,6	101,8	100,3
Обувь, включая ремонт	103,1	108,3	102,8	103,5
Жилищные услуги, вода, электроэнергия, газ и другие виды топлива	97,4	96,5	98,4	107,2
Арендная плата за жилье	100,0	100,0	100,0	100,0
Материалы для содержания и ремонта жилых помещений	93,1	99,1	101,7	100,5
Услуги по текущему содержанию и ремонту жилых помещений	100,0	96,9	94,1	101,0
Водоснабжение	102,9	100,0	100,0	100,0
Электричество, газ и прочие виды топлива	97,4	95,9	98,1	108,7
Предметы домашнего обихода, бытовая техника	101,0	101,4	100,3	100,6
Мебель и напольные покрытия	102,7	101,2	101,1	103,6
Бытовые текстильные изделия	102,8	100,0	100,8	102,9
Бытовые приборы	101,3	100,2	100,3	96,5
Столовые приборы и домашняя утварь	107,7	102,7	99,3	100,2
Мелкие инструменты	102,6	100,0	100,0	99,8
Бытовые товары кратковременного пользования	96,7	102,4	100,0	100,0
Здравоохранение	102,1	100,1	100,1	100,5
Медикаменты, лечебное оборудование	104,8	98,8	100,3	99,1
Амбулаторные услуги	100,0	101,2	100,0	101,6
Транспорт	100,3	100,8	101,0	101,6
Покупка автотранспорта	101,7	100,7	100,0	116,9
Эксплуатация личных транспортных средств	100,5	102,7	102,7	102,3
Транспортные услуги	100,0	100,0	100,4	98,6
Связь	113,9	101,6	100,0	100,3
Почтовые услуги	100,0	100,0	99,0	100,0
Услуги телефонной и факсимильной связи	114,1	101,6	100,0	100,3
Организация отдыха и культурных мероприятий	102,0	100,9	101,7	102,7
Аудиовизуальное оборудование и фотоаппаратура	101,5	100,0	101,2	106,1
Другие товары и оборудование для отдыха	105,6	103,2	101,9	101,3
Услуги по организации культурных мероприятий	100,0	97,8	100,2	100,0
Газеты, книги и канцелярские товары	101,4	101,5	102,6	101,1
Образование	100,0	100,0	107,5	100,0
Рестораны и гостиницы	100,5	101,0	100,6	96,3
Общественное питание	100,5	101,0	100,6	96,2
Гостиничное обслуживание	100,0	100,0	100,0	100,0
Разные товары и услуги	101,5	100,8	100,5	102,8
Личное обслуживание	101,5	100,7	100,6	103,0
Другие предметы личного обихода	102,1	102,8	99,4	101,0
Прочие услуги	100,0	99,4	99,4	98,8

Таблица 4.9: ИПЦ на товары и услуги по Таласской области в 2018г. по кварталам

	I	II	III	IV
	<i>в процентах к предыдущему кварталу</i>			
Все товары и услуги	101,8	99,6	98,6	100,5
Пищевые продукты и безалкогольные напитки	102,3	98,4	96,0	100,0
Хлебобулочные изделия и крупы	99,2	99,5	98,8	101,6
Мясо	101,1	99,4	99,8	100,7
Рыба	101,3	100,0	100,6	101,5
Молочные изделия, сыр и яйца	102,3	96,7	98,4	101,2
Масла и жиры	99,4	99,5	99,5	100,1
Фрукты и овощи	115,3	93,4	78,6	94,6
Сахар, джем, мед, шоколад и конфеты	98,5	101,2	101,9	97,8
Другие продукты питания	100,6	100,0	100,0	100,2
Безалкогольные напитки	100,2	100,0	99,9	99,7
Алкогoльные напитки, табачные изделия	106,8	101,8	100,9	100,9
Алкогoльные напитки	104,3	101,3	100,5	100,2
Табачные изделия	114,5	103,2	102,3	102,6
Одежда и обувь	100,4	100,6	100,5	101,1
Одежда	100,3	100,7	100,3	101,0
Обувь, включая ремонт	100,6	100,5	100,8	101,3
Жилищные услуги, вода, электроэнергия, газ и другие виды топлива	96,8	98,1	100,6	101,9
Арендная плата за жилье	100,0	100,0	100,0	100,0
Материалы для содержания и ремонта жилых помещений	98,3	101,9	101,0	100,7
Услуги по текущему содержанию и ремонту жилых помещений	99,7	100,0	100,0	100,0
Водоснабжение	100,0	100,0	100,0	100,0
Электричество, газ и прочие виды топлива	96,2	97,5	100,6	102,2
Предметы домашнего обихода, бытовая техника	99,9	100,1	100,0	100,4
Мебель и напольные покрытия	99,8	99,7	99,7	99,9
Бытовые текстильные изделия	99,9	100,8	100,4	100,0
Бытовые приборы	100,0	100,2	100,0	100,2
Столовые приборы и домашняя утварь	99,9	100,0	100,0	100,9
Мелкие инструменты	100,0	100,0	99,8	99,6
Бытовые товары кратковременного пользования	100,0	100,0	100,0	100,8
Здравоохранение	100,8	100,0	100,0	100,2
Медикаменты, лечебное оборудование	101,8	100,0	100,0	100,4
Амбулаторные услуги	100,0	100,0	100,0	100,0
Транспорт	100,6	100,4	100,8	100,6
Покупка автотранспорта	100,0	100,0	100,0	100,0
Эксплуатация личных транспортных средств	102,7	101,6	102,9	100,2
Транспортные услуги	100,0	100,0	100,0	100,9
Связь	109,3	105,9	100,0	100,2
Почтовые услуги	100,0	100,0	99,7	99,4
Услуги телефонной и факсимильной связи	109,4	106,0	100,0	100,2
Организация отдыха и культурных мероприятий	100,5	100,0	99,8	99,7
Аудиовизуальное оборудование и фотоаппаратура	100,4	100,0	99,6	99,3
Другие товары и оборудование для отдыха	100,2	100,0	100,0	100,0
Услуги по организации культурных мероприятий	102,9	100,0	100,0	100,0
Газеты, книги и канцелярские товары	100,0	100,0	99,9	99,8
Образование	100,0	100,0	101,3	102,6
Рестораны и гостиницы	100,2	100,2	100,4	100,8
Общественное питание	100,2	100,2	100,4	100,8
Гостиничное обслуживание	100,0	100,0	100,0	100,0
Разные товары и услуги	100,9	100,1	101,7	100,2
Личное обслуживание	101,0	100,1	101,8	100,0
Другие предметы личного обихода	100,0	100,7	100,3	102,9
Прочие услуги	100,0	100,0	100,0	100,0

Продолжение таблицы 4.9

	I	II	III	IV
<i>в процентах к соответствующему кварталу предыдущего года</i>				
Все товары и услуги	104,1	101,0	101,0	100,4
Пищевые продукты и безалкогольные напитки	102,8	96,0	95,6	96,6
Хлебобулочные изделия и крупы	100,7	99,6	98,5	99,0
Мясо	107,6	102,4	101,0	101,0
Рыба	103,5	105,2	105,9	103,5
Молочные изделия, сыр и яйца	98,5	101,2	103,9	98,5
Масла и жиры	98,8	98,1	98,3	98,6
Фрукты и овощи	109,0	79,1	77,3	80,1
Сахар, джем, мед, шоколад и конфеты	94,6	94,9	93,2	99,3
Другие продукты питания	101,1	101,0	100,9	100,8
Безалкогольные напитки	100,3	100,0	100,1	99,8
Алкогoльные напитки, табачные изделия	111,0	111,1	111,0	110,7
Алкогoльные напитки	105,8	106,9	106,9	106,4
Табачные изделия	127,3	124,2	124,0	124,1
Одежда и обувь	101,3	101,5	101,7	102,6
Одежда	101,2	101,5	101,4	102,3
Обувь, включая ремонт	101,4	101,7	102,3	103,2
Жилищные услуги, вода, электроэнергия, газ и другие виды топлива	109,9	107,6	108,7	97,3
Арендная плата за жилье	100,0	100,0	100,0	100,0
Материалы для содержания и ремонта жилых помещений	107,7	108,4	109,2	102,0
Услуги по текущему содержанию и ремонту жилых помещений	99,6	99,6	99,6	99,7
Водоснабжение	100,0	100,0	100,0	100,0
Электричество, газ и прочие виды топлива	110,9	108,1	109,3	96,5
Предметы домашнего обихода, бытовая техника	100,3	100,2	100,1	100,5
Мебель и напольные покрытия	100,0	99,6	99,3	99,3
Бытовые текстильные изделия	99,9	100,6	101,0	101,1
Бытовые приборы	100,4	100,5	100,4	100,5
Столовые приборы и домашняя утварь	100,0	100,0	99,9	100,8
Мелкие инструменты	105,5	103,4	100,2	99,4
Бытовые товары кратковременного пользования	100,2	100,0	100,0	100,8
Здравоохранение	101,9	101,2	101,2	101,0
Медикаменты, лечебное оборудование	105,0	103,2	103,0	102,2
Амбулаторные услуги	100,1	100,0	100,0	100,0
Транспорт	102,1	102,0	102,5	102,5
Покупка автотранспорта	100,0	100,0	100,0	100,0
Эксплуатация личных транспортных средств	107,3	108,5	111,4	107,5
Транспортные услуги	101,2	100,4	100,0	100,9
Связь	112,3	117,0	115,8	116,0
Почтовые услуги	100,0	100,0	99,7	99,0
Услуги телефонной и факсимильной связи	112,5	117,2	116,0	116,2
Организация отдыха и культурных мероприятий	103,1	103,5	102,9	100,0
Аудиовизуальное оборудование и фотоаппаратура	100,9	100,8	100,3	99,3
Другие товары и оборудование для отдыха	101,4	100,5	100,5	100,2
Услуги по организации культурных мероприятий	95,4	101,8	102,9	102,9
Газеты, книги и канцелярские товары	107,6	107,3	105,9	99,7
Образование	101,9	101,9	102,6	104,0
Рестораны и гостиницы	100,6	100,7	100,9	101,5
Общественное питание	100,6	100,7	100,9	101,5
Гостиничное обслуживание	100,5	100,5	100,2	100,0
Разные товары и услуги	99,9	100,5	103,0	102,9
Личное обслуживание	99,8	100,5	103,3	102,9
Другие предметы личного обихода	101,2	101,1	101,2	103,9
Прочие услуги	100,0	100,0	100,0	100,0

Продолжение таблицы 4.9

	I	II	III	IV
		<i>в процентах</i>		
Все товары и услуги	101,2	99,2	98,1	101,8
Пищевые продукты и безалкогольные напитки	101,5	97,8	94,8	102,8
Хлебобулочные изделия и крупы	99,7	98,6	99,7	102,1
Мясо	101,0	99,2	100,0	100,6
Рыба	100,0	100,0	101,9	99,7
Молочные изделия, сыр и яйца	100,3	96,0	99,3	103,8
Масла и жиры	99,8	99,3	99,8	100,3
Фрукты и овощи	108,6	91,5	69,9	114,3
Сахар, джем, мед, шоколад и конфеты	100,7	103,7	96,7	99,2
Другие продукты питания	100,2	100,0	100,0	100,5
Безалкогольные напитки	100,0	100,0	99,8	99,9
Алкогoльные напитки, табачные изделия	108,0	100,5	101,2	100,8
Алкогoльные напитки	105,6	100,0	100,7	100,0
Табачные изделия	115,5	102,1	102,4	102,9
Одежда и обувь	100,3	100,8	100,7	101,7
Одежда	100,1	100,9	100,2	102,3
Обувь, включая ремонт	100,7	100,4	101,6	100,5
Жилищные услуги, вода, электроэнергия, газ и другие виды топлива	92,9	99,6	101,0	102,0
Арендная плата за жилье	100,0	100,0	100,0	100,0
Материалы для содержания и ремонта жилых помещений	97,2	103,1	100,0	102,0
Услуги по текущему содержанию и ремонту жилых помещений	100,0	100,0	100,0	100,0
Водоснабжение	100,0	100,0	100,0	100,0
Электричество, газ и прочие виды топлива	91,8	99,3	101,2	102,2
Предметы домашнего обихода, бытовая техника	100,0	100,2	99,9	100,7
Мебель и напольные покрытия	99,8	99,7	99,5	100,7
Бытовые текстильные изделия	100,0	101,2	100,0	100,0
Бытовые приборы	100,0	100,3	100,0	100,5
Столовые приборы и домашняя утварь	100,0	100,0	100,0	101,1
Мелкие инструменты	100,0	100,0	99,4	100,0
Бытовые товары кратковременного пользования	100,0	100,0	100,1	100,9
Здравоохранение	100,8	100,0	100,0	100,9
Медикаменты, лечебное оборудование	101,7	100,0	100,0	101,9
Амбулаторные услуги	100,0	100,0	100,0	100,0
Транспорт	100,3	100,8	100,5	100,5
Покупка автотранспорта	100,0	100,0	100,0	100,0
Эксплуатация личных транспортных средств	101,1	102,7	101,6	100,0
Транспортные услуги	100,0	100,0	100,0	100,9
Связь	113,9	101,6	100,0	100,3
Почтовые услуги	100,0	100,0	99,0	100,0
Услуги телефонной и факсимильной связи	114,1	101,6	100,0	100,3
Организация отдыха и культурных мероприятий	100,4	100,0	99,5	100,0
Аудиовизуальное оборудование и фотоаппаратура	100,2	100,0	98,9	100,0
Другие товары и оборудование для отдыха	100,0	100,0	100,0	100,0
Услуги по организации культурных мероприятий	102,9	100,0	100,0	100,0
Газеты, книги и канцелярские товары	100,0	100,0	99,7	100,0
Образование	100,0	100,0	104,0	100,0
Рестораны и гостиницы	100,0	100,2	100,4	101,3
Общественное питание	100,0	100,2	100,4	101,3
Гостиничное обслуживание	100,0	100,0	100,0	100,0
Разные товары и услуги	100,0	100,2	101,6	100,3
Личное обслуживание	100,0	100,1	101,8	100,0
Другие предметы личного обихода	100,0	101,1	100,0	104,3
Прочие услуги	100,0	100,0	100,0	100,0

Таблица 4.10: ИПЦ на товары и услуги по Чуйской области в 2018г. по кварталам

	I	II	III	IV
	<i>в процентах к предыдущему кварталу</i>			
Все товары и услуги	102,3	99,9	97,8	100,2
Пищевые продукты и безалкогольные напитки	103,1	98,7	95,2	99,8
Хлебобулочные изделия и крупы	100,3	101,6	100,0	98,5
Мясо	100,3	100,1	99,4	99,0
Рыба	98,5	101,6	96,0	100,9
Молочные изделия, сыр и яйца	99,6	94,8	97,8	103,1
Масла и жиры	100,8	100,1	99,4	99,4
Фрукты и овощи	120,3	89,4	71,6	103,6
Сахар, джем, мед, шоколад и конфеты	98,4	103,6	99,9	100,5
Другие продукты питания	98,9	99,2	97,7	100,6
Безалкогольные напитки	100,9	100,9	100,9	100,6
Алкогoльные напитки, табачные изделия	102,9	101,9	100,7	100,7
Алкогoльные напитки	101,3	100,8	100,6	100,3
Табачные изделия	107,6	105,2	101,2	101,8
Одежда и обувь	100,4	99,2	98,2	101,2
Одежда	100,7	99,3	98,1	101,0
Обувь, включая ремонт	99,8	99,0	98,6	101,5
Жилищные услуги, вода, электроэнергия, газ и другие виды топлива	100,1	100,1	100,6	101,2
Арендная плата за жилье	100,0	100,0	100,0	100,0
Материалы для содержания и ремонта жилых помещений	97,7	103,4	104,2	98,5
Услуги по текущему содержанию и ремонту жилых помещений	104,1	103,9	99,7	87,7
Водоснабжение	100,0	100,0	100,0	100,0
Электричество, газ и прочие виды топлива	100,1	99,6	100,3	102,3
Предметы домашнего обихода, бытовая техника	101,0	100,6	100,0	98,8
Мебель и напольные покрытия	100,7	100,8	101,7	100,5
Бытовые текстильные изделия	102,0	100,8	99,9	99,4
Бытовые приборы	100,8	101,2	100,9	100,6
Столовые приборы и домашняя утварь	101,2	101,5	98,3	99,3
Мелкие инструменты	98,0	99,0	99,6	97,7
Бытовые товары кратковременного пользования	101,2	100,1	99,1	96,7
Здравоохранение	101,6	101,2	101,3	101,2
Медикаменты, лечебное оборудование	101,7	101,8	102,8	100,7
Амбулаторные услуги	101,6	100,7	100,1	101,6
Транспорт	100,3	102,3	102,0	98,6
Покупка автотранспорта	97,2	102,7	99,5	97,1
Эксплуатация личных транспортных средств	104,6	102,6	104,0	101,0
Транспортные услуги	99,3	102,2	101,4	97,7
Связь	109,3	105,9	100,0	100,2
Почтовые услуги	100,0	100,0	99,7	99,4
Услуги телефонной и факсимильной связи	109,4	106,0	100,0	100,2
Организация отдыха и культурных мероприятий	101,3	99,9	100,1	100,4
Аудиовизуальное оборудование и фотоаппаратура	100,9	101,9	100,3	99,8
Другие товары и оборудование для отдыха	101,9	100,9	97,7	100,7
Услуги по организации культурных мероприятий	106,6	100,0	100,0	100,0
Газеты, книги и канцелярские товары	99,8	97,8	100,9	101,0
Образование	100,0	100,0	100,0	101,1
Рестораны и гостиницы	104,0	98,9	95,6	100,9
Общественное питание	104,1	98,8	95,5	101,0
Гостиничное обслуживание	100,0	100,0	100,0	98,5
Разные товары и услуги	101,5	100,8	101,1	100,5
Личное обслуживание	101,7	100,7	101,1	100,6
Другие предметы личного обихода	100,4	101,8	101,1	99,5
Прочие услуги	100,0	100,0	100,0	100,0

Продолжение таблицы 4.10

	I	II	III	IV
<i>в процентах к соответствующему кварталу предыдущего года</i>				
Все товары и услуги	103,2	102,0	101,1	100,2
Пищевые продукты и безалкогольные напитки	102,3	98,8	97,3	96,6
Хлебобулочные изделия и крупы	99,1	101,9	102,9	100,4
Мясо	110,1	108,8	104,0	98,9
Рыба	94,8	101,0	97,4	97,0
Молочные изделия, сыр и яйца	99,1	100,7	98,4	95,3
Масла и жиры	97,2	99,6	101,1	99,7
Фрукты и овощи	109,3	81,4	75,0	79,8
Сахар, джем, мед, шоколад и конфеты	90,8	93,1	90,9	102,4
Другие продукты питания	95,1	94,3	94,8	96,5
Безалкогольные напитки	97,5	99,0	101,2	103,2
Алкогoльные напитки, табачные изделия	108,3	108,4	107,8	106,4
Алкогoльные напитки	103,7	103,7	103,4	103,0
Табачные изделия	122,2	122,5	120,9	116,5
Одежда и обувь	97,8	98,4	98,3	99,0
Одежда	98,4	98,9	98,9	99,0
Обувь, включая ремонт	96,8	97,4	97,1	98,9
Жилищные услуги, вода, электроэнергия, газ и другие виды топлива	104,8	105,7	105,0	102,0
Арендная плата за жилье	100,0	100,0	100,0	100,0
Материалы для содержания и ремонта жилых помещений	103,1	101,4	104,4	103,7
Услуги по текущему содержанию и ремонту жилых помещений	115,0	119,5	112,3	94,6
Водоснабжение	100,0	100,0	100,0	100,0
Электричество, газ и прочие виды топлива	104,9	106,0	105,0	102,3
Предметы домашнего обихода, бытовая техника	100,4	101,1	102,1	100,4
Мебель и напольные покрытия	102,0	101,7	103,9	103,7
Бытовые текстильные изделия	97,1	100,1	102,3	102,1
Бытовые приборы	102,9	103,6	103,7	103,4
Столовые приборы и домашняя утварь	99,7	100,8	100,3	100,3
Мелкие инструменты	96,9	95,9	96,3	94,3
Бытовые товары кратковременного пользования	100,6	101,1	101,6	97,1
Здравоохранение	105,3	105,1	105,0	105,4
Медикаменты, лечебное оборудование	108,6	108,9	107,8	107,2
Амбулаторные услуги	104,1	103,4	103,0	104,1
Транспорт	102,6	104,1	103,5	103,2
Покупка автотранспорта	98,8	99,0	97,6	96,4
Эксплуатация личных транспортных средств	107,3	109,9	114,8	112,7
Транспортные услуги	101,6	103,2	100,8	100,4
Связь	112,3	117,0	115,8	116,0
Почтовые услуги	100,0	100,0	99,7	99,0
Услуги телефонной и факсимильной связи	112,5	117,2	116,0	116,2
Организация отдыха и культурных мероприятий	103,9	102,4	102,3	101,7
Аудиовизуальное оборудование и фотоаппаратура	104,8	104,2	104,7	102,9
Другие товары и оборудование для отдыха	105,3	106,2	101,7	101,1
Услуги по организации культурных мероприятий	109,7	109,7	109,7	106,6
Газеты, книги и канцелярские товары	100,9	97,3	98,3	99,4
Образование	112,9	112,9	108,2	101,1
Рестораны и гостиницы	100,8	101,4	100,3	99,3
Общественное питание	101,1	101,6	100,4	99,3
Гостиничное обслуживание	88,8	93,8	98,4	98,5
Разные товары и услуги	102,2	102,4	103,6	104,0
Личное обслуживание	102,0	102,2	103,5	104,2
Другие предметы личного обихода	105,2	105,5	105,2	102,8
Прочие услуги	100,0	100,0	100,0	100,0

Продолжение таблицы 4.10

	I	II	III	IV
		<i>в процентах</i>		
Все товары и услуги	101,5	99,6	97,0	101,7
Пищевые продукты и безалкогольные напитки	101,8	98,3	93,9	102,5
Хлебобулочные изделия и крупы	100,4	101,2	98,7	100,0
Мясо	100,4	100,4	99,0	98,9
Рыба	99,0	101,3	94,8	102,9
Молочные изделия, сыр и яйца	95,9	95,3	100,1	103,5
Масла и жиры	100,5	100,0	98,5	100,5
Фрукты и овощи	110,8	86,2	68,2	121,6
Сахар, джем, мед, шоколад и конфеты	99,8	106,6	94,9	101,1
Другие продукты питания	98,7	99,3	97,4	102,9
Безалкогольные напитки	101,0	100,9	100,5	100,9
Алкогoльные напитки, табачные изделия	102,5	101,8	100,6	101,0
Алкогoльные напитки	101,4	100,8	100,3	100,8
Табачные изделия	105,5	104,7	101,4	101,7
Одежда и обувь	99,5	98,8	98,9	101,6
Одежда	99,6	99,3	97,9	102,3
Обувь, включая ремонт	99,4	97,9	101,1	100,3
Жилищные услуги, вода, электроэнергия, газ и другие виды топлива	99,6	100,2	100,6	100,6
Арендная плата за жилье	100,0	100,0	100,0	100,0
Материалы для содержания и ремонта жилых помещений	97,4	105,0	101,8	98,0
Услуги по текущему содержанию и ремонту жилых помещений	106,2	100,0	99,0	85,6
Водоснабжение	100,0	100,0	100,0	100,0
Электричество, газ и прочие виды топлива	99,4	99,7	100,6	101,7
Предметы домашнего обихода, бытовая техника	100,5	100,7	99,1	99,5
Мебель и напольные покрытия	100,6	101,2	101,6	100,0
Бытовые текстильные изделия	101,3	100,8	98,7	100,9
Бытовые приборы	100,9	101,1	100,9	100,2
Столовые приборы и домашняя утварь	100,9	100,7	97,5	100,5
Мелкие инструменты	97,3	99,6	99,0	97,4
Бытовые товары кратковременного пользования	100,1	100,2	97,5	98,2
Здравоохранение	101,7	101,3	101,3	101,1
Медикаменты, лечебное оборудование	101,3	102,9	102,3	100,0
Амбулаторные услуги	102,0	100,0	100,4	102,0
Транспорт	98,3	105,4	96,8	101,9
Покупка автотранспорта	98,8	102,6	98,7	96,5
Эксплуатация личных транспортных средств	103,0	104,4	101,6	100,8
Транспортные услуги	96,2	106,4	94,3	103,4
Связь	113,9	101,6	100,0	100,3
Почтовые услуги	100,0	100,0	99,0	100,0
Услуги телефонной и факсимильной связи	114,1	101,6	100,0	100,3
Организация отдыха и культурных мероприятий	101,2	99,4	100,5	100,4
Аудиовизуальное оборудование и фотоаппаратура	101,0	101,5	99,8	100,2
Другие товары и оборудование для отдыха	102,1	100,3	97,1	100,7
Услуги по организации культурных мероприятий	105,2	100,0	100,0	100,0
Газеты, книги и канцелярские товары	99,8	96,8	102,8	100,6
Образование	100,0	100,0	100,0	101,1
Рестораны и гостиницы	102,6	95,9	96,5	103,8
Общественное питание	102,7	95,8	96,4	103,9
Гостиничное обслуживание	100,0	100,0	100,0	97,8
Разные товары и услуги	100,2	100,9	101,2	100,1
Личное обслуживание	100,2	100,8	101,4	100,1
Другие предметы личного обихода	100,5	103,1	99,3	99,7
Прочие услуги	100,0	100,0	100,0	100,0

Таблица 4.11: ИПЦ на товары и услуги по г. Бишкек в 2018г. по кварталам

	I	II	III	IV
	<i>в процентах к предыдущему кварталу</i>			
Все товары и услуги	101,4	99,1	98,7	100,7
Пищевые продукты и безалкогольные напитки	101,3	97,8	96,6	101,1
Хлебобулочные изделия и крупы	99,6	99,1	99,6	100,7
Мясо	100,6	99,8	99,9	99,0
Рыба	95,7	99,7	102,8	100,9
Молочные изделия, сыр и яйца	102,1	95,4	98,2	107,0
Масла и жиры	99,3	99,8	99,8	98,4
Фрукты и овощи	109,5	89,8	79,8	106,0
Сахар, джем, мед, шоколад и конфеты	97,6	101,8	99,3	101,5
Другие продукты питания	101,0	99,6	99,4	100,9
Безалкогольные напитки	100,1	99,7	98,7	100,6
Алкогoльные напитки, табачные изделия	105,4	100,8	100,0	100,0
Алкогoльные напитки	101,8	101,1	100,0	99,8
Табачные изделия	115,8	100,1	100,0	100,7
Одежда и обувь	100,1	99,6	98,9	101,9
Одежда	100,1	99,3	99,2	103,0
Обувь, включая ремонт	100,1	100,2	98,3	99,6
Жилищные услуги, вода, электроэнергия, газ и другие виды топлива	98,2	98,7	99,7	102,9
Арендная плата за жилье	100,0	100,0	100,0	100,0
Материалы для содержания и ремонта жилых помещений	99,8	99,1	100,3	104,3
Услуги по текущему содержанию и ремонту жилых помещений	95,1	102,2	100,3	101,4
Водоснабжение	100,0	100,0	100,0	100,0
Электричество, газ и прочие виды топлива	98,1	98,4	99,6	103,1
Предметы домашнего обихода, бытовая техника	99,6	99,5	99,5	100,1
Мебель и напольные покрытия	100,7	99,7	99,1	100,9
Бытовые текстильные изделия	99,9	99,1	100,5	101,4
Бытовые приборы	98,6	98,7	98,9	98,8
Столовые приборы и домашняя утварь	98,7	97,8	99,9	99,5
Мелкие инструменты	98,1	92,4	94,3	99,6
Бытовые товары кратковременного пользования	99,7	101,4	99,9	99,8
Здравоохранение	99,5	100,9	102,3	99,7
Медикаменты, лечебное оборудование	99,5	99,4	100,1	100,8
Амбулаторные услуги	99,6	102,1	104,0	98,9
Транспорт	102,8	99,5	105,7	96,3
Покупка автотранспорта	99,0	99,5	98,5	101,2
Эксплуатация личных транспортных средств	104,7	103,0	102,9	101,2
Транспортные услуги	102,7	98,1	108,0	93,6
Связь	109,3	105,9	100,0	100,2
Почтовые услуги	100,0	100,0	99,7	99,4
Услуги телефонной и факсимильной связи	109,4	106,0	100,0	100,2
Организация отдыха и культурных мероприятий	99,6	99,5	98,4	99,9
Аудиовизуальное оборудование и фотоаппаратура	99,8	97,5	95,1	99,2
Другие товары и оборудование для отдыха	100,6	98,7	99,5	101,9
Услуги по организации культурных мероприятий	97,4	104,0	100,9	99,8
Газеты, книги и канцелярские товары	99,7	100,1	99,9	99,8
Образование	100,1	99,8	102,3	99,2
Рестораны и гостиницы	101,2	99,0	98,3	98,8
Общественное питание	101,3	99,0	98,3	98,8
Гостиничное обслуживание	97,1	101,6	98,9	99,4
Разные товары и услуги	100,4	101,2	100,8	100,6
Личное обслуживание	100,3	101,1	100,9	100,6
Другие предметы личного обихода	101,6	103,4	101,4	100,5
Прочие услуги	100,0	100,0	98,9	99,5

Продолжение таблицы 4.11

	I	II	III	IV
<i>в процентах к соответствующему кварталу предыдущего года</i>				
Все товары и услуги	101,9	100,6	100,5	99,9
Пищевые продукты и безалкогольные напитки	100,2	96,1	96,3	96,8
Хлебобулочные изделия и крупы	98,4	97,8	98,1	99,1
Мясо	106,7	106,4	104,0	99,3
Рыба	100,1	92,3	96,3	99,0
Молочные изделия, сыр и яйца	96,3	97,2	99,3	102,4
Масла и жиры	99,4	99,6	99,5	97,3
Фрукты и овощи	101,0	78,7	80,0	83,2
Сахар, джем, мед, шоколад и конфеты	91,5	92,3	90,2	100,1
Другие продукты питания	95,9	97,6	100,3	101,0
Безалкогольные напитки	101,5	101,0	98,9	99,1
Алкогoльные напитки, табачные изделия	102,3	107,0	107,2	106,4
Алкогoльные напитки	95,2	102,8	103,1	102,8
Табачные изделия	124,1	119,3	119,0	116,8
Одежда и обувь	100,5	100,7	99,5	100,5
Одежда	99,6	100,4	99,6	101,6
Обувь, включая ремонт	102,3	101,3	99,2	98,2
Жилищные услуги, вода, электроэнергия, газ и другие виды топлива	101,9	102,2	103,0	99,5
Арендная плата за жилье	100,0	100,0	100,0	100,0
Материалы для содержания и ремонта жилых помещений	103,6	101,7	101,1	103,5
Услуги по текущему содержанию и ремонту жилых помещений	105,2	103,9	100,0	98,9
Водоснабжение	100,0	100,0	100,0	100,0
Электричество, газ и прочие виды топлива	101,8	102,4	103,5	99,1
Предметы домашнего обихода, бытовая техника	96,6	97,9	98,3	98,6
Мебель и напольные покрытия	96,4	98,9	99,2	100,4
Бытовые текстильные изделия	98,9	99,6	101,3	100,9
Бытовые приборы	90,6	93,9	94,7	95,1
Столовые приборы и домашняя утварь	98,7	95,5	96,3	95,9
Мелкие инструменты	94,5	91,4	86,5	85,1
Бытовые товары кратковременного пользования	98,0	100,0	100,2	100,8
Здравоохранение	103,1	103,4	102,1	102,5
Медикаменты, лечебное оборудование	102,9	101,2	99,2	99,9
Амбулаторные услуги	103,3	105,0	104,8	104,6
Транспорт	105,7	104,9	107,5	104,2
Покупка автотранспорта	103,5	105,4	102,7	98,2
Эксплуатация личных транспортных средств	106,4	109,4	113,7	112,4
Транспортные услуги	105,6	102,8	106,1	101,9
Связь	112,3	117,0	115,8	116,0
Почтовые услуги	100,0	100,0	99,7	99,0
Услуги телефонной и факсимильной связи	112,5	117,2	116,0	116,2
Организация отдыха и культурных мероприятий	103,2	101,6	99,6	97,4
Аудиовизуальное оборудование и фотоаппаратура	97,7	95,8	92,1	91,7
Другие товары и оборудование для отдыха	108,3	104,3	101,6	100,7
Услуги по организации культурных мероприятий	103,7	101,3	102,4	102,1
Газеты, книги и канцелярские товары	106,1	105,7	104,2	99,4
Образование	103,6	103,5	103,2	101,3
Рестораны и гостиницы	117,7	113,1	102,8	97,3
Общественное питание	118,0	113,2	102,8	97,3
Гостиничное обслуживание	104,5	108,0	102,7	97,0
Разные товары и услуги	101,4	102,2	102,9	103,0
Личное обслуживание	101,3	101,9	102,7	102,9
Другие предметы личного обихода	103,6	106,9	108,4	107,0
Прочие услуги	100,0	100,0	98,9	98,4

Продолжение таблицы 4.11

	I	II	III	IV
		<i>в процентах</i>		
Все товары и услуги	101,1	98,6	99,1	101,4
Пищевые продукты и безалкогольные напитки	100,5	97,1	96,9	102,9
Хлебобулочные изделия и крупы	99,1	99,4	99,8	101,9
Мясо	100,8	100,3	98,7	99,9
Рыба	93,5	106,2	101,6	100,4
Молочные изделия, сыр и яйца	100,1	95,2	100,4	107,0
Масла и жиры	99,0	100,1	99,6	98,3
Фрукты и овощи	105,8	82,7	82,9	116,5
Сахар, джем, мед, шоколад и конфеты	98,2	104,8	96,5	100,3
Другие продукты питания	100,7	99,9	99,8	100,4
Безалкогольные напитки	99,7	99,8	98,9	101,0
Алкогoльные напитки, табачные изделия	105,8	100,1	99,9	100,3
Алкогoльные напитки	102,9	100,2	99,8	100,0
Табачные изделия	114,1	100,0	100,0	101,0
Одежда и обувь	99,8	99,6	99,0	102,3
Одежда	99,8	99,4	99,7	103,0
Обувь, включая ремонт	99,9	100,0	97,6	100,8
Жилищные услуги, вода, электроэнергия, газ и другие виды топлива	98,1	98,9	100,4	103,2
Арендная плата за жилье	100,0	100,0	100,0	100,0
Материалы для содержания и ремонта жилых помещений	99,5	98,9	101,0	104,8
Услуги по текущему содержанию и ремонту жилых помещений	93,1	104,9	98,7	102,1
Водоснабжение	100,0	100,0	100,0	100,0
Электричество, газ и прочие виды топлива	98,0	98,5	100,5	103,4
Предметы домашнего обихода, бытовая техника	99,3	99,3	100,0	100,1
Мебель и напольные покрытия	100,7	99,4	99,4	101,9
Бытовые текстильные изделия	98,8	99,8	101,4	100,4
Бытовые приборы	98,6	98,8	98,8	99,1
Столовые приборы и домашняя утварь	97,8	98,0	100,5	99,2
Мелкие инструменты	99,0	88,2	98,9	99,6
Бытовые товары кратковременного пользования	99,7	101,0	100,2	99,8
Здравоохранение	99,7	101,8	101,4	99,1
Медикаменты, лечебное оборудование	99,3	100,1	99,7	101,4
Амбулаторные услуги	100,1	103,2	102,7	97,4
Транспорт	102,0	99,0	108,7	94,2
Покупка автотранспорта	96,6	101,1	99,3	102,0
Эксплуатация личных транспортных средств	103,8	105,2	100,0	101,3
Транспортные услуги	102,1	96,1	114,3	90,2
Связь	113,9	101,6	100,0	100,3
Почтовые услуги	100,0	100,0	99,0	100,0
Услуги телефонной и факсимильной связи	114,1	101,6	100,0	100,3
Организация отдыха и культурных мероприятий	99,4	99,2	98,4	100,7
Аудиовизуальное оборудование и фотоаппаратура	99,5	96,9	95,5	99,2
Другие товары и оборудование для отдыха	100,3	98,1	99,5	106,2
Услуги по организации культурных мероприятий	98,4	105,3	100,0	100,0
Газеты, книги и канцелярские товары	99,4	99,8	99,7	100,0
Образование	99,6	99,7	103,5	98,1
Рестораны и гостиницы	100,0	99,0	97,6	99,3
Общественное питание	100,1	99,0	97,6	99,4
Гостиничное обслуживание	95,0	102,4	98,2	98,8
Разные товары и услуги	100,1	101,7	100,6	100,9
Личное обслуживание	100,1	101,7	100,6	100,9
Другие предметы личного обихода	100,8	103,7	101,1	101,0
Прочие услуги	100,0	100,0	98,4	100,0

Таблица 4.12: ИПЦ на товары и услуги по г. Ош в 2018г. по кварталам

	I	II	III	IV
	<i>в процентах к предыдущему кварталу</i>			
Все товары и услуги	102,2	98,9	99,2	101,3
Пищевые продукты и безалкогольные напитки	102,6	96,3	97,5	102,4
Хлебобулочные изделия и крупы	100,2	98,5	99,5	99,5
Мясо	99,9	98,9	100,5	102,8
Рыба	101,0	99,1	99,3	100,0
Молочные изделия, сыр и яйца	106,8	94,7	94,6	104,3
Масла и жиры	100,6	99,9	99,3	100,6
Фрукты и овощи	114,9	85,6	86,6	108,8
Сахар, джем, мед, шоколад и конфеты	99,5	96,2	98,2	105,7
Другие продукты питания	101,8	99,6	102,8	102,1
Безалкогольные напитки	100,5	102,0	100,4	102,3
Алкогoльные напитки, табачные изделия	107,3	100,3	100,0	100,3
Алкогoльные напитки	103,6	100,3	100,0	100,1
Табачные изделия	118,2	100,3	100,0	100,9
Одежда и обувь	101,3	102,4	101,4	102,0
Одежда	101,5	102,1	101,0	101,6
Обувь, включая ремонт	100,9	102,8	102,1	102,8
Жилищные услуги, вода, электроэнергия, газ и другие виды топлива	98,5	97,0	99,8	99,1
Арендная плата за жилье	100,0	100,0	100,0	100,0
Материалы для содержания и ремонта жилых помещений	101,0	98,6	99,0	101,3
Услуги по текущему содержанию и ремонту жилых помещений	100,0	96,4	98,1	100,0
Водоснабжение	118,9	100,0	100,0	100,0
Электричество, газ и прочие виды топлива	96,7	96,7	100,0	98,7
Предметы домашнего обихода, бытовая техника	101,3	101,4	100,5	100,2
Мебель и напольные покрытия	101,3	100,8	102,1	102,8
Бытовые текстильные изделия	101,1	102,5	101,1	101,2
Бытовые приборы	101,1	102,6	100,7	100,7
Столовые приборы и домашняя утварь	101,0	101,3	100,1	100,7
Мелкие инструменты	102,6	100,7	100,0	100,0
Бытовые товары кратковременного пользования	101,5	100,9	99,3	97,5
Здравоохранение	100,0	100,1	100,0	100,5
Медикаменты, лечебное оборудование	99,9	100,3	100,0	101,1
Амбулаторные услуги	100,0	100,0	100,0	100,0
Транспорт	99,4	105,4	102,1	101,5
Покупка автотранспорта	98,8	126,6	100,0	100,0
Эксплуатация личных транспортных средств	103,8	100,9	102,1	101,6
Транспортные услуги	98,1	103,8	102,6	101,7
Связь	109,3	105,9	100,0	100,2
Почтовые услуги	100,0	100,0	99,7	99,4
Услуги телефонной и факсимильной связи	109,4	106,0	100,0	100,2
Организация отдыха и культурных мероприятий	100,6	99,6	102,0	102,9
Аудиовизуальное оборудование и фотоаппаратура	100,7	101,4	100,5	100,2
Другие товары и оборудование для отдыха	101,3	100,6	100,3	101,3
Услуги по организации культурных мероприятий	100,8	94,5	109,3	116,9
Газеты, книги и канцелярские товары	100,1	99,3	101,6	101,0
Образование	100,0	100,0	99,5	98,8
Рестораны и гостиницы	100,0	98,6	99,2	100,0
Общественное питание	100,0	98,3	99,1	100,0
Гостиничное обслуживание	100,0	111,4	102,4	101,2
Разные товары и услуги	101,4	100,9	99,7	99,5
Личное обслуживание	101,3	100,9	99,7	99,4
Другие предметы личного обихода	102,9	101,3	100,7	101,2
Прочие услуги	100,0	100,0	100,0	100,0

Продолжение таблицы 4.12

	I	II	III	IV
<i>в процентах к соответствующему кварталу предыдущего года</i>				
Все товары и услуги	105,0	102,4	102,0	101,6
Пищевые продукты и безалкогольные напитки	101,7	96,1	95,8	98,7
Хлебобулочные изделия и крупы	99,1	97,7	99,1	97,7
Мясо	109,0	104,1	100,0	102,2
Рыба	104,7	102,9	100,0	99,4
Молочные изделия, сыр и яйца	106,1	103,2	102,3	99,8
Масла и жиры	92,4	98,0	99,2	100,4
Фрукты и овощи	102,8	78,7	78,8	92,7
Сахар, джем, мед, шоколад и конфеты	99,1	94,6	89,9	99,4
Другие продукты питания	104,4	99,7	106,1	106,4
Безалкогольные напитки	98,1	102,3	104,7	105,3
Алкогoльные напитки, табачные изделия	113,6	113,4	112,5	107,9
Алкогoльные напитки	107,7	108,7	109,8	103,9
Табачные изделия	130,4	126,6	121,0	119,6
Одежда и обувь	109,6	108,6	108,0	107,3
Одежда	110,0	109,2	107,8	106,4
Обувь, включая ремонт	108,7	107,4	108,4	109,0
Жилищные услуги, вода, электроэнергия, газ и другие виды топлива	104,2	100,3	99,8	94,5
Арендная плата за жилье	100,0	100,0	100,0	100,0
Материалы для содержания и ремонта жилых помещений	96,3	98,3	101,6	99,8
Услуги по текущему содержанию и ремонту жилых помещений	142,2	136,4	107,2	94,5
Водоснабжение	118,9	118,9	118,9	118,9
Электричество, газ и прочие виды топлива	102,7	98,1	98,0	92,3
Предметы домашнего обихода, бытовая техника	106,7	106,8	106,2	103,4
Мебель и напольные покрытия	107,8	107,0	107,2	107,1
Бытовые текстильные изделия	109,6	110,4	110,1	106,0
Бытовые приборы	107,6	107,5	106,2	105,2
Столовые приборы и домашняя утварь	108,7	108,5	108,1	103,2
Мелкие инструменты	102,2	102,8	103,7	103,4
Бытовые товары кратковременного пользования	103,7	104,1	103,0	99,1
Здравоохранение	112,0	111,0	110,7	100,5
Медикаменты, лечебное оборудование	103,6	101,1	100,4	101,3
Амбулаторные услуги	116,6	116,6	116,6	100,0
Транспорт	104,5	110,9	111,4	108,5
Покупка автотранспорта	110,7	140,1	133,5	125,2
Эксплуатация личных транспортных средств	110,7	111,1	113,8	108,8
Транспортные услуги	100,9	106,1	107,4	106,3
Связь	112,3	117,0	115,8	116,0
Почтовые услуги	100,0	100,0	99,7	99,0
Услуги телефонной и факсимильной связи	112,5	117,2	116,0	116,2
Организация отдыха и культурных мероприятий	107,1	106,9	107,6	105,0
Аудиовизуальное оборудование и фотоаппаратура	104,6	105,6	105,1	102,8
Другие товары и оборудование для отдыха	111,0	111,1	111,4	103,6
Услуги по организации культурных мероприятий	111,3	106,8	123,7	121,8
Газеты, книги и канцелярские товары	106,6	106,6	104,5	102,1
Образование	103,4	103,4	101,7	98,3
Рестораны и гостиницы	96,8	95,1	96,6	97,9
Общественное питание	96,5	94,5	96,1	97,5
Гостиничное обслуживание	105,2	115,8	113,1	115,3
Разные товары и услуги	103,8	104,4	104,6	101,5
Личное обслуживание	103,7	104,2	104,6	101,2
Другие предметы личного обихода	108,4	108,5	107,9	106,3
Прочие услуги	100,0	100,0	100,0	100,0

Продолжение таблицы 4.12

	I	II	III	IV
		<i>в процентах</i>		
Все товары и услуги	100,6	98,8	99,9	101,6
Пищевые продукты и безалкогольные напитки	99,5	96,5	99,1	103,0
Хлебобулочные изделия и крупы	99,0	99,0	99,1	101,0
Мясо	98,5	99,9	101,7	102,0
Рыба	101,1	98,2	99,9	100,0
Молочные изделия, сыр и яйца	98,8	97,3	95,3	107,1
Масла и жиры	99,0	100,9	99,3	100,3
Фрукты и овощи	103,8	81,4	96,8	108,9
Сахар, джем, мед, шоколад и конфеты	97,0	99,5	95,7	106,3
Другие продукты питания	100,4	98,5	105,1	100,8
Безалкогольные напитки	98,3	103,7	100,0	102,8
Алкогoльные напитки, табачные изделия	105,7	99,8	100,1	100,4
Алкогoльные напитки	101,2	99,8	100,1	100,1
Табачные изделия	118,5	100,0	100,0	101,2
Одежда и обувь	101,3	102,1	101,5	102,3
Одежда	101,7	101,8	100,5	102,5
Обувь, включая ремонт	100,7	102,6	103,5	102,0
Жилищные услуги, вода, электроэнергия, газ и другие виды топлива	94,8	98,4	100,0	101,0
Арендная плата за жилье	100,0	100,0	100,0	100,0
Материалы для содержания и ремонта жилых помещений	101,0	97,5	99,9	101,3
Услуги по текущему содержанию и ремонту жилых помещений	100,0	94,5	100,0	100,0
Водоснабжение	118,9	100,0	100,0	100,0
Электричество, газ и прочие виды топлива	92,5	98,5	100,1	101,1
Предметы домашнего обихода, бытовая техника	101,2	101,1	100,1	100,6
Мебель и напольные покрытия	100,7	100,5	103,7	101,5
Бытовые текстильные изделия	100,7	102,6	101,1	101,6
Бытовые приборы	100,6	102,6	100,9	100,0
Столовые приборы и домашняя утварь	100,3	101,3	100,3	101,2
Мелкие инструменты	102,3	100,0	100,0	100,0
Бытовые товары кратковременного пользования	102,2	100,1	97,0	99,6
Здравоохранение	100,2	99,9	100,2	100,6
Медикаменты, лечебное оборудование	100,4	99,7	100,4	101,4
Амбулаторные услуги	100,0	100,0	100,0	100,0
Транспорт	99,9	105,5	102,0	99,5
Покупка автотранспорта	100,0	126,6	100,0	100,0
Эксплуатация личных транспортных средств	99,9	102,7	100,9	101,8
Транспортные услуги	99,8	103,2	103,0	98,3
Связь	113,9	101,6	100,0	100,3
Почтовые услуги	100,0	100,0	99,0	100,0
Услуги телефонной и факсимильной связи	114,1	101,6	100,0	100,3
Организация отдыха и культурных мероприятий	100,2	99,6	104,4	99,8
Аудиовизуальное оборудование и фотоаппаратура	101,0	101,0	100,3	99,9
Другие товары и оборудование для отдыха	101,0	100,2	100,4	102,7
Услуги по организации культурных мероприятий	100,0	94,5	127,8	100,0
Газеты, книги и канцелярские товары	99,4	99,7	102,3	98,4
Образование	100,0	100,0	98,4	99,8
Рестораны и гостиницы	100,0	97,8	100,1	100,0
Общественное питание	100,0	97,4	100,0	100,0
Гостиничное обслуживание	100,0	111,4	103,6	100,0
Разные товары и услуги	101,4	100,1	99,4	99,4
Личное обслуживание	101,4	100,1	99,3	99,2
Другие предметы личного обихода	102,2	101,1	100,9	100,8
Прочие услуги	100,0	100,0	100,0	100,0

Таблица 5.1: Индексы потребительских цен на товары и услуги в 2018г. по месяцам

(в процентах к предыдущему месяцу)

	январь	февраль	март	апрель	май	июнь
Все товары и услуги	100,6	100,9	99,7	99,5	99,5	99,8
Пищевые продукты и безалкогольные напитки	100,6	100,4	99,5	98,7	98,9	99,5
Хлебобулочные изделия и крупы	99,9	99,7	99,6	99,8	99,8	100,1
Мясо	100,7	99,8	100,0	99,7	100,0	100,4
Рыба	101,8	96,3	99,0	100,6	102,6	100,0
Молочные изделия, сыр и яйца	101,3	99,7	98,0	97,3	98,4	98,9
Масла и жиры	99,8	99,7	99,8	100,0	100,0	99,9
Фрукты и овощи	102,7	103,9	98,8	94,2	93,5	95,1
Сахар, джем, мед, шоколад и конфеты	99,0	99,7	100,0	99,7	100,6	103,1
Другие продукты питания	100,6	100,3	99,8	99,8	100,0	99,9
Безалкогольные напитки	100,0	100,0	99,6	100,4	100,2	99,9
Алкогoльные напитки, табачные изделия	103,8	101,1	100,5	100,2	100,1	100,2
Алкогoльные напитки	100,8	101,1	100,6	100,1	100,1	100,2
Табачные изделия	112,7	101,3	100,4	100,5	100,1	100,1
Одежда и обувь	100,3	100,1	100,1	100,1	100,3	99,9
Одежда	100,3	100,1	100,2	99,9	100,2	100,1
Обувь , включая ремонт	100,1	100,0	100,0	100,4	100,7	99,6
Жилищные услуги, вода, электроэнергия, газ и другие виды топлива	98,9	99,4	99,0	99,4	99,1	100,0
Арендная плата за жилье	100,0	100,0	100,0	100,0	100,0	100,0
Материалы для содержания и ремонта жилых помещений	99,2	99,9	100,2	99,7	99,9	100,3
Услуги по текущему содержанию и ремонту жилых помещений	99,7	97,2	100,4	101,4	100,8	100,0
Водоснабжение	104,2	100,0	100,3	100,0	100,0	100,0
Электроэнергия, газ и прочие виды топлива	98,5	99,4	98,7	99,2	98,9	99,9
Предметы домашнего обихода, бытовая техника	100,1	99,8	100,0	100,3	99,7	99,9
Мебель и напольные покрытия	100,6	100,2	100,0	100,1	99,9	100,0
Бытовые текстильные изделия	100,3	99,9	99,5	100,2	100,1	100,0
Бытовые приборы	99,8	99,7	99,9	100,0	100,0	99,9
Столовые приборы и домашняя утварь	100,0	99,6	99,7	100,3	98,9	99,9
Мелкие инструменты	100,2	99,4	100,3	99,9	95,0	99,0
Бытовые товары кратковременного пользования	100,0	99,8	100,3	100,7	100,1	99,8
Здравоохранение	100,1	100,3	99,9	100,1	100,9	100,1
Медикаменты, лечебное оборудование	100,2	100,1	99,7	100,3	99,8	100,1
Амбулаторные услуги	100,1	100,4	100,0	100,0	101,7	100,1
Транспорт	100,5	101,3	99,3	100,2	100,8	99,8
Покупка автотранспорта	99,5	99,9	98,8	103,2	101,6	99,3
Эксплуатация личных транспортных средств	101,5	100,9	100,3	100,1	101,1	103,1
Транспортные услуги	100,2	101,7	98,9	99,8	100,6	98,3
Связь	100,0	113,9	100,0	101,6	100,0	100,0
Почтовые услуги	100,0	100,0	100,0	100,0	100,0	100,0
Услуги телефонной и факсимильной связи	100,0	114,1	100,0	101,6	100,0	100,0
Организация отдыха и культурных мероприятий	100,0	100,0	100,1	100,1	99,4	100,0
Аудиовизуальное оборудование и фотоаппаратура	100,1	100,1	99,9	100,0	98,5	100,0
Другие товары и оборудование для отдыха	100,5	100,2	100,5	99,9	99,9	100,0
Услуги по организации культурных мероприятий	100,5	99,2	100,0	101,3	100,6	100,2
Газеты, книги и канцелярские товары	99,6	100,3	100,1	100,0	99,7	100,0
Образование	99,6	100,3	99,9	99,9	100,0	99,9
Рестораны и гостиницы	100,4	100,2	99,8	99,9	99,7	99,6
Общественное питание	100,4	100,2	99,8	99,8	99,7	99,6
Гостиничное обслуживание	98,0	100,3	100,1	101,6	100,4	100,5
Разные товары и услуги	100,1	99,9	100,3	100,2	100,7	100,2
Личное обслуживание	100,1	99,9	100,4	100,2	100,7	100,2
Другие предметы личного обихода	100,3	100,7	99,8	101,3	101,1	100,3
Прочие услуги, не отнесенные к другим категориям	100,0	100,0	100,0	100,0	100,0	100,0

июль	август	сентябрь	октябрь	ноябрь	декабрь	
99,3	99,6	100,1	100,3	100,7	100,7	Все товары и услуги
98,4	98,5	100,0	100,5	101,0	101,4	Пищевые продукты и безалкогольные напитки
100,1	99,8	99,8	100,0	100,1	101,3	Хлебобулочные изделия и крупы
99,9	99,7	100,0	99,8	100,0	100,3	Мясо
100,2	99,7	100,7	100,0	100,4	100,1	Рыба
99,0	100,4	101,4	103,0	101,9	101,5	Молочные изделия, сыр и яйца
99,8	99,9	99,9	99,6	99,9	100,0	Масла и жиры
90,1	91,0	99,8	101,2	107,7	106,0	Фрукты и овощи
98,5	97,1	100,6	103,4	98,9	99,5	Сахар, джем, мед, шоколад и конфеты
99,7	100,2	100,4	100,4	100,0	100,0	Другие продукты питания
99,5	99,9	100,1	100,5	100,2	100,4	Безалкогольные напитки
100,2	99,7	100,0	100,1	100,5	100,1	Алкогольные напитки, табачные изделия
100,1	99,5	99,9	100,0	100,4	100,1	Алкогольные напитки
100,2	100,2	100,2	100,2	100,7	100,2	Табачные изделия
99,5	100,1	100,2	101,0	100,6	100,3	Одежда и обувь
99,4	100,2	100,3	101,3	100,7	100,3	Одежда
99,8	99,8	100,0	100,6	100,5	100,2	Обувь , включая ремонт
100,1	100,2	100,2	101,4	101,3	100,2	Жилищные услуги, вода, электроэнергия, газ и другие виды топлива
100,0	100,0	100,0	100,0	100,0	100,0	Арендная плата за жилье
						Материалы для содержания и ремонта жилых помещений
100,5	99,9	100,0	101,3	101,6	99,7	Услуги по текущему содержанию и ремонту жилых помещений
100,0	100,2	99,3	100,4	99,6	99,8	Водоснабжение
100,0	101,1	100,0	100,0	99,9	100,0	Электроэнергия, газ и прочие виды топлива
100,0	100,2	100,3	101,6	101,4	100,3	100,2 Предметы домашнего обихода, бытовая техника
100,1	99,9	100,1	100,0	100,1	100,7	Мебель и напольные покрытия
100,1	100,0	100,5	100,4	100,4	100,1	Бытовые текстильные изделия
100,3	100,0	100,6	100,5	100,2	100,1	Бытовые приборы
100,0	99,5	100,1	99,8	99,7	100,0	Столовые приборы и домашняя утварь
100,3	99,9	100,1	99,9	100,1	99,8	Мелкие инструменты
99,7	99,9	99,7	100,0	99,7	99,8	Бытовые товары кратковременного пользования
100,0	99,9	99,6	99,7	100,0	100,1	99,3 Здравоохранение
101,3	100,1	99,9	100,0	100,5	99,9	Медикаменты, лечебное оборудование
100,0	100,7	99,6	100,0	100,9	98,8	Амбулаторные услуги
102,3	99,7	100,0	100,0	100,2		100,1 Транспорт
100,9	104,3	99,7	97,3	99,7	100,8	Покупка автотранспорта
99,2	100,5	101,0	99,3	101,3	99,8	Эксплуатация личных транспортных средств
100,6	100,1	100,1	100,8	100,7	100,0	Транспортные услуги
101,4	106,9	99,3	95,5	98,9		100,0 Связь
100,0	100,0	100,0	100,0	100,3	100,0	Почтовые услуги
100,0	100,0	99,0	100,0	100,0	100,0	Услуги телефонной и факсимильной связи
100,0	100,0	100,0	100,0	100,3		100,3 Организация отдыха и культурных мероприятий
99,4	100,0	100,3	100,2	100,1	99,7	Аудиовизуальное оборудование и фотоаппаратура
98,2	99,4	99,9	100,0	100,1	103,3	Другие товары и оборудование для отдыха
99,3	99,8	99,8	100,6	100,0	99,8	Услуги по организации культурных мероприятий
100,1	100,4	102,8	100,2	100,2	99,8	Газеты, книги и канцелярские товары
100,1	100,5	99,9	100,2	100,0		100,0 Образование
101,0	100,1	102,0	99,2	100,0	100,0	Рестораны и гостиницы
99,3	99,9	99,1	100,2	99,4	100,0	Общественное питание
99,3	99,9	99,1	100,2	99,4	100,0	Гостиничное обслуживание
99,4	99,4	100,6	99,8	100,2		100,3 Разные товары и услуги
100,1	100,0	100,3	99,7	100,6	100,3	Личное обслуживание
100,1	100,0	100,4	99,7	100,7	100,4	Другие предметы личного обихода
100,3	100,3	99,6	99,9	100,0	99,9	Прочие услуги, не отнесенные к другим категориям
100,0	99,1	100,0	100,0	100,0		

Таблица 5.2: Индексы потребительских цен на отдельные виды продовольственных товаров, алкогольных напитков и табачных изделий в 2018г. по месяцам
(в процентах к предыдущему месяцу)

	январь	февраль	март	апрель	май	июнь
Мука пшеничная высшего сорта	99,6	99,5	98,9	99,5	99,6	100,1
Мука пшеничная первого сорта	99,8	99,9	99,7	99,6	99,9	100,1
Манная крупа	101,2	99,5	100,1	98,8	98,9	100,0
Хлеб из пшеничной муки 1 сорта	99,9	100,0	100,0	100,0	100,1	100,1
Лепешка	100,0	100,0	100,1	100,1	100,0	100,1
Макаронные изделия	100,1	100,1	100,0	99,9	100,1	99,9
Вермишель, лапша	100,0	100,2	100,1	100,0	100,2	100,1
Говядина	100,8	99,8	99,9	99,5	99,7	100,2
Свинина	100,2	100,0	100,1	100,0	99,8	99,9
Баранина	101,1	99,9	100,6	100,1	101,3	100,5
Куры	100,8	99,5	100,0	100,1	100,9	100,8
Колбаса вареная	100,0	100,0	100,1	100,4	100,4	100,1
Колбаса полукопченая	99,9	99,9	100,4	100,0	100,1	100,1
Сосиски, сардельки	100,2	100,1	99,9	99,7	100,1	100,1
Рыба свежая и охлажденная	101,8	95,2	98,9	100,6	103,9	100,2
Сельдь соленая	102,7	92,4	98,3	101,5	102,1	100,2
Молоко цельное разливное	103,0	100,2	94,2	92,7	97,3	98,3
Кефир, айран	101,4	100,2	99,0	99,4	99,8	99,0
Сметана	100,1	101,0	99,2	98,3	99,0	99,6
Сливки	100,0	100,3	100,7	100,7	100,0	99,9
Творог жирный	100,1	100,1	100,0	99,8	99,5	100,1
Сыры сычужные твердые	100,2	100,0	100,1	100,1	100,0	99,9
Яйца куриные	101,2	98,5	98,4	97,5	96,9	98,2
Масло сливочное	100,1	100,1	99,9	100,0	100,1	99,9
Хлопковое масло	99,8	99,8	100,0	99,9	99,9	100,0
Подсолнечное масло	99,7	99,4	99,7	100,0	100,0	99,9
Яблоки	102,9	104,0	102,7	105,4	109,4	97,2
Абрикосы	100,0	100,0	100,0	100,0	100,0	106,0
Виноград свежий	100,0	100,0	100,0	100,0	100,0	100,0
Лимоны	98,2	94,3	98,7	99,7	101,8	101,6
Курага	100,5	100,7	100,0	99,9	99,2	99,6
Орехи грецкие	101,6	100,6	100,0	100,4	101,6	100,0
Капуста свежая	115,8	110,6	103,0	94,5	98,6	132,9
Лук репчатый	102,5	103,9	97,7	93,9	87,2	95,1
Свекла	101,7	105,8	101,1	97,6	97,2	126,9
Морковь	101,2	103,6	98,6	97,5	98,6	99,3
Огурцы свежие	101,5	117,4	106,6	77,0	53,6	63,4
Помидоры свежие	107,5	109,9	104,8	91,9	75,0	58,1
Томатная паста	100,4	100,9	100,0	100,1	100,2	100,0
Горошек зеленый консервированный	100,0	100,7	99,6	100,1	99,9	100,0
Картофель	103,5	101,3	93,6	91,5	101,4	100,7
Сахар-песок	98,3	99,7	100,2	99,2	100,9	105,6
Шоколад в плитках	99,9	99,9	100,1	100,1	99,8	100,0
Карамель завернутая с начинками	100,0	99,8	99,6	99,6	99,8	100,0
Мороженое сливочное	100,0	99,9	100,1	102,5	102,5	100,2
Соль	100,8	100,2	100,0	100,0	100,0	99,5
Кофе натуральный растворимый	100,1	100,8	100,0	99,7	99,9	100,6
Чай черный байховый	100,1	99,9	99,6	100,4	100,3	99,7
Вода минеральная	100,0	100,1	100,0	100,2	100,0	102,8
Водка крепостью 40 градусов	100,8	101,2	100,7	100,0	100,1	100,2
Коньяк отечественный	100,4	101,5	100,1	100,5	99,9	100,0
Красное вино	100,2	100,3	100,0	100,0	100,0	100,0
Вино игристое отечественное	100,5	100,6	102,0	100,1	99,8	99,9
Пиво в бутылках	100,6	100,2	100,0	100,2	100,0	100,4
Сигареты с фильтром	110,0	100,9	100,4	100,4	100,1	100,2

июль	август	сентябрь	октябрь	ноябрь	декабрь	
100,1	99,5	99,4	100,1	101,0	99,8	Мука пшеничная высшего сорта
99,6	99,6	100,0	100,4	99,9	100,0	Мука пшеничная первого сорта
99,9	99,7	99,8	99,7	99,4	99,9	Манная крупа
100,1	99,7	100,0	100,0	99,7	99,9	Хлеб из пшеничной муки 1 сорта
100,0	100,0	100,0	100,0	99,6	99,9	Лепешка
100,0	99,8	99,8	99,8	99,8	99,8	Макаронные изделия
100,0	99,9	100,0	100,3	100,3	99,5	Вермишель, лапша
99,9	99,7	100,2	100,0	100,1	100,4	Говядина
99,2	99,9	99,8	99,7	100,5	100,1	Свинина
100,5	99,8	99,3	98,5	99,5	100,1	Баранина
99,2	98,9	100,6	101,5	100,4	101,2	Куры
99,1	99,8	99,8	100,6	100,4	100,3	Колбаса вареная
100,3	100,1	100,0	100,3	99,9	100,1	Колбаса полукопченая
99,9	100,2	99,8	100,0	100,5	100,2	Сосиски, сардельки
100,3	99,5	99,9	100,1	100,4	99,9	Рыба свежая и охлажденная
101,5	100,9	103,5	98,3	99,7	98,7	Сельдь соленая
98,1	101,2	102,1	104,9	104,8	104,9	Молоко цельное разливное
99,3	99,6	101,4	100,7	101,0	101,5	Кефир, айран
99,9	100,7	100,8	100,9	100,8	100,0	Сметана
100,4	100,7	100,1	100,7	99,4	99,7	Сливки
100,2	100,0	100,4	99,5	100,3	100,0	Творог жирный
100,0	100,1	100,0	100,8	99,9	99,7	Сыры сычужные твердые
98,2	100,4	102,3	106,0	102,0	100,1	Яйца куриные
99,8	100,1	100,0	99,9	100,2	100,1	Масло сливочное
99,9	100,3	100,5	99,4	99,7	99,2	Хлопковое масло
99,8	99,7	99,5	99,5	100,0	100,6	Подсолнечное масло
89,7	89,3	91,9	94,8	99,8	100,2	Яблоки
70,1	101,5	99,3	100,0	100,0	100,0	Абрикосы
107,5	83,8	97,7	93,7	115,5	100,0	Виноград свежий
101,9	106,3	109,6	99,2	95,1	97,3	Лимоны
99,6	100,2	99,8	98,7	100,5	100,4	Курага
102,8	100,1	97,4	96,8	98,0	99,7	Орехи грецкие
60,6	94,2	113,5	103,2	110,9	110,2	Капуста свежая
94,6	98,9	101,4	97,1	104,2	103,6	Лук репчатый
95,5	101,7	101,0	101,0	95,0	94,1	Свекла
93,0	98,1	106,6	101,1	102,8	103,8	Морковь
71,5	85,0	129,8	134,7	199,8	144,3	Огурцы свежие
54,4	82,6	105,3	130,4	208,2	127,5	Помидоры свежие
100,2	99,4	99,2	99,9	99,7	100,1	Томатная паста
99,0	99,9	100,0	100,1	100,0	101,5	Горошек зеленый консервированный
75,2	83,2	104,2	97,6	97,9	101,2	Картофель
97,4	95,1	101,3	106,2	98,1	99,1	Сахар-песок
100,0	99,9	100,1	100,1	100,1	100,2	Шоколад в плитках
100,1	99,5	100,0	100,2	99,7	99,9	Карамель завернутая с начинками
100,2	100,2	99,5	99,6	99,8	100,0	Мороженое сливочное
100,5	100,8	101,0	100,4	100,1	99,9	Соль
100,1	99,3	99,4	99,9	100,7	99,8	Кофе натуральный растворимый
99,4	99,9	100,2	100,4	100,1	100,5	Чай черный байховый
100,0	101,0	100,1	100,2	99,9	100,1	Вода минеральная
100,2	99,4	99,8	100,0	100,4	100,0	Водка крепостью 40 градусов
99,9	99,7	100,1	100,6	100,3	99,9	Коньяк отечественный
100,1	99,5	99,9	100,1	100,2	100,1	Красное вино
99,9	99,5	100,6	100,1	100,2	100,8	Вино игристое отечественное
100,3	99,8	100,4	99,8	100,2	100,1	Пиво в бутылках
100,2	100,3	100,2	100,3	101,1	100,2	Сигареты с фильтром

**Таблица 5.3: Индексы потребительских цен на отдельные виды
непродовольственных товаров в 2018г. по месяцам**
(в процентах к предыдущему месяцу)

	январь	февраль	март	апрель	май	июнь
Ткань хлопчатобумажная для платья	100,1	101,0	100,4	100,2	100,9	100,6
Ткань костюмная шерстяная и полушерстяная	100,0	100,3	98,9	99,7	100,0	99,6
Костюм-двойка мужской	100,2	101,3	100,7	100,7	99,9	99,8
Брюки мужские	100,2	101,4	99,8	99,6	100,4	100,5
Рубашка мужская с длинным рукавом	99,9	100,7	100,3	99,3	100,5	101,5
Свитер, джемпер, пуловер мужской	100,7	100,0	100,0	99,3	99,8	100,0
Костюм спортивный мужской	100,8	100,4	100,4	100,2	100,4	99,5
Носки из хлопчатобумажной пряжи	100,4	100,8	100,2	101,1	99,6	100,2
Пальто женское зимнее	99,8	99,1	99,9	100,0	100,0	100,0
Юбка женская из полушерстяных тканей	100,7	99,9	99,1	100,2	100,5	99,8
Блузка женская	100,4	99,7	100,0	99,1	100,2	100,1
Свитер, джемпер, пуловер женский	100,5	97,5	100,0	99,1	100,1	100,0
Колготки женские	100,3	100,6	101,1	99,0	98,5	99,3
Куртка зимняя для детей	99,7	99,1	99,9	100,0	100,0	100,0
Брюки для детей	100,7	100,6	99,9	100,6	99,9	99,8
Костюм спортивный для детей	100,6	100,3	102,1	100,2	100,0	99,7
Колготки детские	100,4	100,1	101,2	100,2	99,5	99,9
Джемпер, свитер, пуловер для детей	100,7	99,9	100,0	99,8	100,0	100,0
Платье для девочек дошкольного возраста летнее	100,3	100,6	100,2	99,6	101,9	101,4
Ползунки из хлопчатобумажного полотна	101,2	99,9	100,4	100,7	99,7	100,4
Туфли мужские с верхом из натуральной кожи	100,0	100,0	101,0	101,6	100,7	99,9
Сапоги женские зимние с верхом из кожи	100,4	99,4	99,1	100,0	100,0	100,0
Туфли женские модельные с верхом из кожи	100,0	100,0	100,0	100,5	100,6	98,3
Туфли детские летние, сандалеты	100,0	100,0	100,0	100,8	99,9	100,9
Ботинки, полуботинки для детей	99,5	99,2	99,4	100,0	100,0	100,0
Кирпич	98,8	100,0	101,5	100,6	99,7	100,1
Цемент	97,1	99,6	99,1	99,6	99,8	100,9
Холодная вода	104,2	100,0	100,3	100,0	100,0	100,0
Электроэнергия, основной тариф	100,0	100,0	100,0	100,0	100,0	100,0
Природный газ	99,2	99,6	99,7	100,2	98,6	99,3
Уголь	96,3	98,8	97,2	98,0	97,9	100,0
Отопление центральное и уголь, газ	100,0	100,0	100,0	100,0	100,0	100,0
Набор мягкой мебели	100,0	101,2	100,1	100,0	99,1	100,0
Ковер шерстяной, полушерстяной	100,0	99,0	99,9	99,8	99,8	100,3
Холодильник двухкамерный	99,9	100,1	100,1	100,1	99,9	100,1
Машина стиральная автоматическая	100,0	100,8	100,1	100,4	100,1	100,1
Пылесос	98,9	98,5	99,5	99,6	99,1	99,5
Тарелка	100,5	100,4	98,5	100,2	99,1	99,8
Электрическая лампочка	100,5	98,8	100,1	99,8	90,4	98,0
Мыло хозяйственное	101,0	100,0	100,7	100,7	99,9	100,0
Порошок стиральный	99,6	99,6	100,0	100,9	100,1	99,8
Поливитамины без минералов	100,1	101,3	99,3	99,7	100,2	101,2
Парацетамол	100,0	99,8	100,3	101,2	97,5	101,9
Метамизол натрия (Анальгин)	100,0	100,2	99,7	100,7	100,1	100,1
Велосипед дорожный для взрослых	99,9	100,0	100,0	100,1	100,2	100,2
Бензин автомобильной марки А-92	100,9	100,5	100,1	100,2	101,2	103,6
Дизельное топливо	103,5	101,8	100,5	100,3	102,4	103,3
Телевизор цветного изображения	100,0	100,2	100,4	100,3	95,7	100,0
Футбольный мяч	100,5	100,0	100,5	100,3	100,3	100,1
Книга	100,6	100,6	100,6	100,0	100,8	100,0
Еженедельная газета в розницу	100,0	100,0	100,2	100,0	100,0	100,0
Тетрадь школьная из 12 листов	97,5	100,0	99,5	100,0	99,7	100,0
Авторучка шариковая	100,4	101,2	100,7	100,0	99,3	99,9
Шампунь	99,9	100,3	100,0	100,0	99,8	100,1
Мыло туалетное	100,2	100,1	100,1	100,3	99,1	100,7
Кольцо обручальное золотое	100,4	101,3	99,7	102,9	101,2	100,6

июль	август	сентябрь	октябрь	ноябрь	декабрь
100,4	105,5	98,3	105,3	100,4	100,2 Ткань хлопчатобумажная для платья
99,4	99,5	100,0	102,7	100,0	100,1 Ткань костюмная шерстяная и полушерстяная
99,8	102,0	101,0	99,9	100,6	100,0 Костюм-двойка мужской
100,2	100,3	99,9	102,2	99,9	99,2 Брюки мужские
98,8	101,4	101,4	100,4	100,6	101,6 Рубашка мужская с длинным рукавом
100,0	100,0	100,0	101,8	100,0	99,0 Свитер, джемпер, пуловер мужской
100,9	99,8	101,1	100,4	100,4	99,9 Костюм спортивный мужской
97,7	99,0	100,2	102,1	101,5	98,1 Носки из хлопчатобумажной пряжи
100,0	100,0	100,0	99,6	107,0	103,2 Пальто женское зимнее
98,3	99,0	100,6	100,8	100,0	100,1 Юбка женская из полушерстяных тканей
98,2	99,3	99,2	98,8	99,8	99,5 Блузка женская
100,0	100,0	101,9	103,9	101,5	100,8 Свитер, джемпер, пуловер женский
99,5	99,9	100,2	100,3	102,4	99,6 Колготки женские
100,0	100,0	100,0	108,1	104,3	100,8 Куртка зимняя для детей
100,3	100,7	100,4	102,9	99,0	101,1 Брюки для детей
98,9	98,2	97,6	101,1	100,1	102,7 Костюм спортивный для детей
99,4	101,4	100,1	101,7	101,9	100,0 Колготки детские
100,0	100,0	102,8	103,6	101,5	100,7 Джемпер, свитер, пуловер для детей
98,4	97,6	99,5	100,2	99,8	99,4 Платье для девочек дошкольного возраста летнее
100,0	99,2	100,4	100,6	100,0	100,3 Ползунки из хлопчатобумажного полотна
101,0	100,5	100,4	100,6	100,0	99,9 Туфли мужские с верхом из натуральной кожи
100,0	100,0	100,0	100,6	102,3	102,0 Сапоги женские зимние с верхом из кожи
99,9	100,2	100,7	100,2	100,0	100,0 Туфли женские модельные с верхом из кожи
99,3	99,2	99,5	100,0	100,0	100,0 Туфли детские летние, сандалеты
100,0	100,0	101,0	103,2	102,9	102,0 Ботинки, полуботинки для детей
100,1	100,2	100,2	100,1	99,9	99,8 Кирпич
101,3	99,9	100,7	104,1	105,5	99,2 Цемент
100,0	101,1	100,0	100,0	99,9	100,0 Холодная вода
100,0	100,0	100,0	100,0	100,0	100,0 Электроэнергия, основной тариф
99,8	100,1	101,1	100,8	102,2	100,8 Природный газ
100,2	100,3	100,7	104,5	103,0	100,6 Уголь
100,0	100,0	100,0	100,0	100,0	100,0 Отопление центральное и уголь, газ
100,0	100,2	99,9	100,2	100,9	101,7 Набор мягкой мебели
100,5	99,6	101,6	100,1	100,8	99,9 Ковер шерстяной, полушерстяной
100,1	99,8	100,0	100,1	100,2	99,8 Холодильник двухкамерный
100,0	99,4	100,1	100,2	99,8	99,9 Машина стиральная автоматическая
99,4	99,7	98,9	99,9	98,8	100,1 Пылесос
98,5	99,9	99,8	100,2	100,0	100,2 Тарелка
100,0	99,8	100,0	100,0	99,6	100,0 Электрическая лампочка
100,0	100,4	99,4	99,1	99,9	100,5 Мыло хозяйственное
100,0	99,7	99,4	100,0	100,1	99,9 Порошок стиральный
100,3	100,1	102,1	99,7	99,2	99,7 Поливитамины без минералов
99,5	101,1	100,4	100,0	100,3	99,6 Парацетамол
98,2	101,8	98,0	100,1	98,0	99,9 Метамизол натрия (Анальгин)
99,2	100,4	100,6	99,8	100,5	100,2 Велосипед дорожный для взрослых
100,6	99,8	99,7	100,8	100,6	99,5 Бензин автомобильной марки А-92
101,0	100,3	100,5	101,8	102,0	99,7 Дизельное топливо
94,8	97,7	100,1	100,0	100,3	99,8 Телевизор цветного изображения
99,7	100,3	100,1	100,8	99,9	101,9 Футбольный мяч
100,2	100,3	100,0	100,1	100,0	100,0 Книга
99,8	100,0	100,0	100,0	100,1	100,0 Еженедельная газета в розницу
100,2	100,6	100,7	99,6	100,0	99,6 Тетрадь школьная из 12 листов
100,0	100,9	98,2	100,0	100,0	100,3 Авторучка шариковая
100,2	100,1	100,1	100,0	99,4	101,5 Шампунь
100,1	100,0	99,5	100,0	100,1	100,6 Мыло туалетное
100,0	100,0	98,6	99,8	100,0	100,5 Кольцо обручальное золотое

**Таблица 5.4: Индексы потребительских цен и тарифов на отдельные виды услуг
в 2018г. по месяцам**

(в процентах к предыдущему месяцу)

	январь	февраль	март	апрель	май	июнь
Пошив мужского костюма	99,5	100,0	99,3	99,6	100,2	100,0
Пошив женского платья	100,0	103,8	100,0	100,2	100,0	99,6
Химчистка мужского костюма	100,0	100,2	100,0	99,2	100,0	100,0
Постановка наборок	100,9	100,1	100,2	99,4	98,9	99,9
Коммунальные услуги, содержание и ремонт мест общего пользования жилого дома	100,0	100,0	100,0	100,0	100,0	100,0
Малярные работы (без стоимости материалов)	100,4	96,7	101,0	100,0	103,3	99,9
Облицовка кафельной плиткой внутренних стен помещений	99,1	97,6	100,0	102,6	98,7	100,1
Ремонт холодильников всех марок	101,4	98,4	100,0	100,0	101,4	100,1
Первичный прием к врачу - терапевту	100,0	100,0	100,0	100,0	100,0	100,0
Лечение кариеса	100,1	100,4	100,1	100,0	100,0	100,0
Проезд в поезде местного и пригородного сообщений	100,0	100,0	100,0	100,0	100,0	100,0
Проезд в купейном вагоне поезда дальнего следования	99,2	108,5	86,4	113,6	89,8	112,0
Проезд в городском муниципальном автобусе	100,0	100,0	99,8	100,0	100,0	100,0
Проезд в маршрутном такси	100,0	100,0	100,0	100,0	100,0	100,0
Проезд в такси	100,0	100,0	99,6	100,1	100,0	92,0
Поездка на междугороднем автобусе внутри республики на расстояние 35 км	100,0	100,0	100,0	100,8	100,0	100,0
Поездка на междугороднем автобусе внутри республики на расстояние 100 км	100,0	99,4	100,5	100,4	100,0	101,6
Полет в салоне экономического класса самолета внутренними рейсами	94,7	103,4	102,2	96,8	110,4	104,4
Полет в салоне экономического класса самолета международными рейсами в ближнее зарубежье	105,8	119,9	88,1	87,6	104,2	89,5
Доставка письма внутри республики	100,0	100,0	100,0	100,0	100,0	100,0
Абонентская плата за пользование телефоном	100,0	100,0	100,0	100,0	100,0	100,0
Междугородние разговоры через автоматический набор в пределах республики	100,0	100,0	100,0	100,0	100,0	100,0
Ремонт теле-, радиоаппаратуры	100,1	100,0	100,3	99,9	99,8	100,0
Кинотеатр	100,8	99,3	100,0	100,1	98,1	101,0
Театр	100,5	98,0	100,0	104,0	103,4	100,0
Изготовление фотографий для документов	100,2	100,0	100,0	100,0	100,0	99,7
Посещение детской дошкольной организации муниципального подчинения	100,0	100,0	100,0	100,0	100,0	100,0
Обучение в средних специальных учебных заведениях	100,0	100,0	100,0	100,0	100,0	100,0
Обучение в высших учебных заведениях	100,0	100,0	100,0	100,0	100,0	100,0
Обед в ресторане заказной в дневное время	100,2	100,3	99,5	99,8	100,1	99,0
Чай в чайхане	100,0	100,1	100,0	100,0	98,6	100,0
Обед в столовой, закусочной	100,8	100,2	100,0	99,8	99,7	99,8
Проживание в гостинице	98,4	100,2	99,9	100,2	99,8	100,5
Санаторий, дом отдыха	96,5	100,3	100,0	102,6	100,0	100,0
Туристическая поездка	100,6	100,4	100,3	101,1	101,7	101,4
Стрижка модельная в женском зале	100,0	96,2	100,2	100,0	100,0	101,9
Стрижка в мужском зале	99,7	103,6	101,4	100,0	100,0	100,0
Помывка в бане в общем зале	100,0	100,1	100,3	100,3	103,1	99,9
Удостоверение договоров дарения в нотариальной конторе	100,0	100,0	100,0	100,0	100,0	99,9
Рытье могилы ручным способом	100,0	100,0	100,0	100,0	100,0	100,0

июль	август	сентябрь	октябрь	ноябрь	декабрь	
99,6	103,3	101,4	100,1	100,3	100,0	Пошив мужского костюма
100,0	100,4	100,9	100,2	100,4	99,8	Пошив женского платья
100,0	101,3	102,2	104,2	99,8	100,0	Химчистка мужского костюма
99,7	98,1	99,9	100,1	100,5	100,2	Постановка набоек
						Коммунальные услуги, содержание и ремонт
100,0	100,0	100,0	100,0	100,0	100,0	мест общего пользования жилого дома
99,9	99,9	100,2	99,0	99,2	99,5	Малярные работы (без стоимости материалов)
						Облицовка кафельной плиткой внутренних стен
100,1	100,4	98,5	101,7	100,0	100,0	помещений
100,0	100,2	101,3	100,5	98,9	99,6	Ремонт холодильников всех марок
100,0	100,0	100,0	100,0	100,0	100,0	Первичный прием к врачу - терапевту
100,0	100,0	100,0	100,0	100,8	97,4	Лечение кариеса
						Проезд в поезде местного и пригородного
100,0	100,0	100,0	100,0	100,0	100,0	сообщений
						Проезд в купейном вагоне поезда дальнего
95,5	99,5	95,3	110,1	106,3	90,7	следования
99,9	100,2	100,0	100,0	99,9	100,0	Проезд в городском муниципальном автобусе
100,0	100,0	100,0	100,0	100,1	100,0	Проезд в маршрутном такси
100,0	100,1	101,7	100,0	100,1	100,0	Проезд в такси
						Поездка на междугороднем автобусе внутри
100,0	100,1	105,8	100,0	100,0	99,9	республики на расстоянии 35 км
						Поездка на междугороднем автобусе внутри
99,7	100,5	100,9	100,1	99,7	100,0	республики на расстоянии 100 км
						Полет в салоне экономического класса самолета
93,5	113,5	92,9	100,0	104,6	94,6	внутренними рейсами
						Полет в салоне экономического класса самолета
120,1	167,8	105,9	55,4	102,0	100,9	международными рейсами в ближнее зарубежье
100,0	100,0	100,0	100,0	100,0	100,0	Доставка письма внутри республики
100,0	100,0	100,0	100,0	100,0	100,0	Абонентская плата за пользование телефоном
						Междугородние разговоры через
100,0	100,0	100,0	100,0	100,0	100,0	автоматический набор в пределах республики
100,1	100,9	99,8	100,1	100,3	100,0	Ремонт теле-, радиоаппаратуры
100,1	101,6	104,2	100,2	100,6	99,4	Кинотеатр
100,1	99,9	102,9	100,2	100,0	100,0	Театр
100,0	100,0	100,0	100,0	100,0	99,9	Изготовление фотографий для документов
						Посещение детской дошкольной организации
100,0	100,0	100,0	100,6	100,0	100,0	муниципального подчинения
						Обучение в средних специальных учебных
100,0	100,0	103,9	100,0	100,6	100,0	заведениях
100,0	100,0	101,9	100,0	100,0	100,0	Обучение в высших учебных заведениях
99,4	99,3	98,7	99,8	99,0	100,1	Обед в ресторане заказной в дневное время
100,0	100,0	100,0	100,0	100,0	99,7	Чай в чайхане
99,1	100,3	99,1	100,5	99,5	100,0	Обед в столовой, закусочной
96,0	99,7	100,4	100,3	100,6	100,0	Проживание в гостинице
100,0	101,0	100,7	99,6	99,9	99,6	Санаторий, дом отдыха
101,2	96,2	100,7	99,6	100,4	99,4	Туристическая поездка
100,1	100,1	103,4	100,1	100,3	100,1	Стрижка модельная в женском зале
100,1	100,0	100,0	96,5	99,9	99,9	Стрижка в мужском зале
100,1	100,0	100,0	100,0	102,5	100,1	Помывка в бане в общем зале
						Удостоверение договоров дарения
99,9	97,2	100,0	100,0	100,0	99,9	в нотариальной конторе
100,0	100,0	100,0	100,0	100,0	100,0	Рытье могилы ручным способом

Таблица 5.5: ИПЦ на товары и услуги по Баткенской области в 2018г. по месяцам

(в процентах к предыдущему месяцу)

	январь	февраль	март	апрель	май	июнь
Все товары и услуги	99,2	100,0	99,0	99,4	99,7	99,1
Пищевые продукты и безалкогольные напитки	99,1	99,4	98,3	98,8	99,8	97,6
Хлебобулочные изделия и крупы	96,1	99,1	98,6	99,6	99,1	100,1
Мясо	101,4	98,8	99,8	99,6	99,9	100,3
Рыба	102,4	101,9	101,6	99,2	99,8	100,0
Молочные изделия, сыр и яйца	100,0	99,3	99,5	96,7	98,4	98,3
Масла и жиры	98,8	100,1	99,6	99,6	100,0	100,2
Фрукты и овощи	102,3	99,5	93,0	95,7	101,5	85,6
Сахар, джем, мед, шоколад и конфеты	96,6	100,7	101,7	99,9	99,9	99,8
Другие продукты питания	99,8	100,0	100,0	100,0	100,0	100,0
Безалкогольные напитки	99,7	99,8	100,3	100,3	100,0	99,9
Алкогoльные напитки, табачные изделия	100,3	100,7	100,3	100,4	100,3	100,2
Алкогoльные напитки	97,8	100,0	100,0	100,0	100,6	100,3
Табачные изделия	108,1	102,8	101,4	101,6	99,8	100,1
Одежда и обувь	100,1	99,7	99,7	99,2	99,2	99,4
Одежда	100,2	99,6	99,5	98,3	99,3	99,1
Обувь , включая ремонт	99,9	99,9	100,0	100,9	99,0	100,1
Жилищные услуги, вода, электроэнергия, газ и другие виды топлива	95,7	97,2	98,7	98,6	98,2	102,0
Арендная плата за жилье	100,0	100,0	100,0	100,0	100,0	100,0
Материалы для содержания и ремонта жилых помещений	97,1	100,1	101,2	99,6	99,7	98,9
Услуги по текущему содержанию и ремонту жилых помещений	105,3	100,0	100,0	100,0	100,0	102,4
Водоснабжение	108,7	100,0	100,0	100,0	100,0	100,0
Электричество, газ и прочие виды топлива	94,3	96,6	98,3	98,3	97,9	102,5
Предметы домашнего обихода, бытовая техника	99,3	99,8	99,7	100,2	99,4	99,9
Мебель и напольные покрытия	99,9	99,7	99,5	100,3	100,1	100,0
Бытовые текстильные изделия	99,4	99,6	99,1	101,0	100,5	100,3
Бытовые приборы	98,5	99,6	99,8	99,3	99,8	102,2
Столовые приборы и домашняя утварь	97,9	99,6	99,6	100,5	98,5	98,2
Мелкие инструменты	100,0	100,0	101,0	100,5	98,9	100,4
Бытовые товары кратковременного пользования	99,8	100,0	100,0	100,0	98,7	99,2
Здравоохранение	100,0	103,1	99,4	100,3	100,2	99,7
Медикаменты, лечебное оборудование	99,9	100,2	98,5	100,7	100,4	99,2
Амбулаторные услуги	100,0	105,4	100,0	100,0	100,0	100,0
Транспорт	100,3	100,1	98,8	100,0	100,2	100,4
Покупка автотранспорта	100,8	100,0	101,0	101,8	100,0	100,4
Эксплуатация личных транспортных средств	100,8	100,4	99,9	99,8	100,8	101,5
Транспортные услуги	100,0	100,0	97,9	99,8	100,0	99,8
Связь	100,0	113,9	100,0	101,6	100,0	100,0
Почтовые услуги	100,0	100,0	100,0	100,0	100,0	100,0
Услуги телефонной и факсимильной связи	100,0	114,1	100,0	101,6	100,0	100,0
Организация отдыха и культурных мероприятий	100,7	99,5	100,6	99,9	100,0	99,2
Аудиовизуальное оборудование и фотоаппаратура	100,0	98,7	100,5	99,8	100,0	98,4
Другие товары и оборудование для отдыха	100,0	99,7	102,7	100,0	100,3	99,2
Услуги по организации культурных мероприятий	101,8	100,0	100,0	100,0	100,0	100,0
Газеты, книги и канцелярские товары	101,2	100,0	100,0	100,0	100,0	99,8
Образование	100,0	100,0	100,0	100,0	100,0	100,0
Рестораны и гостиницы	100,0	100,0	100,0	100,0	100,0	100,0
Общественное питание	100,0	100,0	100,0	100,0	100,0	100,0
Гостиничное обслуживание	100,0	100,0	100,0	100,0	100,0	100,0
Разные товары и услуги	100,7	99,1	100,1	100,0	99,9	99,9
Личное обслуживание	100,8	99,1	100,3	100,0	99,8	99,9
Другие предметы личного обихода	99,6	100,1	97,0	100,0	100,9	100,0
Прочие услуги, не отнесенные к другим категориям	100,0	100,0	100,0	100,0	100,0	100,0

июль	август	сентябрь	октябрь	ноябрь	декабрь	
99,3	100,6	100,1	101,6	100,7	99,5	Все товары и услуги
98,7	100,6	99,7	102,0	100,2	100,5	Пищевые продукты и безалкогольные напитки
101,0	100,9	100,3	100,7	99,8	100,3	Хлебобулочные изделия и крупы
101,1	100,2	100,0	100,0	99,0	100,0	Мясо
100,2	100,0	99,6	100,0	99,4	93,2	Рыба
99,1	102,1	100,5	102,4	102,4	100,1	Молочные изделия, сыр и яйца
100,9	100,4	101,2	101,0	99,2	99,8	Масла и жиры
87,2	100,5	96,3	110,5	103,4	103,2	Фрукты и овощи
99,8	100,2	97,6	102,0	100,7	100,0	Сахар, джем, мед, шоколад и конфеты
100,4	100,5	100,4	100,7	97,9	98,1	Другие продукты питания
100,1	100,3	102,1	100,1	99,8	100,0	Безалкогольные напитки
100,1	100,4	100,1	100,9	101,7	99,1	Алкогольные напитки, табачные изделия
99,9	99,8	100,1	101,1	101,7	98,7	Алкогольные напитки
100,7	101,9	100,2	100,6	101,7	100,1	Табачные изделия
98,8	100,8	99,7	101,0	100,8	99,8	Одежда и обувь
98,7	101,2	99,6	101,0	100,8	99,5	Одежда
99,0	100,1	99,7	101,1	100,9	100,5	Обувь , включая ремонт
100,0	101,9	100,0	105,3	103,8	93,8	Жилищные услуги, вода, электроэнергия, газ и другие виды топлива
100,0	100,0	100,0	100,0	100,0	100,0	Арендная плата за жилье
						Материалы для содержания и ремонта жилых помещений
99,4	101,1	99,9	99,6	100,0	100,1	Услуги по текущему содержанию и ремонту жилых помещений
101,5	95,1	100,0	96,0	100,0	100,0	Водоснабжение
100,0	100,0	100,0	100,0	100,0	100,0	Электроэнергия, газ и прочие виды топлива
100,0	102,5	100,0	106,8	104,6	92,5	
100,1	99,6	101,7	100,4	100,0	100,3	Предметы домашнего обихода, бытовая техника
100,0	99,8	101,1	100,5	100,0	100,2	Мебель и напольные покрытия
100,9	101,2	101,0	100,1	100,3	102,2	Бытовые текстильные изделия
100,5	100,0	100,3	100,6	100,1	99,6	Бытовые приборы
101,2	100,0	104,4	99,7	99,5	99,6	Столовые приборы и домашняя утварь
99,6	100,0	99,2	100,0	100,0	100,0	Мелкие инструменты
99,4	98,4	102,4	100,6	99,9	100,0	Бытовые товары кратковременного пользования
99,9	101,1	100,0	100,0	99,7	100,0	Здравоохранение
99,7	102,5	100,1	99,9	99,3	99,9	Медикаменты, лечебное оборудование
100,0	100,0	100,0	100,0	100,0	100,0	Амбулаторные услуги
100,4	100,4	99,9	100,5	100,4	100,0	Транспорт
101,7	102,1	100,0	100,0	100,0	100,0	Покупка автотранспорта
100,6	100,7	99,8	100,4	100,9	100,0	Эксплуатация личных транспортных средств
100,0	100,0	100,0	100,6	100,2	100,0	Транспортные услуги
100,0	100,0	100,0	100,0	100,3	100,0	Связь
100,0	100,0	99,0	100,0	100,0	100,0	Почтовые услуги
100,0	100,0	100,0	100,0	100,3	100,0	Услуги телефонной и факсимильной связи
100,0	101,4	100,5	99,8	100,3	99,6	Организация отдыха и культурных мероприятий
100,0	102,3	99,7	99,4	100,0	100,3	Аудиовизуальное оборудование и фотоаппаратура
100,0	100,0	101,4	100,0	100,0	100,0	Другие товары и оборудование для отдыха
100,0	100,0	100,0	100,0	100,0	100,0	Услуги по организации культурных мероприятий
100,0	101,7	101,1	100,1	100,9	98,8	Газеты, книги и канцелярские товары
100,0	100,0	108,9	100,0	100,0	100,0	Образование
99,2	100,0	100,0	100,0	100,3	97,6	Рестораны и гостиницы
99,2	100,0	100,0	100,0	100,0	97,6	Общественное питание
100,0	100,0	100,0	100,0	110,8	100,0	Гостиничное обслуживание
99,9	100,0	100,3	100,0	99,9	101,2	Разные товары и услуги
100,0	100,0	100,4	100,0	100,0	101,2	Личное обслуживание
98,7	101,3	99,7	99,0	97,6	102,7	Другие предметы личного обихода
100,0	100,0	100,0	100,0	100,0	100,0	Прочие услуги, не отнесенные к другим категориям

Таблица 5.6: ИПЦ на товары и услуги по Джалал-Абадской области в 2018г. по месяцам

(в процентах к предыдущему месяцу)

	январь	февраль	март	апрель	май	июнь
Все товары и услуги	100,7	101,1	99,6	99,5	99,7	99,3
Пищевые продукты и безалкогольные напитки	101,0	100,8	99,5	99,4	99,6	98,3
Хлебобулочные изделия и крупы	100,3	100,0	100,1	100,8	100,5	100,8
Мясо	100,8	99,8	100,3	100,5	100,1	99,6
Рыба	100,6	99,1	99,8	100,1	98,4	99,3
Молочные изделия, сыр и яйца	100,5	100,3	95,6	98,4	97,7	97,4
Масла и жиры	100,1	100,0	99,6	99,8	100,0	99,2
Фрукты и овощи	103,8	104,9	98,1	94,8	97,0	89,2
Сахар, джем, мед, шоколад и конфеты	100,7	99,8	100,1	100,0	100,3	100,7
Другие продукты питания	100,0	100,1	100,4	100,2	99,9	100,2
Безалкогольные напитки	99,5	99,7	99,3	99,9	100,3	100,1
Алкогoльные напитки, табачные изделия	103,7	102,2	100,5	100,0	100,5	100,2
Алкогoльные напитки	102,1	101,3	100,0	100,0	100,5	100,0
Табачные изделия	109,0	104,8	101,8	100,0	100,4	100,9
Одежда и обувь	100,5	100,0	98,8	99,7	100,4	99,9
Одежда	100,4	99,9	99,0	99,8	100,7	99,9
Обувь , включая ремонт	100,5	100,2	98,4	99,5	99,8	100,0
Жилищные услуги, вода, электроэнергия, газ и другие виды топлива	98,5	100,0	99,1	97,6	97,9	100,1
Арендная плата за жилье	100,0	100,0	100,0	100,0	100,0	100,0
Материалы для содержания и ремонта жилых помещений	99,9	100,0	100,3	100,5	100,3	101,5
Услуги по текущему содержанию и ремонту жилых помещений	100,0	100,0	100,0	100,0	100,0	100,0
Водоснабжение	104,6	100,0	100,0	100,0	100,0	100,0
Электроэнергия, газ и прочие виды топлива	97,9	100,0	98,9	97,0	97,4	99,9
Предметы домашнего обихода, бытовая техника	100,5	99,9	100,0	100,0	100,0	100,3
Мебель и напольные покрытия	100,5	100,0	100,0	99,8	100,1	101,1
Бытовые текстильные изделия	100,6	100,0	100,0	100,1	98,5	100,1
Бытовые приборы	100,0	99,6	100,1	100,0	100,2	100,0
Столовые приборы и домашняя утварь	99,4	100,0	100,0	100,1	99,2	99,8
Мелкие инструменты	100,0	100,0	100,0	100,1	100,0	100,1
Бытовые товары кратковременного пользования	101,3	100,0	100,0	100,0	100,7	100,2
Здравоохранение	100,1	100,3	99,8	100,0	99,3	99,5
Медикаменты, лечебное оборудование	100,2	100,7	99,6	100,0	97,6	98,8
Амбулаторные услуги	100,0	100,0	100,0	100,0	100,7	100,0
Транспорт	100,4	100,1	100,0	100,0	100,5	100,6
Покупка автотранспорта	100,0	100,0	100,0	100,0	100,0	100,0
Эксплуатация личных транспортных средств	101,3	100,3	99,9	99,9	101,7	102,1
Транспортные услуги	100,0	100,0	100,0	100,0	100,0	100,0
Связь	100,0	113,9	100,0	101,6	100,0	100,0
Почтовые услуги	100,0	100,0	100,0	100,0	100,0	100,0
Услуги телефонной и факсимильной связи	100,0	114,1	100,0	101,6	100,0	100,0
Организация отдыха и культурных мероприятий	100,3	100,0	100,0	100,0	100,3	100,0
Аудиовизуальное оборудование и фотоаппаратура	100,0	100,0	100,0	100,1	100,0	100,0
Другие товары и оборудование для отдыха	102,3	100,0	100,0	100,0	102,1	99,9
Услуги по организации культурных мероприятий	100,0	100,0	100,0	100,0	100,0	100,0
Газеты, книги и канцелярские товары	100,0	100,0	100,0	100,0	100,0	100,0
Образование	100,0	100,0	100,0	100,0	100,0	100,0
Рестораны и гостиницы	100,2	100,0	100,0	100,0	99,0	99,4
Общественное питание	100,2	100,0	100,0	100,0	99,0	99,4
Гостиничное обслуживание	100,0	101,8	100,0	100,0	100,0	100,0
Разные товары и услуги	99,8	100,2	100,0	100,0	100,3	99,5
Личное обслуживание	99,8	100,2	100,0	100,0	100,3	99,5
Другие предметы личного обихода	99,5	100,0	99,9	100,0	100,0	99,7
Прочие услуги, не отнесенные к другим категориям	100,0	100,0	100,0	100,0	100,0	100,0

июль	август	сентябрь	октябрь	ноябрь	декабрь	
99,5	99,4	99,8	100,5	101,3	100,6	Все товары и услуги
99,0	98,5	99,6	100,8	101,7	101,3	Пищевые продукты и безалкогольные напитки
100,1	99,4	99,2	100,0	101,1	101,0	Хлебобулочные изделия и крупы
99,6	100,2	101,1	99,9	100,7	100,4	Мясо
101,6	101,2	100,0	99,2	99,3	100,3	Рыба
100,6	102,7	102,1	102,9	101,7	103,3	Молочные изделия, сыр и яйца
99,7	99,2	100,4	101,2	100,3	100,2	Масла и жиры
93,7	91,3	95,7	102,9	107,6	104,4	Фрукты и овощи
98,5	96,7	99,2	102,4	101,4	101,0	Сахар, джем, мед, шоколад и конфеты
100,5	99,8	99,9	100,7	100,0	99,9	Другие продукты питания
100,1	99,3	100,4	101,2	100,6	100,1	Безалкогольные напитки
99,8	99,2	100,8	99,8	100,4	100,0	Алкогольные напитки, табачные изделия
99,7	98,9	100,6	99,8	100,3	99,5	Алкогольные напитки
100,0	100,0	101,3	99,7	100,5	101,5	Табачные изделия
99,9	100,6	99,9	100,5	100,5	100,4	Одежда и обувь
99,8	100,6	99,7	100,4	100,3	100,3	Одежда
100,1	100,6	100,2	100,7	100,9	100,6	Обувь , включая ремонт
						Жилищные услуги, вода, электроэнергия, газ и
100,1	101,0	98,2	101,5	103,7	99,9	другие виды топлива
100,0	100,0	100,0	100,0	100,0	100,0	Арендная плата за жилье
						Материалы для содержания и ремонта жилых
100,7	95,5	97,3	102,0	100,1	97,7	помещений
						Услуги по текущему содержанию и ремонту жилых
100,0	104,2	100,0	100,0	100,0	100,0	помещений
100,0	112,7	100,0	100,0	98,5	100,0	Водоснабжение
100,0	100,6	98,1	101,7	104,7	100,1	Электричество, газ и прочие виды топлива
99,9	99,6	100,2	100,0	100,3	99,9	Предметы домашнего обихода, бытовая техника
99,3	102,8	100,6	100,0	100,0	99,4	Мебель и напольные покрытия
100,0	99,8	100,0	100,4	99,4	100,0	Бытовые текстильные изделия
100,0	98,0	101,0	99,8	100,0	100,0	Бытовые приборы
100,0	99,2	100,0	99,7	100,8	99,6	Столовые приборы и домашняя утварь
100,0	99,0	100,1	99,9	100,0	100,0	Мелкие инструменты
100,0	98,7	99,8	100,0	100,7	100,1	Бытовые товары кратковременного пользования
101,0	99,9	99,7	100,1	100,2	100,8	Здравоохранение
102,3	99,9	99,4	100,3	100,5	99,8	Медикаменты, лечебное оборудование
100,0	100,0	100,0	100,0	100,0	101,6	Амбулаторные услуги
100,1	100,3	100,5	100,3	100,3	100,0	Транспорт
100,5	100,0	102,8	100,0	100,0	99,1	Покупка автотранспорта
100,8	100,5	100,8	100,5	100,5	100,2	Эксплуатация личных транспортных средств
99,6	100,2	100,0	100,2	100,2	100,0	Транспортные услуги
100,0	100,0	100,0	100,0	100,3	100,0	Связь
100,0	100,0	99,0	100,0	100,0	100,0	Почтовые услуги
100,0	100,0	100,0	100,0	100,3	100,0	Услуги телефонной и факсимильной связи
97,9	100,0	100,1	100,0	100,0	100,0	Организация отдыха и культурных мероприятий
96,4	100,8	100,0	99,4	99,9	100,0	Аудиовизуальное оборудование и фотоаппаратура
92,9	97,7	100,0	100,6	99,7	99,3	Другие товары и оборудование для отдыха
100,0	100,0	100,8	100,8	100,4	100,1	Услуги по организации культурных мероприятий
100,6	100,2	100,1	100,0	100,0	100,2	Газеты, книги и канцелярские товары
100,0	100,0	102,4	99,5	100,9	100,0	Образование
100,0	99,7	100,0	100,0	100,0	100,1	Рестораны и гостиницы
100,0	99,7	100,0	100,0	100,0	100,1	Общественное питание
100,0	100,0	100,0	100,0	100,0	100,0	Гостиничное обслуживание
100,1	99,8	99,7	100,2	100,0	99,0	Разные товары и услуги
100,1	99,8	100,1	100,3	100,0	99,2	Личное обслуживание
100,0	99,8	94,9	98,5	99,6	96,1	Другие предметы личного обихода
100,0	100,0	99,6	100,0	100,0	100,0	Прочие услуги, не отнесенные к другим категориям

Таблица 5.7: ИПЦ на товары и услуги по Иссык-Кульской области в 2018г. по месяцам

(в процентах к предыдущему месяцу)

	январь	февраль	март	апрель	май	июнь
Все товары и услуги	100,7	100,9	99,8	99,3	99,3	100,9
Пищевые продукты и безалкогольные напитки	100,2	100,4	100,1	97,7	98,2	102,0
Хлебобулочные изделия и крупы	99,8	99,7	100,3	98,6	99,3	100,4
Мясо	98,8	101,3	101,4	100,2	96,5	101,1
Рыба	100,1	99,9	104,2	105,5	100,0	98,9
Молочные изделия, сыр и яйца	99,9	98,7	99,3	95,9	97,5	99,6
Масла и жиры	100,2	100,0	99,8	99,3	99,1	100,3
Фрукты и овощи	103,7	100,9	98,3	89,5	96,8	109,8
Сахар, джем, мед, шоколад и конфеты	99,5	100,6	100,1	100,7	100,5	102,9
Другие продукты питания	100,0	100,5	100,0	100,0	99,6	99,9
Безалкогольные напитки	100,0	100,2	100,0	100,0	99,7	100,0
Алкогольные напитки, табачные изделия	103,1	102,5	100,6	100,4	100,0	100,0
Алкогольные напитки	100,7	101,3	100,4	100,2	99,9	100,1
Табачные изделия	110,6	105,7	101,0	100,9	100,3	100,0
Одежда и обувь	101,6	100,6	100,1	101,3	100,4	100,4
Одежда	101,9	100,9	100,2	101,9	100,4	99,8
Обувь , включая ремонт	101,0	100,1	99,8	100,3	100,3	101,7
Жилищные услуги, вода, электроэнергия, газ и другие виды топлива	100,5	98,7	96,7	99,1	100,5	98,7
Арендная плата за жилье	100,0	100,0	100,0	100,0	100,0	100,0
Материалы для содержания и ремонта жилых помещений	99,1	100,3	99,7	100,0	101,2	101,1
Услуги по текущему содержанию и ремонту жилых помещений	102,8	100,0	100,0	100,0	108,2	100,0
Водоснабжение	118,8	100,0	100,0	100,0	100,0	100,0
Электроэнергия, газ и прочие виды топлива	99,3	98,4	96,0	98,9	100,0	98,2
Предметы домашнего обихода, бытовая техника	100,9	100,1	100,3	100,1	100,0	100,0
Мебель и напольные покрытия	100,7	100,1	100,8	100,1	100,1	100,1
Бытовые текстильные изделия	100,9	100,0	100,4	100,0	100,0	100,0
Бытовые приборы	100,0	100,0	99,9	100,2	99,5	100,1
Столовые приборы и домашняя утварь	100,4	100,2	99,9	100,0	100,4	100,0
Мелкие инструменты	100,8	100,0	102,1	100,1	100,2	100,3
Бытовые товары кратковременного пользования	101,7	100,0	100,2	100,0	100,0	100,0
Здравоохранение	100,0	100,9	100,5	101,3	100,3	100,1
Медикаменты, лечебное оборудование	100,0	100,3	101,1	102,9	100,7	100,1
Амбулаторные услуги	100,0	101,3	100,0	100,0	100,0	100,0
Транспорт	100,5	100,2	100,1	100,0	100,4	101,3
Покупка автотранспорта	100,0	100,0	100,0	100,0	100,0	102,6
Эксплуатация личных транспортных средств	101,9	100,7	100,2	100,2	101,3	103,8
Транспортные услуги	100,0	100,0	100,0	100,0	100,0	100,0
Связь	100,0	113,9	100,0	101,6	100,0	100,0
Почтовые услуги	100,0	100,0	100,0	100,0	100,0	100,0
Услуги телефонной и факсимильной связи	100,0	114,1	100,0	101,6	100,0	100,0
Организация отдыха и культурных мероприятий	100,7	101,3	100,5	100,3	100,2	100,0
Аудиовизуальное оборудование и фотоаппаратура	100,7	100,7	100,0	100,4	99,7	100,0
Другие товары и оборудование для отдыха	100,0	102,1	99,1	101,3	101,9	100,0
Услуги по организации культурных мероприятий	100,0	100,0	100,0	100,0	100,0	100,0
Газеты, книги и канцелярские товары	101,3	102,0	101,6	100,0	100,0	100,0
Образование	100,0	100,0	100,0	100,0	100,0	100,0
Рестораны и гостиницы	102,4	100,1	100,0	103,6	100,0	100,0
Общественное питание	102,1	100,0	100,0	103,7	100,0	100,0
Гостиничное обслуживание	113,7	102,4	100,0	100,0	99,0	100,0
Разные товары и услуги	99,9	100,1	100,1	101,6	100,0	100,2
Личное обслуживание	99,9	100,1	100,1	101,7	99,9	100,1
Другие предметы личного обихода	100,0	100,0	100,0	100,0	101,6	100,4
Прочие услуги, не отнесенные к другим категориям	100,0	100,0	100,0	100,0	100,0	100,0

июль	август	сентябрь	октябрь	ноябрь	декабрь	
99,5	98,8	100,6	100,4	100,6	101,0	Все товары и услуги
98,6	97,0	100,2	100,2	101,1	101,8	Пищевые продукты и безалкогольные напитки
100,2	99,9	100,5	100,9	100,4	100,7	Хлебобулочные изделия и крупы
100,4	98,5	101,8	98,6	97,4	102,1	Мясо
98,9	99,1	99,9	100,5	100,1	100,1	Рыба
100,1	100,4	100,7	103,5	104,1	101,5	Молочные изделия, сыр и яйца
100,0	100,1	100,5	100,5	100,2	100,0	Масла и жиры
90,7	83,2	95,6	97,8	112,0	107,7	Фрукты и овощи
98,3	96,9	100,8	104,0	99,1	99,8	Сахар, джем, мед, шоколад и конфеты
100,0	100,0	99,9	100,0	100,0	100,0	Другие продукты питания
100,0	99,9	99,8	99,8	100,1	100,0	Безалкогольные напитки
100,0	100,0	99,9	100,1	100,0	100,0	Алкогольные напитки, табачные изделия
100,0	100,0	99,8	100,1	100,0	100,0	Алкогольные напитки
100,0	100,0	100,1	100,0	100,0	100,0	Табачные изделия
99,9	100,0	100,7	100,7	100,0	100,8	Одежда и обувь
99,9	100,0	100,2	100,9	100,0	100,9	Одежда
100,0	100,0	101,6	100,3	100,0	100,7	Обувь , включая ремонт
						Жилищные услуги, вода, электроэнергия, газ и
100,6	100,1	103,2	101,5	100,2	100,7	другие виды топлива
100,0	100,0	100,0	100,0	100,0	100,0	Арендная плата за жилье
						Материалы для содержания и ремонта жилых
101,8	100,8	100,8	100,7	100,6	98,6	помещений
						Услуги по текущему содержанию и ремонту жилых
100,0	100,0	100,0	100,0	100,0	100,0	помещений
100,0	100,0	100,0	100,0	100,0	100,0	Водоснабжение
100,6	100,0	103,9	101,9	100,2	101,0	Электричество, газ и прочие виды топлива
100,1	100,3	99,9	100,0	100,5	100,1	Предметы домашнего обихода, бытовая техника
100,2	100,0	99,6	100,4	100,8	100,6	Мебель и напольные покрытия
100,0	100,3	100,0	100,0	101,1	100,0	Бытовые текстильные изделия
100,5	100,0	100,0	100,0	100,4	100,1	Бытовые приборы
100,0	101,9	100,2	100,8	100,5	100,0	Столовые приборы и домашняя утварь
100,0	100,0	100,0	100,0	100,0	100,0	Мелкие инструменты
100,0	100,0	100,0	99,7	100,0	100,0	Бытовые товары кратковременного пользования
104,7	100,0	100,3	100,0	100,0	100,1	Здравоохранение
100,0	100,0	100,7	100,0	100,0	100,2	Медикаменты, лечебное оборудование
108,5	100,0	100,0	100,0	100,0	100,0	Амбулаторные услуги
100,2	101,2	100,6	100,0	100,3	100,1	Транспорт
100,0	105,1	104,8	100,0	100,0	100,0	Покупка автотранспорта
100,7	100,6	100,3	100,0	101,1	100,2	Эксплуатация личных транспортных средств
100,0	100,8	100,0	100,0	100,0	100,0	Транспортные услуги
100,0	100,0	100,0	100,0	100,3	100,0	Связь
100,0	100,0	99,0	100,0	100,0	100,0	Почтовые услуги
100,0	100,0	100,0	100,0	100,3	100,0	Услуги телефонной и факсимильной связи
100,0	100,3	100,0	100,5	100,4	100,2	Организация отдыха и культурных мероприятий
100,0	101,0	100,0	100,0	100,0	100,0	Аудиовизуальное оборудование и фотоаппаратура
100,2	100,0	100,0	101,8	100,4	100,0	Другие товары и оборудование для отдыха
100,0	100,0	100,0	102,5	100,0	100,0	Услуги по организации культурных мероприятий
100,0	100,0	100,0	100,0	100,8	100,6	Газеты, книги и канцелярские товары
100,0	100,0	103,0	102,3	102,0	100,0	Образование
100,6	100,0	100,0	100,0	100,0	100,0	Рестораны и гостиницы
100,7	100,0	100,0	100,0	100,0	100,0	Общественное питание
100,0	100,0	100,0	100,0	100,0	100,0	Гостиничное обслуживание
100,0	100,1	99,8	100,0	100,9	100,2	Разные товары и услуги
100,0	100,2	99,8	100,0	101,0	100,1	Личное обслуживание
100,0	100,0	100,2	100,0	100,0	101,2	Другие предметы личного обихода
100,0	100,0	100,0	100,0	100,0	100,0	Прочие услуги, не отнесенные к другим категориям

Таблица 5.8: ИПЦ на товары и услуги по Нарынской области в 2018г. по месяцам

(в процентах к предыдущему месяцу)

	январь	февраль	март	апрель	май	июнь
Все товары и услуги	101,7	101,6	99,8	99,4	99,9	100,7
Пищевые продукты и безалкогольные напитки	101,9	101,9	99,5	98,1	99,5	101,1
Хлебобулочные изделия и крупы	100,2	100,0	100,2	100,2	100,3	100,5
Мясо	102,9	101,2	101,4	99,3	99,9	99,9
Рыба	101,5	102,8	102,4	100,5	100,0	101,5
Молочные изделия, сыр и яйца	101,7	99,7	92,8	97,0	99,3	98,4
Масла и жиры	100,2	100,9	100,3	99,9	99,9	99,9
Фрукты и овощи	106,7	108,5	96,2	90,3	96,8	106,2
Сахар, джем, мед, шоколад и конфеты	100,0	101,9	101,4	100,2	99,8	101,2
Другие продукты питания	100,8	100,6	99,9	100,0	100,1	100,0
Безалкогольные напитки	100,2	100,8	100,1	99,5	99,6	100,1
Алкогoльные напитки, табачные изделия	107,2	100,3	100,0	100,1	99,9	100,7
Алкогoльные напитки	105,1	100,4	99,6	100,0	99,9	100,5
Табачные изделия	114,6	100,0	101,3	100,5	100,0	101,3
Одежда и обувь	100,1	99,9	99,9	100,2	100,2	100,6
Одежда	100,0	100,1	99,9	99,9	100,2	101,0
Обувь , включая ремонт	100,3	99,5	99,9	101,0	100,2	100,0
Жилищные услуги, вода, электроэнергия, газ и другие виды топлива	101,0	100,4	100,9	100,3	99,8	100,3
Арендная плата за жилье	100,0	100,0	100,0	100,0	100,0	100,0
Материалы для содержания и ремонта жилых помещений	104,4	100,0	100,0	99,9	97,8	104,3
Услуги по текущему содержанию и ремонту жилых помещений	100,0	110,4	100,0	100,0	100,0	100,0
Водоснабжение	100,0	100,0	116,0	100,0	100,0	100,0
Электричество, газ и прочие виды топлива	100,8	100,0	100,0	100,4	100,0	100,0
Предметы домашнего обихода, бытовая техника	100,2	99,8	99,7	100,0	100,3	100,4
Мебель и напольные покрытия	100,7	99,2	99,5	100,3	100,8	102,1
Бытовые текстильные изделия	100,1	100,6	99,9	99,9	100,4	100,0
Бытовые приборы	100,0	100,2	99,6	100,1	100,8	100,0
Столовые приборы и домашняя утварь	100,2	99,4	100,1	100,0	99,7	101,4
Мелкие инструменты	100,1	100,0	100,1	100,0	100,0	100,0
Бытовые товары кратковременного пользования	99,9	99,9	99,7	100,0	100,0	99,4
Здравоохранение	97,8	99,9	100,0	100,0	102,1	99,4
Медикаменты, лечебное оборудование	95,0	99,7	100,0	100,0	104,8	98,7
Амбулаторные услуги	100,0	100,0	100,0	100,0	100,0	100,0
Транспорт	100,5	100,5	100,1	100,9	100,1	100,7
Покупка автотранспорта	100,0	100,0	100,0	100,0	97,6	100,0
Эксплуатация личных транспортных средств	101,8	101,7	100,2	100,5	101,2	102,5
Транспортные услуги	100,0	100,0	100,0	101,2	100,0	100,0
Связь	100,0	113,9	100,0	101,6	100,0	100,0
Почтовые услуги	100,0	100,0	100,0	100,0	100,0	100,0
Услуги телефонной и факсимильной связи	100,0	114,1	100,0	101,6	100,0	100,0
Организация отдыха и культурных мероприятий	100,9	100,1	99,8	101,1	99,9	99,6
Аудиовизуальное оборудование и фотоаппаратура	100,1	100,3	99,2	99,8	100,7	100,0
Другие товары и оборудование для отдыха	102,7	99,8	100,0	105,1	103,5	100,0
Услуги по организации культурных мероприятий	100,0	100,0	100,0	100,0	100,0	96,6
Газеты, книги и канцелярские товары	101,1	100,0	100,0	100,8	97,6	100,0
Образование	100,0	100,0	100,0	100,0	100,0	100,0
Рестораны и гостиницы	100,0	102,1	100,2	100,0	101,1	99,7
Общественное питание	100,0	102,2	100,2	100,0	101,1	99,7
Гостиничное обслуживание	100,0	100,0	100,0	100,0	100,0	100,0
Разные товары и услуги	101,1	102,6	100,0	100,1	100,0	100,2
Личное обслуживание	100,7	102,9	100,0	100,0	100,0	99,9
Другие предметы личного обихода	107,5	100,2	99,9	102,0	99,7	105,1
Прочие услуги, не отнесенные к другим	100,0	100,0	100,0	100,0	100,0	100,0

июль	август	сентябрь	октябрь	ноябрь	декабрь	
99,9	98,9	99,5	99,8	100,7	101,1	Все товары и услуги
99,6	97,3	98,2	99,7	101,3	102,5	Пищевые продукты и безалкогольные напитки
100,4	100,1	100,0	99,9	100,2	103,4	Хлебобулочные изделия и крупы
99,8	100,1	99,8	99,6	99,8	100,1	Мясо
100,0	100,0	100,0	100,0	103,1	100,5	Рыба
100,1	99,4	100,2	100,1	102,8	106,8	Молочные изделия, сыр и яйца
100,1	100,0	100,3	100,3	100,1	100,0	Масла и жиры
96,7	83,1	87,9	95,6	110,7	108,0	Фрукты и овощи
100,6	98,0	97,9	105,0	100,0	99,7	Сахар, джем, мед, шоколад и конфеты
100,1	100,1	99,1	99,7	100,0	98,7	Другие продукты питания
99,6	100,0	99,1	98,9	98,1	99,9	Безалкогольные напитки
99,9	100,0	100,0	100,0	100,1	100,5	Алкогольные напитки, табачные изделия
99,9	100,0	100,0	100,0	100,0	100,3	Алкогольные напитки
100,0	100,0	100,0	100,0	100,2	100,8	Табачные изделия
100,0	100,6	100,0	100,8	100,0	99,6	Одежда и обувь
100,0	100,9	99,8	100,8	100,0	99,6	Одежда
100,0	100,0	100,3	100,8	100,0	99,7	Обувь , включая ремонт
						Жилищные услуги, вода, электроэнергия, газ и
100,0	100,4	100,8	100,0	100,0	100,1	другие виды топлива
100,0	100,0	100,0	100,0	100,0	100,0	Арендная плата за жилье
						Материалы для содержания и ремонта жилых
99,9	99,9	100,5	100,1	100,0	101,2	помещений
						Услуги по текущему содержанию и ремонту жилых
100,0	109,4	100,0	100,0	100,0	100,0	помещений
100,0	100,0	100,0	100,0	100,0	100,0	Водоснабжение
100,0	100,0	100,9	100,0	100,0	100,0	Электричество, газ и прочие виды топлива
100,0	99,8	100,0	100,0	99,7	100,0	Предметы домашнего обихода, бытовая техника
100,0	99,6	100,2	100,0	100,2	100,3	Мебель и напольные покрытия
99,9	99,5	100,0	100,0	100,4	100,1	Бытовые текстильные изделия
100,6	100,0	100,0	99,9	100,0	100,0	Бытовые приборы
99,9	99,1	100,0	100,1	100,0	100,0	Столовые приборы и домашняя утварь
100,0	100,0	99,9	100,0	100,0	100,0	Мелкие инструменты
100,0	100,1	100,0	99,9	98,8	99,7	Бытовые товары кратковременного пользования
100,0	100,0	99,8	100,0	100,0	98,4	Здравоохранение
100,0	100,0	99,5	100,1	100,0	96,3	Медикаменты, лечебное оборудование
100,0	100,0	100,0	100,0	100,0	100,0	Амбулаторные услуги
100,6	100,3	100,0	99,6	102,0	100,0	Транспорт
100,0	100,0	100,0	100,7	100,0	100,0	Покупка автотранспорта
102,2	101,1	100,1	100,3	100,4	100,0	Эксплуатация личных транспортных средств
100,0	100,0	100,0	99,0	103,2	100,0	Транспортные услуги
100,0	100,0	100,0	100,0	100,3	100,0	Связь
100,0	100,0	99,0	100,0	100,0	100,0	Почтовые услуги
100,0	100,0	100,0	100,0	100,3	100,0	Услуги телефонной и факсимильной связи
100,3	99,8	100,3	99,9	100,0	100,4	Организация отдыха и культурных мероприятий
100,0	100,4	98,2	99,5	100,0	100,8	Аудиовизуальное оборудование и фотоаппаратура
101,7	102,2	99,7	100,1	100,0	99,9	Другие товары и оборудование для отдыха
100,0	100,0	107,2	100,0	100,0	100,0	Услуги по организации культурных мероприятий
100,0	98,1	100,0	100,0	100,0	100,4	Газеты, книги и канцелярские товары
100,0	100,0	110,3	100,0	100,0	100,0	Образование
100,0	100,0	100,0	97,3	100,0	99,7	Рестораны и гостиницы
100,0	100,0	100,0	97,2	100,0	99,7	Общественное питание
100,0	100,0	100,0	100,0	100,0	100,0	Гостиничное обслуживание
100,0	99,8	99,7	99,9	99,7	99,9	Разные товары и услуги
100,0	99,8	99,6	99,9	99,7	99,9	Личное обслуживание
99,9	100,4	101,4	99,9	100,0	99,8	Другие предметы личного обихода
100,0	100,0	100,0	100,0	100,0	100,0	Прочие услуги, не отнесенные к другим

Таблица 5.9: ИПЦ на товары и услуги по Ошской области в 2018г. по месяцам

(в процентах к предыдущему месяцу)

	январь	февраль	март	апрель	май	июнь
Все товары и услуги	101,5	100,6	100,2	99,4	99,8	99,6
Пищевые продукты и безалкогольные напитки	101,6	100,0	99,7	98,3	98,8	98,6
Хлебобулочные изделия и крупы	101,3	100,2	99,4	99,5	99,7	99,9
Мясо	100,5	99,2	100,1	100,0	100,0	100,0
Рыба	100,5	98,4	100,0	99,8	99,3	100,0
Молочные изделия, сыр и яйца	102,0	100,2	97,9	92,9	96,6	98,4
Масла и жиры	99,7	99,7	100,4	100,7	99,4	99,6
Фрукты и овощи	105,5	100,5	100,0	93,3	94,9	92,0
Сахар, джем, мед, шоколад и конфеты	99,7	100,2	99,8	99,8	99,2	100,1
Другие продукты питания	104,6	101,5	100,1	99,8	100,9	100,1
Безалкогольные напитки	100,9	99,9	99,9	101,3	101,7	100,8
Алкогoльные напитки, табачные изделия	105,7	100,4	100,5	100,2	100,3	100,9
Алкогoльные напитки	101,0	100,3	100,6	100,2	100,5	101,2
Табачные изделия	116,1	100,6	100,2	100,2	100,0	100,3
Одежда и обувь	102,1	101,8	102,3	102,6	101,7	100,6
Одежда	102,6	102,7	102,2	101,8	101,2	100,6
Обувь , включая ремонт	101,0	99,7	102,4	104,5	102,8	100,7
Жилищные услуги, вода, электроэнергия, газ и другие виды топлива	99,3	98,4	99,7	96,6	99,9	100,0
Арендная плата за жилье	100,0	100,0	100,0	100,0	100,0	100,0
Материалы для содержания и ремонта жилых помещений	95,0	97,7	100,4	99,5	99,6	100,0
Услуги по текущему содержанию и ремонту жилых помещений	100,0	100,0	100,0	100,0	98,1	98,8
Водоснабжение	102,9	100,0	100,0	100,0	100,0	100,0
Электричество, газ и прочие виды топлива	99,4	98,3	99,6	95,9	100,0	100,0
Предметы домашнего обихода, бытовая техника	101,1	99,4	100,5	100,4	100,8	100,2
Мебель и напольные покрытия	101,4	100,5	100,8	100,4	100,7	100,2
Бытовые текстильные изделия	101,9	101,0	100,0	99,0	100,3	100,7
Бытовые приборы	100,4	100,5	100,4	100,0	100,1	100,1
Столовые приборы и домашняя утварь	103,7	101,8	102,0	100,7	101,7	100,3
Мелкие инструменты	102,5	100,1	100,0	100,0	100,0	100,0
Бытовые товары кратковременного пользования	99,9	96,7	100,0	101,2	101,1	100,1
Здравоохранение	101,5	100,7	99,9	100,7	99,0	100,5
Медикаменты, лечебное оборудование	103,5	101,6	99,7	101,5	97,8	99,6
Амбулаторные услуги	100,0	100,0	100,0	100,0	100,0	101,2
Транспорт	100,4	100,0	99,9	99,9	100,2	100,6
Покупка автотранспорта	101,7	100,0	100,0	100,0	100,0	100,7
Эксплуатация личных транспортных средств	100,7	100,0	99,8	99,8	100,9	102,0
Транспортные услуги	100,0	100,0	100,0	100,0	100,0	100,0
Связь	100,0	113,9	100,0	101,6	100,0	100,0
Почтовые услуги	100,0	100,0	100,0	100,0	100,0	100,0
Услуги телефонной и факсимильной связи	100,0	114,1	100,0	101,6	100,0	100,0
Организация отдыха и культурных мероприятий	101,0	100,4	100,6	100,2	100,6	100,1
Аудиовизуальное оборудование и фотоаппаратура	100,0	100,4	101,1	99,9	99,9	100,1
Другие товары и оборудование для отдыха	103,4	100,0	102,1	102,0	101,1	100,0
Услуги по организации культурных мероприятий	100,0	100,0	100,0	99,0	98,8	100,0
Газеты, книги и канцелярские товары	101,0	100,7	99,7	100,0	101,3	100,2
Образование	100,0	100,0	100,0	100,0	100,0	100,0
Рестораны и гостиницы	100,0	100,5	100,0	100,0	100,6	100,4
Общественное питание	100,0	100,5	100,0	100,0	100,6	100,4
Гостиничное обслуживание	100,0	100,0	100,0	100,0	100,0	100,0
Разные товары и услуги	100,2	100,7	100,5	100,3	100,3	100,1
Личное обслуживание	100,2	100,8	100,5	100,3	100,2	100,1
Другие предметы личного обихода	101,1	100,0	101,0	100,4	101,5	100,9
Прочие услуги, не отнесенные к другим	100,0	100,0	100,0	100,0	100,0	99,4

июль	август	сентябрь	октябрь	ноябрь	декабрь	
100,0	99,0	100,3	100,9	100,4	100,5	Все товары и услуги
98,6	99,0	100,3	100,5	99,5	101,1	Пищевые продукты и безалкогольные напитки
99,9	100,6	99,2	99,2	98,5	99,7	Хлебобулочные изделия и крупы
100,3	100,1	101,4	101,7	100,5	100,2	Мясо
101,2	99,3	99,6	100,5	105,9	100,7	Рыба
105,2	103,1	100,1	100,0	100,8	100,2	Молочные изделия, сыр и яйца
100,3	100,2	100,0	100,1	99,6	102,9	Масла и жиры
88,2	89,9	102,1	102,0	100,4	106,9	Фрукты и овощи
100,4	99,5	99,7	101,3	99,0	100,0	Сахар, джем, мед, шоколад и конфеты
100,7	100,1	99,1	100,1	100,4	99,0	Другие продукты питания
99,9	100,1	100,6	100,1	98,4	101,5	Безалкогольные напитки
102,2	95,1	100,2	99,7	104,8	100,2	Алкогольные напитки, табачные изделия
102,5	92,3	100,2	99,2	107,6	100,2	Алкогольные напитки
101,6	100,7	100,3	100,7	99,7	100,2	Табачные изделия
102,5	98,7	101,0	102,3	100,1	98,9	Одежда и обувь
101,9	98,8	101,1	102,3	99,5	98,6	Одежда
103,7	98,3	100,8	102,5	101,3	99,7	Обувь , включая ремонт
						Жилищные услуги, вода, электроэнергия, газ и
100,1	99,8	98,5	104,1	102,4	100,5	другие виды топлива
100,0	100,0	100,0	100,0	100,0	100,0	Арендная плата за жилье
						Материалы для содержания и ремонта жилых
102,6	99,3	99,8	100,3	100,2	100,0	помещений
						Услуги по текущему содержанию и ремонту жилых
98,9	95,2	100,0	99,1	102,0	100,0	помещений
100,0	100,0	100,0	100,0	100,0	100,0	Водоснабжение
99,9	100,0	98,2	105,0	102,8	100,6	Электроснабжение, газ и прочие виды топлива
100,2	100,2	99,9	100,1	100,1	100,4	Предметы домашнего обихода, бытовая техника
100,4	100,3	100,4	100,1	102,4	101,1	Мебель и напольные покрытия
100,5	100,2	100,1	100,5	101,8	100,6	Бытовые текстильные изделия
100,4	99,9	100,1	100,7	95,4	100,4	Бытовые приборы
100,1	99,5	99,7	99,5	100,7	100,0	Столовые приборы и домашняя утварь
100,0	100,0	100,0	100,0	99,8	100,0	Мелкие инструменты
100,1	100,5	99,3	100,0	100,0	100,0	Бытовые товары кратковременного пользования
100,0	100,0	100,1	100,1	100,0	100,4	Здравоохранение
100,0	100,0	100,3	100,2	98,9	100,0	Медикаменты, лечебное оборудование
100,0	100,0	100,0	100,0	100,9	100,6	Амбулаторные услуги
100,5	100,6	100,0	100,4	100,6	100,6	Транспорт
100,0	100,0	100,0	100,0	110,5	105,8	Покупка автотранспорта
101,9	101,0	99,8	101,3	101,0	100,0	Эксплуатация личных транспортных средств
99,9	100,5	100,0	100,0	98,7	99,9	Транспортные услуги
100,0	100,0	100,0	100,0	100,3	100,0	Связь
100,0	100,0	99,0	100,0	100,0	100,0	Почтовые услуги
100,0	100,0	100,0	100,0	100,3	100,0	Услуги телефонной и факсимильной связи
100,5	100,2	101,1	100,6	101,1	101,0	Организация отдыха и культурных мероприятий
100,7	99,9	100,6	100,6	102,5	102,8	Аудиовизуальное оборудование и фотоаппаратура
100,0	100,4	101,4	101,3	100,0	100,0	Другие товары и оборудование для отдыха
102,1	98,2	100,0	100,0	100,0	100,0	Услуги по организации культурных мероприятий
100,0	100,9	101,6	100,5	100,7	100,0	Газеты, книги и канцелярские товары
100,0	100,0	107,5	100,0	100,0	100,0	Образование
100,3	100,0	100,3	100,0	96,3	100,0	Рестораны и гостиницы
100,3	100,0	100,3	100,0	96,2	100,0	Общественное питание
100,0	100,0	100,0	100,0	100,0	100,0	Гостиничное обслуживание
99,9	100,5	100,1	100,4	101,1	101,2	Разные товары и услуги
99,9	100,6	100,1	100,4	101,2	101,4	Личное обслуживание
100,1	99,3	100,0	100,4	100,6	100,0	Другие предметы личного обихода
99,4	100,0	100,0	100,0	100,0	98,8	Прочие услуги, не отнесенные к другим

Таблица 5.10: ИПЦ на товары и услуги по Таласской области в 2018г. по месяцам

(в процентах к предыдущему месяцу)

	январь	февраль	март	апрель	май	июнь
Все товары и услуги	100,2	101,3	99,7	99,6	99,6	100,0
Пищевые продукты и безалкогольные напитки	100,8	100,9	99,9	99,0	98,8	100,0
Хлебобулочные изделия и крупы	99,6	100,0	100,0	99,9	99,9	98,8
Мясо	100,8	100,1	100,1	99,6	99,6	99,9
Рыба	100,0	100,0	100,0	100,0	100,0	100,0
Молочные изделия, сыр и яйца	100,6	100,3	99,4	98,4	98,1	99,4
Масла и жиры	99,9	100,0	99,9	99,8	99,9	99,6
Фрукты и овощи	104,9	104,7	98,9	96,1	94,3	101,1
Сахар, джем, мед, шоколад и конфеты	98,8	100,7	101,2	98,8	99,3	105,6
Другие продукты питания	100,1	100,1	100,0	100,0	100,0	100,0
Безалкогольные напитки	100,0	100,0	100,0	100,0	100,0	100,0
Алкогoльные напитки, табачные изделия	103,4	104,5	100,0	100,0	100,4	100,1
Алкогoльные напитки	101,6	103,9	100,0	100,0	100,0	100,0
Табачные изделия	108,9	106,0	100,0	100,0	101,7	100,4
Одежда и обувь	100,1	100,1	100,0	100,3	100,3	100,2
Одежда	100,1	100,1	100,0	100,3	100,5	100,1
Обувь , включая ремонт	100,1	100,3	100,2	100,1	100,0	100,3
Жилищные услуги, вода, электроэнергия, газ и другие виды топлива	95,4	99,8	97,7	99,6	100,2	99,8
Арендная плата за жилье	100,0	100,0	100,0	100,0	100,0	100,0
Материалы для содержания и ремонта жилых помещений	97,4	100,0	99,8	100,0	103,1	100,0
Услуги по текущему содержанию и ремонту жилых помещений	100,0	100,0	100,0	100,0	100,0	100,0
Водоснабжение	100,0	100,0	100,0	100,0	100,0	100,0
Электричество, газ и прочие виды топлива	94,7	99,7	97,2	99,5	100,0	99,7
Предметы домашнего обихода, бытовая техника	100,0	100,0	100,0	100,0	100,1	100,0
Мебель и напольные покрытия	100,0	99,8	100,0	100,0	99,7	100,0
Бытовые текстильные изделия	100,0	100,0	100,0	100,0	101,2	100,0
Бытовые приборы	100,0	100,0	100,0	100,1	100,1	100,0
Столовые приборы и домашняя утварь	100,0	100,0	100,0	100,0	100,0	100,0
Мелкие инструменты	100,0	100,0	100,0	100,0	100,0	100,0
Бытовые товары кратковременного пользования	100,0	100,0	100,0	100,0	100,0	100,0
Здравоохранение	100,8	100,0	100,0	100,0	100,0	100,0
Медикаменты, лечебное оборудование	101,7	100,0	100,0	100,0	100,0	100,0
Амбулаторные услуги	100,0	100,0	100,0	100,0	100,0	100,0
Транспорт	100,2	100,1	100,1	100,1	100,2	100,5
Покупка автотранспорта	100,0	100,0	100,0	100,0	100,0	100,0
Эксплуатация личных транспортных средств	100,7	100,2	100,2	100,4	100,7	101,7
Транспортные услуги	100,0	100,0	100,0	100,0	100,0	100,0
Связь	100,0	113,9	100,0	101,6	100,0	100,0
Почтовые услуги	100,0	100,0	100,0	100,0	100,0	100,0
Услуги телефонной и факсимильной связи	100,0	114,1	100,0	101,6	100,0	100,0
Организация отдыха и культурных мероприятий	100,4	100,0	100,0	100,0	100,0	100,0
Аудиовизуальное оборудование и фотоаппаратура	100,2	100,0	100,0	100,0	100,0	100,0
Другие товары и оборудование для отдыха	100,0	100,0	100,0	100,0	100,0	100,0
Услуги по организации культурных мероприятий	102,9	100,0	100,0	100,0	100,0	100,0
Газеты, книги и канцелярские товары	100,0	100,0	100,0	100,0	100,0	100,0
Образование	100,0	100,0	100,0	100,0	100,0	100,0
Рестораны и гостиницы	100,0	100,0	100,0	100,0	100,2	100,0
Общественное питание	100,0	100,0	100,0	100,0	100,2	100,0
Гостиничное обслуживание	100,0	100,0	100,0	100,0	100,0	100,0
Разные товары и услуги	100,0	100,0	100,0	100,0	100,2	100,0
Личное обслуживание	100,0	100,0	100,0	100,0	100,1	100,0
Другие предметы личного обихода	100,0	100,0	100,0	100,0	101,1	100,0
Прочие услуги, не отнесенные к другим категориям	100,0	100,0	100,0	100,0	100,0	100,0

июль	август	сентябрь	октябрь	ноябрь	декабрь	
99,3	99,3	99,5	100,3	100,9	100,6	Все товары и услуги
98,2	98,1	98,4	100,3	101,7	100,8	Пищевые продукты и безалкогольные напитки
99,6	99,9	100,2	101,1	100,3	100,7	Хлебобулочные изделия и крупы
100,0	100,0	100,1	100,4	100,5	99,7	Мясо
100,0	100,0	101,9	100,5	100,0	99,2	Рыба
99,6	99,7	100,0	100,0	100,2	103,6	Молочные изделия, сыр и яйца
99,8	100,0	100,0	100,0	100,0	100,2	Масла и жиры
89,7	88,4	88,2	98,2	112,7	103,3	Фрукты и овощи
100,2	98,3	98,1	100,0	99,8	99,5	Сахар, джем, мед, шоколад и конфеты
100,0	100,0	100,0	100,0	100,0	100,5	Другие продукты питания
100,0	100,0	99,8	99,9	100,0	100,0	Безалкогольные напитки
100,2	100,6	100,3	100,3	100,0	100,5	Алкогольные напитки, табачные изделия
100,0	100,7	100,0	100,0	100,0	100,0	Алкогольные напитки
100,8	100,3	101,3	101,0	100,0	101,8	Табачные изделия
100,0	100,0	100,7	100,0	100,3	101,4	Одежда и обувь
100,0	100,0	100,2	100,0	100,4	101,9	Одежда
100,0	100,0	101,6	100,0	100,1	100,4	Обувь , включая ремонт
						Жилищные услуги, вода, электроэнергия, газ и
100,0	101,0	100,0	101,2	100,4	100,4	другие виды топлива
100,0	100,0	100,0	100,0	100,0	100,0	Арендная плата за жилье
						Материалы для содержания и ремонта жилых
100,0	100,0	100,0	100,0	100,0	102,0	помещений
						Услуги по текущему содержанию и ремонту жилых
100,0	100,0	100,0	100,0	100,0	100,0	помещений
100,0	100,0	100,0	100,0	100,0	100,0	Водоснабжение
100,0	101,2	100,0	101,4	100,4	100,3	Электричество, газ и прочие виды топлива
100,0	100,0	99,9	100,3	100,0	100,3	Предметы домашнего обихода, бытовая техника
100,0	100,0	99,5	100,0	100,0	100,7	Мебель и напольные покрытия
100,0	100,0	100,0	100,0	100,0	100,0	Бытовые текстильные изделия
100,0	100,0	100,0	100,0	100,2	100,3	Бытовые приборы
100,0	100,0	100,0	100,7	100,0	100,4	Столовые приборы и домашняя утварь
100,0	100,0	99,4	100,0	100,0	100,0	Мелкие инструменты
100,0	100,0	100,1	100,7	100,0	100,3	Бытовые товары кратковременного пользования
100,0	100,0	100,0	99,9	100,0	101,0	Здравоохранение
100,0	100,0	100,0	99,7	100,0	102,2	Медикаменты, лечебное оборудование
100,0	100,0	100,0	100,0	100,0	100,0	Амбулаторные услуги
100,4	100,1	100,0	100,6	100,0	99,9	Транспорт
100,0	100,0	100,0	100,0	100,0	100,0	Покупка автотранспорта
101,4	100,2	100,1	100,1	100,1	99,8	Эксплуатация личных транспортных средств
100,0	100,0	100,0	100,9	100,0	100,0	Транспортные услуги
100,0	100,0	100,0	100,0	100,3	100,0	Связь
100,0	100,0	99,0	100,0	100,0	100,0	Почтовые услуги
100,0	100,0	100,0	100,0	100,3	100,0	Услуги телефонной и факсимильной связи
100,0	100,0	99,5	100,0	100,0	100,0	Организация отдыха и культурных мероприятий
100,0	100,0	98,9	100,0	100,0	100,0	Аудиовизуальное оборудование и фотоаппаратура
100,0	100,0	100,0	100,0	100,0	100,0	Другие товары и оборудование для отдыха
100,0	100,0	100,0	100,0	100,0	100,0	Услуги по организации культурных мероприятий
100,0	100,0	99,7	100,0	100,0	100,0	Газеты, книги и канцелярские товары
100,0	100,0	104,0	100,0	100,0	100,0	Образование
100,0	100,4	100,0	100,0	100,7	100,6	Рестораны и гостиницы
100,0	100,4	100,0	100,0	100,7	100,6	Общественное питание
100,0	100,0	100,0	100,0	100,0	100,0	Гостиничное обслуживание
101,6	100,0	100,0	100,0	100,3	100,0	Разные товары и услуги
101,8	100,0	100,0	100,0	100,0	100,0	Личное обслуживание
100,0	100,0	100,0	100,0	104,3	100,0	Другие предметы личного обихода
100,0	100,0	100,0	100,0	100,0	100,0	Прочие услуги, не отнесенные к другим категориям

Таблица 5.11: ИПЦ на товары и услуги по Чуйской области в 2018г. по месяцам

(в процентах к предыдущему месяцу)

	январь	февраль	март	апрель	май	июнь
Все товары и услуги	100,3	101,2	100,0	99,7	99,5	100,3
Пищевые продукты и безалкогольные напитки	100,8	101,0	100,0	98,9	98,9	100,5
Хлебобулочные изделия и крупы	99,2	100,3	100,9	100,5	100,2	100,5
Мясо	100,3	100,2	100,0	99,5	100,8	100,2
Рыба	98,5	99,2	101,3	100,4	101,0	99,9
Молочные изделия, сыр и яйца	100,1	98,1	97,7	99,0	97,4	98,9
Масла и жиры	99,8	100,6	100,0	99,8	100,1	100,1
Фрукты и овощи	106,8	105,1	98,6	93,7	92,2	99,8
Сахар, джем, мед, шоколад и конфеты	98,6	100,4	100,7	100,6	101,0	104,9
Другие продукты питания	99,7	99,5	99,5	100,0	99,9	99,3
Безалкогольные напитки	100,2	100,5	100,2	100,1	100,5	100,3
Алкогoльные напитки, табачные изделия	101,4	101,0	100,0	101,4	100,1	100,2
Алкогoльные напитки	100,6	100,8	100,0	100,3	100,1	100,3
Табачные изделия	103,9	101,6	100,0	104,6	100,1	100,0
Одежда и обувь	99,9	100,0	99,6	99,9	99,8	99,1
Одежда	100,0	100,1	99,6	99,8	99,8	99,7
Обувь , включая ремонт	99,8	100,0	99,6	100,1	99,8	98,0
Жилищные услуги, вода, электроэнергия, газ и другие виды топлива	99,6	99,9	100,1	100,0	100,1	100,1
Арендная плата за жилье	100,0	100,0	100,0	100,0	100,0	100,0
Материалы для содержания и ремонта жилых помещений	97,7	98,8	101,0	101,7	101,0	102,2
Услуги по текущему содержанию и ремонту жилых помещений	100,0	100,5	105,7	100,0	100,0	100,0
Водоснабжение	100,0	100,0	100,0	100,0	100,0	100,0
Электричество, газ и прочие виды топлива	99,8	99,9	99,7	99,9	100,0	99,9
Предметы домашнего обихода, бытовая техника	100,1	100,2	100,2	100,2	100,1	100,3
Мебель и напольные покрытия	100,0	100,4	100,2	100,0	100,3	100,9
Бытовые текстильные изделия	100,6	100,5	100,2	100,0	100,6	100,3
Бытовые приборы	100,0	100,5	100,4	100,3	100,6	100,2
Столовые приборы и домашняя утварь	99,9	100,2	100,7	101,4	99,3	100,0
Мелкие инструменты	99,1	98,2	100,0	99,6	100,0	100,0
Бытовые товары кратковременного пользования	100,1	100,0	100,0	100,0	99,9	100,2
Здравоохранение	100,5	101,0	100,1	100,2	100,6	100,5
Медикаменты, лечебное оборудование	100,8	100,5	100,0	100,4	101,4	101,1
Амбулаторные услуги	100,3	101,5	100,3	100,0	100,0	100,0
Транспорт	97,6	100,5	100,2	100,1	100,5	104,8
Покупка автотранспорта	97,4	100,0	101,5	100,0	102,6	100,0
Эксплуатация личных транспортных средств	101,2	101,5	100,2	100,1	101,0	103,3
Транспортные услуги	96,1	100,1	100,0	100,1	99,9	106,4
Связь	100,0	113,9	100,0	101,6	100,0	100,0
Почтовые услуги	100,0	100,0	100,0	100,0	100,0	100,0
Услуги телефонной и факсимильной связи	100,0	114,1	100,0	101,6	100,0	100,0
Организация отдыха и культурных мероприятий	100,7	100,3	100,2	100,4	98,9	100,1
Аудиовизуальное оборудование и фотоаппаратура	100,1	100,3	100,6	101,1	100,3	100,2
Другие товары и оборудование для отдыха	100,6	101,1	100,4	100,3	100,0	100,0
Услуги по организации культурных мероприятий	105,2	100,0	100,0	100,0	100,0	100,0
Газеты, книги и канцелярские товары	100,0	100,0	99,8	100,0	96,8	100,0
Образование	100,0	100,0	100,0	100,0	100,0	100,0
Рестораны и гостиницы	100,7	101,9	100,0	99,8	99,1	96,9
Общественное питание	100,7	101,9	100,0	99,8	99,1	96,9
Гостиничное обслуживание	100,0	100,0	100,0	100,0	100,0	100,0
Разные товары и услуги	99,8	100,3	100,2	100,2	100,3	100,3
Личное обслуживание	99,8	100,3	100,2	100,2	100,3	100,2
Другие предметы личного обихода	100,0	100,1	100,4	100,3	100,9	102,0
Прочие услуги, не отнесенные к другим	100,0	100,0	100,0	100,0	100,0	100,0

июль	август	сентябрь	октябрь	ноябрь	декабрь	
98,7	98,9	99,4	100,2	100,7	100,7	Все товары и услуги
97,2	97,4	99,2	100,1	101,0	101,4	Пищевые продукты и безалкогольные напитки
100,6	98,9	99,2	99,3	99,7	101,0	Хлебобулочные изделия и крупы
99,3	99,6	100,1	99,3	99,8	99,7	Мясо
97,4	97,5	99,9	100,9	100,9	101,0	Рыба
98,3	101,6	100,3	101,2	101,3	100,9	Молочные изделия, сыр и яйца
100,0	99,5	99,0	100,1	100,3	100,1	Масла и жиры
82,2	86,0	96,4	102,6	108,9	108,8	Фрукты и овощи
99,0	96,6	99,2	102,9	99,9	98,4	Сахар, джем, мед, шоколад и конфеты
99,3	98,5	99,5	99,7	102,1	101,1	Другие продукты питания
100,6	99,8	100,1	100,2	100,4	100,3	Безалкогольные напитки
100,3	100,3	99,9	100,2	100,4	100,4	Алкогольные напитки, табачные изделия
100,3	100,1	99,9	99,9	100,3	100,5	Алкогольные напитки
100,5	100,9	100,0	101,1	100,6	100,0	Табачные изделия
98,7	100,3	99,9	100,5	100,8	100,4	Одежда и обувь
98,6	100,0	99,3	100,4	101,2	100,7	Одежда
99,0	101,0	101,1	100,6	99,8	99,9	Обувь , включая ремонт
						Жилищные услуги, вода, электроэнергия, газ и
100,4	100,1	100,1	100,8	101,0	98,8	другие виды топлива
100,0	100,0	100,0	100,0	100,0	100,0	Арендная плата за жилье
						Материалы для содержания и ремонта жилых
102,6	100,2	99,1	99,9	99,2	98,9	помещений
						Услуги по текущему содержанию и ремонту жилых
100,0	100,0	99,0	91,0	97,0	96,9	помещений
100,0	100,0	100,0	100,0	100,0	100,0	Водоснабжение
100,2	100,1	100,2	101,5	101,4	98,8	Электричество, газ и прочие виды топлива
99,9	100,1	99,1	99,4	99,9	100,2	Предметы домашнего обихода, бытовая техника
100,4	100,7	100,6	99,7	100,1	100,1	Мебель и напольные покрытия
100,0	100,0	98,7	100,0	99,7	101,2	Бытовые текстильные изделия
100,2	100,4	100,4	100,1	100,1	100,0	Бытовые приборы
98,8	100,3	98,4	100,4	99,7	100,4	Столовые приборы и домашняя утварь
99,7	100,3	99,0	99,7	97,7	100,0	Мелкие инструменты
100,0	99,4	98,1	98,2	100,0	100,0	Бытовые товары кратковременного пользования
100,4	100,3	100,6	100,0	101,1	100,0	Здравоохранение
100,9	100,6	100,7	100,0	100,0	100,0	Медикаменты, лечебное оборудование
100,0	100,0	100,4	100,0	102,0	100,0	Амбулаторные услуги
99,2	100,8	96,8	99,7	100,1	102,1	Транспорт
98,7	100,0	100,0	97,7	99,4	99,4	Покупка автотранспорта
101,3	100,2	100,1	100,6	100,6	99,7	Эксплуатация личных транспортных средств
98,3	101,3	94,8	99,6	100,0	103,8	Транспортные услуги
100,0	100,0	100,0	100,0	100,3	100,0	Связь
100,0	100,0	99,0	100,0	100,0	100,0	Почтовые услуги
100,0	100,0	100,0	100,0	100,3	100,0	Услуги телефонной и факсимильной связи
100,3	100,2	100,1	100,4	99,8	100,2	Организация отдыха и культурных мероприятий
100,3	100,0	99,6	100,0	100,0	100,1	Аудиовизуальное оборудование и фотоаппаратура
98,7	98,7	99,7	102,5	98,5	99,7	Другие товары и оборудование для отдыха
100,0	100,0	100,0	100,0	100,0	100,0	Услуги по организации культурных мероприятий
101,1	101,0	100,7	100,0	100,0	100,6	Газеты, книги и канцелярские товары
100,0	100,0	100,0	101,1	100,0	100,0	Образование
100,0	97,5	99,0	100,9	101,8	101,0	Рестораны и гостиницы
100,0	97,4	99,0	100,9	101,9	101,0	Общественное питание
100,0	100,0	100,0	100,0	97,8	100,0	Гостиничное обслуживание
100,5	100,0	100,7	100,1	99,9	100,1	Разные товары и услуги
100,6	100,0	100,8	100,1	99,9	100,1	Личное обслуживание
99,5	100,1	99,7	99,8	99,9	100,0	Другие предметы личного обихода
100,0	100,0	100,0	100,0	100,0	100,0	Прочие услуги, не отнесенные к другим

Таблица 5.12: ИПЦ на товары и услуги по г. Бишкек в 2018г. по месяцам

(в процентах к предыдущему месяцу)

	январь	февраль	март	апрель	май	июнь
Все товары и услуги	100,5	100,9	99,7	99,5	99,4	99,7
Пищевые продукты и безалкогольные напитки	100,3	100,5	99,7	98,8	98,7	99,5
Хлебобулочные изделия и крупы	100,1	99,6	99,4	99,8	99,8	99,9
Мясо	100,8	100,0	99,9	99,4	100,4	100,6
Рыба	103,1	93,3	97,2	100,4	105,5	100,2
Молочные изделия, сыр и яйца	100,8	100,4	99,0	97,0	98,6	99,5
Масла и жиры	99,7	99,5	99,9	100,1	100,1	99,9
Фрукты и овощи	100,7	104,9	100,1	95,3	91,5	94,9
Сахар, джем, мед, шоколад и конфеты	98,7	99,5	100,0	100,0	101,0	103,8
Другие продукты питания	100,8	100,3	99,7	99,7	100,0	100,2
Безалкогольные напитки	100,0	99,9	99,7	100,1	100,0	99,7
Алкогoльные напитки, табачные изделия	104,0	100,9	100,7	100,0	100,0	100,1
Алкогoльные напитки	100,7	101,1	101,0	100,0	100,0	100,1
Табачные изделия	113,7	100,4	100,0	100,0	100,0	100,0
Одежда и обувь	100,0	99,9	100,0	99,6	100,2	99,8
Одежда	100,0	99,8	100,0	99,5	99,8	100,1
Обувь , включая ремонт	100,0	100,0	99,9	99,9	101,0	99,2
Жилищные услуги, вода, электроэнергия, газ и другие виды топлива	99,2	99,7	99,2	100,1	98,9	100,0
Арендная плата за жилье	100,0	100,0	100,0	100,0	100,0	100,0
Материалы для содержания и ремонта жилых помещений	99,5	100,0	100,0	99,4	99,6	99,9
Услуги по текущему содержанию и ремонту жилых помещений	98,7	94,3	100,0	102,7	102,1	100,0
Водоснабжение	100,0	100,0	100,0	100,0	100,0	100,0
Электроэнергия, газ и прочие виды топлива	99,1	99,9	99,0	100,0	98,5	100,0
Предметы домашнего обихода, бытовая техника	99,9	99,7	99,7	100,4	99,3	99,6
Мебель и напольные покрытия	100,8	100,2	99,7	100,2	99,6	99,6
Бытовые текстильные изделия	100,0	99,7	99,0	99,9	100,0	99,9
Бытовые приборы	99,7	99,2	99,7	99,5	99,7	99,6
Столовые приборы и домашняя утварь	99,7	99,0	99,1	100,0	98,1	99,9
Мелкие инструменты	100,0	99,0	100,0	99,8	90,3	97,8
Бытовые товары кратковременного пользования	99,4	100,0	100,2	101,3	100,1	99,7
Здравоохранение	100,1	99,9	99,8	99,9	101,6	100,2
Медикаменты, лечебное оборудование	100,0	99,7	99,5	99,9	99,8	100,4
Амбулаторные услуги	100,1	100,0	100,0	100,0	103,2	100,0
Транспорт	101,2	102,4	98,5	99,6	101,1	98,4
Покупка автотранспорта	99,2	99,9	97,5	99,9	102,9	98,3
Эксплуатация личных транспортных средств	102,0	101,2	100,6	100,2	101,1	103,8
Транспортные услуги	101,1	103,3	97,7	99,3	100,9	96,0
Связь	100,0	113,9	100,0	101,6	100,0	100,0
Почтовые услуги	100,0	100,0	100,0	100,0	100,0	100,0
Услуги телефонной и факсимильной связи	100,0	114,1	100,0	101,6	100,0	100,0
Организация отдыха и культурных мероприятий	99,6	99,9	100,0	100,2	99,0	100,1
Аудиовизуальное оборудование и фотоаппаратура	100,0	100,0	99,5	99,7	97,1	100,0
Другие товары и оборудование для отдыха	100,0	99,8	100,4	99,2	98,9	100,0
Услуги по организации культурных мероприятий	99,9	98,5	100,0	103,6	101,1	100,5
Газеты, книги и канцелярские товары	99,0	100,2	100,2	100,0	99,8	100,0
Образование	99,2	100,6	99,8	99,7	100,1	99,9
Рестораны и гостиницы	100,3	100,0	99,7	99,3	100,0	99,7
Общественное питание	100,4	100,0	99,7	99,3	100,0	99,7
Гостиничное обслуживание	94,9	100,0	100,1	100,6	100,9	100,9
Разные товары и услуги	100,2	99,7	100,3	100,2	101,2	100,3
Личное обслуживание	100,2	99,6	100,3	100,0	101,3	100,4
Другие предметы личного обихода	100,0	101,0	99,8	102,2	101,5	100,0
Прочие услуги, не отнесенные к другим категориям	100,0	100,0	100,0	100,0	100,0	100,0

июль	август	сентябрь	октябрь	ноябрь	декабрь	
99,3	99,8	100,0	100,1	100,6	100,7	Все товары и услуги
98,3	98,5	100,0	100,4	101,1	101,5	Пищевые продукты и безалкогольные напитки
99,9	99,8	100,0	100,1	100,1	101,6	Хлебобулочные изделия и крупы
99,9	99,6	99,2	99,6	100,1	100,2	Мясо
100,6	99,8	101,3	99,9	100,1	100,3	Рыба
98,4	99,9	102,2	104,0	101,5	101,3	Молочные изделия, сыр и яйца
99,9	100,0	99,7	98,8	99,8	99,7	Масла и жиры
90,3	91,5	100,3	101,0	108,5	106,3	Фрукты и овощи
98,0	97,1	101,4	103,3	97,9	99,2	Сахар, джем, мед, шоколад и конфеты
99,1	99,9	100,8	100,4	99,8	100,2	Другие продукты питания
99,0	99,8	100,0	100,4	100,1	100,5	Безалкогольные напитки
100,0	100,0	99,8	100,0	100,1	100,1	Алкогольные напитки, табачные изделия
100,0	100,0	99,8	100,0	99,8	100,2	Алкогольные напитки
100,0	100,0	100,0	100,0	101,0	100,0	Табачные изделия
99,0	99,9	100,1	101,3	100,8	100,2	Одежда и обувь
98,8	100,3	100,6	101,7	101,0	100,3	Одежда
99,4	99,0	99,1	100,3	100,4	100,1	Обувь , включая ремонт
100,0	100,0	100,4	102,0	100,8	100,5	Жилищные услуги, вода, электроэнергия, газ и другие виды топлива
100,0	100,0	100,0	100,0	100,0	100,0	Арендная плата за жилье
100,0	100,5	100,5	101,8	102,9	100,0	Материалы для содержания и ремонта жилых помещений
100,0	100,0	98,7	102,6	99,6	100,0	Услуги по текущему содержанию и ремонту жилых помещений
100,0	100,0	100,0	100,0	100,0	100,0	Водоснабжение
100,0	100,0	100,5	102,1	100,7	100,6	Электроэнергия, газ и прочие виды топлива
100,0	99,8	100,2	100,0	99,9	100,2	Предметы домашнего обихода, бытовая техника
100,0	99,2	100,2	100,6	100,0	101,3	Мебель и напольные покрытия
100,2	99,9	101,3	100,8	99,9	99,8	Бытовые текстильные изделия
99,8	99,4	99,6	99,4	99,8	99,9	Бытовые приборы
100,8	99,8	100,0	99,8	99,9	99,5	Столовые приборы и домашняя утварь
99,4	99,9	99,6	100,1	99,7	99,7	Мелкие инструменты
99,9	100,2	100,1	99,7	99,9	100,2	Бытовые товары кратковременного пользования
101,7	100,0	99,7	100,0	100,7	98,4	Здравоохранение
99,6	100,9	99,3	100,0	101,6	99,8	Медикаменты, лечебное оборудование
103,3	99,4	100,0	100,0	100,0	97,4	Амбулаторные услуги
101,8	107,1	99,8	94,8	99,2	100,1	Транспорт
98,4	100,1	100,9	99,0	101,7	101,3	Покупка автотранспорта
100,2	99,7	100,1	100,9	100,8	99,6	Эксплуатация личных транспортных средств
103,0	111,4	99,5	91,7	98,2	100,1	Транспортные услуги
100,0	100,0	100,0	100,0	100,3	100,0	Связь
100,0	100,0	99,0	100,0	100,0	100,0	Почтовые услуги
100,0	100,0	100,0	100,0	100,3	100,0	Услуги телефонной и факсимильной связи
99,0	99,6	99,7	100,0	100,0	100,6	Организация отдыха и культурных мероприятий
97,0	98,4	100,0	100,0	100,0	99,2	Аудиовизуальное оборудование и фотоаппаратура
100,0	100,0	99,5	100,3	100,0	105,9	Другие товары и оборудование для отдыха
100,0	100,8	99,2	100,0	100,3	99,7	Услуги по организации культурных мероприятий
100,0	100,1	99,6	100,0	100,0	100,0	Газеты, книги и канцелярские товары
101,8	100,1	101,5	98,3	99,7	100,1	Образование
98,8	100,2	98,6	100,3	99,1	100,0	Рестораны и гостиницы
98,8	100,2	98,5	100,3	99,1	100,0	Общественное питание
98,9	98,1	101,2	99,6	99,8	99,3	Гостиничное обслуживание
100,1	99,9	100,6	99,3	101,1	100,5	Разные товары и услуги
100,0	99,9	100,7	99,3	101,2	100,5	Личное обслуживание
100,6	100,4	100,0	100,0	100,0	101,0	Другие предметы личного обихода
100,0	98,4	100,0	100,0	100,0	100,0	Прочие услуги, не отнесенные к другим категориям

Таблица 5.13: ИПЦ на товары и услуги по г. Ош в 2018г. по месяцам

(в процентах к предыдущему месяцу)

	январь	февраль	март	апрель	май	июнь
Все товары и услуги	100,9	100,2	99,5	99,6	99,6	99,6
Пищевые продукты и безалкогольные напитки	101,6	99,5	98,5	98,3	99,1	99,0
Хлебобулочные изделия и крупы	100,1	99,5	99,4	99,3	99,5	100,2
Мясо	101,0	98,1	99,4	100,0	99,9	100,0
Рыба	100,3	100,5	100,2	99,8	98,6	99,8
Молочные изделия, сыр и яйца	106,0	98,2	94,9	99,5	99,8	98,0
Масла и жиры	100,3	99,4	99,3	100,3	100,1	100,5
Фрукты и овощи	105,9	101,9	96,2	92,4	95,5	92,2
Сахар, джем, мед, шоколад и конфеты	99,5	99,0	98,6	96,4	100,2	103,1
Другие продукты питания	100,2	100,3	100,0	100,0	100,0	98,5
Безалкогольные напитки	100,1	100,0	98,2	102,4	101,3	100,0
Алкогoльные напитки, табачные изделия	104,7	100,8	100,1	100,1	99,8	100,0
Алкогoльные напитки	100,0	101,2	100,0	100,1	99,7	100,0
Табачные изделия	118,0	100,0	100,4	100,0	100,0	100,0
Одежда и обувь	100,2	100,0	101,1	101,0	100,7	100,3
Одежда	100,3	100,0	101,4	100,5	100,8	100,5
Обувь , включая ремонт	100,0	100,0	100,7	102,0	100,5	100,1
Жилищные услуги, вода, электроэнергия, газ и другие виды топлива	97,7	98,6	98,4	98,8	99,7	99,9
Арендная плата за жилье	100,0	100,0	100,0	100,0	100,0	100,0
Материалы для содержания и ремонта жилых помещений	100,4	100,2	100,5	98,9	99,3	99,3
Услуги по текущему содержанию и ремонту жилых помещений	100,0	100,0	100,0	100,0	94,5	100,0
Водоснабжение	118,9	100,0	100,0	100,0	100,0	100,0
Электричество, газ и прочие виды топлива	96,0	98,3	98,0	98,5	100,0	100,0
Предметы домашнего обихода, бытовая техника	100,5	100,1	100,6	100,7	100,4	100,0
Мебель и напольные покрытия	100,0	100,2	100,5	100,1	100,4	100,0
Бытовые текстильные изделия	100,6	100,0	100,1	102,0	100,6	100,0
Бытовые приборы	100,0	100,3	100,3	101,8	100,6	100,2
Столовые приборы и домашняя утварь	100,1	100,2	100,0	101,2	100,1	100,0
Мелкие инструменты	101,2	100,0	101,1	100,0	100,0	100,0
Бытовые товары кратковременного пользования	101,0	100,0	101,2	99,9	100,3	100,0
Здравоохранение	100,0	100,1	100,1	100,1	99,9	99,8
Медикаменты, лечебное оборудование	99,9	100,2	100,3	100,3	99,7	99,6
Амбулаторные услуги	100,0	100,0	100,0	100,0	100,0	100,0
Транспорт	99,3	99,1	101,5	103,8	100,8	100,9
Покупка автотранспорта	100,0	100,0	100,0	126,6	100,0	100,0
Эксплуатация личных транспортных средств	100,6	100,0	99,3	100,2	101,2	101,3
Транспортные услуги	98,6	98,4	102,9	101,6	100,8	100,9
Связь	100,0	113,9	100,0	101,6	100,0	100,0
Почтовые услуги	100,0	100,0	100,0	100,0	100,0	100,0
Услуги телефонной и факсимильной связи	100,0	114,1	100,0	101,6	100,0	100,0
Организация отдыха и культурных мероприятий	100,0	100,1	100,1	99,4	100,0	100,1
Аудиовизуальное оборудование и фотоаппаратура	100,0	100,1	100,9	100,6	100,0	100,4
Другие товары и оборудование для отдыха	100,0	100,5	100,5	100,0	100,2	100,0
Услуги по организации культурных мероприятий	100,0	100,0	100,0	94,5	100,0	100,0
Газеты, книги и канцелярские товары	100,0	100,0	99,4	99,7	100,0	100,0
Образование	100,0	100,0	100,0	100,0	100,0	100,0
Рестораны и гостиницы	100,0	100,0	100,0	100,3	97,5	100,0
Общественное питание	100,0	100,0	100,0	100,0	97,4	100,0
Гостиничное обслуживание	100,0	100,0	100,0	111,4	100,0	100,0
Разные товары и услуги	100,1	100,3	101,0	100,1	100,1	100,0
Личное обслуживание	100,0	100,2	101,1	100,0	100,0	100,0
Другие предметы личного обихода	101,2	101,0	100,0	100,8	100,3	100,0
Прочие услуги, не отнесенные к другим	100,0	100,0	100,0	100,0	100,0	100,0

июль	август	сентябрь	октябрь	ноябрь	декабрь	
99,4	99,8	100,7	100,2	100,7	100,7	Все товары и услуги
98,7	99,0	101,5	100,6	101,1	101,2	Пищевые продукты и безалкогольные напитки
99,9	99,6	99,6	99,4	99,9	101,7	Хлебобулочные изделия и крупы
100,0	100,1	101,6	101,2	100,7	100,1	Мясо
100,0	99,9	100,0	100,0	100,0	100,0	Рыба
97,0	98,6	99,6	102,3	103,4	101,2	Молочные изделия, сыр и яйца
98,8	100,0	100,5	100,3	100,0	100,0	Масла и жиры
93,1	95,8	108,7	99,6	105,3	103,7	Фрукты и овощи
98,7	95,5	101,5	106,2	100,1	100,0	Сахар, джем, мед, шоколад и конфеты
101,5	103,3	100,2	100,8	100,0	100,0	Другие продукты питания
100,0	100,0	100,0	101,2	101,6	100,1	Безалкогольные напитки
100,1	100,0	100,0	100,2	100,2	100,0	Алкогольные напитки, табачные изделия
100,1	100,0	100,0	100,1	100,0	100,0	Алкогольные напитки
100,0	100,0	100,0	100,5	100,6	100,0	Табачные изделия
100,3	100,7	100,5	100,5	100,9	100,9	Одежда и обувь
100,3	100,1	100,1	100,5	101,0	101,0	Одежда
100,1	102,0	101,4	100,5	100,6	100,8	Обувь , включая ремонт
100,0	100,0	100,1	97,2	101,5	102,3	Жилищные услуги, вода, электроэнергия, газ и другие виды топлива
100,0	100,0	100,0	100,0	100,0	100,0	Арендная плата за жилье
						Материалы для содержания и ремонта жилых помещений
99,7	99,9	100,2	100,8	100,5	100,0	Услуги по текущему содержанию и ремонту жилых помещений
100,0	100,0	100,0	100,0	100,0	100,0	Водоснабжение
100,0	100,0	100,1	96,5	101,9	102,9	Электроэнергия, газ и прочие виды топлива
100,3	100,2	99,5	100,0	100,5	100,1	Предметы домашнего обихода, бытовая техника
100,5	101,1	102,1	100,2	101,3	100,1	Мебель и напольные покрытия
100,9	100,0	100,2	100,0	101,6	100,0	Бытовые текстильные изделия
100,1	100,0	100,9	100,2	100,0	99,8	Бытовые приборы
100,0	100,0	100,3	100,1	100,1	101,0	Столовые приборы и домашняя утварь
100,0	100,0	100,0	100,0	100,0	100,0	Мелкие инструменты
100,3	100,0	96,7	99,8	100,0	99,8	Бытовые товары кратковременного пользования
99,9	100,4	99,9	100,2	100,3	100,2	Здравоохранение
99,8	100,9	99,8	100,4	100,7	100,4	Медикаменты, лечебное оборудование
100,0	100,0	100,0	100,0	100,0	100,0	Амбулаторные услуги
99,7	102,4	99,9	101,6	99,5	98,3	Транспорт
100,0	100,0	100,0	100,0	100,0	100,0	Покупка автотранспорта
100,5	100,7	99,7	101,2	100,5	100,1	Эксплуатация личных транспортных средств
99,3	103,8	100,0	102,1	99,0	97,2	Транспортные услуги
100,0	100,0	100,0	100,0	100,3	100,0	Связь
100,0	100,0	99,0	100,0	100,0	100,0	Почтовые услуги
100,0	100,0	100,0	100,0	100,3	100,0	Услуги телефонной и факсимильной связи
100,0	101,2	103,2	100,7	99,9	99,2	Организация отдыха и культурных мероприятий
100,2	100,0	100,1	100,2	100,2	99,6	Аудиовизуальное оборудование и фотоаппаратура
100,0	100,4	100,0	100,0	101,0	101,6	Другие товары и оборудование для отдыха
100,0	100,0	127,8	100,0	100,0	100,0	Услуги по организации культурных мероприятий
99,9	102,9	99,6	101,7	99,2	97,5	Газеты, книги и канцелярские товары
100,0	100,0	98,4	99,8	100,0	100,0	Образование
100,0	100,1	100,0	100,0	100,0	100,0	Рестораны и гостиницы
100,0	100,0	100,0	100,0	100,0	100,0	Общественное питание
100,0	103,6	100,0	100,0	100,0	100,0	Гостиничное обслуживание
99,9	100,0	99,6	100,2	99,8	99,4	Разные товары и услуги
99,8	100,0	99,5	100,2	99,8	99,3	Личное обслуживание
100,5	100,0	100,5	100,8	100,3	99,7	Другие предметы личного обихода
100,0	100,0	100,0	100,0	100,0	100,0	Прочие услуги, не отнесенные к другим

Таблица 6.1: Базовый индекс потребительских цен на товары и услуги ¹

(в процентах)

	к предыдущему месяцу	к соответствующему месяцу предыдущего года	к соответствующему периоду предыдущего года	к декабрю предыдущего года
<i>в 2016г.</i>				
Январь	100,1	103,7	103,7	100,1
Февраль	99,9	103,0	103,3	100,0
Март	99,3	102,3	103,0	99,3
Апрель	99,4	101,6	102,6	98,7
Май	100,1	101,9	102,5	98,9
Июнь	99,8	101,9	102,4	98,7
Июль	99,9	101,4	102,2	98,6
Август	100,1	100,9	102,1	98,7
Сентябрь	100,5	100,7	101,9	99,2
Октябрь	100,1	100,4	101,8	99,3
Ноябрь	100,0	99,8	101,6	99,2
Декабрь	100,2	99,5	101,4	99,5
<i>в 2017г.</i>				
Январь	100,3	99,7	99,7	100,3
Февраль	100,3	100,2	100,0	100,6
Март	100,0	100,9	100,3	100,7
Апрель	99,8	101,4	100,6	100,5
Май	99,9	101,1	100,7	100,4
Июнь	100,1	101,4	100,8	100,5
Июль	100,3	101,8	100,9	100,8
Август	100,6	102,3	101,1	101,4
Сентябрь	99,9	101,6	101,1	101,3
Октябрь	100,3	101,8	101,2	101,6
Ноябрь	100,4	102,2	101,3	102,0
Декабрь	100,4	102,4	101,4	102,4
<i>в 2018г.</i>				
Январь	100,5	102,6	102,6	100,5
Февраль	100,7	103,0	102,8	101,2
Март	99,9	102,8	102,8	101,1
Апрель	100,0	103,0	102,9	101,1
Май	100,0	103,1	102,9	101,1
Июнь	100,1	103,1	102,9	101,2
Июль	99,9	102,7	102,9	101,1
Август	100,2	102,4	102,8	101,4
Сентябрь	100,0	102,5	102,8	101,4
Октябрь	100,0	102,2	102,7	101,4
Ноябрь	100,2	102,0	102,7	101,6
Декабрь	100,4	102,0	102,6	102,0

¹ Без учета изменения цен на отдельные товары, подверженные влиянию факторов, которые носят административный и сезонный характер.

График 6.2: Динамика ИПЦ и БИПЦ в 2016-2018гг.

(в процентах к предыдущему месяцу)

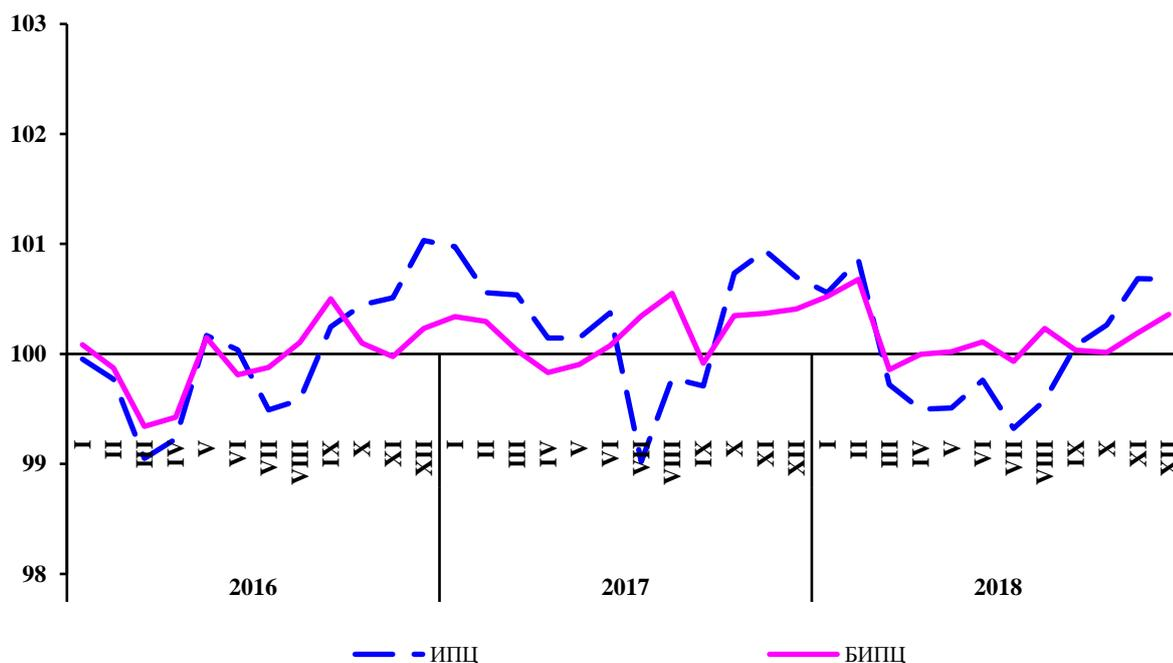


График 6.3: Базовый индекс потребительских цен в 2018г.

(в процентах к декабрю предыдущего года)

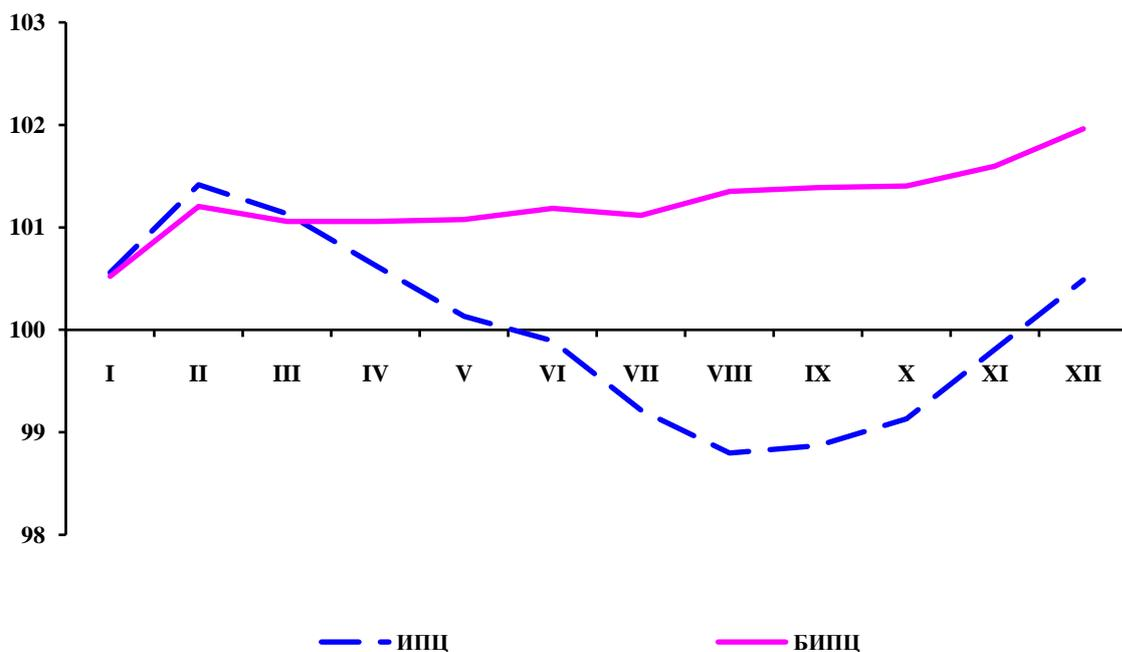


Таблица 7.1: Средние потребительские цены на отдельные виды продовольственных товаров по Кыргызской Республике
(сомов за килограмм)

	2014	2015	2016	2017	2018
Рис среднезерный	77,06	83,68	78,36	70,88	70,68
Мука пшеничная высшего сорта	39,74	42,41	39,83	38,58	37,83
Мука пшеничная первого сорта	31,95	34,76	31,14	29,39	29,25
Крупа манная	60,46	60,69	60,62	60,24	58,69
Хлеб из пшеничной муки 1 сорта	42,77	45,74	44,03	44,40	44,22
Торт бисквитный	384,83	437,44	465,72	465,10	476,06
Макаронные изделия	76,10	84,89	82,45	81,42	81,88
Вермишель, лапша	50,06	52,32	52,65	53,79	53,84
Говядина	335,11	341,12	297,68	309,83	324,43
Баранина	324,77	321,35	283,70	295,90	301,48
Колбаса полукопченая	315,28	347,02	354,83	363,97	369,33
Молоко цельное разливное, 1 литр	34,89	34,93	33,42	33,33	33,55
Сметана, 1 литр	214,45	214,09	207,80	205,34	207,76
Сыры сычужные твердые	384,37	412,30	401,95	399,39	402,87
Яйца куриные, 10 шт.	76,56	74,14	71,56	71,78	70,81
Масло сливочное	323,96	331,75	341,18	337,20	332,57
Хлопковое масло	103,82	106,73	107,89	101,68	100,92
Подсолнечное масло	98,54	101,70	106,72	98,42	95,40
Яблоки	71,14	79,89	64,09	65,76	67,51
Абрикосы	76,41	123,93	60,16	78,76	57,59
Виноград свежий	113,64	103,51	100,93	81,78	75,19
Арбузы	14,23	10,58	13,39	10,37	13,48
Курага	229,69	284,79	347,08	277,91	274,03
Орехи грецкие	153,72	175,43	214,15	183,32	177,33
Капуста свежая	24,75	24,82	20,83	28,44	24,27
Лук репчатый	27,04	26,40	15,93	25,38	20,43
Морковь	27,88	25,91	21,07	27,74	25,46
Картофель	30,10	22,18	18,91	30,32	22,79
Сахар-песок	52,65	53,15	55,77	53,35	47,43
Мед пчелиный натуральный	323,08	336,60	315,70	304,44	308,10
Шоколад в плитках, 100 гр.	60,60	73,34	73,90	63,36	63,64
Кофе натуральный растворимый, 100 гр.	209,11	223,64	225,98	223,73	229,97
Чай черный байховый, 100 гр.	55,49	66,49	72,20	70,13	70,31
Вода минеральная, 0.5 литра	13,63	16,45	16,03	16,66	16,76
Газированная вода, 0.5 литра	20,98	21,84	22,24	22,70	22,80

Таблица 7.2: Средние потребительские цены на отдельные виды алкогольных напитков и табачных изделий по Кыргызской Республике
(сомов)

	2014	2015	2016	2017	2018
Водка крепостью 40 градусов, 0.5 литра	158,47	168,50	172,69	172,77	195,64
Коньяк отечественный, 0.5 литра	337,77	382,12	395,39	389,87	398,69
Белое вино, 0.7 литра	205,12	211,14	230,95	244,36	247,87
Вино игристое отечественное, 0.7 литра	175,64	186,58	199,65	199,64	206,12
Пиво в бутылках, 0.5 литра	49,75	53,97	54,71	55,04	56,76
Пиво в банках, 0.33 литра	37,27	39,89	40,11	39,28	40,47
Сигареты с фильтром, пачка	27,68	36,18	45,88	52,06	60,95

**Таблица 7.3: Средние потребительские цены на отдельные виды
непродовольственных товаров по Кыргызской Республике**

(сомов за штуку, пару)

	2014	2015	2016	2017	2018
Ткань хлопчатобумажная для платья, м ²	139,81	138,07	142,22	151,54	175,84
Плащ, куртка демисезонная мужская	5 028,43	5 939,58	6 532,57	6 232,13	6 316,18
Брюки мужские	1 547,52	1 593,76	1 681,96	1 644,63	1 779,66
Рубашка мужская с длинным рукавом	1 100,14	1 123,91	1 260,01	1 298,07	1 428,12
Плащ женский	2 832,49	3 204,04	3 722,21	3 819,59	4 285,76
Юбка женская из полушерстяных тканей или трикотажного полотна	1 352,30	1 331,10	1 394,99	1 402,61	1 455,42
Блузка женская	1 187,75	1 244,43	1 338,40	1 267,40	1 250,71
Брюки для детей из джинсовой ткани	1 206,54	1 289,75	1 448,93	1 342,64	1 302,35
Ползунки из хлопчатобумажного трикотажного полотна	112,32	116,61	123,37	125,51	128,69
Туфли мужские с верхом из натуральной кожи	2 238,89	2 316,73	2 561,40	2 545,96	2 561,25
Сапоги женские зимние с верхом из кожи	3 909,65	4 474,23	5 007,28	5 355,98	5 701,58
Туфли женские модельные с верхом из натуральной кожи	2 201,12	2 292,62	2 447,12	2 472,21	2 485,00
Сапоги для детей школьного возраста зимние с верхом из натуральной кожи	1 235,78	1 236,48	1 416,05	1 352,73	1 351,92
Кирпич, 1000 штук	8 396,28	7 621,16	6 674,28	6 396,62	6 375,05
Цемент, 50 килограммов	343,59	345,81	281,61	268,10	272,95
Холодная вода, плата за 1 человека в месяц	46,96	53,22	56,42	56,41	58,42
Электроэнергия, основной тариф, 1 кВт. час	0,70	0,73	0,77	0,77	0,77
Природный газ, плата за 1 человека в месяц	183,54	171,96	174,42	166,34	166,23
Уголь, 1 тонна	4 231,07	4 266,31	4 344,95	4 062,22	4 201,67
Горячая вода, плата за 1 человека в месяц	215,16	290,03	309,03	309,03	309,03
Отопление центральное, 1 Гкал	796,11	1 004,57	1 134,76	1 134,76	1 134,76
Детская кроватка	7 492,39	7 836,19	7 527,86	7 199,65	7 438,37
Набор мягкой мебели, 1 комплект	28 068,71	29 198,34	30 835,65	31 139,45	31 468,34
Холодильник двухкамерный	23 378,54	26 172,20	28 484,19	27 730,64	27 505,86
Пылесос	5 305,37	5 874,73	6 698,34	5 766,69	5 105,86
Электроутюг с терморегулятором, пароувлажнителем	2 092,60	2 287,10	2 438,32	2 311,68	2 224,28
Электрочайник	1 906,18	2 408,89	2 298,14	1 922,18	1 738,82
Кастрюля эмалированная	563,12	706,56	733,55	737,81	707,50
Мыло хозяйственное, 250 гр.	25,55	25,81	25,42	25,06	25,76
Порошок стиральный, 100 гр.	15,89	15,57	14,71	14,24	14,12
Парацетамол, 10 таблеток	6,46	6,13	6,15	6,46	6,67
Метамизол натрий (Анальгин), 10 таблеток	7,38	7,77	10,20	11,68	11,57
Вата гигроскопическая, 200 гр.	101,19	104,68	101,48	103,28	101,81
Бензин автомобильной марки А-92, 1 литр	42,43	39,85	35,59	39,06	43,03
Бензин автомобильной марки А-80, 1 литр	37,41	33,94	31,20	35,13	40,05
Дизельное топливо, 1 литр	42,58	37,44	32,69	36,94	43,81
Футбольный мяч	372,59	404,01	441,68	467,34	544,73
Тетрадь школьная из 12 листов	4,59	4,61	4,59	4,53	4,44
Авторучка шариковая	13,60	13,89	15,21	15,68	16,01
Шампунь, 150 мл	81,30	87,20	86,81	79,22	77,56
Паста зубная, 75 мл	85,52	86,87	69,12	65,55	63,36
Мыло туалетное, 200 гр.	56,60	61,95	62,71	64,01	65,94
Крем для рук, 150 мл	151,73	167,96	180,43	173,92	173,28
Кольцо обручальное золотое, 1 гр.	2 146,65	2 209,94	2 421,35	2 440,89	2 639,23

**Таблица 7.4: Средние потребительские тарифы на отдельные виды услуг
по Кыргызской Республике**
(сомов за один вид услуги)

	2014	2015	2016	2017	2018
Пошив мужского костюма	3 719,59	4 005,04	4 010,15	4 089,45	4 193,94
Пошив женского платья	1 348,73	1 569,29	1 569,82	1 700,18	1 898,78
Химчистка мужского костюма	516,17	570,27	596,98	615,51	629,23
Постановка наборок, пара	131,97	148,30	177,86	200,18	199,51
Коммунальные услуги, содержание и ремонт мест общего пользования жилого дома, м ²	1,39	1,70	1,88	1,91	1,91
Малярные работы (без стоимости материалов), 10 м ²	566,55	601,63	725,68	997,55	1 084,70
Облицовка кафельной плиткой внутренних стен (без учета стоимости материалов и подготовительных работ), м ²	340,44	392,61	455,05	475,73	485,74
Ремонт холодильников всех марок	1 616,30	1 766,71	1 781,37	1 719,23	1 734,89
Лечение кариеса, пломба	486,07	608,33	842,63	914,73	928,99
Проезд в поезде местного и пригородного сообщений, в расчете на 100 км пути	39,32	39,39	39,52	39,58	39,49
Проезд в городском муниципальном автобусе	7,97	8,00	7,75	7,75	7,73
Проезд в маршрутном такси	9,64	9,95	9,97	9,94	9,97
Поездка на междугороднем автобусе внутри республики на расстояние 35 км	40,03	38,23	40,28	40,47	41,60
Полет в салоне экономического класса самолета внутренними рейсами, в расчете на 300 км пути	1 582,46	1 528,66	1 473,18	1 453,82	1 731,01
Абонентская плата за пользование телефоном, месяц	57,33	57,93	57,60	57,67	57,65
Ремонт теле-, радиоаппаратуры	702,79	720,98	711,83	692,55	692,18
Посещение детской дошкольной организации муниципального подчинения, день	30,84	31,79	32,00	32,11	32,02
Обучение в средних специальных учебных заведениях, 1 месяц	1 957,23	2 199,00	2 352,22	2 503,96	2 622,21
Обучение в высших учебных заведениях, 1 месяц	2 812,93	3 171,01	3 409,31	3 705,40	3 881,92
Обед в ресторане заказной в дневное время, на 1 человека	515,83	591,92	561,06	559,86	563,07
Обед в столовой, закусочной, на 1 человека	261,40	273,73	296,86	322,39	332,58
Проживание в гостинице, сутки с человека	1 935,57	2 101,95	2 003,65	1 718,02	1 651,67
Санаторий, дом отдыха, день	1 235,42	1 554,92	1 377,57	1 409,71	1 446,98
Стрижка модельная в женском зале	306,33	416,81	413,22	412,49	425,61
Стрижка в мужском зале	198,04	210,82	211,36	209,32	225,01
Помывка в бане в общем зале, посещение	140,42	150,92	160,08	170,37	177,47
Удостоверение договоров дарения в нотариальной конторе	1 441,65	1 434,48	1 410,73	1 375,96	1 359,63
Рытье могилы ручным способом	2 781,35	3 262,57	4 393,56	4 808,95	4 670,71

Таблица 8.1: Индексы цен производителей промышленной продукции

(2013=100)

	2014	2015	2016	2017	2018
Промышленность - всего	101,4	110,3	117,4	119,3	121,1
Добыча полезных ископаемых	109,9	127,5	121,0	141,0	140,8
Добыча каменного угля и бурого угля (лигнита)	127,2	138,4	136,3	139,1	137,0
Добыча сырой нефти и природного газа	96,2	125,4	131,4	177,6	171,1
Добыча прочих полезных ископаемых	107,2	107,6	104,7	106,1	124,9
Обрабатывающие производства	101,0	108,2	115,6	117,2	119,1
Производство пищевых продуктов (включая напитки) и табачных изделий	107,7	112,6	110,9	113,2	111,5
Текстильное производство; производство одежды и обуви, кожи и прочих кожаных изделий	99,9	101,8	106,1	112,9	119,2
Производство деревянных и бумажных изделий; полиграфическая деятельность	104,5	105,5	105,6	105,9	109,2
Производство кокса и очищенных нефтепродуктов	106,1	96,1	77,8	82,0	88,8
Производство химической продукции	110,1	118,8	142,4	146,8	143,0
Производство фармацевтической продукции	100,0	100,0	100,0	103,5	103,0
Производство резиновых и пластмассовых изделий, прочих неметаллических минеральных продуктов	100,4	104,1	94,9	100,0	105,3
Производство основных металлов и готовых металлических изделий, кроме машин и оборудования	97,4	107,5	123,0	122,7	124,1
Производство электрического оборудования	118,8	118,4	125,5	123,1	126,4
Производство машин и оборудования, не включенных в другие группировки	100,0	100,6	102,2	108,7	71,5
Производство транспортных средств	100,0	91,7	95,8	111,4	103,5
Прочие производства, ремонт и установка машин и оборудования	102,5	104,7	107,5	106,9	105,2
Обеспечение (снабжение) электроэнергией, газом, паром и кондиционированным воздухом	102,5	121,4	130,2	130,8	134,3
Водоснабжение, очистка, обработка отходов и получение вторичного сырья	100,0	103,6	114,1	115,1	115,5

Таблица 8.2: Индекс цен производителей промышленной продукции

по территории

(2013=100)

	2014	2015	2016	2017	2018
Кыргызская Республика					
Баткенская область	100,7	99,6	99,9	100,2	97,7
Джалал-Абадская область	104,4	112,6	108,6	113,2	114,2
Иссык-Кульская область	101,9	120,3	121,7	137,8	137,0
Нарынская область	101,0	112,5	118,1	118,3	120,8
Ошская область	100,1	103,5	102,9	103,0	107,7
Таласская область	111,1	103,4	103,7	105,0	102,1
Чуйская область	99,7	106,3	115,1	116,1	118,6
г. Бишкек	104,4	113,6	118,4	121,8	123,7
г. Ош	101,8	106,4	108,1	109,9	112,2

Таблица 8.3: Индексы цен производителей промышленной продукции
(в процентах к декабрю предыдущего года)

	2014	2015	2016	2017	2018
Промышленность - всего	108,0	112,1	99,7	104,5	99,8
Добыча полезных ископаемых	99,9	147,7	85,5	112,0	98,9
Добыча каменного угля и бурого угля (лигнита)	108,8	107,5	103,1	98,7	101,6
Добыча сырой нефти и природного газа	88,3	231,5	82,2	113,7	99,2
Добыча прочих полезных ископаемых	102,7	99,6	97,4	104,6	118,9
Обрабатывающие производства	109,4	108,8	100,3	104,9	99,9
Производство пищевых продуктов (включая напитки) и табачных изделий	112,9	99,1	99,5	99,9	100,1
Текстильное производство; производство одежды и обуви, кожи и прочих кожаных изделий	100,9	103,5	104,6	107,0	102,4
Производство деревянных и бумажных изделий; полиграфическая деятельность	104,1	99,8	100,8	99,8	105,7
Производство кокса и очищенных нефтепродуктов	106,5	78,5	102,6	92,9	111,5
Производство химической продукции	100,0	116,7	114,3	100,0	96,9
Производство фармацевтической продукции	100,0	100,0	100,0	103,4	99,1
Производство резиновых и пластмассовых изделий, прочих неметаллических минеральных продуктов	101,7	101,3	91,4	106,4	106,6
Производство основных металлов и готовых металлических изделий, кроме машин и оборудования	112,2	116,8	100,8	107,5	97,5
Производство электрического оборудования	115,9	103,4	96,7	100,1	101,9
Производство машин и оборудования, не включенных в другие группировки	100,0	101,2	101,1	109,3	64,0
Производство транспортных средств	100,0	93,5	111,2	97,0	95,5
Прочие производства, ремонт и установка машин и оборудования	103,4	102,5	101,6	98,0	99,6
Обеспечение (снабжение) электроэнергией, газом, паром и кондиционированным воздухом	102,7	128,0	99,0	103,2	100,0
Водоснабжение, очистка, обработка отходов и получение вторичного сырья	100,0	107,5	106,2	101,1	99,7

Таблица 8.4: Индекс цен производителей промышленной продукции
по территории
(в процентах к декабрю предыдущего года)

	2014	2015	2016	2017	2018
Кыргызская Республика	108,0	112,1	99,7	104,5	99,8
Баткенская область	95,9	99,3	100,3	100,4	97,9
Джалал-Абадская область	108,1	113,4	92,7	101,7	100,4
Иссык-Кульская область	100,8	120,3	106,5	104,8	102,1
Нарынская область	101,9	115,6	100,0	101,2	101,1
Ошская область	101,0	104,7	97,0	103,5	102,9
Таласская область	105,0	95,8	94,5	107,0	91,7
Чуйская область	108,7	110,2	99,8	105,4	100,3
г. Бишкек	106,9	109,2	101,5	103,1	101,1
г. Ош	103,0	105,9	98,6	104,1	99,7

Таблица 8.5: Индексы цен производителей промышленной продукции*(в процентах к предыдущему году)*

	2014	2015	2016	2017	2018
Промышленность - всего	101,5	108,8	106,4	101,7	101,5
Добыча полезных ископаемых	109,9	116,0	94,9	116,6	99,8
Добыча каменного угля и бурого угля (лигнита)	127,2	108,8	98,4	102,1	98,5
Добыча сырой нефти и природного газа	96,2	130,3	104,8	135,2	96,3
Добыча прочих полезных ископаемых	107,2	100,3	97,3	101,3	117,8
Обрабатывающие производства	101,0	107,2	106,8	101,4	101,6
Производство пищевых продуктов (включая напитки) и табачных изделий	107,7	104,5	98,5	102,1	98,5
Текстильное производство; производство одежды и обуви, кожи и прочих кожаных изделий	99,8	101,9	104,2	106,4	105,6
Производство деревянных и бумажных изделий; полиграфическая деятельность	104,6	101,0	100,0	100,3	103,1
Производство кокса и очищенных нефтепродуктов	106,1	90,6	80,9	105,4	108,3
Производство химической продукции	110,1	108,0	119,9	103,1	97,4
Производство фармацевтической продукции	100,0	100,0	100,0	103,5	99,5
Производство резиновых и пластмассовых изделий, прочих неметаллических минеральных продуктов	100,4	103,6	91,2	105,4	105,3
Производство основных металлов и готовых металлических изделий, кроме машин и оборудования	97,4	110,4	114,4	99,8	101,2
Производство электрического оборудования	118,8	99,7	106,0	98,0	102,7
Производство машин и оборудования, не включенных в другие группировки	100,0	100,6	101,5	106,4	65,8
Производство транспортных средств	100,0	91,7	104,4	116,3	92,9
Прочие производства, ремонт и установка машин и оборудования	102,6	102,1	102,7	99,4	98,4
Обеспечение (снабжение) электроэнергией, газом, паром и кондиционированным воздухом	102,5	118,5	107,2	100,5	102,7
Водоснабжение, очистка, обработка отходов и получение вторичного сырья	100,0	103,6	110,1	100,9	100,4

Таблица 8.6: Индекс цен производителей промышленной продукции**по территории***(в процентах к предыдущему году)*

	2014	2015	2016	2017	2018
Кыргызская Республика	101,5	108,8	106,4	101,7	101,5
Баткенская область	100,7	98,9	100,3	104,4	97,5
Джалал-Абадская область	104,4	107,9	96,4	104,3	100,9
Иссык-Кульская область	101,9	118,0	101,2	113,2	99,4
Нарынская область	101,0	111,4	105,0	100,2	102,1
Ошская область	100,1	103,4	99,4	100,0	104,6
Таласская область	111,1	93,0	100,3	101,3	97,2
Чуйская область	99,7	106,7	108,2	100,9	102,2
г. Бишкек	104,5	108,8	104,3	102,8	101,5
г. Ош	101,8	104,5	101,7	101,6	102,1

Таблица 8.7: ИЦП промышленной продукции в 2018г. по месяцам

(в процентах к предыдущему месяцу)

	январь	февраль	март	апрель	май	июнь
Промышленность - всего	100,9	100,4	100,4	101,2	99,1	99,2
Добыча полезных ископаемых	98,8	101,8	103,3	100,3	100,4	98,8
Добыча каменного угля и бурого угля (лигнита)	92,5	100,0	100,0	108,8	100,0	100,0
Добыча сырой нефти и природного газа	100,0	107,1	112,9	96,3	97,8	95,5
Добыча прочих полезных ископаемых	100,0	100,0	100,0	101,6	121,7	100,0
Обрабатывающие производства	101,3	100,4	100,2	101,4	98,8	99,1
Производство пищевых продуктов (включая напитки) и табачных изделий	100,0	99,8	99,8	99,9	99,9	100,1
Текстильное производство; производство одежды и обуви, кожи и прочих кожаных изделий	101,1	100,3	100,6	100,0	100,0	100,0
Производство деревянных и бумажных изделий; полиграфическая деятельность	99,9	100,3	101,9	99,9	100,3	100,7
Производство кокса и очищенных нефтепродуктов	104,5	101,8	99,9	100,0	100,0	100,8
Производство химической продукции	97,7	100,0	99,9	100,1	100,0	100,5
Производство фармацевтической продукции	100,0	100,0	100,0	100,0	100,0	100,0
Производство резиновых и пластмассовых изделий, прочих неметаллических минеральных продуктов	102,1	98,7	100,4	102,1	102,5	100,6
Производство основных металлов и готовых металлических изделий, кроме машин и оборудования	101,3	100,7	100,4	102,1	97,7	98,3
Производство электрического оборудования	98,5	104,9	98,8	100,4	100,5	98,0
Производство машин и оборудования, не включенных в другие группировки	63,5	100,4	100,4	100,0	100,0	100,0
Производство транспортных средств	114,4	103,2	91,0	99,1	95,0	105,3
Прочие производства, ремонт и установка машин и оборудования	99,9	100,0	100,0	100,0	100,1	99,8
Обеспечение (снабжение) электроэнергией, газом, паром и кондиционированным воздухом	99,9	99,9	99,9	100,1	100,0	100,0
Водоснабжение, очистка, обработка отходов и получение вторичного сырья	100,2	100,1	100,0	100,5	100,0	100,1

июль	август	сентябрь	октябрь	ноябрь	декабрь	
98,7	98,8	99,6	99,7	101,5	100,5	Промышленность - всего
98,8	97,0	98,4	99,3	102,8	99,3	Добыча полезных ископаемых
102,9	100,0	96,6	101,4	100,0	100,0	Добыча каменного угля и бурого угля (лигнита)
108,2	92,0	94,2	94,6	102,5	100,4	Добыча сырой нефти и природного газа
100,0	100,0	100,0	96,2	100,0	100,0	Добыча прочих полезных ископаемых
98,4	98,7	99,6	99,7	101,7	100,7	Обрабатывающие производства
101,0	99,7	99,8	98,8	100,8	100,6	Производство пищевых продуктов (включая напитки) и табачных изделий
100,0	100,0	99,3	100,2	101,3	99,6	Текстильное производство; производство одежды и обуви, кожи и прочих кожаных изделий
101,0	100,1	100,0	101,1	100,3	99,9	Производство деревянных и бумажных изделий; полиграфическая деятельность
101,7	100,0	100,5	100,8	100,1	101,1	Производство кокса и очищенных нефтепродуктов
98,9	100,0	100,0	99,8	100,0	100,0	Производство химической продукции
100,0	99,1	100,0	100,0	100,0	100,0	Производство фармацевтической продукции
100,2	99,8	100,3	99,6	100,2	100,0	Производство резиновых и пластмассовых изделий, прочих неметаллических минеральных продуктов
96,7	97,8	99,2	99,9	102,6	101,0	Производство основных металлов и готовых металлических изделий, кроме машин и оборудования
97,5	101,7	99,6	100,1	101,4	100,6	Производство электрического оборудования
100,0	100,0	100,0	100,0	100,0	100,0	Производство машин и оборудования, не включенных в другие группировки
96,6	90,4	107,0	95,9	95,7	104,7	Производство транспортных средств
100,0	100,0	100,0	100,0	100,0	99,9	Прочие производства, ремонт и установка машин и оборудования
100,0	100,0	100,1	100,0	100,1	100,0	Обеспечение (снабжение) электроэнергией, газом, паром и кондиционированным воздухом
99,6	100,3	99,1	99,4	100,8	99,8	Водоснабжение, очистка, обработка отходов и получение вторичного сырья

График 8.8: Индекс цен производителей промышленной продукции
(в процентах)

К декабрю предыдущего года



К предыдущему году



Таблица 9.1: Индексы цен производителей на реализованную сельскохозяйственную продукцию
(в процентах к предыдущему году)

	2014	2015	2016	2017	2018
Продукция сельского хозяйства	109,1	98,8	94,1	111,4	98,4
Продукция растениеводства	110,2	99,5	90,0	125,5	95,8
Зерно	98,2	104,2	78,1	108,9	102,4
Хлопок-сырец	114,7	92,9	116,2	103,3	108,8
Табак	48,2	62,6	106,3	173,0	145,4
Картофель	131,0	73,9	71,9	199,7	77,4
Овощи - всего	116,7	120,5	102,4	124,7	92,7
Бахчевые	115,1	95,9	101,3	82,8	113,4
Плоды и ягоды	97,5	109,6	96,7	109,6	116,4
Виноград	122,7	121,8	68,3	106,1	78,8
Продукция животноводства	108,1	98,1	98,0	99,4	101,2
Скот и птица на убой (в живом весе)	107,3	101,8	97,6	96,0	102,8
Молоко сырое	110,4	90,1	99,9	108,1	97,9
Яйца	104,8	102,6	91,1	100,6	95
Шерсть	86,3	76,1	97,9	100,0	130,9
Кокконы	100,0	100,0	100,0	100,0	100

Таблица 9.2: Средние цены производителей на реализованную сельскохозяйственную продукцию
(сомов за тонну)

	2014	2015	2016	2017	2018
Зерно	22 732	20 662	17 611	19 476	18841
Картофель	21 158	15 637	11 256	22 657	17401
Плоды и ягоды	33 232	37 040	35 700	38 667	45467
Скот и птица на убой (в живом весе)	151 004	153 446	149 942	143 419	147307
Молоко сырое	21 689	19 542	19 517	21 082	20644
Яйца (за 1000 шт.)	7 174	7 364	6 711	6 748	6415
Шерсть	29 327	22 330	21 865	21 865	28620

Таблица 10.1: Индексы тарифов на перевозки грузов основными видами транспорта
(в процентах)

	2014	2015	2016	2017	2018
	<i>2013=100</i>				
Всего	126,5	144,9	164,6	173,7	177,9
Железнодорожный транспорт	128,8	149,3	172,3	182,9	187,8
Автомобильный транспорт	117,3	123,4	122,1	120,3	119,9
Водный транспорт	109,8	109,2	101,3	101,4	101,4
Воздушный транспорт	108,9	108,9	108,9	108,9	108,9
	<i>IV квартал к IV кварталу предыдущего года</i>				
Всего	128,6	127,0	95,8	112,6	97,8
Железнодорожный транспорт	130,9	129,7	95,8	113,9	97,7
Автомобильный транспорт	117,4	105,8	96,3	100,0	99,6
Водный транспорт	108,9	100,0	100,0	100,0	100,0
Воздушный транспорт	108,3	91,0	100,7	100,0	100,0
	<i>К предыдущему году</i>				
Всего	126,5	114,5	113,6	105,5	102,4
Железнодорожный транспорт	128,8	116,0	115,4	106,2	102,7
Автомобильный транспорт	117,3	105,2	98,9	98,6	99,6
Водный транспорт	108,9	100,0	100,0	100,0	100,0
Воздушный транспорт	109,8	99,5	92,8	100,1	100,0

Таблица 11.1: Индексы тарифов на услуги связи, оказываемые предприятиям, учреждениям и организациям
(в процентах)

	2014	2015	2016	2017	2018
	<i>2013=100</i>				
Всего	103,3	108,7	113,1	117,6	120,2
Почтовые и курьерские услуги	98,0	106,8	146,5	149,9	150,3
Электросвязь	103,7	108,8	111,7	116,3	119,0
	<i>К декабрю предыдущего года</i>				
Всего	106,1	105,7	105,0	100,3	102,5
Почтовые и курьерские услуги	100,0	112,0	136,6	100,0	100,9
Электросвязь	106,6	105,2	103,8	100,3	102,6
	<i>К предыдущему году</i>				
Всего	103,5	106,4	106,1	103,6	102,1
Почтовые и курьерские услуги	98,3	109,0	136,6	102,9	100,3
Электросвязь	103,9	106,2	104,9	103,6	102,2

Таблица 12.1: Индекс потребительских цен в странах СНГ

(в процентах)

	Азербайджан	Армения	Беларусь	Казахстан	Кыргызстан	Молдова	Россия	Таджикистан	Украина
<i>К декабрю предыдущего года</i>									
2014	99,9	104,6	116,2	107,4	110,5	104,7	111,4	107,4	124,9
2015	107,6	99,9	112,0	113,6	103,4	113,6	112,9	105,0	143,3
2016	115,7	98,9	110,6	108,5	99,5	102,4	105,4	106,1	112,4
2017	107,9	102,6	104,6	107,1	103,7	107,3	102,5	106,7	113,7
2018	101,5	101,8	105,6	105,3	100,5	100,9	104,3	105,4	109,8
<i>К предыдущему году</i>									
2014	101,4	103,0	118,1	106,7	107,5	105,1	107,8	106,1	112,1
2015	104,0	103,7	113,5	106,6	106,5	109,7	115,5	105,7	148,7
2016	112,4	98,6	111,8	114,6	100,4	106,4	107,1	105,9	113,9
2017	112,9	101,0	106,0	107,4	103,2	106,6	103,7	107,3	114,4
2018	102,3	102,5	104,9	106,0	101,5	100,3	102,9	103,8	110,9

Таблица 12.2: Индекс потребительских цен в отдельных странах СНГ в 2018г.

по месяцам

(в процентах к предыдущему месяцу)

	Беларусь	Казахстан	Кыргызстан	Россия
Январь	100,8	100,6	100,6	100,3
Февраль	100,9	100,7	100,9	100,2
Март	100,8	100,5	99,7	100,3
Апрель	100,3	100,4	99,5	100,4
Май	99,7	100,2	99,5	100,4
Июнь	100,4	100,2	99,8	100,5
Июль	99,8	100,1	99,3	100,3
Август	100,1	100,2	99,6	100,0
Сентябрь	100,8	100,4	100,1	100,2
Октябрь	100,5	100,4	100,3	100,4
Ноябрь	100,6	100,9	100,7	100,5
Декабрь	100,8	100,7	100,7	100,8

**Таблица 12.3: Средние цены на отдельные потребительские товары в странах СНГ
в декабре 2018г.**

(в национальной валюте¹ за килограмм, штуку)

	Беларусь	Казахстан	Кыргызстан	Россия ²
Рис	2,38	318,00	77,69	64,90
Мука пшеничная высшего сорта	1,12 ³	157,00	37,67	33,47 ³
Мука пшеничная первого сорта	-	127,00	29,19	-
Хлеб из пшеничной муки высшего сорта	2,61	230,00	-	72,98
Хлеб из пшеничной муки 1 сорта	1,94	128,00	43,94	48,81
Макаронные изделия	2,02	264,00 ³	81,41	68,07
Говядина	8,06	1 549,00	324,83	330,58
Баранина	-	1 456,00	298,05	372,91
Молоко пастеризованное, стерилизованное 2,5-3,5% жирности, 1 литр	1,34	228,00	62,18	54,04
Яйца, за 1 десяток	2,18	268,00	73,67	68,97
Масло сливочное	14,93	2 112,00	332,43	553,02
Масло подсолнечное	2,83 ³	429,00	94,75	101,51
Яблоки	1,31	381,00	57,45	85,66
Капуста	0,88	101,00	26,28	28,07
Лук репчатый	0,96	77,00	19,04	26,41
Картофель	0,61	86,00	16,89	23,84
Костюм-двойка мужской	200,63	40 485,00	7 167,78	9281,69
Брюки мужские	56,90	12 194,00	1 887,90	2432,43
Носки мужские из хлопчатобумажной пряжи, за пару	2,09	485,00	95,24	81,84
Колготки женские из эластика, за пару	4,82	1 090,00	159,01	205,53
Куртка для мальчика (демисезонная)	85,87	13 862,00	2 844,65	3680,1
Платье для девочки из полушерстяной ткани	-	7 471,00	869,84	1624,39
Колготки детские из хлопчатобумажной пряжи, за пару	5,18	1 273,00	193,02	207,30
Полуботинки мужские (кожаные), за пару	89,48	-	3 544,66	4026,25
Телевизор цветного изображения	857,16	168 792,00	27 472,77	22958,88
Холодильник	918,56	152 025,00	16 927,32	29525,75
Бензин автомобильной марки А-92, 1 литр	1,48	154,85	44,12	41,58

¹ Национальная валюта Казахстана - тенге, России - российский рубль, Беларусь - рубль.

² Цены на конец месяца.

³ В России - цена на муку пшеничную; в Казахстане - вермишель; в Беларуси - масло растительное и муку пшеничную.

**Таблица 12.4: Средние цены на отдельные потребительские товары в странах СНГ
в декабре 2018г.**

(в долларах США¹ за килограмм, штуку)

	Беларусь	Казахстан	Кыргызстан	Россия ²
Рис	1,12	0,83	1,11	0,93
Мука пшеничная высшего сорта	0,53 ³	0,41	0,54	0,48 ³
Мука пшеничная первого сорта	-	0,33	0,42	-
Хлеб из пшеничной муки высшего сорта	1,22	0,60	-	1,05
Хлеб из пшеничной муки 1 сорта	0,91	0,33	0,63	0,70
Макаронные изделия	0,95	0,69 ³	1,17	0,98
Говядина	3,78	4,03	4,65	4,76
Баранина	-	3,79	4,27	5,37
Молоко пастеризованное, стерилизованное 2,5-3,5% жирности, 1 литр	0,63	0,59	0,89	0,78
Яйца, за 1 десяток	1,02	0,70	1,05	0,99
Масло сливочное	7,00	5,50	4,76	7,96
Масло подсолнечное	1,33 ³	1,12	1,36	1,46
Яблоки	0,61	0,99	0,82	1,23
Капуста	0,41	0,26	0,38	0,40
Лук	0,45	0,20	0,27	0,38
Картофель	0,29	0,22	0,24	0,34
Костюм-двойка мужской	94,11	105,37	102,63	133,61
Брюки мужские	26,69	31,74	27,03	35,01
Носки мужские из хлопчатобумажной пряжи, за пару	0,98	1,26	1,36	1,18
Колготки женские из эластика, за пару	2,26	2,84	2,28	2,96
Куртка для мальчика	40,28	36,08	40,73	52,97
Платье для девочки из полушерстяной ткани	-	19,45	12,45	23,38
Колготки детские из хлопчатобумажной пряжи, за пару	2,43	3,31	2,76	2,98
Полуботинки мужские (кожаные), за пару	41,97	-	50,75	57,96
Телевизор цветного изображения	402,08	439,33	393,34	330,49
Холодильник	430,88	395,69	242,36	425,01
Бензин автомобильной марки А-80, 1 литр	0,69	0,40	0,63	0,60

¹ По курсу Национальных банков государств.

² Цены на конец месяца.

³ В России - цена на муку пшеничную; в Казахстане - вермишель; в Беларуси - масло растительное и муку пшеничную.

**Таблица 12.5: Индекс цен производителей промышленной продукции
в странах СНГ**
(в процентах к предыдущему году)

	2013	2014	2015	2016	2017	2018
Азербайджан	96,0	94,9	69,4	127,5	136,8	126,0
Армения	104,7	108,5	99,2	101,5	103,9	101,6
Беларусь	113,7	112,4	117,2	112,0	109,8	106,8
Казахстан	99,7	109,5	79,5	116,8	115,3	119,0
Кыргызстан	97,9	101,5	108,8	106,4	101,7	101,5
Молдова	103,2	105,5	106,3	104,5	103,3	100,4
Россия	103,4	106,1	112,4	104,0	107,6	111,9
Таджикистан	103,9	100,8	104,0	106,7	109,4	102,1
Украина	99,9	117,1	136,0	120,5	126,4	117,4

Краткие методологические пояснения

В настоящее время система индексов цен, рассчитываемых органами государственной статистики, включает индексы цен и тарифов на товары и услуги на потребительском рынке, цен производителей промышленной продукции, тарифов на перевозки грузов и услуги связи, оказываемые юридическим лицам.

Помимо регистрации цен и расчета индекса цен по конкретным товарам-представителям рассчитываются средние цены по группам товаров (услуг) и изменения средних цен. При этом сбор ценовой информации строится на базе выборочного метода, основанного на предварительном отборе базовых предприятий и товаров (услуг)-представителей.

Индекс потребительских цен и тарифов на товары и услуги (ИПЦ) - характеризует изменение во времени общего уровня цен на товары и услуги, приобретаемые населением для непроизводственного потребления. Он измеряет отношение стоимости фиксированного набора товаров и услуг в ценах текущего периода к его стоимости в ценах предыдущего (базисного) периода.

Индекс потребительских цен (ИПЦ) является одним из важнейших показателей, характеризующих инфляционные процессы, и используется в целях осуществления государственной финансовой, денежно-кредитной политики, экономического анализа и экономического прогноза.

Порядок построения индекса потребительских цен соответствует международным стандартам с учетом особенностей развития экономики республики.

Потребительский набор, на основании которого рассчитывается ИПЦ, представляет собой единую для всех регионов Кыргызской Республики выборку товаров и услуг, наиболее часто потребляемых населением. Он включает в себя 371 наименование товаров и услуг. Регистрации подлежат фактически розничные цены (тарифы) товаров (услуг), имеющих в свободной реализации на потребительском рынке. Наблюдение за уровнем и динамикой потребительских цен (тарифов) по конкретным видам товаров (услуг)-представителей с января 2017г. осуществляется в 18 населенных пунктах (16 городах и 2 селах). Выбор базовых предприятий торговли и сферы услуг осуществляется на местах.

При расчете ИПЦ для агрегирования используется система весов, рассчитанная на основе данных выборочных обследований домашних хозяйств о структуре потребительских расходов населения.

Индекс цен производителей промышленной продукции (ИЦП) рассчитывается на основе зарегистрированных цен по товарам-представителям, набор которых включает 403 котировок на 229 опорных (базовых) предприятиях промышленности. Он формируется на базе цен предприятий-производителей и характеризует их среднее изменение на выпускаемую ими промышленную продукцию.

Регистрации подлежат фактически сложившиеся цены на продукцию при реализации ее на внутреннем рынке с учетом всех категорий потребителей. В качестве товаров-представителей принимаются конкретные изделия или однородные группы продукции, близкие по основным качественным параметрам, используемому сырью, материалам и технологическим процессам при их производстве.

Построение индексов цен производителей промышленной продукции предусматривает систему взвешивания на основе данных об объеме промышленности в стоимостном выражении за предыдущий год.

Индекс цен производителей на реализованную сельскохозяйственную продукцию рассчитывается на основе фактических цен реализации сельскохозяйственной продукции по всем каналам сбыта, всеми категориями хозяйств, независимо от форм собственности. Задачей этого расчета является измерение динамики цен реализации продукции сельского хозяйства.

Цены отслеживаются по 72 видам сельскохозяйственной продукции, реализованной государственными, коллективными, крестьянскими (фермерскими) хозяйствами и личными подсобными хозяйствами населения.

Построение индекса цен производителей на реализованную сельскохозяйственную продукцию предусматривает систему взвешивания на основе данных об объеме реализованной сельскохозяйственной продукции в стоимостном выражении за предыдущий год.

Индекс тарифов на услуги грузовых перевозок основными видами транспорта предназначен для оценки темпов изменения транспортных тарифов на перевозку грузов различными видами транспорта. Он используется для характеристики ценового (тарифного) фактора в изменении доходов транспортных организаций от перевозки грузов различными видами транспорта. Индекс тарифов на грузовые перевозки рассчитывается как агрегированный из индексов тарифов на перевозку грузов железнодорожным, автомобильным, воздушным, внутренним водным транспортом на квартальной основе. Расчет индекса тарифов на грузовые перевозки производится в целом по республике.

В качестве базисных весов по наблюдаемым видам сообщения и видам транспорта используются данные о доходах этих видов сообщения за предыдущий год.

Индекс тарифов на услуги связи предназначен для оценки изменения тарифов на услуги связи по видам. Он измеряет изменение тарифов на фиксированный набор услуг-представителей, оказываемых предприятиями связи по различным видам сообщения в определенный период времени. Индекс тарифов на услуги связи рассчитывается как агрегированный из индексов тарифов на услуги почтовой и электрической связи.

В качестве базисных весов используются данные о доходах предприятий связи за предыдущий год. Система взвешивания включает определение веса отдельного вида связи в общей совокупности доходов.

**Перечень публикаций, издаваемых Нацстатком Кыргызской Республики
в 2019г.**

	Периодичность	Сроки издания
<i>Комплексные статистические издания</i>		
Публикация «Социально-экономическое положение Кыргызской Республики»	ежемесячная	до 18 числа, квартальная - до 20 числа после отчетного месяца
Статистический бюллетень «Кыргызская Республика и регионы»	квартальная	3 декада месяца после отчетного квартала
Краткий статистический справочник «Кыргызстан»	ежегодная	апрель
Сборник «Кыргызстан в цифрах»	ежегодная	июнь
Публикация «Социальные тенденции Кыргызской Республики 2014-2018»	ежегодная	декабрь
Статистический ежегодник Кыргызской Республики	ежегодная	декабрь
<i>Статистика национальных счетов</i>		
Сборник «Национальные счета Кыргызской Республики 2014-2018»	ежегодная	декабрь
<i>Статистика предприятий и финансов</i>		
Сборник «О деятельности предприятий с иностранными инвестициями в Кыргызской Республике 2014-2018»	ежегодная	сентябрь
Сборник «Малое и среднее предпринимательство в Кыргызской Республике 2014-2018»	ежегодная	сентябрь
Статистический бюллетень «Формирование прибыли предприятий реального сектора экономики»	ежегодная квартальная	25 июня 70 день после отчетного периода
Статистический бюллетень «Состояние взаимной задолженности предприятий реального сектора экономики»	ежегодная квартальная	25 июня 70 день после отчетного периода
Статистический бюллетень «Запасы товарно-материальных ценностей предприятий реального сектора экономики»	ежегодная квартальная	25 июня 70 день после отчетного периода
Статистический бюллетень «Основные показатели деятельности предприятий финансового сектора экономики»	ежегодная квартальная	22 апреля 50 день после отчетного периода
Сборник «Финансы предприятий Кыргызской Республики 2014-2018»	ежегодная	сентябрь
<i>Статистика промышленности</i>		
Статистический бюллетень «Основные экономические показатели по промышленности Кыргызской Республики»	ежемесячная	до 15 числа после отчетного периода
Статистический бюллетень «Основные экономические показатели развития промышленности Кыргызской Республики в 2018г. (по форме СО)»	ежегодная	июль
Сборник «Промышленность Кыргызской Республики 2014-2018»	ежегодная	ноябрь
Статистический бюллетень «Производство важнейших видов продукции в натуральном выражении»	ежегодная	июль
<i>Статистика строительства и инвестиций</i>		
Статистический бюллетень «Основные показатели инвестиционной и строительной деятельности»	квартальная	до 15 числа после отчетного периода
Статистический бюллетень «Основные показатели инвестиционной и строительной деятельности по территории»	квартальная	до 15 числа после отчетного периода
Статистический бюллетень «Основные итоги инвестиционной и строительной деятельности за 2018г.»	ежегодная	сентябрь
Сборник «Инвестиции в Кыргызской Республике 2014-2018»	ежегодная	сентябрь

	Периодичность	Сроки издания
Статистика сельского хозяйства		
Статистический бюллетень «Производство основных видов продукции животноводства всеми категориями хозяйств в разрезе областей и районов»	месячная	на 9-й день после отчетного периода
Статистический бюллетень «Уборка урожая сельскохозяйственных культур, сев озимых, вспашка зяби»	с июля по декабрь	на 9-й день после отчетного периода
Статистический бюллетень «О сборе урожая сельскохозяйственных культур по областям и районам Кыргызской Республики в 2018г.»	годовая	январь
Статистический бюллетень «Посевные площади сельскохозяйственных культур по областям и районам КР»	годовая	июль
Сборник «Сельское хозяйство Кыргызской Республики 2014-2018»	годовая	ноябрь
Статистический бюллетень «Отчет о производстве кормов»	годовая	декабрь
Статистический бюллетень «Итоги пересчета скота и домашней птицы на начало 2019 года»	годовая	март
Статистика потребительского рынка и услуг		
Статистический бюллетень «Основные показатели торговли и услуг»	месячная	20 числа после отчетного периода
Сборник «Потребительский рынок Кыргызской Республики 2014-2018»	годовая	сентябрь
Сборник «Туризм в Кыргызстане»	годовая	июль
Сборник «Информационно-коммуникационные технологии Кыргызской Республики»	годовая	октябрь
Статистика цен		
Статистический бюллетень «Индексы потребительских цен и тарифов на товары и услуги в Кыргызской Республике»	месячная	на 12 день после отчетного периода
Сборник «Цены в Кыргызской Республике»	годовая квартальная	март; на 45 день после отчетного периода
Статистический бюллетень «Цены производителей на основные виды промышленной продукции в отдельных государствах-участниках СНГ»	квартальная	на 30 день после отчетного периода
Статистика труда и занятости		
Статистический бюллетень «Итоги годовых отчетов по численности работников и заработной плате»	годовая	сентябрь
Итоги интегрированного обследования бюджетов домашних хозяйств и рабочей силы: «Занятость и безработица»	годовая	октябрь
Статистика выборочных обследований		
Информационный бюллетень Кыргызской Республики по продовольственной безопасности и бедности	квартальная	На 50 день после отчетного периода
Сборник «Уровень жизни населения Кыргызской Республики 2014-2018»	годовая	ноябрь
Статистика внешнеэкономической деятельности		
Сборник «Внешняя торговля Кыргызской Республики 2014-2018»	годовая	октябрь
Демографическая статистика		
Сборник «Демографический ежегодник Кыргызской Республики 2014-2018»	годовая	сентябрь
Социальная статистика		
Сборник «Женщины и мужчины Кыргызской Республики»	годовая	ноябрь
Статистика окружающей среды		
Статистический бюллетень «Охрана окружающей среды в Кыргызской Республике, включая экологическую обстановку в районе озера Иссык-Куль»	годовая	август
Сборник «Охрана окружающей среды в Кыргызской Республике»	годовая	октябрь

**КЫРГЫЗ РЕСПУБЛИКАСЫНДАГЫ
БААЛАР
2014-2018
ЦЕНЫ
В КЫРГЫЗСКОЙ РЕСПУБЛИКЕ
2014-2018**

Жылдык басылма
Годовая публикация

Жооптуу чыгаруучу:
Ответственный за выпуск:
А.Т.Нурбаева

Кыргызчага которгон:
Перевод на кыргызский:
Э. А. Кочкорова

Тел.: (+996312) 625825; 324705

2019-ж. май айында басып чыгарууга кол коюлду

Подписано в печать: май 2019г.

Формат А4 60x84 1/8

Офсеттик басуу

Печать офсетная

Тираж 35 нуска

Тираж 35 экз.

Көлөм 31.00 б.б.

Объем 31.00 п.л.

Заказ №

Кыргыз Республикасынын Улуттук статистика комитетинин
Башкы эсептөө борборунун
Полиграфиялык иштер бөлүмү

*Отдел полиграфических работ
ГВЦ Нацстаткома
Кыргызской Республики*

**Статистикалык маалыматтарды колдонуучулардын талабын
аныктоо боюнча**

АНКЕТА

Урматтуу статистикалык маалыматтарды колдонуучу,

Кыргыз Республикасынын Улуттук статистика комитети сунушталган статистикалык маалыматтардын сапатын жогорулатуу максатында жана бардык категориядагы колдонуучулардын талабын канаттандыруу үчүн Сиздерге биздин суроолорго жооп берүүнүздөрдү сунуштайт:

Сизди бул чыгарылыш канаттандырабы?

Бул чыгарылыштан кандай көрсөткүчтү көргүңүз келди эле?

Эгерде Сиз биздин иштеги кемчиликтерди кабарлап же биздин статистика тармагындагы ишмердигибиздин жакшырышына жана алгалашына карата өзүнүздөрдүн эскертүүнүздөрдү жана сунушунуздарды билдирип турсаңыздар биз чоң ыраазычылык билдиребиз. Сиздин оюңуз биз үчүн өтө маанилүү жана сөссүз түрдө каралып чыгат.

Каалоолоруңузду жана кеңештериңизди төмөнкү дарекке билдирсеңиз болот:

marketing@stat.kg, же Улутстаткомдун веб-сайтына www.stat.kg.
(«кайрадан байланыш» рубрикасы)

Кызматташтыгыңыз үчүн алдын-ала рахмат!

АНКЕТА

по определению потребностей пользователей в статистической информации

Уважаемый пользователь статистической информации,

Национальный статистический комитет Кыргызской Республики в целях улучшения качества предоставляемой статистической информации и максимального удовлетворения потребностей всех категорий пользователей предлагает Вам ответить на наши вопросы:

Удовлетворяет ли Вас данная публикация ?

Какие показатели хотели бы видеть в настоящей публикации ?

Мы будем очень признательны и благодарны, если Вы сообщите нам о недостатках в нашей работе или выскажите свои замечания и предложения по улучшению или оптимизации нашей деятельности в области статистики. Ваше мнение крайне важно для нас и будет обязательно рассмотрено.

Свои пожелания и рекомендации просим сообщить по

marketing@stat.kg, или на Веб-сайте Нацстаткома www.stat.kg. (рубрика «обратная связь»)

Заранее благодарим вас за сотрудничество!